

Projekt : Aplikacja inwentaryzacyjna

Skład Grupy: Radosław Subczyński

Wstępne ustalenia:

Aplikacja na platformę: Android

Obsługiwane wersje: Androida 4.4 +

Urządzenia: Wszystkie marki telefonów

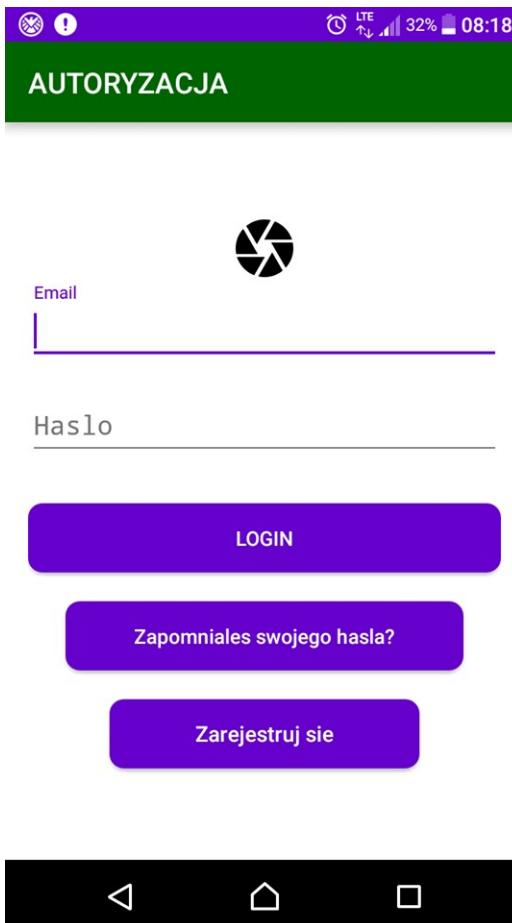
Grupa docelowa: małe i średnie przedsiębiorstwa

Zakładany budżet ok 10 tys zł

Zakładany czas realizacji ok 360 h

Projekt zakłada stworzenie aplikacji mobilnej którą będzie miała za zadanie wspieranie małych i średnich przedsiębiorstw poprzez, pomoc w inwentaryzacji przedmiotów bądź, zliczaniu, lub magazynowaniu, z założenia aplikacja ma działać na telefony z systemem operacyjnym Android Os, wraz z nowoczesnym systemem przechowywania danych z

Ekran Logowania



A mobile application login screen mockup. At the top is a status bar with icons for signal, battery, and time (08:18). Below it is a green header bar with the word "AUTORYZACJA" in white. The main area is white and contains a camera icon, an "Email" input field, and a "Hasło" (Password) input field. Below the password field are three buttons: "LOGIN", "Zapomniales swojego hasła?" (Forgot your password?), and "Zarejestruj się" (Sign up). At the bottom is a black navigation bar with three white icons: a back arrow, a home house icon, and a recent apps square icon.

AUTORYZACJA

Camera icon

Email

Hasło

LOGIN

Zapomniales swojego hasła?

Zarejestruj się

Navigation bar icons: back, home, recent apps

Przypomnienie hasła



The image shows a mobile application interface for password reset. At the top, there is a status bar with various icons and the time 08:18. Below it is a green header with the text "Restart hasła". The main content area has a light gray background. It contains a text prompt in black, an email input field with a light blue border, a large blue button labeled "RESETUJ HASŁO", and a smaller blue button labeled "<< POWROT". At the bottom, there is a black navigation bar with three white icons: a back arrow, a home house, and a recent apps square.

Restart hasła

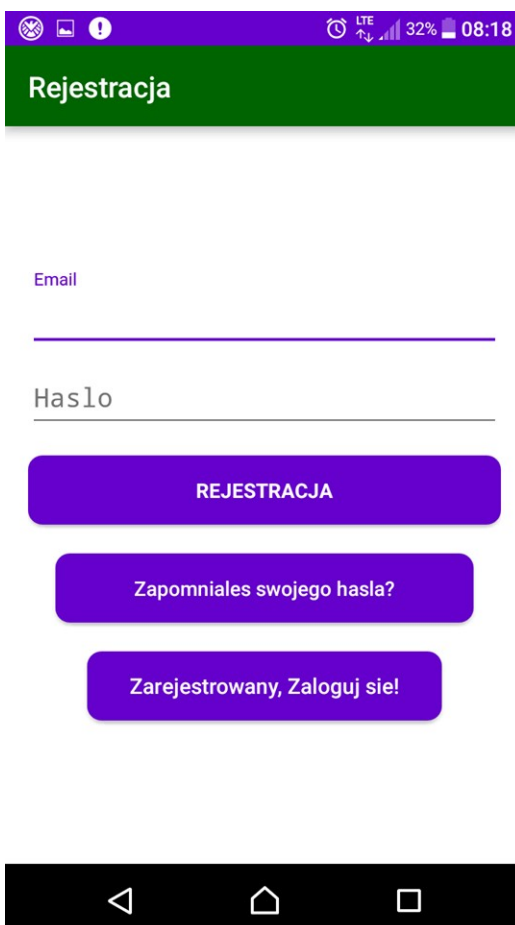
Musimy po prostu swój adres email i aby
wysłał Ci instrukcje resetowania hasła.

Email

RESETUJ HASŁO

<< POWROT

Rejestracja



The image shows a mobile application interface for registration. At the top is a status bar with various icons and the time 08:18. Below it is a green header bar with the word 'Rejestracja'. The main area contains two input fields: 'Email' and 'Haslo', both with red borders. Below these fields are three red buttons: 'REJESTRACJA', 'Zapomniales swojego hasla?', and 'Zarejestrowany, Zaloguj sie!'. At the bottom is a black navigation bar with three white icons: a back arrow, a home house icon, and a recent apps square icon.

Rejestracja

Email

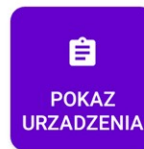

Haslo

REJESTRACJA

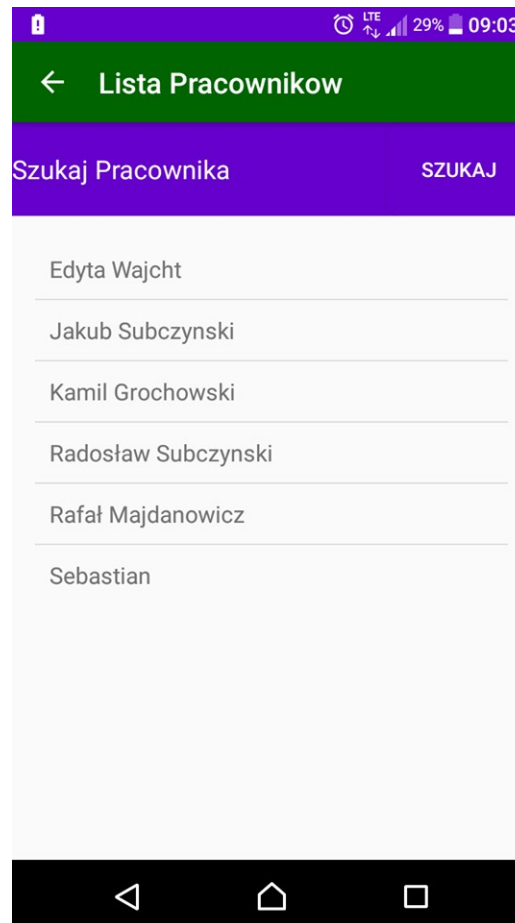
Zapomniales swojego hasla?

Zarejestrowany, Zaloguj sie!

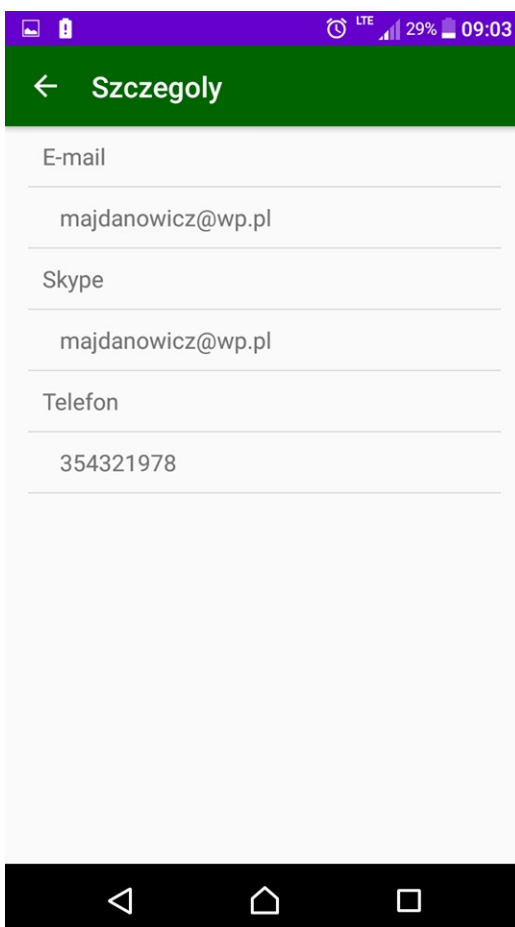
Menu



Lista Pracownikow



Szczegoly Pracownika



The screenshot shows a mobile application interface with a purple status bar at the top displaying icons for signal, battery, and time (09:03). Below the status bar is a green header bar with a white back arrow and the text "Szczegoly". The main content area is white and contains three sections, each with a label and a text input field:

- E-mail**: The input field contains the text "majdanowicz@wp.pl".
- Skype**: The input field contains the text "majdanowicz@wp.pl".
- Telefon**: The input field contains the text "354321978".

At the bottom of the screen is a black navigation bar with three white icons: a back arrow, a home icon, and a recent apps icon.

Skype



Zaloguj

Nazwa użytkownika Skype'a,
adres e-mail lub numer telefonu

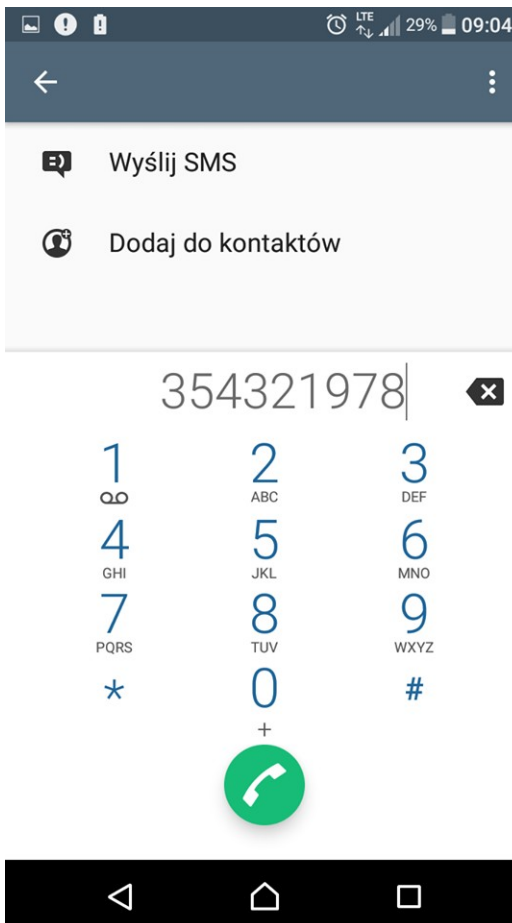
[Zaloguj się tutaj](#)



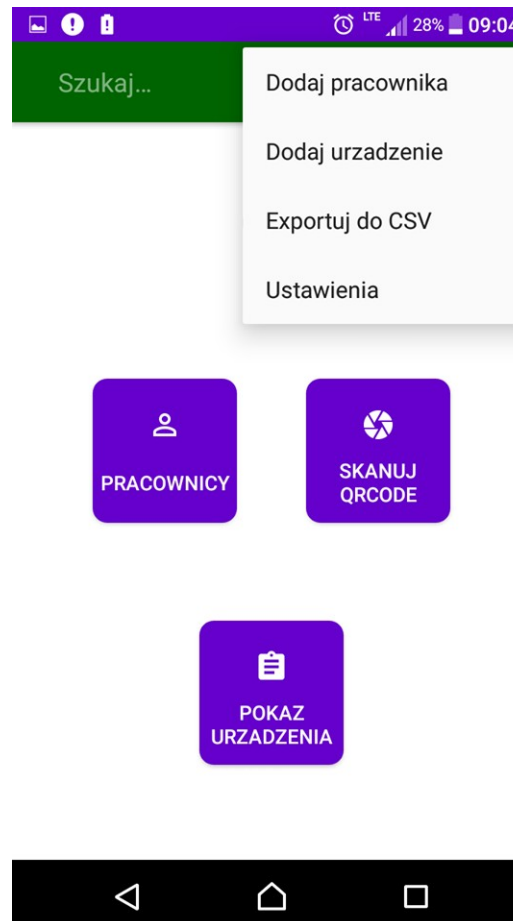
[Utwórz konto](#)



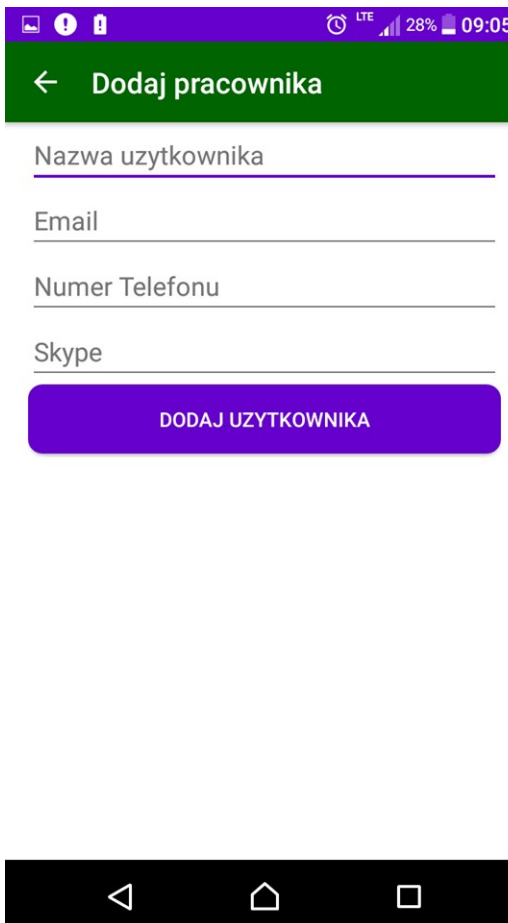
Telefon



Rozwijane Menu



Widok dodania pracownika



The screenshot shows a mobile application interface for adding a new employee. At the top, there is a status bar with icons for signal, battery, and time (09:05). Below the status bar is a green header bar with a back arrow and the text "Dodaj pracownika". The main form consists of four text input fields labeled "Nazwa uzytkownika", "Email", "Numer Telefonu", and "Skype". Below these fields is a red button with the text "DODAJ UZYTEKOWNIKA". At the bottom of the screen is a black navigation bar with three white icons: a back arrow, a home icon, and a recent apps icon.

← Dodaj pracownika

Nazwa uzytkownika

Email

Numer Telefonu

Skype

DODAJ UZYTEKOWNIKA

Widok dodania urządzenia

The screenshot shows a mobile application interface for adding a device. At the top, there is a status bar with icons for signal, battery, and time (09:05). Below the status bar is a green header bar with a back arrow and the text "Dodaj urządzenie". The main form consists of several text input fields with labels: "Nazwa urządzenia", "Data inwentaryzacji", "Gdzie się znajduje", "Kto inwentaryzował", "Marka", "Numer seryjny", "Rodzaj Urządzenia", and "Model". Below the "Model" field is a grey dropdown menu with a downward arrow. At the bottom of the form is a large blue button with the text "DODAJ URZADZENIE". The bottom of the screen shows the Android navigation bar with back, home, and recent apps icons.

← Dodaj urządzenie

Nazwa urządzenia

Data inwentaryzacji

Gdzie się znajduje

Kto inwentaryzował

Marka

Numer seryjny

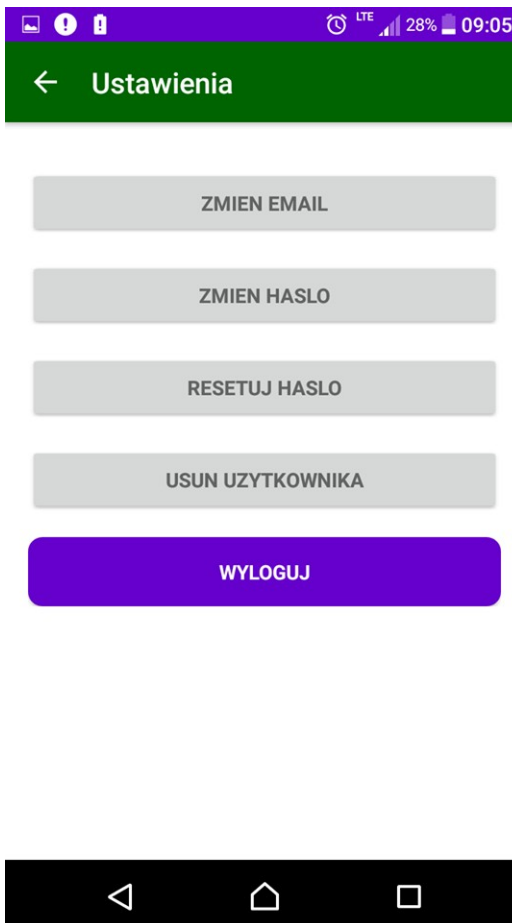
Rodzaj Urządzenia

Model


▼

DODAJ URZADZENIE

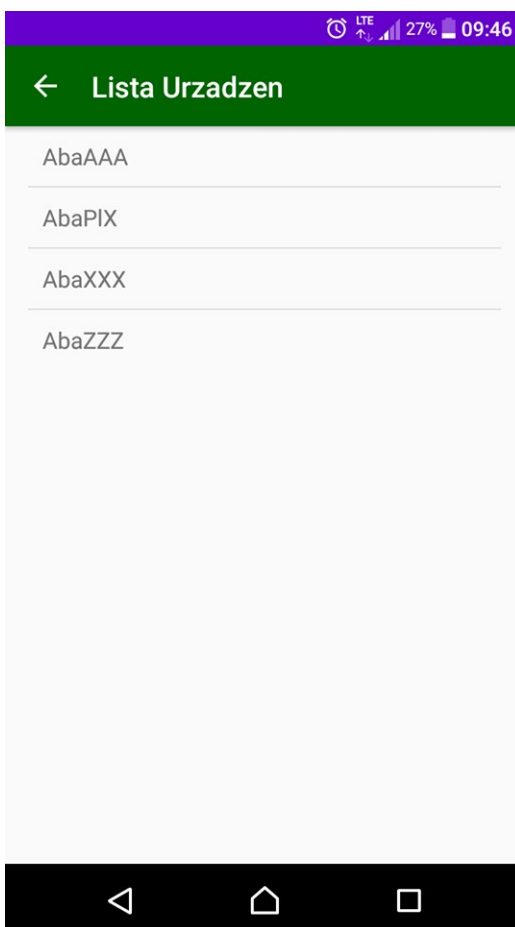
Ustawienia



Skanowanie Barcode



Widok listy urządzeń



Szczegóły urządzenia



The screenshot displays a mobile application interface with a purple status bar at the top showing LTE, 27% battery, and the time 09:46. Below the status bar is a green header with a back arrow and the title 'Szczegóły o urządzeniu'. The main content area consists of a series of light gray rows, each containing a label and a value. The data is as follows:

Label	Value
AbaZZZ	AbaZZZ
Data inwentaryzacji:	07 - 11 - 16
Gdzie się znajduje:	Warta
Kto inwentaryzował:	Radosław Subczynski
Marka:	Asus
Model:	KS-73sv
Numer seryjny:	369715
Rodzaj:	Laptop
Użytkownik:	Kamil Grochowski

At the bottom of the screen is a black navigation bar with three white icons: a back arrow, a home icon, and a recent apps icon.

Komunikacja Komponentów

