


## Instrucciones

Una vez estemos en el home



Podemos tener las siguientes opciones

- Doctor
- Nuevo Doctor
- Invitado
- Instrucciones
- Interpretación

Las opciones de Instrucciones e interpretación tienen como utilidad informar acerca del test aplicado y las instrucciones del aplicativo.

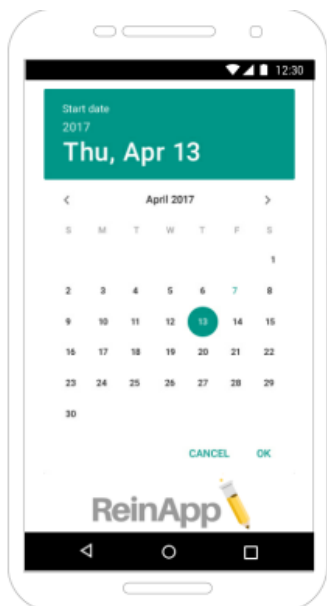
Si damos clic en invitado vamos a realizar directamente el test y podemos visualizar el resultado de manera inmediata sin necesidad de estar inscrito en la aplicación.



Para los doctores registrados la pantalla le permitirá ver pacientes e inscribirlos a los cuales se les va a aplicar el test y se les va a poder tener una agenda de seguimiento del tratamiento con el profesional de Psicología

Pantallas de inicio de sesión, pacientes y citas.

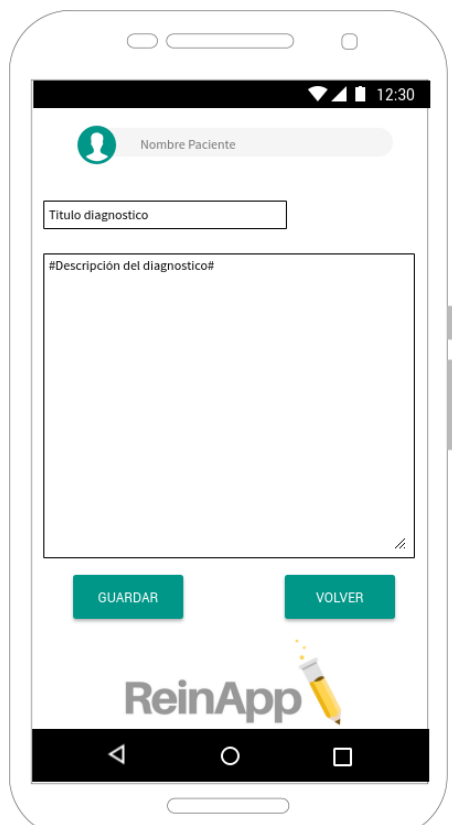
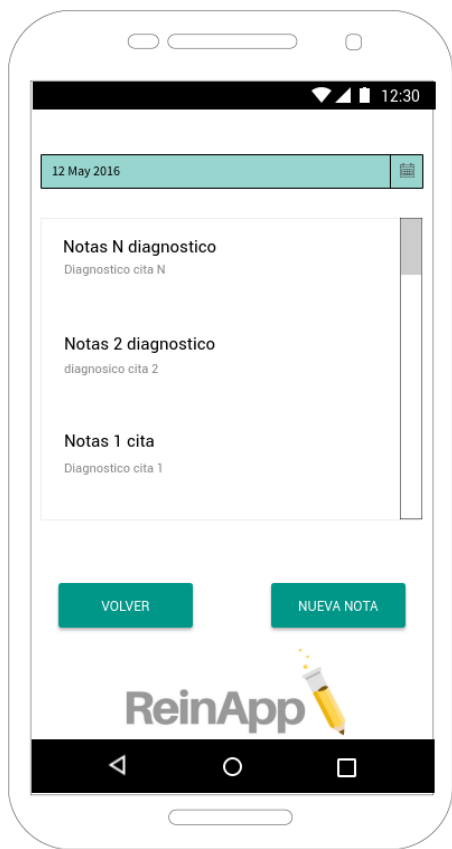




Pantallas de calendario de próxima cita, nuevo paciente y búsqueda de paciente

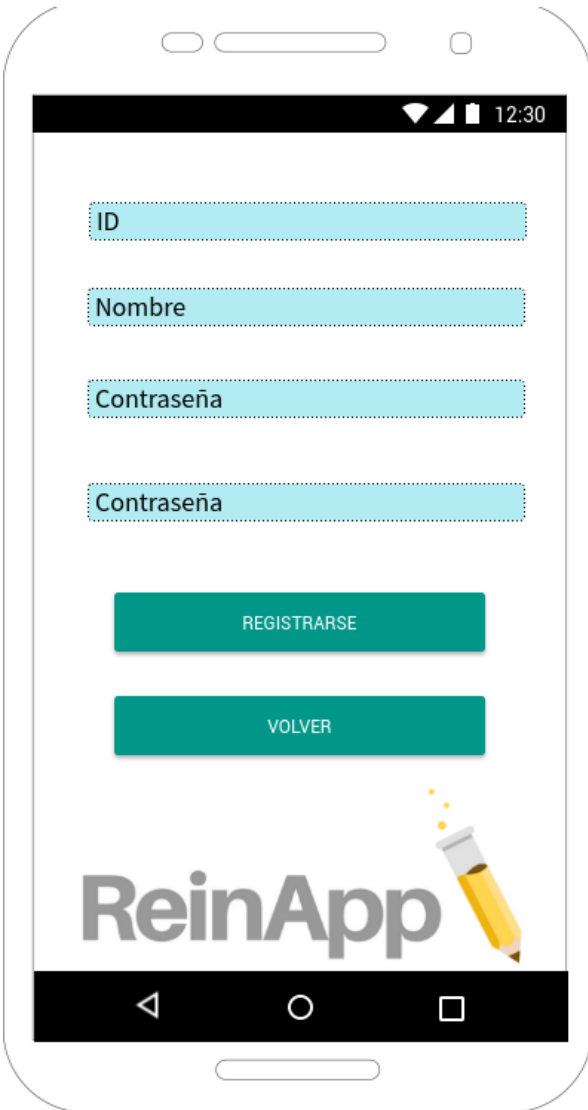


Pantallas de notas de paciente y nuevas notas.



Para la realización del test se puede generar desde invitado o desde el panel de paciente del profesional.

El formulario de inscripción de profesionales de Psicología tiene la siguiente estructura descrita e la imagen



The image shows a mobile application interface for registration. At the top, a black status bar displays the time 12:30 and icons for signal, Wi-Fi, and battery. The main content area is white and contains four light blue input fields with dashed borders, labeled 'ID', 'Nombre', 'Contraseña', and 'Contraseña'. Below these fields are two teal buttons: 'REGISTRARSE' and 'VOLVER'. At the bottom, the 'ReinApp' logo is displayed in grey, accompanied by a yellow pencil icon with orange dots. The bottom of the screen features a black navigation bar with standard Android icons (back, home, recent apps) and a white home indicator bar.

ID

Nombre

Contraseña

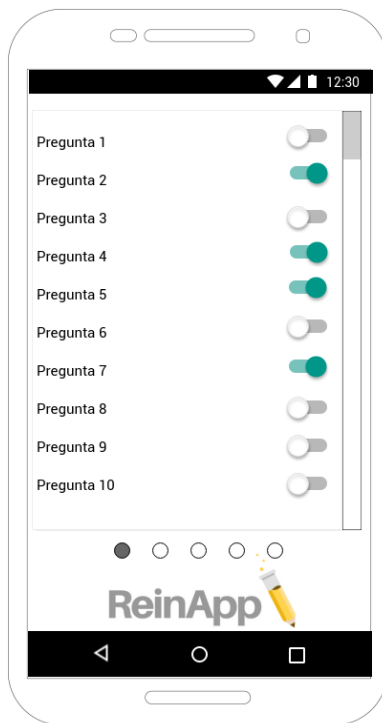
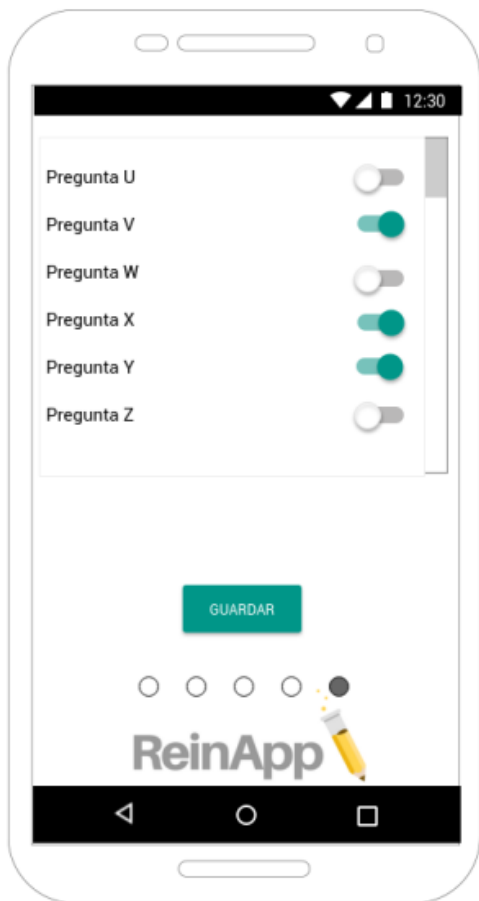
Contraseña

REGISTRARSE

VOLVER

ReinApp

Las piezas del test estarán bajo la estructura descrita en las siguientes imágenes, se va poder guardar el historico de la realización de los test y adjuntar notas cuando es paciente registrado



Desarrollado por :  
Medina Edward  
Orjuela Maria Fernanda  
Rodriguez Juan Sebastian