













The Legatum Prosperity Index™













Ranks 1–56

															
2009 Rank	2018 Rank	2019 Rank		Safety and Security	Personal Freedom	Governance	Social Capital	Investment Environment	Enterprise Conditions	Market Access and Infrastructure	Economic Quality	Living Conditions	Health	Education	Natural Environment
1	2	1	Denmark	5	2	3	2	6	7	8	8	1	8	3	10
3	1	2	Norway	2	1	1	1	2	9	15	12	7	5	11	7
4	3	3	Switzerland	1	12	7	8	13	3	7	2	4	3	12	5
2	4	4	Sweden	11	4	6	9	10	13	5	4	3	15	17	1
5	5	5	Finland	17	3	2	4	7	18	10	21	6	26	6	2
6	6	6	Netherlands	12	5	4	6	12	8	4	6	2	9	8	54
10	7	7	New Zealand	13	10	5	7	3	14	21	19	26	22	10	6
8	9	8	Germany	21	13	9	13	15	4	11	5	5	12	21	17
7	8	9	Luxembourg	3	8	8	21	22	16	2	7	9	19	33	9
9	11	10	Iceland	6	6	13	3	25	30	12	16	20	7	13	8
16	10	11	United Kingdom	16	15	11	14	4	6	9	15	8	23	15	24
14	12	12	Ireland	14	9	14	12	23	10	23	3	12	20	16	14
11	15	13	Austria	9	17	15	11	11	19	17	22	13	10	22	3
12	13	14	Canada	18	7	10	10	14	15	19	38	16	25	5	15
15	14	15	Hong Kong*	4	41	16	28	5	1	3	9	14	6	4	28
18	16	16	Singapore	7	95	25	18	1	5	1	1	10	1	1	91
13	17	17	Australia	26	14	12	15	9	21	29	31	21	18	9	19
17	18	18	United States	58	22	21	16	8	2	6	17	29	59	14	25
21	19	19	Japan	10	31	18	132	17	11	13	26	19	2	7	23
23	20	20	Malta	19	18	23	17	33	22	33	14	11	14	35	41
22	22	21	Estonia	33	25	19	38	20	20	24	11	28	55	18	13
19	21	22	Belgium	29	16	17	45	24	17	16	33	18	24	19	47
20	23	23	France	30	23	20	41	18	26	14	37	17	16	29	16
26	24	24	Taiwan, China	8	26	24	49	19	12	27	25	41	31	28	88
25	25	25	Spain	32	19	27	30	27	29	22	47	15	13	23	43
28	26	26	Portugal	25	11	26	53	31	28	25	49	27	30	39	45
24	27	27	Slovenia	23	27	33	40	41	40	26	29	23	32	24	4
29	28	28	Czechia	20	32	31	112	26	35	35	13	32	28	26	18
27	29	29	South Korea	35	46	30	142	21	33	20	10	25	4	2	75
31	30	30	Italy	24	29	39	56	40	25	32	52	24	17	31	48
33	31	31	Israel	129	72	22	57	16	24	30	18	22	11	25	121
32	33	32	Slovakia	27	35	40	76	30	49	44	32	33	43	48	12
38	32	33	Lithuania	28	38	34	141	32	36	37	35	38	92	27	27
30	36	34	Cyprus	43	24	32	81	44	41	31	50	30	29	36	79
34	35	35	Latvia	34	39	37	130	34	37	40	34	40	87	30	11
36	34	36	Poland	22	62	38	111	38	32	42	39	31	40	34	62
35	37	37	Chile	66	28	28	65	37	39	34	51	44	70	46	55
40	40	38	Costa Rica	48	21	35	51	53	46	60	60	55	36	55	33
42	39	39	Uruguay	41	20	29	58	43	66	59	69	46	34	57	52
44	38	40	United Arab Emirates	49	138	44	20	29	23	18	20	42	47	49	132
46	44	41	Malaysia	85	119	54	29	28	27	41	27	65	39	42	39
39	46	42	Greece	42	43	41	114	93	34	38	88	39	33	41	29
45	42	43	Qatar	15	135	56	23	47	31	28	24	43	48	64	113
43	41	44	Mauritius	38	37	36	35	35	44	56	59	56	54	62	112
41	43	45	Croatia	31	49	46	136	55	89	39	48	34	57	47	31
37	45	46	Hungary	39	89	72	90	45	57	45	30	37	52	45	30
48	47	47	Romania	40	57	47	116	36	72	47	40	64	71	61	58
47	50	48	Seychelles	52	64	51	36	65	54	54	44	68	38	67	61
50	48	49	Bulgaria	61	69	58	123	60	53	58	36	49	65	43	76
52	51	50	Montenegro	46	55	50	73	49	52	50	80	52	91	52	105
51	49	51	Panama	47	48	60	70	61	79	48	42	78	45	91	36
61	52	52	Serbia	44	77	71	96	74	64	61	73	47	72	44	99
64	55	53	Georgia	71	53	49	122	39	47	49	77	94	90	54	142
55	53	54	North Macedonia	70	82	69	84	52	56	64	72	50	56	86	80
54	56	55	Trinidad and Tobago	67	40	57	74	77	95	69	66	53	77	69	119
62	57	56	Peru	74	45	67	144	54	68	78	62	98	60	63	26

*Hong Kong is a Special Administrative Region of China













The Legatum Prosperity Index™

Ranks 57–112

2009 Rank	2018 Rank	2019 Rank													
				Safety and Security	Personal Freedom	Governance	Social Capital	Investment Environment	Enterprise Conditions	Market Access and Infrastructure	Economic Quality	Living Conditions	Health	Education	Natural Environment
65	60	57	China	108	159	91	34	48	38	52	23	66	21	56	147
49	54	58	Bahrain	127	156	90	19	46	45	36	61	36	53	59	135
60	63	59	Argentina	93	30	53	113	84	123	89	108	60	46	53	50
58	59	60	Oman	36	142	85	33	59	48	43	68	62	61	72	154
67	68	61	Armenia	75	83	75	75	56	60	67	91	79	67	51	108
53	58	62	Kuwait	68	115	93	50	78	83	51	41	35	51	85	116
83	61	63	Indonesia	96	103	62	5	64	62	88	58	106	97	88	69
63	62	64	Jamaica	118	34	52	85	63	63	79	112	67	50	82	139
71	64	65	Albania	62	75	70	120	69	65	63	113	90	69	50	73
56	65	66	Thailand	128	120	105	27	57	76	55	28	75	35	79	111
59	67	67	Mexico	140	68	80	118	66	75	53	45	81	37	74	78
78	66	68	Kazakhstan	89	139	87	72	51	70	77	53	59	84	38	133
57	69	69	Brazil	111	42	66	133	73	98	86	102	63	58	90	21
69	73	70	Bosnia and Herzegovina	51	92	101	89	85	111	80	83	48	93	65	122
85	72	71	Saudi Arabia	120	158	86	43	70	43	46	56	58	68	68	144
76	70	72	Colombia	153	74	68	97	71	77	68	75	83	44	73	32
80	71	73	Belarus	76	145	123	143	81	87	73	54	45	76	32	86
82	74	74	Russia	139	144	99	101	76	80	70	43	57	103	20	44
91	80	75	Sri Lanka	126	80	73	24	101	61	95	109	103	49	66	53
66	78	76	Botswana	82	56	43	86	75	73	96	46	112	119	100	100
70	76	77	Cabo Verde	54	33	59	48	116	99	113	105	102	79	102	35
75	75	78	Dominican Republic	124	52	95	82	86	94	74	70	88	85	97	65
89	83	79	Paraguay	69	76	94	55	94	144	92	79	76	81	103	22
94	86	80	Ecuador	73	59	109	92	100	143	84	100	89	63	70	56
92	88	81	Moldova	84	98	84	105	82	101	65	111	74	96	60	134
72	82	82	Suriname	55	50	82	68	138	121	94	98	72	106	101	20
68	77	83	South Africa	136	36	48	47	72	51	81	71	109	133	104	143
88	87	84	Philippines	148	70	79	25	92	74	75	55	115	101	83	51
95	85	85	Vietnam	94	140	114	31	109	100	72	57	86	42	76	92
74	81	86	Jordan	90	121	74	107	58	59	66	126	61	80	96	151
99	90	87	Mongolia	59	63	63	67	103	92	121	96	108	100	58	130
106	89	88	Kyrgyzstan	65	100	100	37	98	106	120	87	93	89	77	60
79	79	89	Namibia	56	51	42	60	79	86	90	107	114	126	120	77
97	91	90	Guyana	81	65	76	79	96	107	101	124	82	116	92	74
77	84	91	Turkey	149	146	111	147	50	58	57	67	54	64	80	110
101	97	92	Azerbaijan	107	152	115	125	62	55	71	94	70	66	75	148
96	93	93	São Tomé and Príncipe	37	44	77	62	130	91	117	85	117	104	108	57
81	92	94	Belize	72	60	92	128	128	116	99	114	85	95	98	42
73	98	95	Tunisia	122	88	65	140	97	104	82	106	77	94	94	146
86	99	96	Ukraine	145	85	81	148	113	71	87	99	69	114	37	127
87	94	97	Cuba	95	155	135	46	90	153	98	86	80	27	40	94
84	96	98	El Salvador	125	71	78	99	88	90	93	93	91	86	109	156
93	100	99	Guatemala	116	79	107	64	89	108	76	74	113	98	117	89
100	95	100	Morocco	57	118	98	163	68	84	62	92	95	110	116	117
110	105	101	India	135	101	45	77	80	42	85	81	120	109	113	164
98	101	102	Ghana	99	47	55	59	106	69	115	142	116	117	111	101
107	104	103	Uzbekistan	63	147	148	22	87	129	103	65	100	41	81	160
90	102	104	Lebanon	144	107	122	146	102	78	83	136	51	82	84	140
105	106	105	Bolivia	77	73	125	119	115	150	119	127	99	108	95	34
115	108	106	Rwanda	121	114	64	71	42	50	105	84	145	105	128	97
103	107	107	Honduras	130	97	127	66	95	113	100	95	110	83	115	82
104	109	108	Turkmenistan	79	162	154	39	91	142	109	63	84	62	78	165
102	103	109	Nicaragua	104	113	137	106	105	138	97	115	105	78	114	63
108	110	110	Algeria	53	134	116	149	136	140	104	129	71	73	87	131
114	111	111	Senegal	100	61	61	54	124	88	125	125	118	122	142	103
109	113	112	Gabon	102	112	130	145	112	103	107	104	107	129	99	59

The Legatum Prosperity Index™

Ranks 113–167

															
2009 Rank	2018 Rank	2019 Rank		Safety and Security	Personal Freedom	Governance	Social Capital	Investment Environment	Enterprise Conditions	Market Access and Infrastructure	Economic Quality	Living Conditions	Health	Education	Natural Environment
117	112	113	Kenya	147	106	83	44	67	67	106	135	132	115	105	129
122	115	114	Tajikistan	86	149	141	26	117	122	131	148	104	74	89	136
128	114	115	Nepal	78	67	104	91	127	128	142	89	126	118	119	137
120	118	116	Laos	60	151	133	102	135	117	116	82	123	123	106	40
111	116	117	Equatorial Guinea	83	154	128	63	122	120	114	64	111	159	125	37
112	119	118	Zambia	87	108	97	80	108	82	138	153	144	128	126	38
119	117	119	Iran	131	163	138	129	126	149	110	101	73	88	71	152
125	122	120	Tanzania	113	109	96	100	120	112	130	118	135	124	134	67
121	123	121	Djibouti	112	130	121	104	99	93	111	78	124	120	141	145
126	120	122	Cambodia	114	127	156	87	125	146	102	76	129	99	124	83
118	121	123	Papua New Guinea	106	54	113	121	111	109	129	103	160	147	140	70
147	124	124	Myanmar	154	129	140	32	145	105	108	97	131	107	110	46
127	128	125	The Gambia	88	111	112	42	119	124	134	158	127	142	136	85
113	129	126	Egypt	150	161	143	127	107	85	91	143	87	111	107	157
135	125	127	Bangladesh	141	116	131	78	143	96	122	120	119	113	122	149
124	126	128	Malawi	91	78	88	156	121	115	135	139	157	135	146	72
137	127	129	Comoros	45	94	136	103	153	130	144	145	128	132	147	104
145	134	130	Côte d'Ivoire	132	96	106	150	114	110	124	90	133	155	149	96
131	133	131	Benin	64	66	89	160	146	102	133	140	147	145	148	118
132	131	132	Eswatini	92	148	134	134	104	126	123	116	122	146	131	138
130	130	133	Lesotho	98	87	102	126	129	125	127	117	140	163	123	159
139	132	134	Burkina Faso	117	58	108	124	133	119	155	141	148	138	152	98
136	135	135	Uganda	133	117	118	139	83	81	136	132	143	140	137	125
140	136	136	Liberia	80	91	103	61	134	118	164	152	150	160	156	64
129	138	137	Madagascar	115	90	129	108	131	139	143	137	166	139	144	84
143	139	138	Guinea-Bissau	50	99	142	98	157	132	150	130	158	151	161	66
156	141	139	Zimbabwe	103	124	153	110	150	155	145	146	130	134	118	128
146	144	140	Pakistan	156	122	120	88	110	127	128	138	121	127	133	167
150	140	141	Guinea	123	105	132	93	123	97	154	155	154	157	162	49
148	142	142	Iraq	165	137	145	94	148	134	118	110	97	121	121	166
116	137	143	Venezuela	146	128	167	137	158	167	126	165	96	75	93	71
158	146	144	Togo	110	110	139	164	144	136	148	122	137	148	135	141
141	147	145	Mozambique	105	84	124	95	141	148	152	166	155	143	153	68
144	143	146	Sierra Leone	101	86	117	52	149	147	157	161	159	164	151	87
123	145	147	Libya	161	136	158	115	159	161	132	131	92	102	112	162
138	148	148	Nigeria	157	102	126	69	118	131	139	157	136	162	138	114
133	149	149	Mali	152	81	110	131	142	133	149	119	141	154	163	102
153	152	150	Ethiopia	138	153	144	117	137	145	141	133	149	130	139	115
154	151	151	Niger	134	93	119	83	147	135	158	134	161	150	166	124
142	150	152	Cameroon	155	126	151	135	139	137	140	121	134	158	127	109
151	153	153	Haiti	97	104	149	152	163	166	156	151	152	144	130	155
149	154	154	Rep. of Congo	137	123	150	159	151	157	146	162	139	141	132	81
152	155	155	Mauritania	109	143	159	154	161	154	159	147	125	137	160	163
157	156	156	Angola	119	133	146	155	167	160	147	144	146	152	157	120
134	157	157	Syria	163	166	162	167	140	159	112	128	101	112	129	158
155*	158	158	Sudan	162	165	157	138	132	141	137	164	138	131	143	153
160	159	159	Burundi	158	157	152	151	154	114	153	159	164	136	150	126
161	160	160	Eritrea	142	167	164	153	152	158	160	154	153	125	158	106
166	161	161	Somalia	151	150	165	109	166	164	165	163	151	161	159	123
164	162	162	Dem. Rep. of Congo	160	141	163	157	165	156	166	156	163	156	145	107
163	163	163	Afghanistan	166	132	147	166	155	151	161	123	156	153	155	161
167	164	164	Chad	143	125	161	165	160	165	167	149	162	166	165	90
165	166	165	Central African Republic	159	131	155	161	164	163	162	150	167	165	164	95
159	165	166	Yemen	164	164	166	158	162	162	163	167	142	149	154	150
**	167	167	South Sudan	167	160	160	162	156	152	151	160	165	167	167	93

*From 2011 Sudan excludes South Sudan, which became a separate country in 2011.

**South Sudan was established in 2011. Prior to 2011 it was formerly part of Sudan