




# ENJOY ENGLISH

[Home](#) | [Recursos](#) | [Nosotros](#) | [Comentarios](#)

[Iniciar Sesión](#) 

## ENGLISH FOR KIDS

[Learning with songs](#)

Some text

[Tips and Grammar](#)

Some text

## Improve English Grammar for kids

La gramática es una parte importante del aprendizaje del inglés. En esta sección, ofrecemos recursos para que los niños puedan mejorar su comprensión de la gramática. Los ejercicios están diseñados para ser divertidos y educativos, ayudando a los niños a entender las reglas básicas del idioma. También incluimos ejemplos de frases y ejercicios de escritura para practicar.

Los niños pueden encontrar muchos recursos en línea para aprender inglés. Sin embargo, es importante elegir recursos de calidad que sean adecuados para su nivel de aprendizaje. Nuestra sección de gramática ofrece una variedad de materiales que pueden ser utilizados en el aula o en casa. Los padres y maestros pueden encontrar estos recursos útiles para complementar el aprendizaje de los niños.


Para más información sobre nuestros recursos, visite nuestra página de contacto. Estamos aquí para ayudar a los niños a aprender inglés de la mejor manera posible.

[Regístrate!](#)

## OUR VIDEOS



ENJOY ENGLISH


 [Quiénes somos](#)

La gramática es una parte importante del aprendizaje del inglés. En esta sección, ofrecemos recursos para que los niños puedan mejorar su comprensión de la gramática. Los ejercicios están diseñados para ser divertidos y educativos, ayudando a los niños a entender las reglas básicas del idioma. También incluimos ejemplos de frases y ejercicios de escritura para practicar.

[Recursos](#)



[Nuestras Redes](#)





# ENJOY ENGLISH

[Home](#) | [Recursos](#) | [Nosotros](#) | [Comentarios](#)

[Iniciar Sesión](#) 

## ENGLISH FOR KIDS

### [Learning with songs](#)

Some text


### [Tips and Grammar](#)

Some text


## Quiénes Somos

Lorem ipsum dolor sit amet, consectetur adipiscing elit. Sed do eiusmod tempor incididunt ut labore et dolore magna aliqua. Ut enim ad minim veniam, quis nostrud exercitation ullamco laboris nisi ut aliquip ex ea commodo consequat. Duis aute irure dolor in reprehenderit in voluptate velit esse cillum dolore eu fugiat nulla pariatur. Excepteur sint occaecat cupidatat non proident, sunt in culpa qui officia deserunt mollit anim id est laborum.

## OUR VIDEOS



ENJOY ENGLISH


 Quiénes somos

Lorem ipsum dolor sit  
 amet, consectetur adipiscing  
 elit. Sed do eiusmod tempor

Recursos



Nuestras Redes





# ENJOY ENGLISH

[Home](#) | [Recursos](#) | [Nosotros](#) | [Comentarios](#)

[Iniciar Sesión](#) 

## ENGLISH FOR KIDS

### [Learning with songs](#)

Some text

### [Tips and Grammar](#)

Some text

### [- Learning with videos \(Free\)](#)

ALGUNOS DE LOS RECURSOS QUE OFERCEMOS SON:  
- Videos de canciones en inglés para niños.  
- Juegos de vocabulario y gramática.  
- Material de apoyo para el aula.

### [- Tips and Grammar \(Free\)](#)

ALGUNOS DE LOS RECURSOS QUE OFERCEMOS SON:  
- Videos de canciones en inglés para niños.  
- Juegos de vocabulario y gramática.  
- Material de apoyo para el aula.

### [- Our Videos](#)

ALGUNOS DE LOS RECURSOS QUE OFERCEMOS SON:  
- Videos de canciones en inglés para niños.  
- Juegos de vocabulario y gramática.  
- Material de apoyo para el aula.

## [OUR VIDEOS](#)





# ENJOY ENGLISH

[Home](#) | [Recursos](#) | [Nosotros](#) | [Comentarios](#)


[Iniciar Sesión](#) 

Bienvenido, inicia tu sesión...

[¿No tienes cuenta aún?, regístrate aquí...](#)

Iniciar Sesión

ENJOY ENGLISH


 Quiénes somos

¡¡¡¡¡  
¡¡¡¡¡  
¡¡¡¡¡

Recursos



Nuestras Redes






# ENJOY ENGLISH


[Home](#) | [Recursos](#) | [Nosotros](#) | [Comentarios](#)[Iniciar Sesión](#) 

Regístrate...

[¿Ya tienes cuenta ? , Inicia sesión aquí...](#)

## ENJOY ENGLISH


 Quiénes somos



Recursos



Nuestras Redes





# ENJOY ENGLISH

[Home](#) | [Recursos](#) | [Nosotros](#) | [Comentarios](#)[Iniciar Sesión](#) 

Matricúlate para ver nuestros videos privados...


La cuota de matrícula es de \$25.000 pesos semestrales



**BUY NOW**




ENJOY ENGLISH

 **Quiénes somos**  
¡Somos una gran familia!  
¡Con mucho amor y dedicación!  
¡Queremos que todos aprendan!

**Recursos**



**Nuestras Redes**





# ENJOY ENGLISH

[Home](#) | [Recursos](#) | [Nosotros](#) | [Comentarios](#)

 [USERNAME](#) | [Salir](#)

## ENGLISH FOR KIDS

[Learning with songs](#)

Some text

[Tips and Grammar](#)

Some text

## Comentarios

Escribe tu comentario...



¡Hola! Soy un niño de 10 años y me encanta aprender inglés. Me gusta mucho cantar canciones en inglés y jugar con mis amigos. Espero que les guste mi comentario.



¡Hola! Soy una niña de 12 años y me gusta mucho leer libros en inglés. Me gusta mucho aprender nuevas palabras y frases. Espero que les guste mi comentario.

## OUR VIDEOS







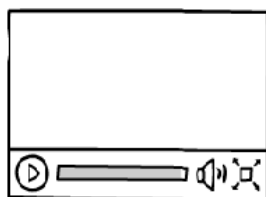
# ENJOY ENGLISH

[Home](#) | [Recursos](#) | [Nosotros](#) | [Comentarios](#)

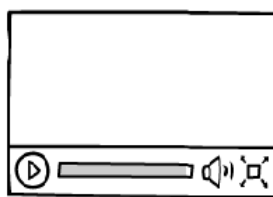
[USERNAME](#) | [Salir](#)

## Bienvenido USERNAME


Learning with videos...



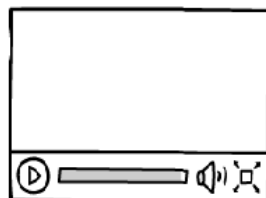
☐ Visto



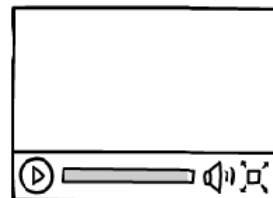
☐ Visto



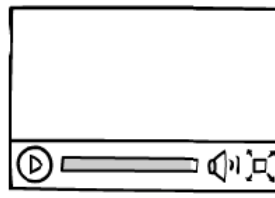
☐ Visto



☐ Visto

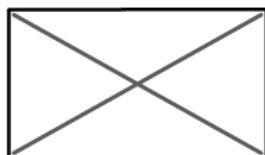


☐ Visto



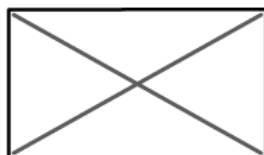
☐ Visto

Learning Tips and Grammar...



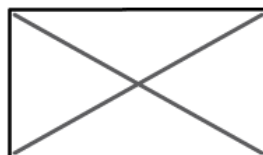
[Tip 1. ndfsjdfjiofs](#)

☐ Visto



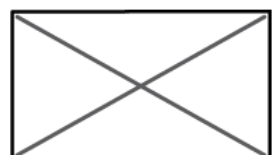
[Tip 2. ndfsdjfkjsda dfdk](#)

☐ Visto



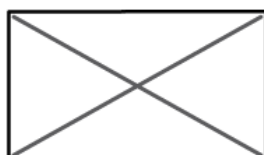
[Tip 3. ndfs dfdk](#)

☐ Visto



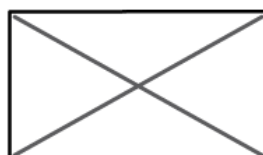
[Grammar: Verb to BE](#)

☐ Visto



[Grammar: Verb to HAVE](#)

☐ Visto



[Grammar: Greetings](#)

☐ Visto

## OUR VIDEOS







# ENJOY ENGLISH

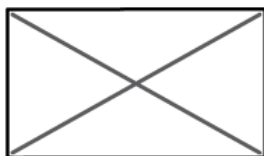
[Home](#) | [Recursos](#) | [Nosotros](#) | [Comentarios](#)



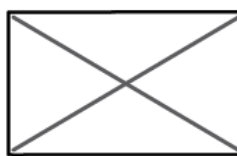
USERNAME | [Salir](#)

Bienvenido USERNAME

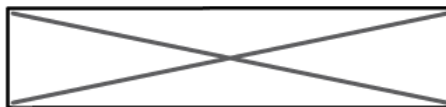
## Tip 1. ndfsjjdfjiosfs



El primer paso es leer el texto con atención y comprender el significado de las palabras. Después, se debe identificar la estructura del texto y los temas principales. Finalmente, se debe hacer un resumen de lo leído.



El segundo paso es analizar el texto y buscar palabras clave. Se debe prestar especial atención a los verbos y los sujetos. También es importante identificar los conectores que se utilizan para unir las ideas.



Enlaces de interes...



<http://jhdfsadijisdi>



<http://djksjfsajkfodopsop>

## Our Videos

