



1

ไม่มีพื้นฐานก็เรียนได้

**ฝึกแต่งประโยค**

**ภาษาอังกฤษระดับเบื้องต้น**

The Beginners' English Writing

# ฝึกแต่งประโยคภาษาอังกฤษระดับเบื้องต้น

ชื่อหนังสือ	ฝึกแต่งประโยคภาษาอังกฤษระดับเบื้องต้น
	The Beginners' English Writing
ผู้เขียน	ทีมวิชาการ Goodwill Education
บรรณาธิการ	พญทธา พุทธรวงค์ และ ณิชฐวัฒน์ สอดส่อง
ราคา	495 บาท
ISBN	978-616-94281-0-7
จัดทำและ จำหน่ายโดย	บริษัท กู๊ดวิล เอ็ดดูเคชั่น จำกัด เลขที่ 603/51 หมู่บ้าน เดอะ ทรัสต์ ซิตี ถนนนวลจันทร์ แขวงนวลจันทร์ เขตบึงกุ่ม กรุงเทพฯ 10240 โทรศัพท์ 06-1879-5539 , 06-1474-9892 Email : goodwilleducation789@gmail.com
พิมพ์ที่	บริษัท กู๊ดเฮด พรินท์ติ้ง แอนด์ แพคเกจจิ้ง กรุป จำกัด โทรศัพท์ 0 2136 7042 โทรสาร 0 2136 7043



สงวนลิขสิทธิ์ตามพระราชบัญญัติลิขสิทธิ์ พ.ศ.2537 ห้ามคัดลอก ลอกเลียน ทำซ้ำ ทำสำเนา ไม่ว่าส่วนใดหรือทั้งหมดของหนังสือนี้ หรือนำไปเผยแพร่ในช่องทางต่างๆ โดยไม่ได้รับอนุญาตจากทางบริษัทเป็นลายลักษณ์อักษร

โลโก้ เครื่องหมายการค้า ชื่อของสินค้าและบริการที่อ้างถึง เป็นของบริษัทนั้นๆ

กรณีต้องการสั่งซื้อจำนวนมาก  
ติดต่อรับส่วนลดพิเศษได้ที่  
บริษัท กู๊ดวิล เอ็ดดูเคชั่น จำกัด  
โทรศัพท์ 06-1879-5539 , 06-1474-9892





เนื้อหา	หน้า
คำ และประเภทของคำในประโยค	3
ความเหมือนและต่างกันของภาษาไทยและภาษาอังกฤษ	5
โครงสร้างของประโยค	7
การสร้างประธานและกรรม	8
คำนามนับได้ ( เอกพจน์ กับ พหูพจน์ )	9
คำกริยา และการผันตามประธาน	10
แบบฝึกหัดที่ 1	11
คำสรรพนาม	15
แบบฝึกหัดที่ 2	16
เฉลยแบบฝึกหัดที่ 1, 2	19
คำนำหน้าคำนาม	20
a , an , the	22
แบบฝึกหัดที่ 3	24
รูปต่างๆ ของคำกริยา	29
want กับ want to	30
แบบฝึกหัดที่ 4	31
เฉลยแบบฝึกหัดที่ 3, 4	33
คำแสดงความเป็นเจ้าของ	34
การใช้ Verb to be	35
แบบฝึกหัดที่ 5	36
this , that , these , those	40
แบบฝึกหัดที่ 6	42
เฉลยแบบฝึกหัดที่ 5, 6	46
คำบอกจำนวน	47
has, have กับ there is, there are	50
คำบุพบท	51
แบบฝึกหัดที่ 7	53
คำนามนับไม่ได้	57
แบบฝึกหัดที่ 8	58
เฉลยแบบฝึกหัดที่ 7, 8	63
คำขยายนาม	64
แบบฝึกหัดที่ 9	65
เฉลยแบบฝึกหัดที่ 9	74
วิธีสร้างก้อนคำนาม	75
แบบฝึกหัดที่ 10	76
เฉลยแบบฝึกหัดที่ 10	79
กริยาหลัก กับ กริยาช่วย	80
การทำประโยคปฏิเสธ	83
แบบฝึกหัดที่ 11	87
แบบฝึกหัดที่ 12	91
เฉลยแบบฝึกหัดที่ 11, 12	95
การใช้กริยาช่วย Can	96
แบบฝึกหัดที่ 13	97
ประโยคเพื่อขอร้องหรือซื้ออาหาร	101
แบบฝึกหัดที่ 14	102
เฉลยแบบฝึกหัดที่ 13, 14	104
การใช้กริยาช่วย Should	105
แบบฝึกหัดที่ 15	106
การใช้กริยาช่วย May	111
แบบฝึกหัดที่ 16	112
เฉลยแบบฝึกหัดที่ 15, 16	117





เนื้อหา	หน้า
การใช้กริยาช่วย Must กับ Have to	118
แบบฝึกหัดที่ 17	120
แบบฝึกหัดที่ 18	126
เฉลยแบบฝึกหัดที่ 17, 18	129
Tense และ การผันกริยาตามเวลา	130
Present Simple Tense (ปัจจุบันธรรมดาทั่วไป)	133
Present continuous Tense (ปัจจุบันกำลังทำ)	135
แบบฝึกหัดที่ 19	138
แบบฝึกหัดที่ 20	142
แบบฝึกหัดที่ 21	144
เฉลยแบบฝึกหัดที่ 19, 20, 21	147
Future Simple Tense (อนาคตทั่วไป)	148
แบบฝึกหัดที่ 22	150
แบบฝึกหัดที่ 23	154
แบบฝึกหัดที่ 24	155
เฉลยแบบฝึกหัดที่ 22, 23, 24	157
Past Simple Tense (อดีตทั่วไป)	158
แบบฝึกหัดที่ 25	160
แบบฝึกหัดที่ 26	165
แบบฝึกหัดที่ 27	166
เฉลยแบบฝึกหัดที่ 25, 26, 27	168
การทำประโยคคำถาม	169
ประโยคคำถาม Yes/No Question	170
แบบฝึกหัดที่ 28	172
แบบฝึกหัดที่ 29	176
แบบฝึกหัดที่ 30	177
เฉลยแบบฝึกหัดที่ 28, 29, 30	179
ประโยคคำถาม WH Question ทุกรูปแบบ	180
คำถาม WH Question ในแต่ละ Tense	183
แบบฝึกหัดที่ 31 คำถาม What	184
เฉลยแบบฝึกหัดที่ 31	190
แบบฝึกหัดที่ 32 คำถาม Who	191
เฉลยแบบฝึกหัดที่ 32	195
แบบฝึกหัดที่ 33 คำถาม Where	196
แบบฝึกหัดที่ 34 คำถาม When	201
เฉลยแบบฝึกหัดที่ 33, 34	204
แบบฝึกหัดที่ 35 คำถาม Why	205
แบบฝึกหัดที่ 36 คำถาม How	209
เฉลยแบบฝึกหัดที่ 35, 36	212
คำถาม How แบบเจาะจง	213
แบบฝึกหัดที่ 37	214
คำถาม WH Question แบบเจาะจง	217
แบบฝึกหัดที่ 38	219
เฉลยแบบฝึกหัดที่ 37, 38	221
เนื้อหาที่จะได้เรียนใน “ฝึกแต่งประโยค เล่ม 2”	222



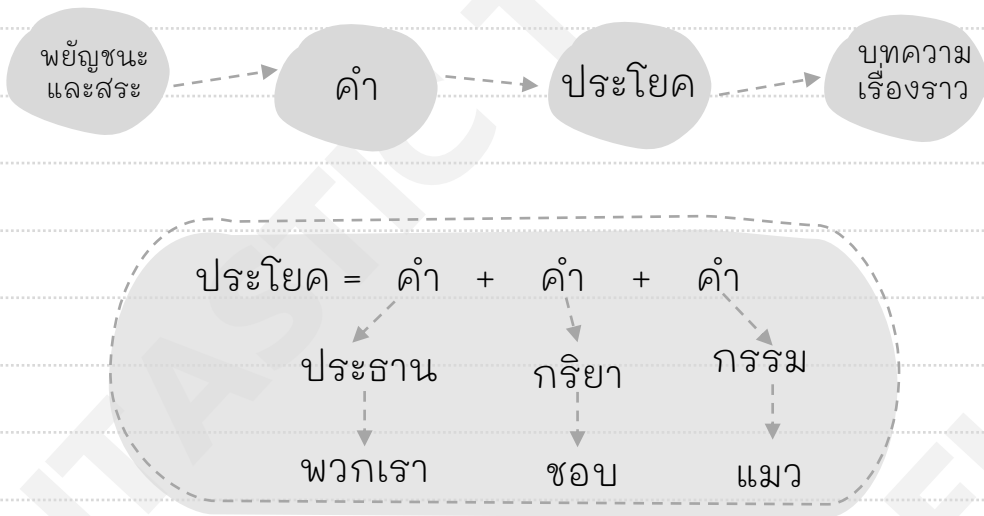


## คำ และประเภทของคำในประโยค

พยางค์และสระประกอบกันเป็น “คำ”

คำหลาย ๆ คำร้อยเรียงกันกลายเป็น “ประโยค”

ประโยคหลายๆ ประโยคต่อกันเป็น ย่อหน้า บทความ หรือเรื่องราว



การแต่งประโยค คือการนำเอาคำต่างๆ มาร้อยเรียงกันให้ตรงตามหลักภาษา เพื่อให้เกิดความหมายตามที่เรายากจะสื่อสาร

ดังนั้นองค์ประกอบสำคัญในการเริ่มฝึกแต่งประโยคก็คือ

- 1 คำ (คำศัพท์)
- 2 รู้จักประเภทของคำ และหน้าที่ของคำแต่ละประเภท
- 3 ตำแหน่งการวางคำแต่ละประเภท

ในบทนี้เราจะมารู้จักกันก่อนว่า ประเภทของคำในภาษาอังกฤษมีอะไรบ้าง และคำแต่ละประเภทนั้นมีหน้าที่อย่างไรในประโยคหรือที่ในภาษาอังกฤษเรียกว่า Parts of speech (ส่วนประกอบของประโยค) นั่นเอง




## คำ และประเภทของคำในประโยค

คำแต่ละคำที่ถูกนำมาร้อยเรียงกัน จะมีหน้าที่ของตัวเอง เราต้องรู้ว่า คำที่เราจะใช้เป็นคำประเภทไหนและมีตำแหน่งการวางเรียงกันอย่างไร


<sup>66</sup> **Parts of speech** <sup>99</sup> หรือประเภทของคำในภาษาอังกฤษ มีอยู่ 9 ประเภทดังนี้

1. **Noun** คำนาม


 ใช้บอกว่ามันคืออะไร เช่น คน, สัตว์, สิ่งของ หรือ สถานที่

2. **Determiners** คำนำหน้าคำนาม เช่น a, an, the


3. **Pronoun** คำสรรพนาม

 ใช้เรียกแทนคำนาม เช่น ฉัน, มัน, พวกเรา, เขา, หล่อน


4. **Verb** คำกริยา

 แสดงการกระทำ เช่น กิน ยืน เดิน นั่ง นอน


5. **Adverb** คำกริยาวิเศษณ์ หรือคำขยายกริยา

 ขยายภาพของการกระทำ เช่น อย่างรวดเร็ว อย่างปราณีต

6. **Adjective** คำคุณศัพท์ หรือคำขยายนาม

 บอกลักษณะของคำนาม เช่น สูง, ล้วน, ดี, เลว, น่ารัก, ตลก


7. **Preposition** คำบุพบท

 บอกความสัมพันธ์ของคำนามในประโยค เช่น ใน, ที่, บน

8. **Conjunction** คำสันธาน หรือคำเชื่อม

 ใช้เชื่อมสิ่งต่าง ๆ ในประโยคเข้าด้วยกัน

9. **Interjection** คำอุทาน

 ใช้แสดงอารมณ์ในประโยค เช่น wow!!!





# ความเหมือนและต่างกันของ ภาษาไทยและภาษาอังกฤษ

## 66 สิ่งเหมือนกัน 99

ภาษาไทย และภาษาอังกฤษใช้โครงสร้างหลักพื้นฐานเดียวกันคือ

ประธาน + กริยา + กรรม

ภาษาไทย


หล่อน ซื้อ ผลไม้  
(ประธาน + กริยา + กรรม)

ภาษาอังกฤษ

She buys fruits  
(ประธาน + กริยา + กรรม)

## 66 สิ่งต่างกัน 99

1 ในภาษาอังกฤษ คำสรรพนาม ที่ใช้เป็นประธานและกรรม อาจเป็นคนละตัวกัน แต่ภาษาไทยเราจะใช้ตัวเดียวกันทั้งประธาน และกรรม เช่น

ภาษาไทย  ฉัน โทรหา หล่อน

(ประธาน + กริยา + กรรม)

หล่อน โทรหา ฉัน

(ประธาน + กริยา + กรรม)

จะเห็นว่าในภาษาไทยคำว่า “ฉัน” กับ “หล่อน” ไม่มีการเปลี่ยนเลยไม่ว่า ประธานหรือกรรม

ภาษาอังกฤษ  I call her.

(ประธาน + กริยา + กรรม)

She calls me.

(ประธาน + กริยา + กรรม)

จะเห็นว่า ภาษาอังกฤษ คำว่า “ฉัน” ประธานจะใช้ I แต่กรรมจะใช้ me

2 ในภาษาอังกฤษ มีการใช้คำนาม เอกพจน์ (อันเดียว) และ พหูพจน์ (หลายอัน) โดยทำการเติม -s ไว้หลังคำที่ต้องการให้รู้ ว่าเป็นพหูพจน์ เช่น five cats หรือ six cars ซึ่งภาษาไทยไม่มี



## ความเหมือนและต่างกันของ ภาษาไทยและภาษาอังกฤษ

### “สิ่งที่ต่างกัน”

- 3 ในภาษาอังกฤษ คำขยายนามจะวางอยู่หน้าคำนามที่มันขยาย แต่ภาษาไทยเราจะวางไว้หลังคำนามที่มันขยาย

ภาษาไทย  บ้านหลังใหญ่

( บ้าน เป็น คำนาม ) ( หลังใหญ่ เป็น คำขยายนาม )

ภาษาอังกฤษ  a big house

( house เป็น คำนาม ) ( big เป็น คำขยายนาม )

คำว่า big เป็นคำขยายนามจึงต้องวางอยู่หน้าคำนาม house เพื่อขยายว่ามีลักษณะใหญ่

- 4 ในภาษาอังกฤษ มีการผันรูปของ “คำกริยา” ไปตามประธาน และตามกาลเวลา (Tense) แต่ภาษาไทยไม่มีลักษณะแบบนี้

ในบทนี้จะกล่าวถึงคร่าว ๆ เท่านั้นก่อน เพื่อให้เห็นว่าการแต่งประโยคในภาษาไทยและภาษาอังกฤษ มีความเหมือนและต่างกันอย่างไรบ้าง โดยเราจะได้เรียนทุกเรื่องที่กล่าวมานี้อย่างละเอียดในบทต่อ ๆ ไป





# โครงสร้างของประโยค

โครงสร้างประโยคอย่างง่ายประกอบด้วย



โครงสร้างประโยคพื้นฐานอย่างง่ายในภาษาอังกฤษ มีอยู่ 3 แบบ

- 1 ประธาน + กริยา (ประธานแสดงกริยาอะไร)  
(ผู้กระทำ) (การกระทำ)

เช่น กระต่ายวิ่ง = Rabbits run .  
(ผู้กระทำ) (การกระทำ)

- 2 ประธาน + กริยา + กรรม (ประธานทำอะไรกับกรรม)  
(ผู้กระทำ) (การกระทำ) (ผู้หรือสิ่งที่โดนกระทำ)

เช่น กระต่ายกินแครอท = Rabbits eat carrots .  
(ผู้กระทำ) (การกระทำ) (ผู้หรือสิ่งที่โดนกระทำ)

- 3 ประธาน + กริยา + ส่วนเติมเต็ม (ประธานเป็นอย่างไ)  
(ผู้กระทำ) (การกระทำ) (สิ่งที่ทำให้ใจความสมบูรณ์)

เช่น กระต่ายเป็นสีขาว = Rabbits are white .  
(ผู้กระทำ) (การกระทำ) (สิ่งที่ทำให้ใจความสมบูรณ์)

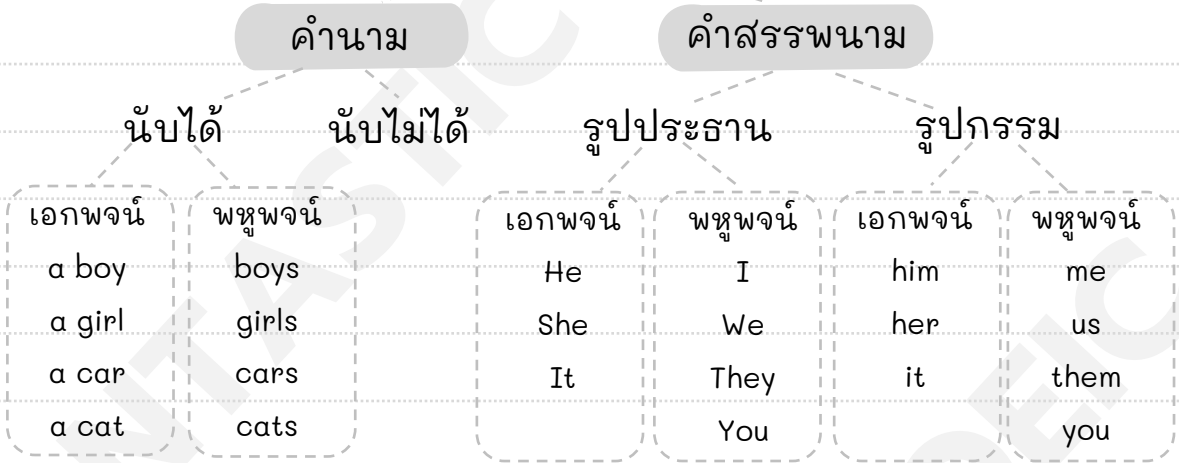
\* จำไว้ว่า...ทุกประโยคจะต้องมี “ประธาน” และ “กริยา” เสมอ ถ้าไม่มี “กริยา”  
จะไม่ถือว่าเป็นประโยค จะเป็นได้แค่กลุ่มคำเท่านั้นนะ




## การสร้างประธานและกรรม

เราสามารถสร้างประธานและกรรมได้จากคำ 2 ประเภท  
นั่นคือ คำนามหรือคำสรรพนามก็ได้ กล่าวคือทั้งคำนามและคำ  
สรรพนามเอาไปทำเป็นประธานหรือกรรมของประโยคได้

๖๖ ประธาน / กรรม ๙๙



ให้ผู้เรียนพิจารณาตัวอย่างการใช้ประธานและกรรมด้านล่างนี้

1 ฉัน ซื้อ รถยนต์คันหนึ่ง  I buy a car.  
(ประธาน + กริยา + กรรม) (ประธาน + กริยา + กรรม)

2 หมา กัด ฉัน  A dog bites me.  
(ประธาน + กริยา + กรรม) (ประธาน + กริยา + กรรม)

ในตำแหน่ง ประธาน ประโยคที่ 1 ใช้ I เป็นคำสรรพนาม (รูปประธาน)

ประโยคที่ 2 ใช้ A dog เป็น คำนาม

ในตำแหน่ง กรรม ประโยคที่ 1 ใช้ a car เป็น คำนาม


ประโยคที่ 2 ใช้ me เป็นคำสรรพนาม (รูปกรรม)


จากตัวอย่างผู้เรียนจะเห็นว่าเราจะสร้างประธานและกรรมได้จาก  
คำนามหรือคำสรรพนามก็ได้ ขึ้นอยู่กับใจความที่เราต้องการจะสื่อ



## คำนามนับได้ ( เอกพจน์ กับ พหูพจน์ )

ในบทนี้เราจะเรียนเกี่ยวกับ “คำนามนับได้” กันก่อน โดยเราสามารถแบ่งคำนามนับได้ ออกเป็น 2 กลุ่มคือ

เอกพจน์  มีจำนวน 1 ชิ้น 1 สิ่ง 1 อัน หรือ 1 คน

พหูพจน์  จำนวนมากกว่า 1 ชิ้น 1 สิ่ง 1 อัน หรือมากกว่า 1 คน

### คำนามนับได้

#### นับได้

เอกพจน์

a boy

a girl

a man

a woman

พหูพจน์

3 boys

2 girls

10 men

5 women

### คำสรรพนาม

#### รูปประธาน

เอกพจน์

He (ฮี) เขา

She (ชี) หล่อน

It (อิท) มัน

พหูพจน์

We (วี) พวกเรา

They (เด) พวกเขา/พวกมัน

You (ยู) คุณ/พวกคุณ

I (ไอ) ฉัน/ผม/ดิฉัน

คำสรรพนาม เอกพจน์ ได้แก่ He She และ It

พหูพจน์ ได้แก่ We They และ You

ส่วนประธาน I จะเรียกว่าเป็น “พจน์พิเศษ”

คำนาม เอกพจน์ คือ คำนามทั่ว ๆ ไป โดยจะมีคำนำหน้านามมากำกับ เช่น a boy มี a มากำกับเพื่อบอกว่ามี 1 คน

พหูพจน์ เราทำได้โดยการเติม s หรือ es หลังคำ ทั่ว ๆ ไป เช่น จาก a girl เป็น two girls

และมีคำบางกลุ่มที่เปลี่ยนรูปไปเมื่อเป็น พหูพจน์ เช่น จาก a man เปลี่ยนเป็น ten men



## คำกริยา และการผันตามประธาน

คำกริยาในภาษาอังกฤษนั้นมีหน้าที่ แสดงการกระทำ โดยมีตำแหน่งการวางอยู่ หลัง ประธาน

โครงสร้างประโยค แบบที่ 1

ประโยค = ประธาน + กริยา

นอกจากนั้นแล้ว คำกริยา ยังมีการผันไปตามปัจจัย 2 อย่าง ได้แก่ 1 ผันตามประธาน และ 2 ผันตามกาลเวลา ในบทนี้เราจะเรียนการผันกริยาตามประธานกันก่อน ให้นักเรียนสังเกต “คำกริยา” ของประโยคตัวอย่างต่อไปนี้

หมาตัวหนึ่ง วิ่ง

( ประธาน + กริยา )



A dog runs.

( ประธาน + กริยา )

หมาสองตัว วิ่ง

( ประธาน + กริยา )



Two dogs run.

( ประธาน + กริยา )

จากประโยคตัวอย่างที่ 1 คำว่า runs จะมีตัว s เติมท้าย ที่เป็นแบบนี้ไม่ได้หมายความว่า วิ่งแบบพหูพจน์ ห้ามเอาไปปนกับคำนามพหูพจน์เด็ดขาด เพราะวิ่งเป็นคำกริยาไม่ใช่คำนาม แต่ที่เป็นเช่นนี้ก็เพราะมี “การผันกริยาตามประธาน” เกิดขึ้น โดยมีวิธีการผันดังนี้

“สำหรับเหตุการณ์ที่เป็นปัจจุบัน เกิดขึ้นเป็นประจำ”

ทั่วไป เกิดบ่อย ๆ เกิดซ้ำ ๆ เกิดได้เรื่อย ๆ

ถ้าประธาน I และพหูพจน์ คำกริยาไม่ต้องเติม -s หรือ -es

แต่ถ้าประธานเอกพจน์ คำกริยาต้องเติม -s หรือ -es

\*\*คำกริยาที่เติม -s หรือ -es นี้ต่อไปจะเรียกว่า “กริยาเอกพจน์”

เพราะมันผันแบบนี้เมื่อจับคู่กับประธานเอกพจน์เท่านั้น



# แบบฝึกหัดที่ 1

เราจะฝึกแต่งประโยคที่มีแค่ 2 ส่วนกันก่อน

คือ ประโยค = ประธาน + กริยา

โดยผู้เรียนจะต้องผันคำกริยาตามประธานให้ถูกต้อง

ให้นักเรียนศึกษาตัวอย่างด้านล่างนี้ก่อนทำแบบฝึกหัด

หมีตัวหนึ่ง นอนหลับ

A bear sleep.



( ผิด )



\*ผิด เพราะประธาน A bear เป็นเอกพจน์ แต่กริยา sleep ลืมเติม s

A bear sleeps.



( ถูก )



\*ถูก เพราะประธาน A bear เป็นเอกพจน์ กริยา sleep จึงต้องเติม s ด้วย

หล่อน ว่ายน้ำ

She swim.



( ผิด )



\*ผิด เพราะประธาน She เป็นเอกพจน์ แต่กริยา swim ลืมเติม s

She swims.



( ถูก )



\*ถูก เพราะประธาน She เป็นเอกพจน์ กริยา swim จึงต้องเติม s ด้วย

ต่อไปในหนังสือจะใช้สัญลักษณ์แบบนี้



( หน้าข้าง ) แสดงตัวอย่างประโยคที่ “ผิด”



( หน้ายิ้ม ) แสดงตัวอย่างประโยคที่ “ถูกต้อง”



# แบบฝึกหัดที่ 1

เพิ่มคำศัพท์ก่อนทำแบบฝึกหัด หมวดคำนาม(noun)

คำนาม	คำอ่าน	คำแปล	รูปพหูพจน์
dog	(ด็อก)	หมา	dogs
cat	(แค้ท)	แมว	cats
bird	(เบิร์ด)	นก	birds
airplane	(แอร์เพลน)	เครื่องบิน	airplanes
the sun	(เดอะ ซัน)	พระอาทิตย์	the suns
employee	(เอมพลอยอี)	พนักงาน	employees
patient	(เพเชียนท)	ผู้ป่วย	patients

หมวดคำกริยา (verb)

คำกริยา	คำอ่าน	คำแปล	รูปพหูพจน์	รูปเอกพจน์
walk	(วอล์ค)	เดิน	walk	walks
sit	(ซีท)	นั่ง	sit	sits
run	(รัน)	วิ่ง	run	runs
stand	(สแตน)	ยืน	stand	stands
swim	(สวิม)	ว่ายน้ำ	swim	swims
dance	(แดนซ)	เต้น	dance	dances
rise	(ไรซ)	ขึ้น, ลุกขึ้น	rise	rises
fly	(ไฟล)	บิน	fly	flies
cry	(ไคร)	ร้องไห้	cry	cries
cough	(คอฟ)	ไอ	cough	coughs
smile	(สไมล์)	ยิ้ม	smile	smiles
laugh	(ลาฟ)	หัวเราะ	laugh	laughs



# แบบฝึกหัดที่ 1

คำสั่ง : ให้ผู้เรียนแต่งประโยคภาษาอังกฤษ และ วงคำกริยา ที่ต้อง  
เติม -s, -es

ตัวอย่าง มันนอนหลับ = It sleeps.

พวกเขามาถึง = They arrive.

1 ฉันยิ้ม

-----

2 หล่อนเต้น

-----

3 นักตัวหนึ่งบิน

-----

4 หมา(หลายตัว)วิ่ง

-----

5 ผู้ป่วยคนหนึ่งไอ

-----

6 พระอาทิตย์ขึ้น

-----

7 พวกเราเย็น

-----

8 แมว(หลายตัว)เดิน

-----

9 มันนั่ง

-----

10 พวกเขาว่ายน้ำ

-----

11 เขาหัวเราะ

-----

12 พนักงาน(หลายคน)ร้องไห้

-----





# แบบฝึกหัดที่ 1

คำสั่ง : ให้ผู้เรียนแต่งประโยคภาษาอังกฤษ และ วงคำกริยา ที่ต้อง  
เติม -s,-es

13 คุณเดิน

-----

14 มันขึ้น

-----

15 เครื่องบิน(หลายเครื่อง)บิน

-----

16 พวกเราหัวเราะ

-----

17 ผู้ป่วย(หลายคน)ยิ้ม

-----

18 หล่อนร้องไห้

-----

19 พวกเขาเย็น

-----

20 หมาตัวหนึ่งนั่ง

-----

21 พนักงาน(หลายคน)เต้น

-----

22 เขาวាយน้ำ

-----

23 ฉันวิ่ง

-----

24 แมวตัวหนึ่งไอ

-----



## คำสรรพนาม

ตารางคำสรรพนามที่ใช้เป็นประธานและกรรมในภาษาอังกฤษ  
นักเรียนจะจำได้แม่นยำขึ้น เมื่อได้เขียนบ่อย ๆ

	คำสรรพนาม	ประธาน	กรรม
เอกพจน์	เขา	He (ฮี)	him (ฮิม)
	หล่อน	She (ชี)	her (เฮอ)
	มัน	It (อิท)	it (อิท)
พหูพจน์	คุณ/พวกคุณ	You (ยู)	you (ยู)
	พวกเรา	We (วี)	us (อัล)
	พวกเขา/พวกมัน	They (เดย์)	them (เด็ม)
พจน์พิเศษ	ฉัน/ผม/ดิฉัน	I (ไอ)	me (มี)

ประธาน I (ฉัน/ผม/ดิฉัน) มีคนเดียวก็จริงแต่ไม่นับเป็นประธานเอกพจน์  
เพราะต้องใช้คู่กับกริยารูปพหูพจน์ที่ไม่ต้องเติม s, es แต่จะให้ เป็น  
ประธานพหูพจน์เลยก็ไม่ได้เพราะประธานพหูพจน์ต้องมีตั้งแต่ 2 คนขึ้น  
ไป ดังนั้นจึงต้องจัดประธาน I ไว้เป็น “พจน์พิเศษ”



## แบบฝึกหัดที่ 2

เราจะฝึกแต่งประโยคที่มี 3 ส่วนกันบ้างคือ

ประธาน + กริยา + กรรม

โดยผู้เรียนจะต้องเลือกใช้คำสรรพนามในรูปประธานและกรรมให้ถูกต้อง และยังต้องผันคำกริยาตามประธานให้ถูกต้องด้วย  
ให้นักเรียนศึกษาตัวอย่างด้านล่างนี้ก่อนทำแบบฝึกหัด

เพื่อนคนหนึ่ง โทรหา หล่อน

A friend call she.



\*ผิด เพราะ หล่อน อยู่ในตำแหน่ง กรรม ต้องเปลี่ยนจาก she เป็น her

A friend call her.



\*ผิด เพราะประธาน A friend เป็นเอกพจน์ แต่กริยา call ลืมเติม s

A friend calls her.



\*ถูก เพราะประธาน A friend เป็นเอกพจน์ กริยา call จึงเติม s  
และหล่อน อยู่ในตำแหน่ง กรรม จึงต้องใช้ her

เพื่อเน้นไปที่การใช้คำสรรพนามในรูปประธานและกรรม เราจึงจะใช้กริยาเพียงตัวเดียวกันก่อน นั่นคือคำว่า like (ชอบ) แต่ถึงจะมีแค่ตัวเดียว ผู้เรียนก็ต้องผันกริยาตัวนี้ให้ตรงกับพจน์ของประธานด้วย



## แบบฝึกหัดที่ 2

เพิ่มคำศัพท์ก่อนทำแบบฝึกหัด หมวดคำนาม(noun)

คำนาม	คำอ่าน	คำแปล	รูปพหูพจน์
boy	(บอย)	เด็กผู้ชาย	boys
girl	(เกิร์ล)	เด็กผู้หญิง	girls
child	(ไชด์)	เด็ก, ลูก	children
adult	(อะดัลท)	ผู้ใหญ่	adults
animal	(แอนนิแมล)	สัตว์	animals
pet	(เพท)	สัตว์เลี้ยง	pets

เพิ่มคำศัพท์ก่อนทำแบบฝึกหัด หมวดคำกริยา (verb)

คำกริยา	คำอ่าน	คำแปล	รูปพหูพจน์	รูปเอกพจน์
like	(ไลค)	ชอบ	like	likes

\* คำศัพท์ที่เคยให้ไว้ในแต่ละบท อาจจะไปถูกนำไปใช้ในบทต่อ ๆ ไป อีก เพื่อผู้เรียนได้ใช้คำศัพท์พื้นฐานเหล่านี้ได้จนคล่อง ถ้าเจอโจทย์ แล้วจำศัพท์ไม่ได้ก็ให้กลับมาเปิดดูศัพท์ของบทที่เคยเรียนผ่านมานะ



## แบบฝึกหัดที่ 2

คำสั่ง : ให้ผู้เรียนแต่งประโยคภาษาอังกฤษ และ วงคำกริยา ที่ต้อง  
เติม -s,-es

ตัวอย่าง หล่อนชอบคุณ = She likes you.  
ฉันชอบคุณ = I like you.

1 พวกเราชอบสัตว์(หลายตัว)

-----

2 เขาชอบคุณ

-----

3 ฉันชอบเด็ก ๆ

-----

4 พวกเขาชอบฉัน

-----

5 หล่อนชอบพวกเรา

-----

6 ผู้ใหญ่(หลายคน)ชอบพวกเขา

-----

7 เขาชอบหล่อน

-----

8 คุณชอบพวกมัน

-----

9 เด็กผู้หญิง(หลายคน)ชอบ  
พวกคุณ

-----

10 หล่อนชอบเด็กผู้ชาย(หลาย  
คน)

-----

11 มันชอบพวกเรา

-----

12 พวกเขาชอบสัตว์เลี้ยง(หลาย  
ตัว)

-----



## เฉลยแบบฝึกหัดที่ 1 - 2

### แบบฝึกหัดที่ 1

- 1 I smile.
- 2 She dances.
- 3 A bird flies.
- 4 Dogs run.
- 5 A patient coughs.
- 6 The sun rises.
- 7 We stand.
- 8 Cats walk.
- 9 It sits.
- 10 They swim.
- 11 He laughs.
- 12 Employees cry.
- 13 You walk.
- 14 It rises.
- 15 Airplanes fly
- 16 We laugh.
- 17 Patients smile.
- 18 She cries.
- 19 They stand.
- 20 A dog sits.
- 21 Employees dance.
- 22 He swims.
- 23 I run.
- 24 A cat coughs.

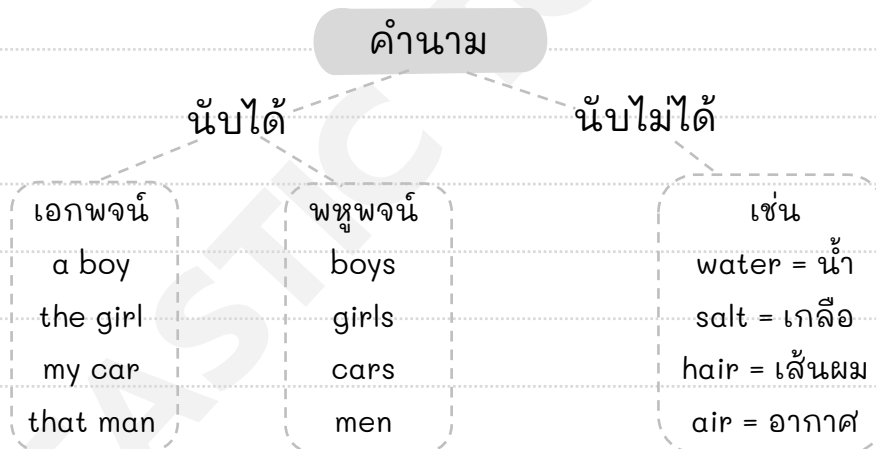
### แบบฝึกหัดที่ 2

- 1 We like animals.
- 2 He likes you.
- 3 I like children.
- 4 They like me.
- 5 She likes us.
- 6 Adults like them.
- 7 He likes her.
- 8 You like them.
- 9 Girls like you.
- 10 She likes boys.
- 11 It likes us.
- 12 They like pets.



## คำนำหน้าคำนาม

เราสามารถใส่ “คำนาม” เป็นประธานหรือกรรมของประโยคได้ แต่ว่าเราต้องระบุให้ชัดเจนว่า คำนามที่เราจะใช้ในประโยคนั้นเป็นคำนามรูปแบบใด ให้ผู้เรียนพิจารณาแผนผังคำนามด้านล่างนี้



ผู้เรียนจะเห็นว่า หน้าคำนามเอกพจน์ทุกคำจะมีคำนำหน้านามอยู่ด้วย

### 66 วิธีใช้คำนำหน้านาม 99

#### คำนามเอกพจน์

ต้องมีคำนำหน้ามาด้วยเสมอและมีได้ “แค่ตัวเดียว”

#### คำนามพหูพจน์ และ คำนามนับไม่ได้

จะมีหรือไม่มีคำนำหน้านามก็ได้ ถ้าจะมีก็ต้องมีแค่ตัวเดียว

ปกติแล้วจะมีเมื่อต้องการเจาะจง หรือระบุจำนวนให้ชัดเจน

คำนามเอกพจน์ ต้องมีคำนำหน้านามทุกครั้ง

คำนามพหูพจน์ ต้องเติม s , es หรือ เปลี่ยนรูป

\* เรื่องนี้ต้องจำให้ขึ้นใจ และใช้จนเป็นอัตโนมัตินะ เพราะคนไทยเขียนผิดจากการไม่ยอมใส่ “คำนำหน้านาม” ให้กับ “คำนามเอกพจน์” กันเยอะมาก





## คำนำหน้าคำนาม

คำนำหน้านาม แบ่งง่าย ๆ ได้เป็น 4 กลุ่ม ดังนี้

1

อันเดียวหรือเจาะจง

a, an, the

2

แสดงความเป็นเจ้าของ

my, your, his, her ++

3

บอกระยะและจำนวน

this, that,  
these, those

4

บอกจำนวน

two, three  
some, all ++

ให้นักเรียนศึกษาตัวอย่างด้านล่างนี้

แมว

กัด

หนู

Cat bite rats.



\*ผิด เพราะ Cat ถ้าจะใช้เป็นเอกพจน์ต้องมี คำนำหน้านามด้วย

A cat bite rats.



\*ผิด เพราะประธาน A cat เป็นเอกพจน์ กริยา bite ต้องเติม s ด้วย

A cat bites rats.



\*ถูก เพราะประธาน A cat เป็นเอกพจน์ มีคำนำหน้านาม a มากำกับ

เมื่อประธานเป็นเอกพจน์ กริยา bite จึงเติม s

rats เป็นคำนามในรูปพหูพจน์ จึงไม่ใส่คำนำหน้านามก็ได้

My a cat bites rats.



\*ผิด เพราะคำนำนามต้องมีแค่ตัวเดียว ถ้าจะ my ก็ไม่ต้องใส่ a มาอีก

my cat จะแปลว่า แมวตัวหนึ่งของฉัน ทั้งนี้เพราะ cat ไม่ได้เติม s

my cats จะแปลว่า แมวหลายตัวของฉัน เพราะ cats เติม s

ในบทนี้เราจะมาเรียนรู้วิธีการใช้ a, an, the แล้วจากนั้นค่อย  
เรียนคำนำหน้านามตัวอื่นๆ กันต่อไป



## a , an , the

- 1 a และ an จะใช้หน้าคำนามที่มีหนึ่งอัน และไม่ได้เจาะจง แต่ให้รู้ว่ามีหนึ่งอัน อันไหนก็ได้สักอันหนึ่ง

a ใช้หน้าคำนามเอกพจน์ที่ขึ้นต้นด้วยตัวอักษรทั่วไป

an ใช้หน้าคำนามเอกพจน์ที่ขึ้นต้นด้วยเสียงสระ (เสียงแบบ อ.อ่าง)

a boy (อะ บอย)

an apple (แอน แอปเปิ้ล)

a friend (อะ เฟรนด์)

an ox (แอน อ็อกซ)

a room (อะ รูม)

an egg (แอน เอ็ก)

an ไม่จำเป็นต้องใช้กับคำที่เขียนขึ้นต้นด้วยสระ a, e, i, o, u ตลอดนะ แต่ใช้กับ “คำที่ออกเสียงขึ้นต้นด้วยเสียง อ.อ่าง”

hour (เอาเออะ) ชั่วโมง

>

an hour

SMS (เอส เอ็ม เอส) ข้อความ

>

an SMS

honor (ฮอนเนอะ) เกียรติ

>

an honor

university (ยูนิเฟอซิทิ) มหาวิทยาลัย >

a university

unit (ยูนิท) หน่วย

>

a unit

umbrella (อัมเบรลละ) ร่ม

>


an umbrella


\*สังเกต คำว่า university และ unit เป็นตัวอย่าง ถึงแม้จะขึ้นต้นด้วยสระ แต่ออกเสียงเป็น ย. ไม่ได้ออกเสียงเป็น อ.อ่าง เราจะไม่ใช้ an นะ



## a , an , the

- 2 the ใช้หน้าคำนามได้ทั้งเอกพจน์ที่มีหนึ่งอัน และพหูพจน์หลายอันก็ได้ แต่จะใช้เมื่อต้องการเจาะจงหรืออ้างถึงสิ่งที่รู้กันอยู่แล้วระหว่างผู้พูดกับผู้ฟังว่าเป็นอันไหน

I see a doctor.  ฉันเจอหมอคนหนึ่ง (หมอลึกลับคน)

I see the doctor.  ฉันเจอหมอ (หมอประจำในใบนัด)

the จะนำหน้าคำนามที่รู้กันว่ามีอยู่อันเดียวก็ได้ เช่น

The sun rises everyday. = พระอาทิตย์ขึ้นทุกวัน

(พระอาทิตย์ของโลกใบนี้มีดวงเดียวจึงใช้ the)

It flies in the sky. = มันบินในท้องฟ้า

(ท้องฟ้ามีผืนเดียวจึงใช้ the)

\* เรื่องคำนำหน้านามเอกพจน์นี้ผู้เรียนต้องจำให้ขึ้นใจ และใช้จนเป็นอัตโนมัตินะ เพราะคนไทยเขียนผิดจากการไม่ยอมใส่ “คำนำหน้านาม” ให้กับ “คำนามเอกพจน์” กันเยอะมาก



## แบบฝึกหัดที่ 3

เราจะฝึกเปลี่ยน “คำกริยา” ของประโยคโดยใช้โครงสร้างประโยค  
( ประธาน + กริยา + กรรม )

โดยผู้เรียนจะต้องใช้คำกริยาให้ถูกต้องตามความหมาย  
อย่าลืมผันกริยาให้เหมาะสมกับพจน์ของประธานด้วย  
และยังต้องใช้คำสรรพนามในรูปประธานและกรรมให้ถูกต้อง

หล่อน เห็น พวกมัน

Her see they.



\*ผิด เพราะ หล่อน อยู่ในตำแหน่ง ประธาน ต้องเปลี่ยน Her เป็น She

She see they.



\*ผิด เพราะ พวกมัน อยู่ในตำแหน่ง กรรม ต้องเปลี่ยน they เป็น them

She see them.



\*ผิด เพราะประธาน She เป็นเอกพจน์ แต่กริยา see ลืมเติม s

She sees them.



\*ถูก เพราะหล่อนอยู่ในตำแหน่ง ประธาน ต้องใช้ She

She เป็นประธานเอกพจน์ กริยา see จึงมีการผันเติม s เข้าไป

พวกมัน อยู่ในตำแหน่ง กรรม จึงต้องใช้ them



## แบบฝึกหัดที่ 3

เพิ่มคำศัพท์ก่อนทำแบบฝึกหัด หมวดคำนาม(noun)

คำนาม	คำอ่าน	คำแปล	รูปพหูพจน์
building	(บิลดิง)	ตึก, อาคาร	buildings
song	(ซอง)	เพลง	songs
book	(บุค)	หนังสือ	books
item	(ไอเท็ม)	ของ, สิ่งของ	items
game	(เกม)	เกม	games
ball	(บอลล์)	ลูกบอล	balls
mountain	(เมาเท็น)	ภูเขา	mountains
report	(รีพอร์ท)	รายงาน	reports
calculator	(แคลคูลเลเตอร์)	เครื่องคิดเลข	calculators
orange	(ออรินจ์)	ส้ม, สีส้ม	oranges
doctor	(ดอคเตอร์)	หมอ	doctors
customer	(คัสโตเมอร์)	ลูกค้า	customers
egg	(เอก)	ไข่	eggs
umbrella	(อัมเบรลล)	ร่ม	umbrellas
manager	(แมนเนจเจอร์)	ผู้จัดการ	managers



## แบบฝึกหัดที่ 3

### หมวดคำกริยา (verb)

คำกริยา	คำอ่าน	คำแปล	รูปพหูพจน์	รูปเอกพจน์
do	(ดู)	ทำ	do	does
have	(แฮฟว)	มี	have	has
hit	(ฮิท)	ตี	hit	hits
see	(ซี)	ดู, เห็น	see	sees
sing	(ซิง)	ร้องเพลง	sing	sings
read	(รีด)	อ่าน	read	reads
carry	(แคร์รี่)	พก, ถือ	carry	carries
play	(เพล)	เล่น	play	plays
peel	(พีล)	ปอกเปลือก	peel	peels
find	(ไฟนด์)	หา, เจอ, พบ	find	finds
climb	(ไคลบ)	ปีน	climb	climbs
write	(ไรท์)	เขียน	write	writes
help	(เฮลพ)	ช่วย	help	helps
use	(ยูส)	ใช้	use	uses
throw	(โธร)	โยน, ปา, ขว้าง	throw	throws



## แบบฝึกหัดที่ 3

คำสั่ง : ให้ผู้เรียนแต่งประโยคภาษาอังกฤษ

โครงสร้าง

ประธาน + กริยา + กรรม

1 เขาโยนมัน

-----

2 พวกเขาช่วยเหลือกัน

-----

3 พวกเขาหาเขา

-----

4 พวกคุณตีพวกมัน

-----

5 มันเห็นคุณ

-----

6 ฉันทำมัน

-----

7 เขาตีหมาตัวหนึ่ง

-----

8 หล่อนมีร่มหนึ่งคัน

-----

9 คุณปาลูกบอลหนึ่งลูก

-----

10 พนักงานคนหนึ่งถือมัน

-----

11 พวกเขาไม่ใช่(หลายฟอง)

-----

12 เด็กๆเล่นเกมเกมหนึ่ง

-----





## แบบฝึกหัดที่ 3

คำสั่ง : ให้ผู้เรียนแต่งประโยคภาษาอังกฤษ

13 หล่อนร้องเพลงหนึ่งเพลง

-----

14 พวกเราเขียนหนังสือเล่มหนึ่ง

-----

15 เด็กผู้หญิงคนหนึ่งปอกเปลือกส้มหนึ่งผล

-----

16 เขาใช้เครื่องคิดเลขหนึ่งเครื่อง

-----

17 ผู้ใหญ่คนหนึ่งมีส้ม(หลายลูก)

-----

18 คุณพ่อร่มหนึ่งคัน

-----

19 ผู้จัดการคนหนึ่งอ่านรายงาน(หลายฉบับ)

-----

20 พวกเขาเห็นอาคารหลังหนึ่ง

-----

21 หมอคนหนึ่งช่วยผู้ป่วย(หลายคน)

-----

22 ฉันโยนไข่หนึ่งฟอง

-----

23 ลูกค้าคนหนึ่งหาสิ่งของชิ้นหนึ่ง

-----

24 เด็กผู้ชายคนหนึ่งปีนภูเขาสูงหนึ่ง

-----



## รูปต่าง ๆ ของคำกริยา

ในบทก่อน ๆ เราได้ทราบว่า กริยามีรูปที่ต้องผันไปตามประธาน กันไปแล้ว บทนี้เราจะมาดูรูปแบบอื่นของคำกริยากันบ้าง เพื่อให้สามารถเลือกใช้ได้อย่างถูกต้อง รูปของคำกริยาภาษาอังกฤษ มีดังนี้

รูปคำกริยา						
กริยา ไม่ผัน	กริยาช่อง 1		กริยา ช่อง 2	กริยา ช่อง 3	กริยา เติม ing	คำแปล
	เอกพจน์	พหูพจน์				
be	am, is	are	was, were	been	being	เป็น, อยู่, คือ
do	does	do	did	done	doing	ทำ
have	has	have	had	had	having	มี, ดื่ม, กิน
eat	eats	eat	ate	eaten	eating	กิน
walk	walks	walk	walked	walked	walking	เดิน

- กริยาไม่ผัน กริยารูปเดิมแท้ๆ ที่ไม่มีการเปลี่ยนรูป ไม่เติมอะไรเลย
- กริยาช่อง 1 จะการผันตามประธาน ใช้กับประโยคที่เกิดทั่วไป เกิดบ่อยๆ
- กริยาช่อง 2 ใช้กับประโยคที่พูดถึงอดีต \*
- กริยาช่อง 3 ใช้ตามหลัง V. to have ใน Present Perfect Tense \*
- กริยาเติม ing ใช้ตามหลัง V. to be ใน Present continuous Tense \*


\* ในหนังสือเล่มปูพื้นฐานนี้ เราจะได้เรียนกริยาช่อง 2 และกริยาเติม ing เมื่อถึงเรื่องของมันในบทต่อไป


**กริยาช่อง 1** นี้เราได้เรียนกันไปแล้วในเรื่องการผันกริยาตามประธาน ผู้เรียนจะเห็นว่ามันจะมีทั้งแบบเอกพจน์และพหูพจน์เพื่อให้เราเลือกใช้ให้ถูกต้องตามประธานนั่นเอง

**กริยาไม่ผัน** จะไม่เปลี่ยนรูป ไม่เติมอะไร ส่วนใหญ่จะเหมือนกับกริยาพหูพจน์ ยกเว้น be ที่ไม่เหมือน are ถ้าต้องใช้กริยาไม่ผัน เราจะใช้ be



## want กับ want to

want  ต้องการ (สิ่งของ หรือคน)

want to  ต้องการที่จะทำ, ต้องการ(จะทำ), อยาก(จะทำ)

### โครงสร้าง

ประธาน + want + กรรรม

ใช้เพื่อบอกว่า ประธานต้องการอะไร ต้องการสิ่งของ  
ต้องการคน เป็นต้น

ประธาน + want to + กริยาไม่ผัน + กรรรม

ใช้เพื่อบอกว่า ประธานอยาก “ทำ” อะไรกับกรรม  
(ถ้าต้องการ “ทำ” อะไรบางอย่างให้ใช้โครงสร้างนี้)

\* อย่าลืมว่า ถ้าประธานเอกพจน์ กริยา want และ want to  
ต้องผันโดยเติม s เข้าไปด้วยเป็น wants และ wants to นะ

หล่อน ต้องการ ดื่ม มัน

She wants drink it.



She wants to drink it.



คำว่า “ดื่ม” เป็นตัวที่บอกเราว่า ประธานต้องการ “ทำ”  
บางอย่าง เราจึงต้องใช้ want to + กริยาไม่ผัน

หล่อน ต้องการ มัน

She wants to it.



She wants it.



คำว่า “มัน” ไม่ใช่การกระทำ เราจึงใช้แค่ want ก็พอ

ผู้เรียนต้องเลือกให้ดี โดยพิจารณาจากสิ่งที่ประธานต้องการ  
ถ้าต้องการ “ทำ” บางอย่างให้ใช้ want to + กริยาไม่ผัน  
ถ้าต้องการ คน หรือสิ่งของ ให้ใช้ want + กรรรม



## แบบฝึกหัดที่ 4

เพิ่มคำศัพท์ก่อนทำแบบฝึกหัด หมวดคำนาม(noun)

คำนาม	คำอ่าน	คำแปล	รูปพหูพจน์
family	(แฟมิลี่)	ครอบครัว	families
man	(แมน)	ผู้ชาย	men
woman	(วูมเมิน)	ผู้หญิง	women
person	(เพอเซิน)	คน	people
apple	(แอฟเพิล)	แอปเปิ้ล	apples
phone	(โฟน)	โทรศัพท์	phones
toy	(ทอย)	ของเล่น	toys
doll	(ดอล)	ตุ๊กตา	dolls
car	(คาร์)	รถยนต์, รถ	cars
computer	(คัมพิวเทอะ)	คอมพิวเตอร์	computers

หมวดคำกริยา (verb)

คำกริยา	คำอ่าน	คำแปล	รูปพหูพจน์	รูปเอกพจน์
buy	(บาย)	ซื้อ	buy	buys
sell	(เซล)	ขาย	sell	sells
call	(คอล)	โทรหา, เรียก	call	calls
visit	(วิสซิท)	เยี่ยม, ไปเยี่ยม	visit	visits
meet	(มีท)	พบ, พบกัน	meet	meets
know	(โน)	รู้	know	knows
sleep	(สลีฟ)	นอนหลับ	sleep	sleeps



## แบบฝึกหัดที่ 4

คำสั่ง : ให้ผู้เรียนแต่งประโยคภาษาอังกฤษ

### โครงสร้าง

ประธาน + want / want to + ...

1 แมวตัวหนึ่งอยากจะนอนหลับ

7 เด็กผู้หญิง(หลายคน) ต้องการตุ๊กตา(หลายตัว)

2 เด็กคนหนึ่งต้องการของเล่นชิ้นหนึ่ง

8 คนคนหนึ่งต้องการจะโทรหาเพื่อน

3 พวกเขาต้องการจะซื้อแอปเปิ้ลหนึ่งลูก

9 หล่อนอยากรู้

4 เขาต้องการคุณ

10 ครอบครัวหนึ่งต้องการรถยนต์หนึ่งคัน

5 ผู้หญิง(หลายคน)อยากจะเยี่ยมเขา

11 ผู้ชายคนหนึ่งต้องการขายโทรศัพท์หนึ่งเครื่อง

6 ฉันต้องการคอมพิวเตอร์หนึ่งเครื่อง

12 เขาต้องการจะพบคุณ



## เจดีย์แบบฝึกหัดที่ 3 - 4

### แบบฝึกหัดที่ 3

- 1 He throws it.
- 2 They help her.
- 3 We find him.
- 4 You hit them.
- 5 It sees you.
- 6 I do it.
- 7 He hits a dog.
- 8 She has an umbrella.
- 9 You throw a ball.
- 10 An employee carries it.
- 11 They have eggs.
- 12 Children play a game.
- 13 She sings a song.
- 14 We write a book.
- 15 A girl peels an orange.
- 16 He uses a calculator.
- 17 An adult has oranges.
- 18 You carry an umbrella.
- 19 A manager reads reports.
- 20 They see a building.
- 21 A doctor helps patients.
- 22 I throw an egg.
- 23 A customer finds an item.
- 24 A boy climbs a mountain.

### แบบฝึกหัดที่ 4

- 1 A cat wants to sleep.
- 2 A child wants a toy.
- 3 They want to buy an apple.
- 4 He wants you.
- 5 Women want to visit him.
- 6 I want a computer.
- 7 Girls want dolls.
- 8 A person wants to call her.
- 9 She wants to know.
- 10 A family wants a car.
- 11 A man wants to sell a phone
- 12 He wants to meet you.



## เนื้อหาที่จะได้เรียนใน “ฝึกแต่งประโยค เล่ม 2”

- 1 โครงสร้างประโยค 5 แบบ
- 2 Noun สูตรลับสร้างก่อนคำนามแบบยาว  
เช่น Improvements in irrigation technology throughout the region were followed by proportional gains in corn production.  
ที่ขีดเส้นใต้ไว้ เป็นก่อนคำนามแบบยาวทั้งนั้นเลย
- 3 Pronoun คำสรรพนามมี 5 แบบและแต่ละแบบใช้อย่างไร  
เช่น Remove all items from your desk in preparation for the office reorganization, but do not attempt to move heavy furniture by yourself.
- 4 Adjective คำขยายนามแบบเจาะลึก และตำแหน่งทั้งหมดที่ต้องใช้ให้เป็น
- 5 Adverb คำกริยาวิเศษณ์ ขยายกริยาให้ประโยคมีความชัดเจนในการกระทำ
- 6 Preposition คำบุพบทแบบหมดเปลือก ทุกตัวที่ใช้ในการทำงานและชีวิตประจำวัน เช่น until=จนกระทั่ง, prior to = ก่อน , regarding = เกี่ยวกับ, due to=เนื่องจาก, despite=แม้ว่า เป็นต้น **ตัวอย่างประโยค** Please contact Ms. Keinwell in the personnel office if you have not received information regarding company reimbursement procedures.
- 7 กริยาแท้ และกริยาไม่แท้ ต่างจาก กริยาหลักและกริยาช่วย
- 8 Infinitive คืออะไร ใช้อย่างไร
- 9 Gerund คืออะไร ใช้อย่างไร
- 10 Participle (กริยาช่อง 3 ) คืออะไร ใช้อย่างไร
- 11 เจาะลึกฝึกใช้ Tense ทั้ง 12 โดยละเอียด พร้อมวิธีจำได้ขึ้นใจ
- 12 การใช้ Tense คู่
- 13 Passive Voice ประโยคที่เน้นกรรม หรือประธานถูกทำอะไร
- 14 Subject & Verb Agreement
- 15 Relative Pronoun ช่วยขยายสร้างประโยคให้น่าสนใจ เช่น who = ผู้ซึ่ง, which = อันที่ซึ่ง, that = ซึ่ง, whose=ของผู้ซึ่ง **ตัวอย่างประโยค** เช่น As soon as Mr. Shim has reviewed the blueprints and cost estimates, he will determine whose proposal will be selected.
- 16 Comparison การทำประโยคเปรียบเทียบลักษณะ
- 17 If clause ประโยคเงื่อนไข
- 18 Conjunction คำเชื่อม ที่ต้องใช้ให้เป็น เพื่อต่อประโยคให้กลายเป็นเรื่องราว เช่น so that=ดังนั้น, now that = เพราะว่า , therefore = ดังนั้น , although = แม้ว่า, as if =ราวกับว่า **ตัวอย่างประโยค** The building inspection has been postponed until next week so that the electrical work can be completed.
- 19 วิธีการสร้างคำศัพท์จาก Prefix และ Suffix
- 20 การใช้เครื่องหมายต่างๆ ที่ใช้บ่อยในการเขียนเช่น Commas ( , ) Colon ( : )
- 21 เน้นคำศัพท์ในธุรกิจ การทำงานและชีวิตประจำวัน





ขอให้ทุกคนไปถึงเป้าหมายที่ตั้งใจเอาไว้  
ผมขอแสดงความยินดีกับพวกเราทุกคนล่วงหน้า

...

ขอให้มีความเจริญกว่าหน้ายิ่ง ๆ ขึ้นไปกันทุกคนนะครับ

...


หากสนใจสินค้าอื่น ๆ ของเรา สามารถติดต่อสอบถาม  
ได้ทาง เพจ หรือ Line ได้เลยครับ



ฝึกออกเสียงอย่างถูกต้อง  
ตามหลักสากล IPA



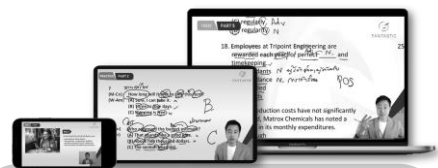
ฝึกแต่งประโยค เล่ม 2



หนังสือคัดศัพท์นะ



คอร์สฝึกแต่งประโยค



คอร์สปูพื้นฐานและทวนสอบทอล์ค



เพจ FANTASTIC TOEIC



พิมพ์ค้นหา "@fantastictoeic"



YOUTUBE ช่อง FANTASTICTOEIC

หนังสือฝึกแต่งประโยคภาษาอังกฤษ โดย เพจ fantastictoeic โทอีคพลัสชีวิต