

视频号数据分类深度分析报告 (V2)

报告生成时间: 2026-02-14 21:39:08

分析师: Manus AI

1. 执行摘要

本次分析遵照您的指示，将视频内容严格划分为两大类：**短视频系列**（66条，包含常规、热点、商务）和**进化者系列**（21条，包含系列视频和切片）。这一分类揭示了两种内容形态截然不同的增长逻辑。

核心洞察:

- 增长逻辑差异:**
 - 短视频系列:** 以**高播放量**和**高点赞量**驱动增长，是获取泛流量、扩大影响力的主力。
 - 进化者系列:** 以**超高关注转化率**（关赞比是短视频的 **1.78 倍**）驱动增长，是吸引深度、高价值用户的核心武器。
- 短视频关键:**
 - 点赞为王:** 点赞量与关注量的相关性高达 **0.843**，是短视频增长的命脉。
 - 黄金组合:** 季诚（脚本）× 马睿（剪辑）的组合在短视频领域表现最佳，平均关注量高达 **841**。
- 进化者关键:**
 - 内容深度:** 进化者系列虽然播放量仅为短视频的一半，但凭借深度内容，实现了与短视频几乎持平的**平均关注量**（275 vs 254）。
 - 切片更优:** 在进化者系列内部，**切片短视频**的关注转化率（40%）远高于系列视频（11%），说明将长内容切片分发是更高效的策略。

首要建议:

- 短视频:** 聚焦**选题**和**前3秒**，全力提升**点赞率**。
- 进化者:** 加大**切片**力度，将更多长访谈内容转化为高转化率的短视频分发。

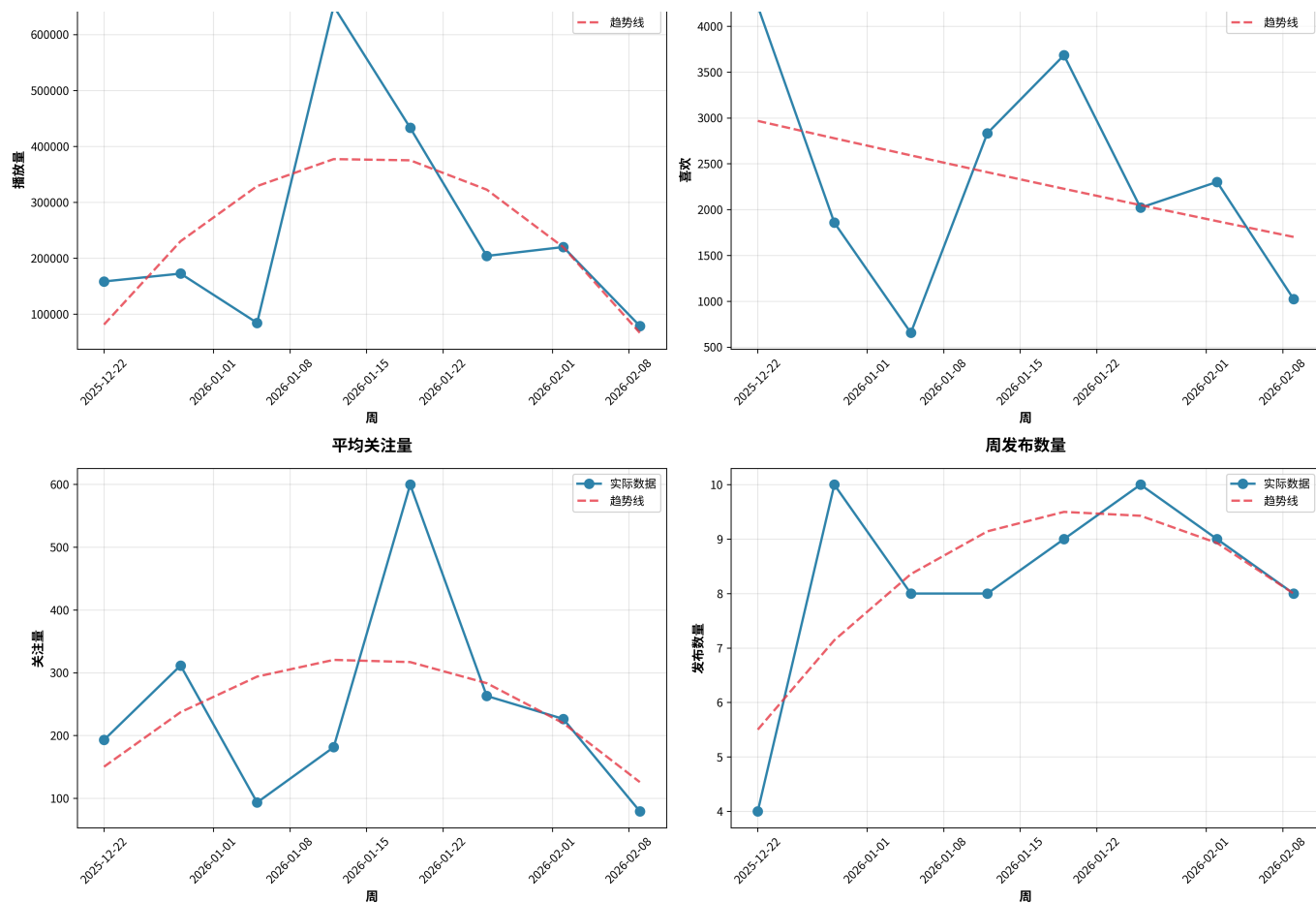
2. 短视频系列深度分析 (66条)

2.1. 核心指标与总体趋势

短视频系列是日常发布的核心，承担着吸引泛流量、扩大账号影响力的关键作用。

短视频系列 - 核心指标周趋势



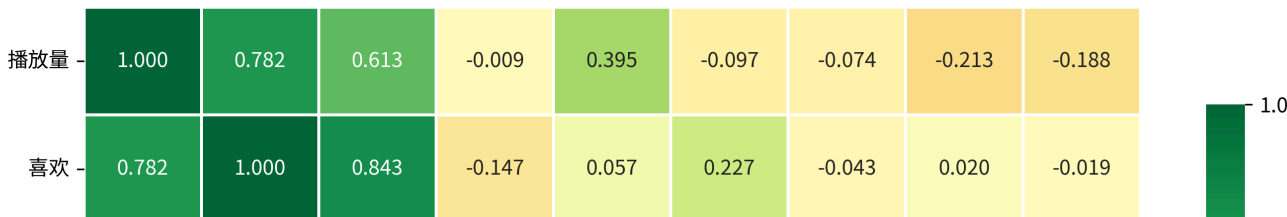


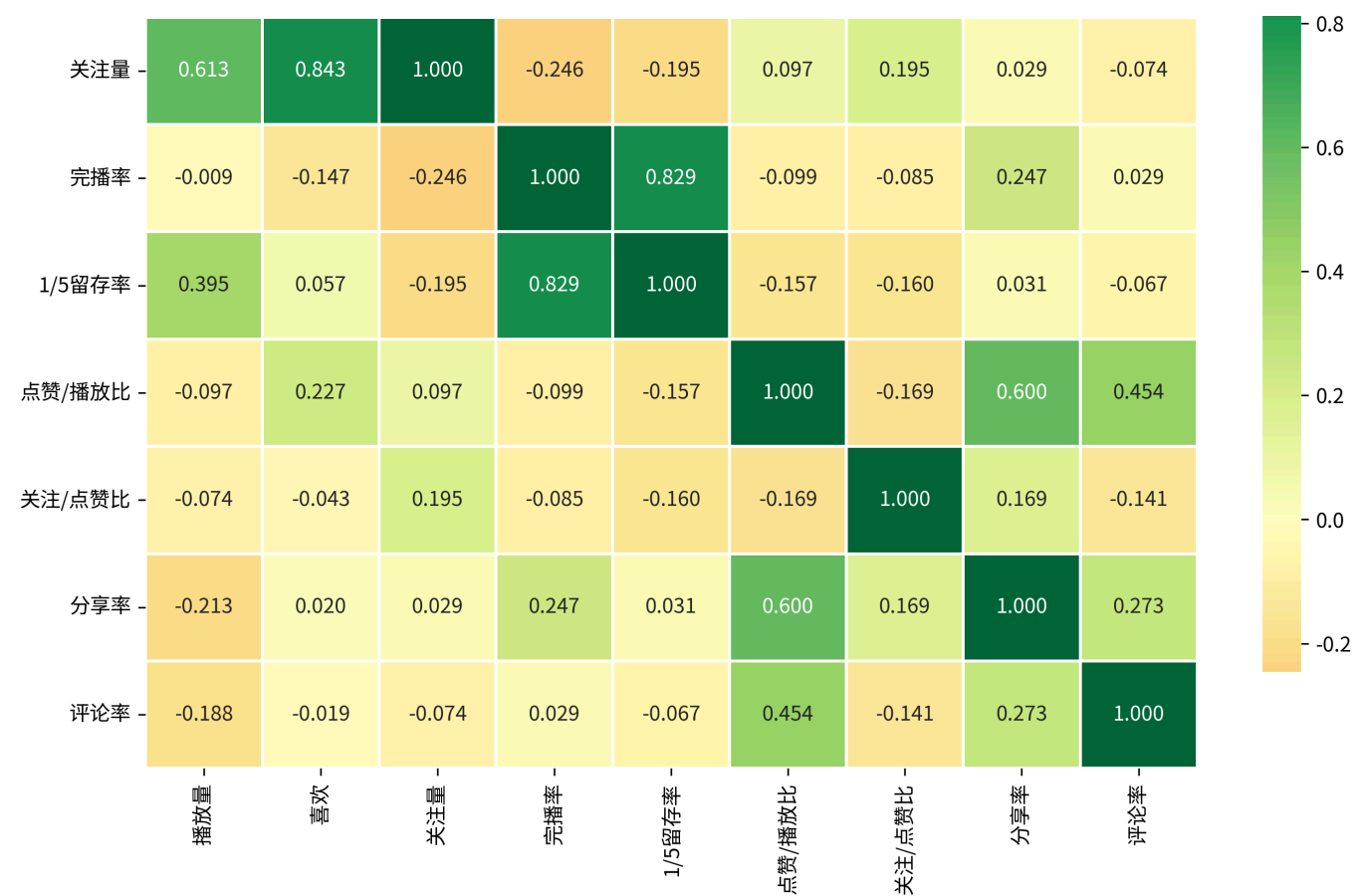
指标	平均值	中位数	最大值	最小值	标准差
播放量	254415	127894	3.72089e+06	4150	575230
点赞量	2206.09	1018	23996	37	3643.79
关注量	254.288	108	4140	0	543.76
赞播比	0.00694242	0.00495	0.0412	0.0013	0.00621302
关赞比	0.192921	0.1685	0.6337	0	0.141211

2.2. 增长驱动力分析

点赞量是驱动关注量增长的绝对核心。

短视频系列 - 核心指标相关性分析





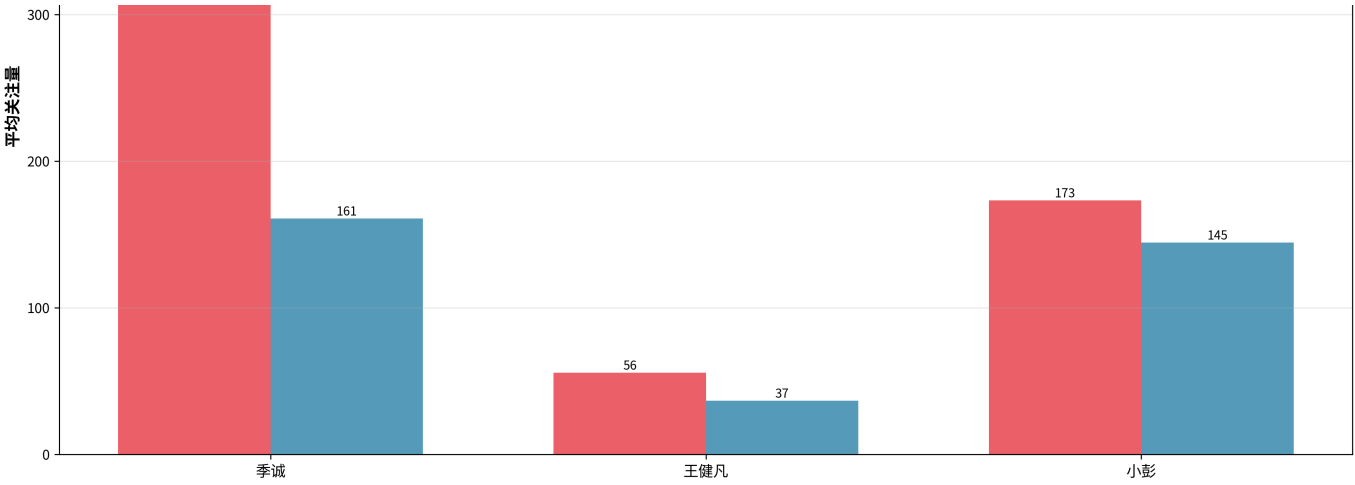
指标	与关注量相关系数
关注量	1
喜欢	0.842913
播放量	0.613183
关注/点赞比	0.195395

2.3. 创作者与协作分析

双轨制（去爆款）分析

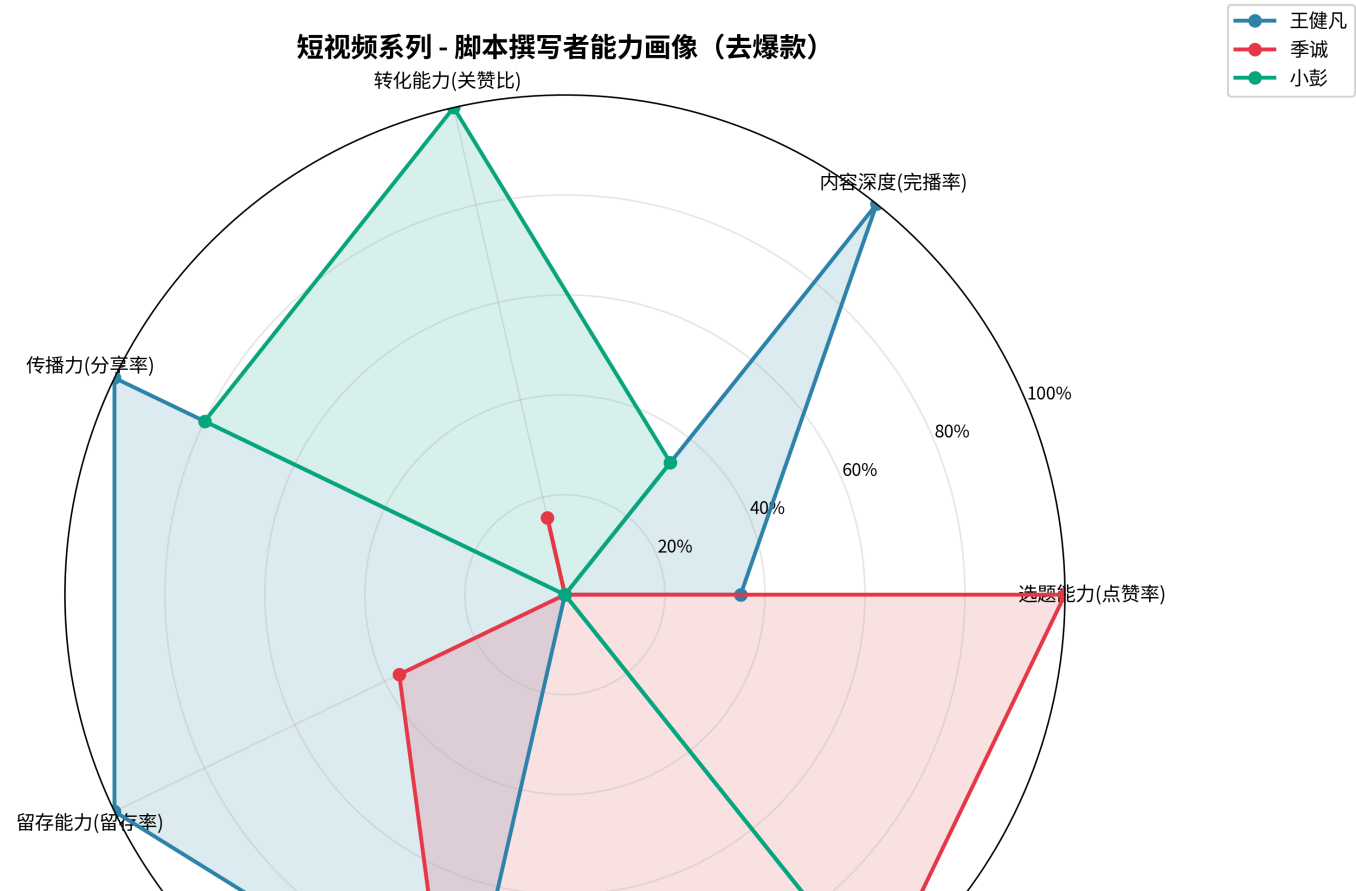
为评估创作者的稳定输出能力，我们采用去爆款数据进行分析。

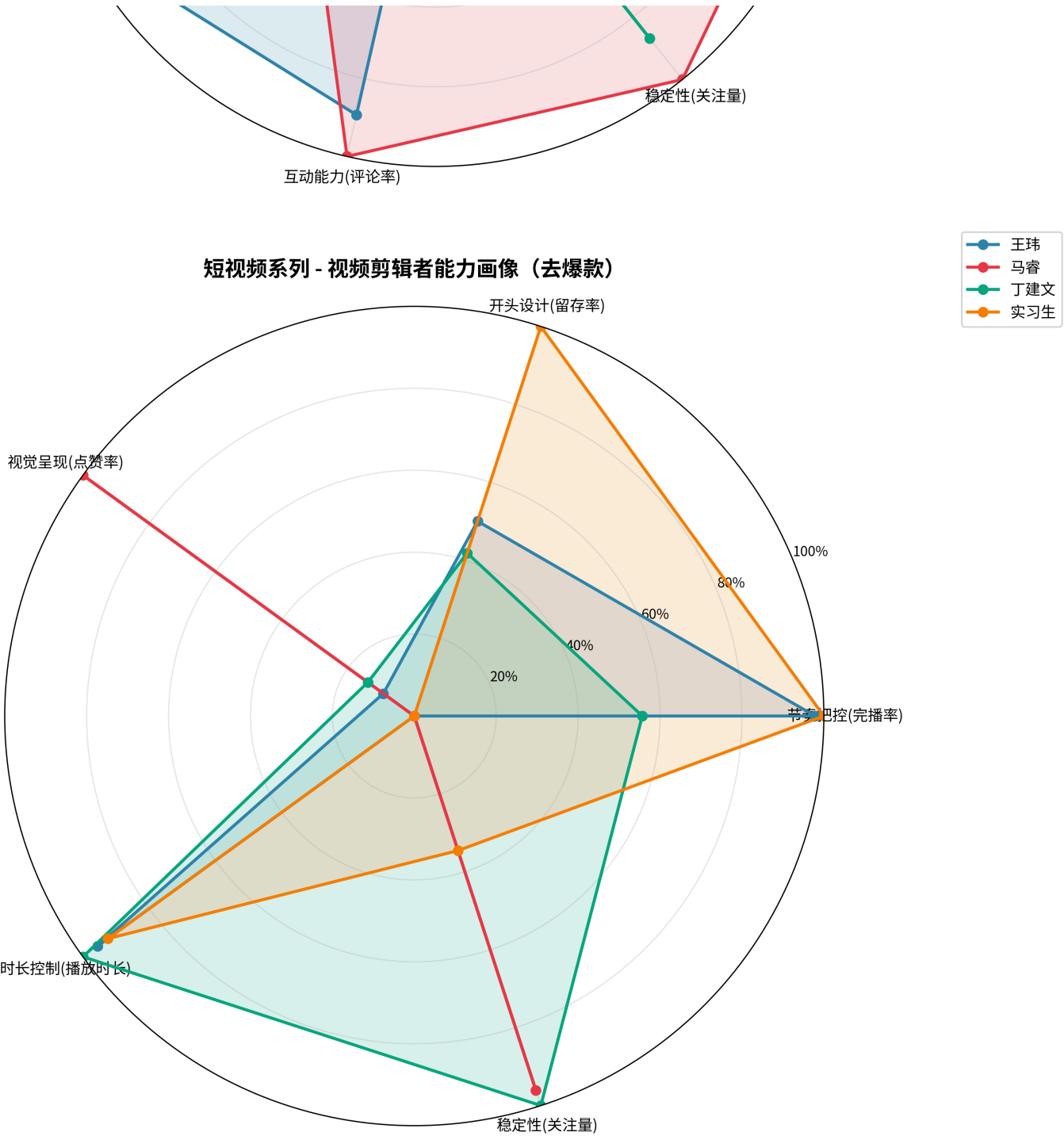




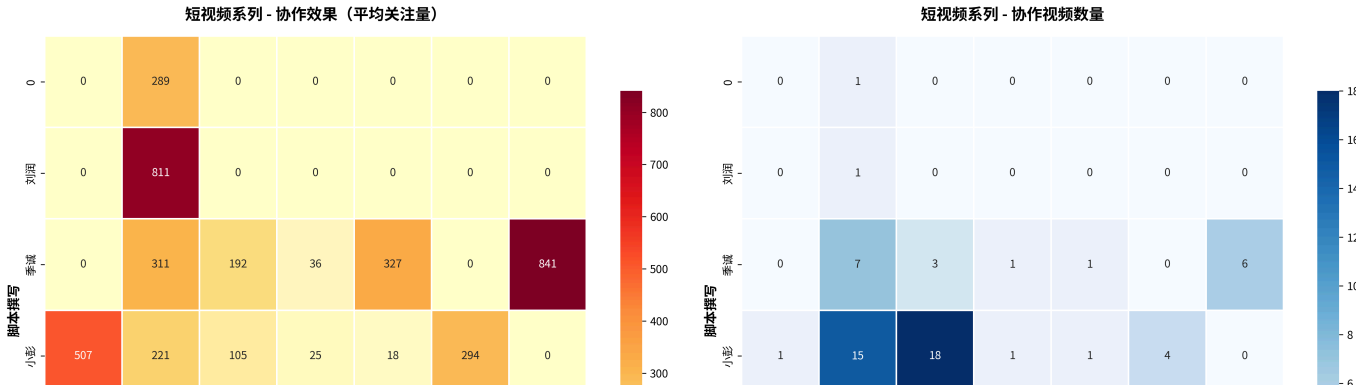
脚本撰写	含爆款平均关注量	去爆款平均关注量	爆款依赖度	视频总数	去爆款视频数
季诚	453.611	161	1.81746	18	16
王健凡	55.8	36.6667	0.521818	5	3
小彭	173.25	144.605	0.198089	40	38

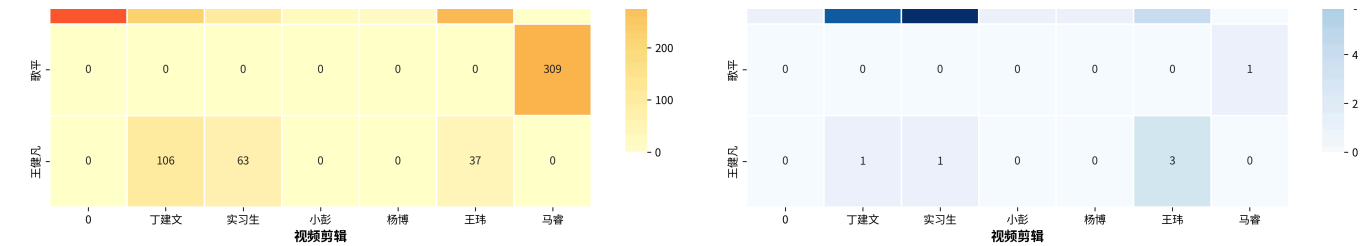
创作者能力画像（去爆款）





协作效果矩阵





最佳协作搭档 (合作超过3次):

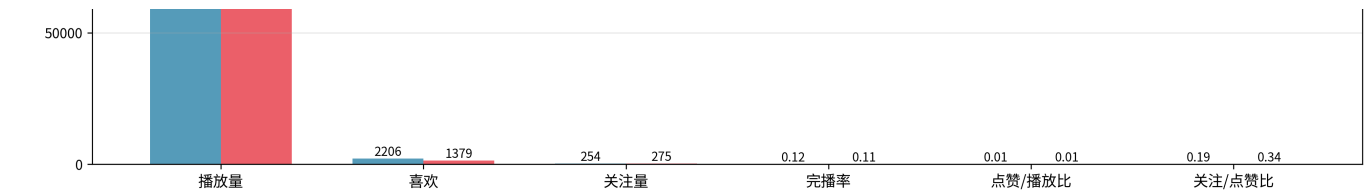
脚本撰写	视频剪辑	平均关注量	视频数量
季诚	马睿	841.167	6
季诚	丁建文	311.286	7
小彭	王玮	293.75	4
小彭	丁建文	221.067	15
季诚	实习生	192	3
小彭	实习生	104.944	18
王健凡	王玮	36.6667	3

3. 进化者系列深度分析 (21条)

3.1. 核心价值：高转化率

进化者系列是吸引深度、高价值用户的利器。其核心价值不在于播放量，而在于极高的关注转化效率。

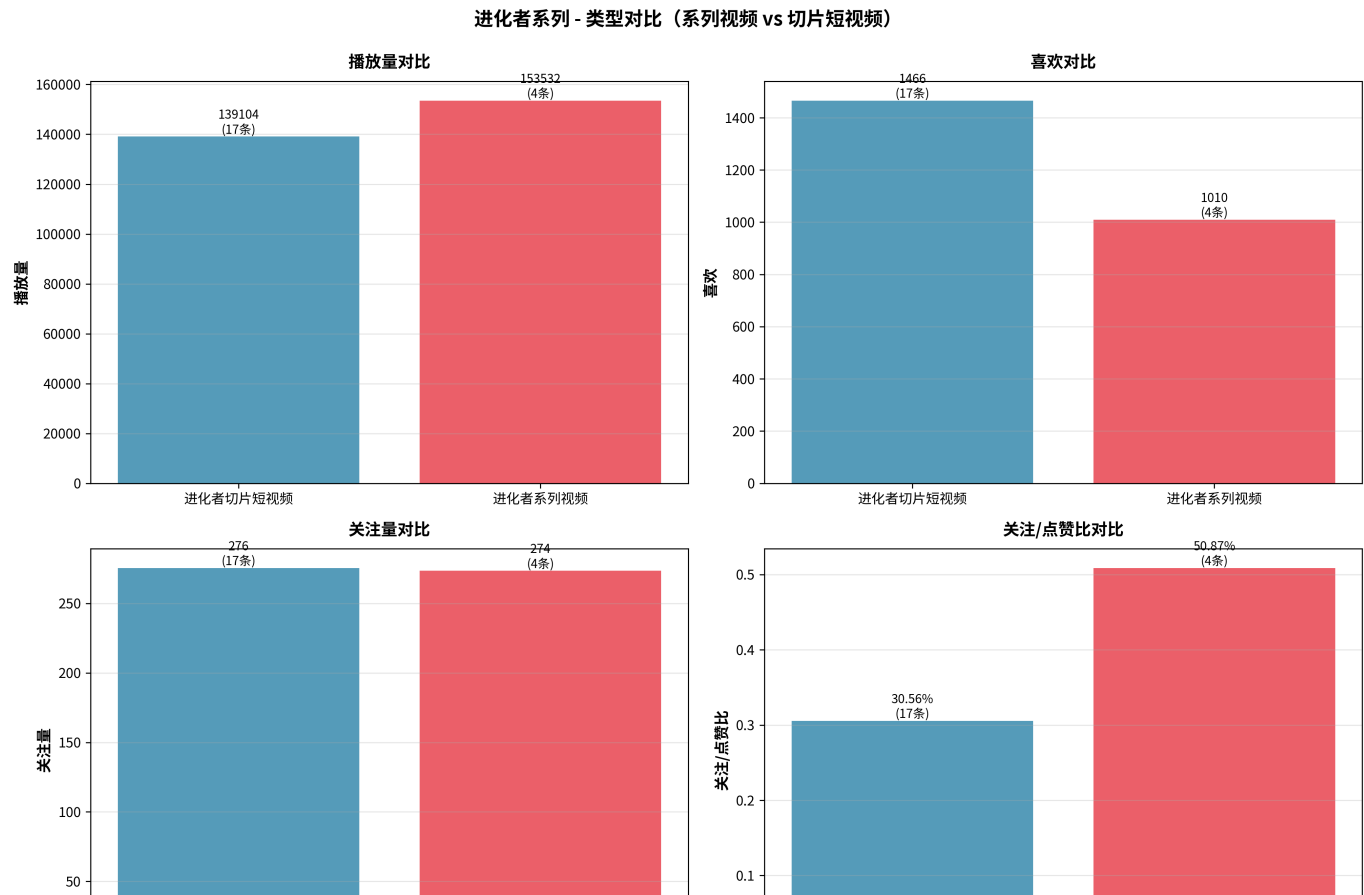




指标	短视频系列	进化者系列	进化者/短视频
播放量	254415	141852	0.557563
喜欢	2206.09	1378.95	0.625066
关注量	254.288	275.143	1.08201
完播率	0.124632	0.106914	0.857841
点赞/播放比	0.00694242	0.0055	0.79223
关注/点赞比	0.192921	0.344305	1.78469

3.2. 内部对比：切片效率远超系列视频

将长访谈制作成系列视频，不如将其剪辑成切片短视频分发。**切片短视频的关注转化率是系列视频的3.5倍。**



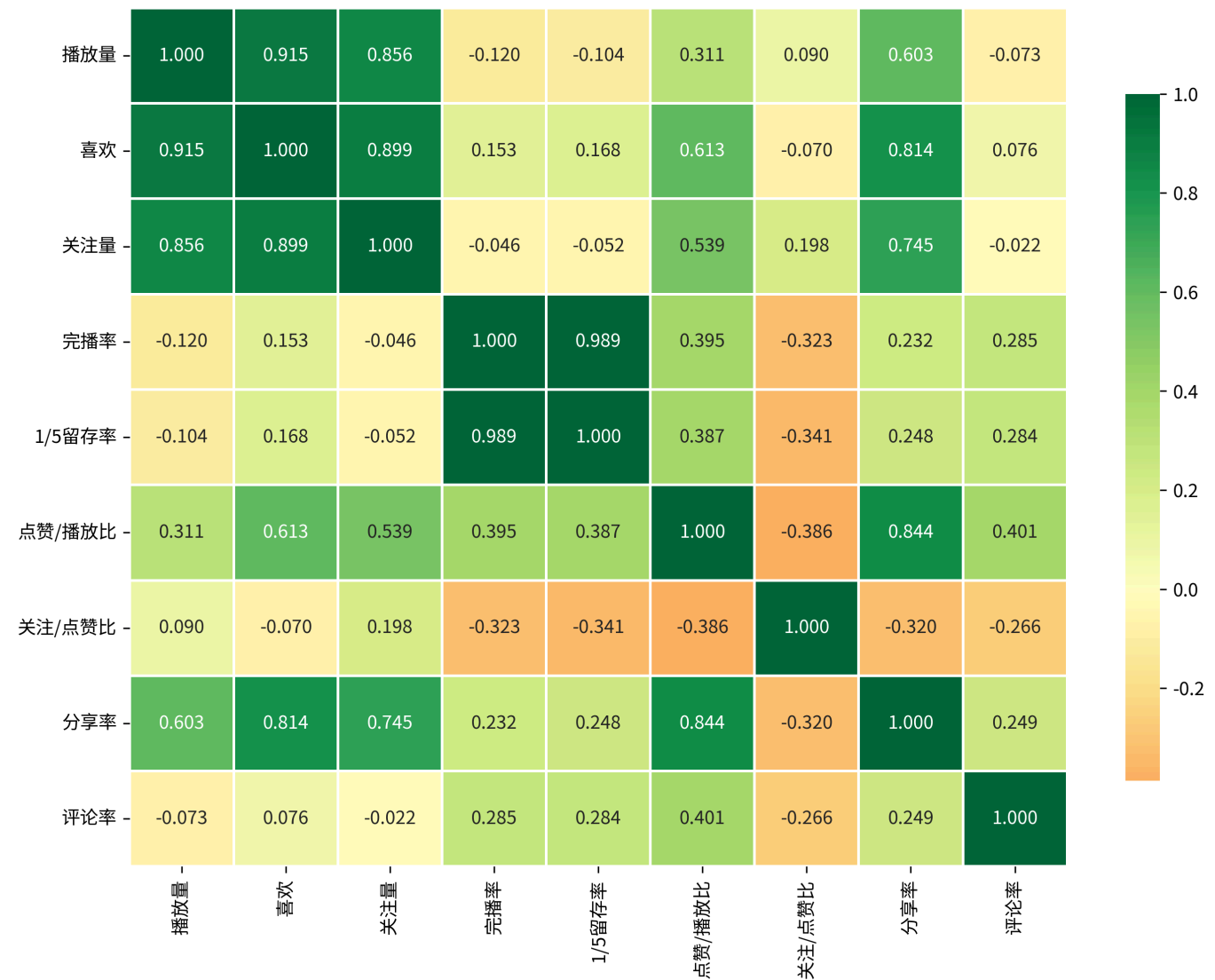


类型	视频数量	播放量	喜欢	关注量	完播率	点赞/播放比	关注/点赞比
进化者切片短视频	17	139104	1465.76	275.529	0.129106	0.00594118	0.305624
进化者系列视频	4	153532	1010	273.5	0.0126	0.003625	0.5087

3.3. 增长驱动力分析

与短视频不同，进化者系列的关注量与**完播率**和**分享率**的相关性更高，说明内容的深度和价值感是关键。

进化者系列 - 核心指标相关性分析



指标	与关注量相关系数
关注量	1
喜欢	0.898692
播放量	0.856232
分享率	0.744923

4. 结论与建议

总体策略：采取“短视频引流 + 进化者转化”的双轮驱动策略。

针对“短视频系列”的建议：

1. **提升选题质量**：建立更严格的选题评估流程，确保内容能引发用户共鸣，从而提升核心指标“点赞率”。
2. **优化前3秒**：加强对视频开头的设计，快速吸引用户，提升播放量和留存。
3. **推广黄金组合**：总结并推广 **季诚 × 马睿** 等成功组合的协作模式。

针对“进化者系列”的建议：

1. **全面转向切片**：停止制作长篇的“系列视频”，将所有长访谈内容都剪辑成“切片短视频”进行分发，最大化关注转化效率。
2. **优化内容结构**：在切片中突出金句、强化悬念，提升完播率和分享意愿。
3. **专人负责**：进化者系列目前均由马睿负责，表现出色，建议保持该模式，并总结其在脚本和剪辑上的成功经验。

5. 附录：分析方法更新

- **核心变更**: 本次分析最核心的变更是将视频划分为“短视频系列”和“进化者系列”两大类，并进行独立分析。这一变更深刻揭示了不同内容形态的增长逻辑差异。
- **短视频系列**: 包括常规短视频、热点短视频、商务-短视频。共66条。
- **进化者系列**: 包括进化者系列视频、进化者切片短视频。共21条。
- **分析工具**: Manus AI Agent, Python (Pandas, Matplotlib, Seaborn)。
- **双轨制分析**: 仅对样本量充足的“短视频系列”进行双轨制分析。