



**gateway**

Sistema de Pagos  
Electrónicos



**RUN.SISTEMAS**  
somos excelencia en acción

**BNB**

Banco  
Nacional  
de Bolivia

# 1

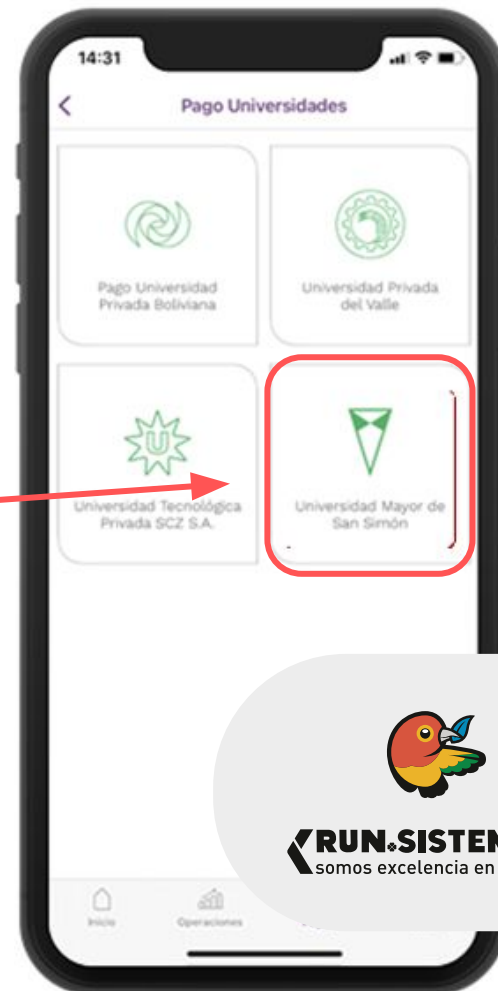
Ingresa al BNB Móvil de forma usual con tu usuario y contraseña. Selecciona la opción **“Pagos”**.



**RUN.SISTEMAS**  
somos excelencia en acción

2


Selecciona la opción  
**“Universidades”** y  
posteriormente  
**“Universidad Mayor  
de San Simón”**.



**RUN.SISTEMAS**  
somos excelencia en acción

3

Debes ingresar tu  
**Código SIS.**

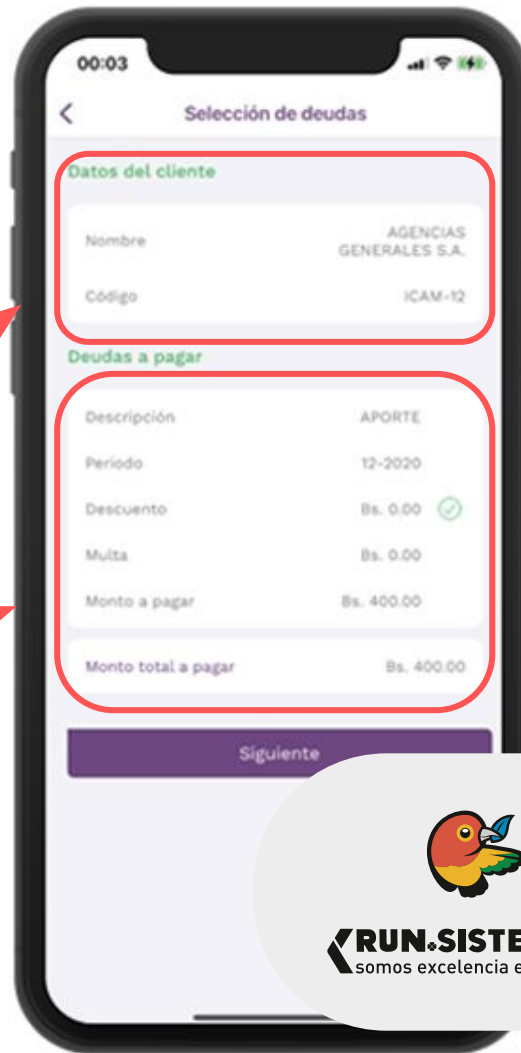


**RUN.SISTEMAS**  
somos excelencia en acción

# 4

Debes realizar los siguientes pasos:

- Verifica tus datos personales y código.
- Selecciona el pago a ser cancelado.



**RUN.SISTEMAS**  
somos excelencia en acción

# 5

- Debes verificar tu información personal y los detalles del Pago.
- Ingresa los datos para el recibo.
- Selecciona la cuenta de la cual se debitará el pago.
- Debes ingresar el código generado en su Token Digital y presiona en **“Pagar”**



The image shows a smartphone screen with a payment interface. Red boxes highlight specific fields, and red arrows point from the instructions on the left to these fields:

- Datos del cliente:** A red box surrounds the "Nombre" field (Pablo Espinoza) and the "Código" field (34556). A red arrow points from the first instruction to the "Nombre" field.
- Datos del recibo:** A red box surrounds the "Razón social" and "NIT/CI" fields. A red arrow points from the second instruction to the "Razón social" field.
- Detalle del pago:** A red box surrounds the "Monto total a pagar" field (Bs. 400.00). A red arrow points from the third instruction to this field.
- Cuenta de débito:** A red box surrounds the "Seleccione una cuenta" dropdown menu. A red arrow points from the fourth instruction to this menu.
- Below the dropdown, another red box surrounds the "Coordenadas de la tarjeta" field, which displays "Nº 307" and three small boxes labeled "A2", "G4", and "H2". A red arrow points from the fourth instruction to this entire section.
- At the bottom, a large purple button labeled "Pagar" is visible.

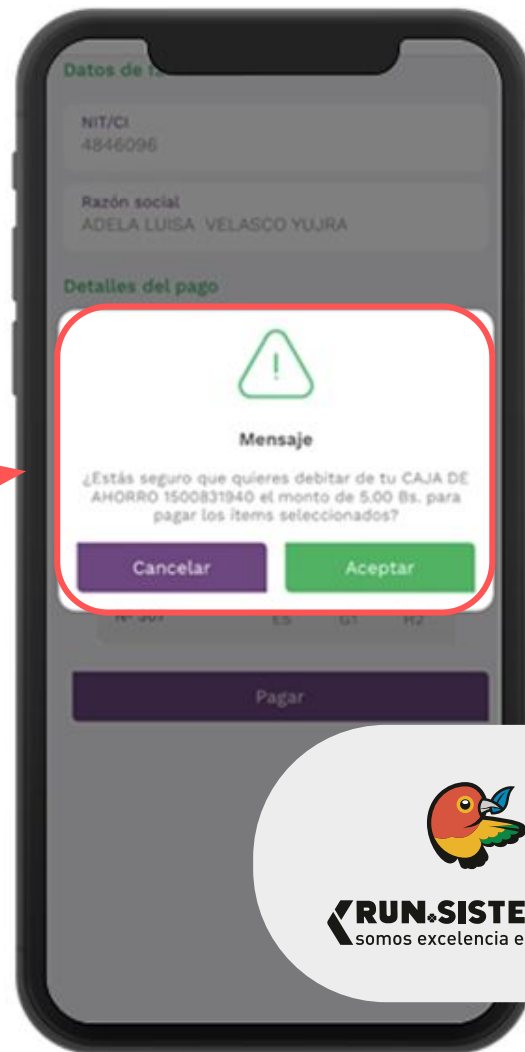


**RUN.SISTEMAS**  
somos excelencia en acción

6

Verifica el monto total a pagar.

Posteriormente debes presionar en **“Aceptar”**.



**RUN.SISTEMAS**  
somos excelencia en acción

7

Recibe tu  
comprobante de pago.







**gateway**

Sistema de Pagos  
Electrónicos

**UPSI** 

UNIDAD DE PROVISIÓN  
DE SERVICIOS DE INFORMACIÓN



**RUN.SISTEMAS**  
somos excelencia en acción