


# SISTEMA DE SEGUIMIENTO A TRASPASOS

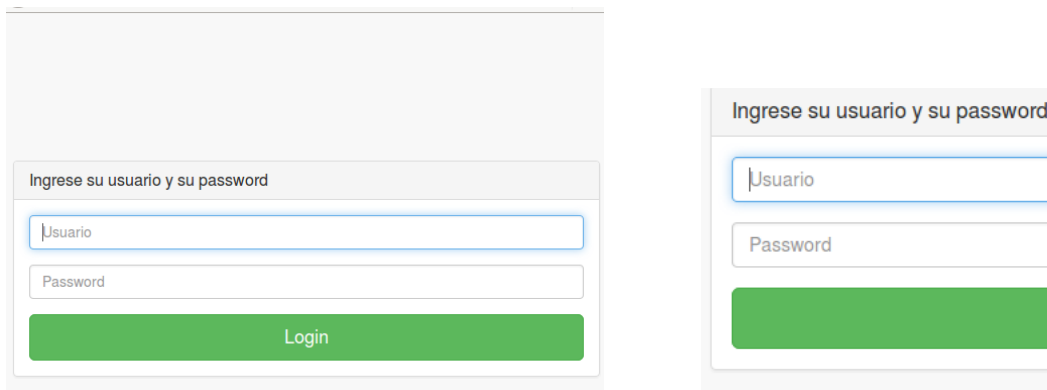
## Uso.

Para ingresar al sistema de seguimiento a embarques haga doble clic en el acceso directo que se encuentra en su escritorio, alternamente puede acceder desde la dirección:


<http://www.serviciostrillas.mx:8080/Embarques>



Una vez que se encuentre abierta la ventana correspondiente debe ingresar usuario y password, estos son los mismos que utiliza para ingresar al sistema PVM



Al ingresar usuario y password se abrirá una venta, existen dos maneras posibles de visualizar la misma información: Traspasos y Requisiciones. Se abre por defecto el módulo de requisiciones y es posible cambiar de módulo haciendo clic en el link del lado izquierdo correspondiente al módulo que se desea abrir.



## Módulo de Requisiciones.

Trasposos

Requisiciones

REQUISICIONES

Mostrar 10 registros por página

Filtrar registros

Origen	Destino	No. Requisición	Fecha de Requisición	No. Traspaso	Fecha de Traspaso	No. Embarque	Fecha de Embarque	Status
	TOLUCA	00000001	2016-01-05	JA 0050465	2016-01-05	A 0029980	2016-01-05	Enviado
	TOLUCA	00003300	2016-01-06	JA 0050566	2016-01-06	A 0029979	2016-01-07	Enviado
	TOLUCA	00003301	2016-01-07	JA 0050582	2016-01-07	A 0030002	2016-01-07	Enviado
	TOLUCA	00003302	2016-01-08	JA 0050792	2016-01-08	A 0030141	2016-01-11	Enviado
	TOLUCA	00000001	2016-01-08	JA 0050860	2016-01-08	A 0030320	2016-01-12	Enviado
	TOLUCA	00003303	2016-01-12	JA 0051078	2016-01-12	A 0030385	2016-01-15	Enviado
	TOLUCA	00003304	2016-01-13	JA 0051138	2016-01-13	A 0030631	2016-01-16	Enviado
	TOLUCA	00003305	2016-01-14	JA 0051239	2016-01-14	A 0030384	2016-01-14	Enviado
	TOLUCA	00003306	2016-01-14	JA 0051240	2016-01-14	A 0030618	2016-01-20	Enviado
	TOLUCA	00000001	2016-01-15	JA 0051523	2016-01-15	A 0030840	2016-01-23	Enviado

Se consiguió un total de 121 entradas que mostrar (1 a 10)

Previo

1

2

3

4

5

...

13

Siguiente

Las columnas con información disponible para el módulo de Requisiciones son:

- Origen
- Destino
- Número de requisición
- Fecha de Requisición
- Número de Traspaso
- Fecha de traspaso
- Número de embarque
- Fecha de embarque
- Estatus

Todas las requisiciones que aparezcan sin dato de origen y con número de requisición 000001 es porque no hubo requisición real para el traspaso. Corresponden principalmente a envíos de la VIGA por material nuevo o resurtido.

Esto mismo aplica para la consulta por TRASPASOS.

## Módulo de traspasos.

# TRASPASOS

TRASPASOS

Mostrar 10 registros por página

Filtrar registros

Origen	Destino	No. Traspaso	Fecha de Traspaso	No. Requisición	Fecha de Requisición	No. Embarque	Fecha de Embarque	Status
	GUADALAJARA	JA 0050318	2016-01-04	00005865	2016-01-04	A 0029827	2016-01-04	Enviado
	LERMA	JA 0050319	2016-01-04	00000001	2016-01-04	-	-	Embarcado
	TLAXCALA	JA 0050320	2016-01-04	00000789	2016-01-04	A 0029831	2016-01-04	Enviado
	POLITECNICO	JA 0050321	2016-01-04	00002427	2016-01-04	-	-	Activo
	GUADALAJARA	JA 0050322	2016-01-04	00005864	2016-01-04	A 0029830	2016-01-04	Enviado
	SAN LUIS POTOSI	JA 0050323	2016-01-04	00004359	2016-01-04	A 0029847	2016-01-04	Enviado
	PINO SUAREZ 1	JA 0050324	2016-01-04	00007651	2016-01-04	A 0029839	2016-01-04	Enviado
	LEON CENTRO	JA 0050325	2016-01-04	00002453	2016-01-04	A 0029832	2016-01-04	Enviado
	PARQUE DELTA	JA 0050326	2016-01-04	00002955	2016-01-04	A 0029837	2016-01-04	Enviado
	IXTAPALUCA	JA 0050327	2016-01-04	00004101	2016-01-04	A 0029884	-	Enviado

Se consiguió un total de 4,633 entradas que mostrar (1 a 10)

Previo12345...464Siguiente

Las columnas con información disponible para el módulo de Traspasos son:

- Origen
- Destino
- Número de Traspaso
- Fecha de Traspaso
- Número de Requisición
- Número de Embarque
- Fecha de Embarque
- Estatus

## Uso de la tabla de datos.

Estas acciones aplican para cualquier tabla de datos ya sea en el módulo de Requisiciones o en el módulo de Traspasos.

Usted puede ordenar la información como le convenga tomando en cuenta que al inicio la

información se ordena por la columna Fecha de Requisición en forma ascendente, es decir, primero la mas antigua y al final la mas reciente. Para cambiar esta ordenación simplemente haga clic el nombre de la columna correspondiente.

La cantidad de registros mostrados son diez pero usted puede elegir ver otra cantidad seleccionando la deseada en la parte superior izquierda de la tabla con la lista de selección.

REQUISICIONES

Mostrar  registros por página

También puede buscar dentro de la información guardada en toda la tabla con el cuadro de texto que se encuentra arriba a la derecha de la tabla. No es necesario pulsar algún botón o dar enter ya que la información se va filtrando según vaya coincidiendo con lo que se está teclando.

Filtrar registros

En la parte inferior puede encontrar: a la izquierda mayor información sobre el total de registros que contiene la tabla y a la derecha una paginación útil para navegar entre distintas páginas de la misma tabla.

	IXTAPALUCA	00004101	2016-01-04	JA 0050327	2016-01-04	A 0029884	-	Enviado
--	------------	----------	------------	------------	------------	-----------	---	---------

Se consiguió un total de 4,633 entradas que mostrar (1 a 10)

Previo **1** 2 3 4 5 ... 464 Siguiente

## Estatus.

-27	JA 0052290	2016-01-27	-	-	Embarcado
-27	JA 0052319	2016-01-27	-	-	Embarcado
-28	JA 0052403	2016-01-28	A 0031948	2016-01-29	Enviado
-29	JA 0052479	2016-01-29	A 0032023	2016-02-02	Enviado
1-02	JA 0052575	2016-02-02	A 0031337	2016-02-03	Enviado
1-02	JA 0052576	2016-02-02	-	-	Empaque
1-03	JA 0052641	2016-02-03	A 0031461	-	Enviado
1-03	JA 0052642	2016-02-03	-	-	Surtido
1-03	JA 0052706	2016-02-03	-	-	Empaque
1-03	JA 0052715	2016-02-03	-	-	Activo

En la columna de el extremo derecho se encuentra el estatus, este puede encontrarse en:

- Enviado
- Embarcado
- Empaque
- Surtido
- Activo

Es importante aclarar que todos los trasposos entre casas trillas se ponen con estatus ENVIADO o ACTIVO.

Usted puede ver mayor información sólo de un embarque que se encuentra con el estatus de “Enviado” haciendo clic sobre cualquier posición del renglón con el estatus “Enviado”, un ejemplo de la información que verá es el siguiente:

## ← Embarque A31032

Detalles del embarque A31032

Embarque

Cliente

Clave de Transporte	207 ODM
No. Guía (Porte)	R10136921
Fecha de Entrega al Transportista:	2016-01-27
No. de Cajas	
No. de Paquetes	1
Placas de la Unidad.	KY95027
Nombre del Transportista (CIA)	MARIO MARTINEZ

Recuerde que solamente se tienen datos de Embarques de los envíos que realiza almacén central VIGA.

En la parte superior existen dos pestañas: Embarque y Cliente, se abre por defecto la de Embarque pero puede visualizar la información que se encuentra en Cliente haciendo clic sobre ella.

## ← Embarque A31032

Detalles del embarque A31032

Embarque

Cliente

Datos del Cliente

Nombre/R. Social:

C.C.T. TOLUCA

Calle y No.

MORELOS PONIENTE NO. 504

Col./Munic.

CENTRO

Ciudad/Estado:

EDO. DE MEXICO

País y C.P.

MEXICO 50000

Para volver a la posición exacta de la información que estaba dentro del listado haga clic en la flecha que apunta hacia la izquierda junto al texto Embarque

## Embarque A310

Detalles del embarque A31032


Embarque

Cliente

Clave de Transporte

No. Guía (Porte)

No olvide cerrar su sesión haciendo clic en el botón logout que se presenta al hacer clic en el icono que se encuentra en la parte superior derecha



Logout

Fecha de	No.	Fecha de
----------	-----	----------