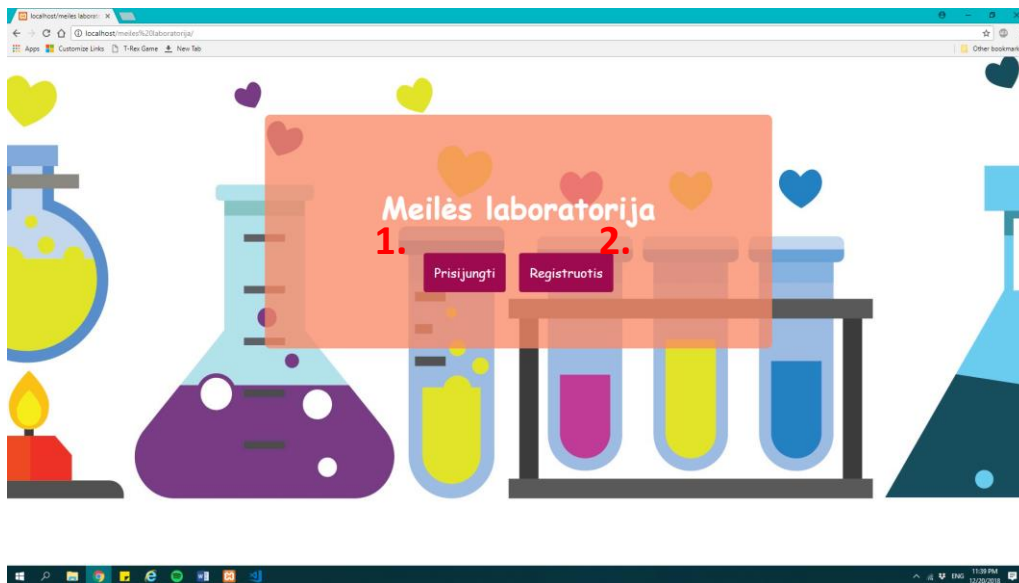


1. Pradžia

Interneto naršyklėje atsidarius pažinčių programėlę „Meilės laboratorija“, patenkate į pradinį puslapį (1 pav.).

Jei jau anksčiau esate prisiregistravęs programėlėje, jums tereikia prisijungti prie savo paskyros paspaudus mygtuką „Prisijungti“(1.). Paspaudus šį mygtuką jūs būsite nukreiptas į prisijungimo puslapį (2 pav.).

Jei programėlę noritis naudotis pirmą kartą, jums reikia prisiregistruoti. Prisiregistruoti galite paspaudęs mygtuką „Registruotis“(2.). Paspaudus šį mygtuką jūs būsite nukreiptas į registracijos puslapį (3 pav.).

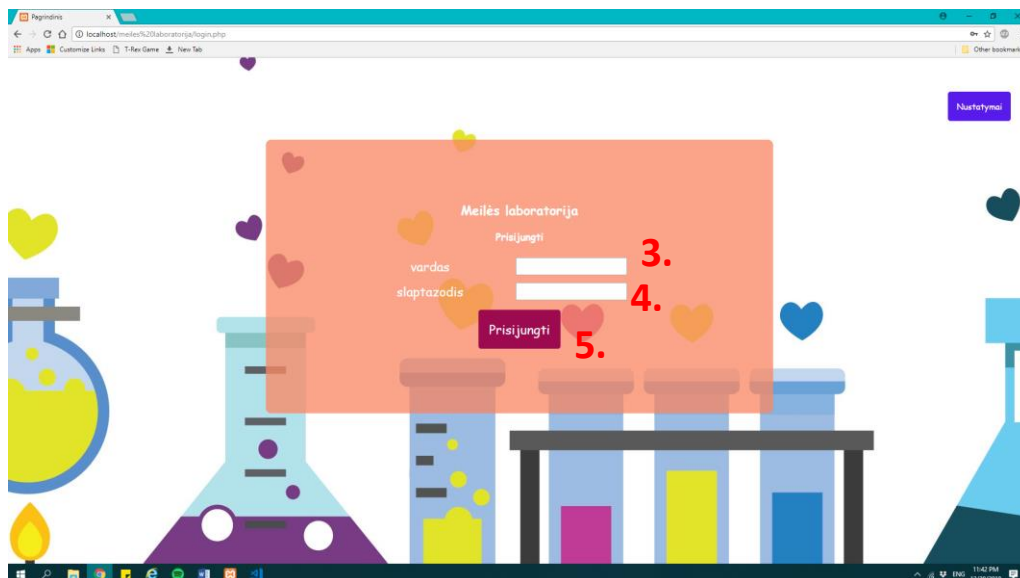


1 pav. Pradinis internetinės pažinčių programėlės „Meilės laboratorija“ puslapis.

2. Prisijungimas

Prisijungimo puslapyje esančiuose tuščiuose teksto laukeliuose įveskite savo vartotojo vardą (3.) bei slaptažodį (4.) ir paspauskite mygtuką „Prisijungti“(5.).

Nepavykus prisijungti jums matomas atitinkamas klaidos pranešimas (žiūrėti į 8., „Klaidų pranešimai“ 1. Nepavykus prisijungti), nusakantis priežastį kodėl nepavyko prisijungti.



2 pav. Pažinčių programėlės „Meilės laboratorija“ prisijungimo puslapis.

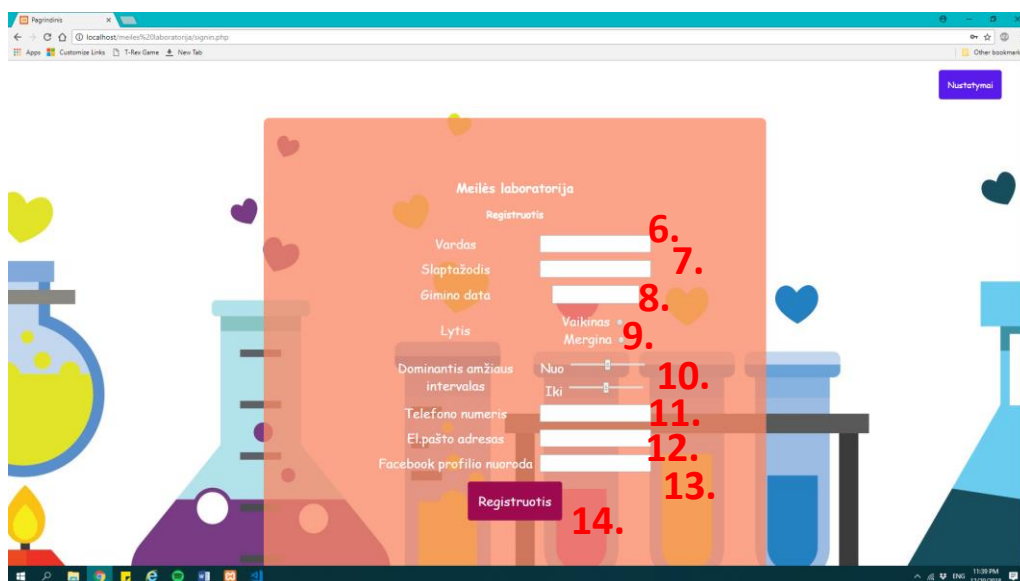
3. Registracija

Registracijos puslapyje privalomi įvesti/pasirinkti laukai yra pažymėti *. Norėdami prisiregistruoti susikurkite: vardą (6), susikurkite slaptažodį (7), pasirinkite savo gimimo datą (8), pažymėkite savo lytį (9), pasirinkite jus dominančių žmonių amžiaus intervalą (10).

Pasirinktinai užpildykite ir neprivalomus laukus. Jūsų telefono numeris (11), el.pašto adresas(12), „Facebook“ profilis(13) bus rodomi pagal atsakytus klausimus geriausiai atitinkantiems vartotojams. Šie laukai būtini, norint kad su jumis susisiektų.

Užpildžius registracijos formą paspauskite mygtuką „Registruotis“(14). Paspaudus mygtuką „Registruotis“ busite nukeliamas į prisijungimo puslapį (2 pav.).

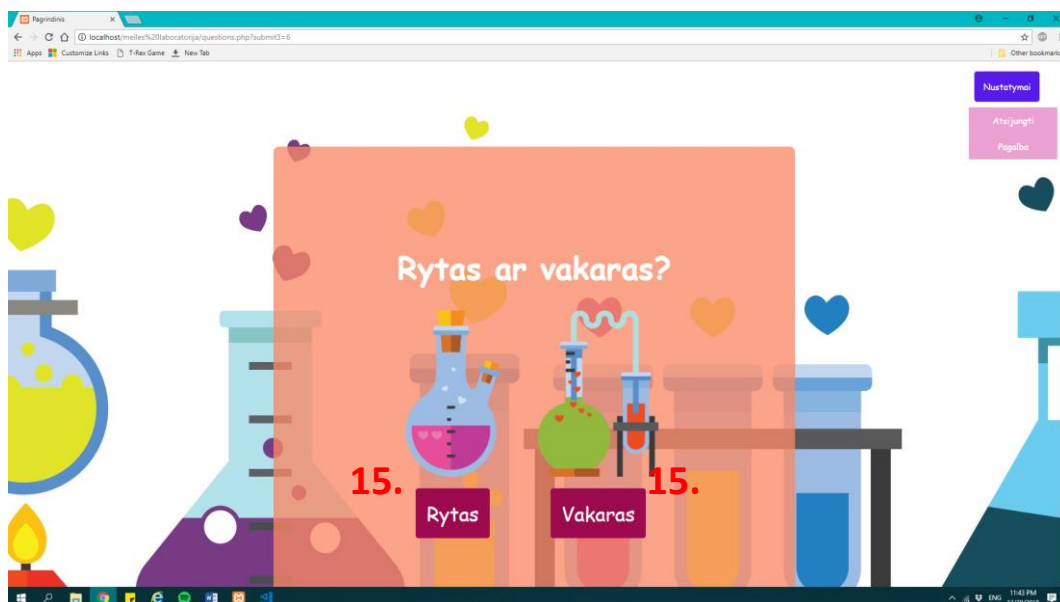
Nepavykus prisiregistruoti jums matomas atitinkamas klaidos pranešimas (žiūrėti į 8.,„Klaidų pranešimai“ 2. Nepavykus prisiregistruoti), nusakantis priežastį kodėl nepavyko prisiregistruoti.



3 pav. Internetinės pažinčių programėlės „Meilės laboratorija“ registracijos puslapis.

4. Klausimų atsakynėjimas

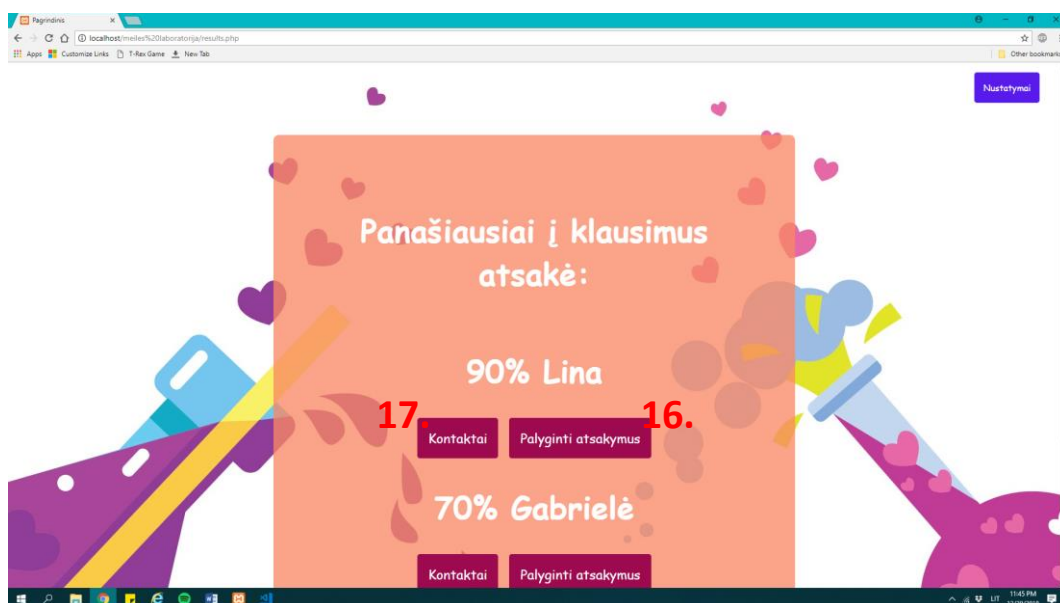
Esate klausimų puslapyje (4pav.). Šiame puslapyje jums bus pateikti 10 paprastų klausimų. Pasirinkite vieną iš dviejų atsakymo variantų ir paspauskite ant pasirinkto atsakymo varianto mygtuko (15). Paspaudus ant mygtuko jūsų atsakymas yra išsaugojamas ir jūs esate perkeliamas prie kito klausimo. Atsakius į paskutinį, dešimtą, klausimą, jūs būsite perkeliamas į rezultatų puslapį (5 pav.).



4 pav. Klausimų puslapis

5. Rezultatai

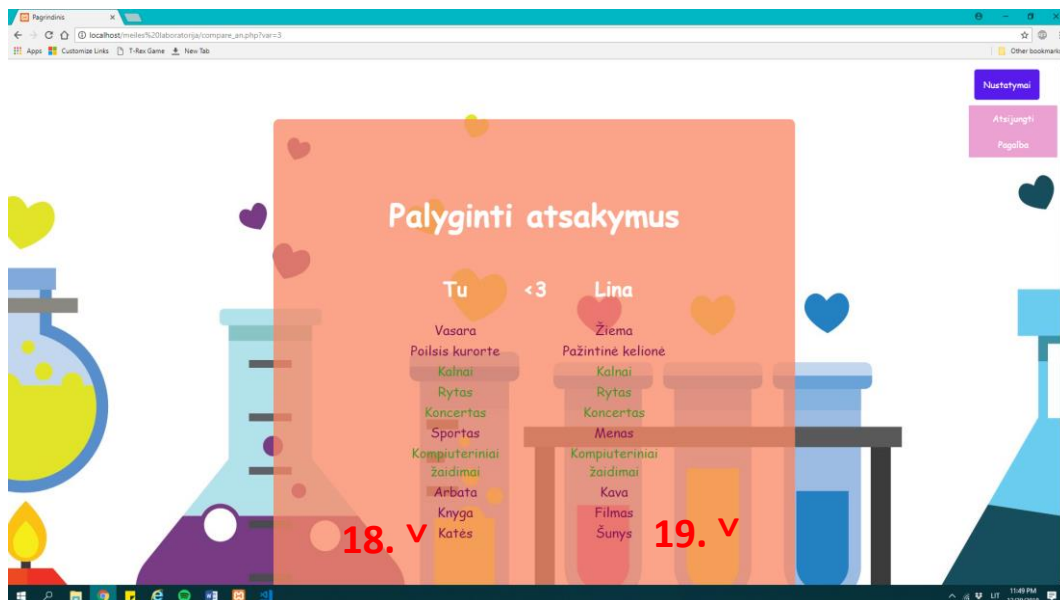
Rezultatų puslapyje (5 pav.) matote kitus „Meilės laboratorijos“ vartotojus, kurių atsakymai geriausiai sutapo su jūsų atsakymais. Palyginti atsakymus galite paspaudę mygtuką „Palyginti atsakymus“ (16). Paspaudę mygtuką „Kontaktai“ (17), rasite vartotojo duotus kontaktus, kuriais galėsite susisiekti.



5 pav. Rezultatų puslapis

6. Atsakymų palyginimas

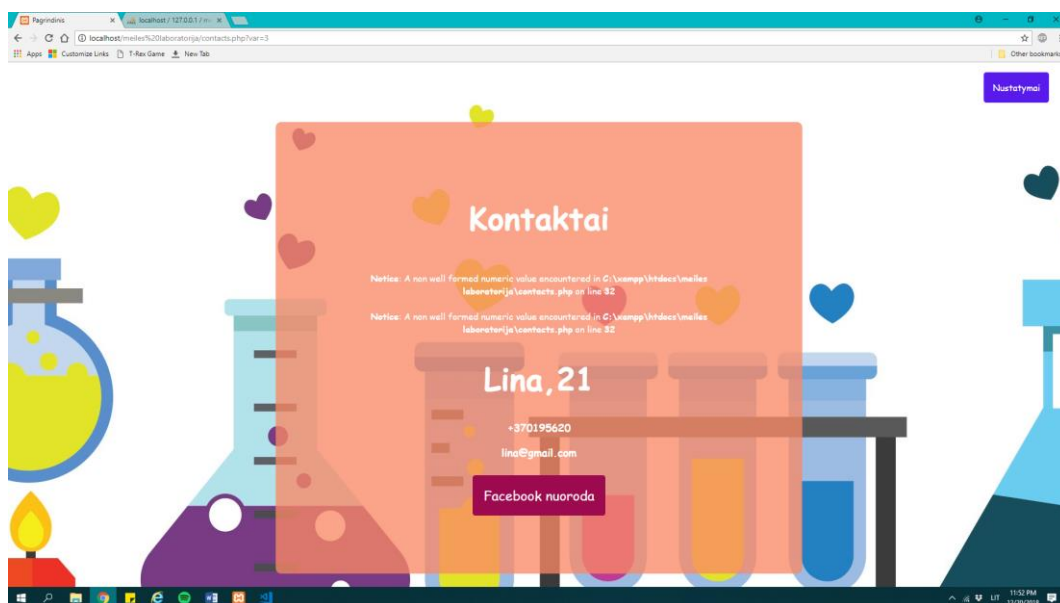
Atsakymų palyginimo puslapis (6 pav.) yra padalintas į dvi dalis. Kairioji dalis skirta jūsų atsakymams, dešinioji kito vartotojo atsakymams. Sutampantys atsakymai yra paryškinti, parašyti žalia spalva. Nusprendus susisiekti paspauskite žemiau esantį mygtuką „Kontaktai“ (18). Norint grįšti į rezultatų puslapį paspauskite mygtuką „Grįšti į rezultatus“ (19).



6 pav. Atsakymų palyginimo puslapis

7. Kontaktų peržiūra

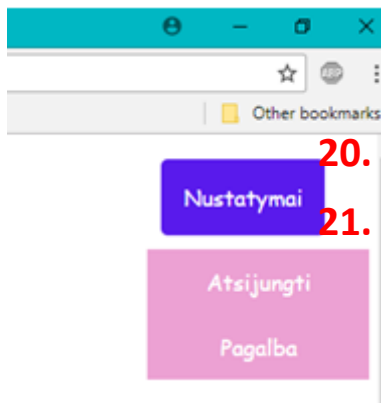
Šiame puslapyje matote kito vartotojo duotus kontaktus, kuriais galite susisiekti. Paspaudę ant „Facebook“ nuorodos, esate nukreipiamas į kito vartotojo „Facebook“ profilį.



7 pav. Kontaktų puslapis

8. Atsijungimas

Atsijungti galite paspaudę ant dešiniajame viršutiniame kampe esančio nustatymų mygtuko (20) ir paspaudę ant pasirinkimo „Atsijungti“ (21)



9. Klaidų pranešimai

1) **Nepavykus prisijungti** bus pateiktas atitinkamas klaidos pranešimas, kuris padės sužinoti priežastį:

Neįvedus naudotojo vardo: Klaida: Neįvestas naudotojo vardas;

Neįvedus slaptažodžio: Klaida: Neįvestas slaptažodis;

Įvedus neteisingą naudotojo vardą: Klaida: įvestas neteisingas naudotojo vardas;

Įvedus neteisingą slaptažodį: Klaida: įvestas neteisingas slaptažodis;

2) **Nepavykstant užsiregistruoti** pateikiami klaidų pranešimai, padedantys sužinoti priežastį:

Neįvedus naudotojo vardo: Klaida: neįvestas naudotojo vardas;

Įvedus per ilgą naudotojo vardą: Klaida, įvestas per ilgas naudotojo vardas. Naudotojo vardą privalo sudaryti nuo 6 iki 20 simbolių.

Neįvedus vardo: Klaida: neįvestas vardas;

Neteisingai įvedus vardą: Klaida: vardas privalo būti sudarytas tik iš raidžių;

Nepasirinkus gimimo datos: Klaida: nepasirinkote gimimo datos;

Dominančio amžiaus intervalo pradžios reikšmė didesnė už pabaigos reikšmę: Klaida: amžiaus intervalo pradžios reikšmė negali viršyti pabaigos reikšmės;

Neįvedus slaptažodžio: Klaida: neįvestas slaptažodis.