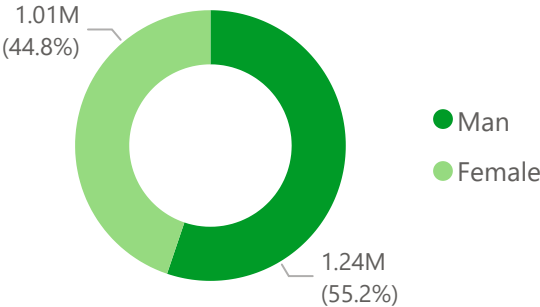


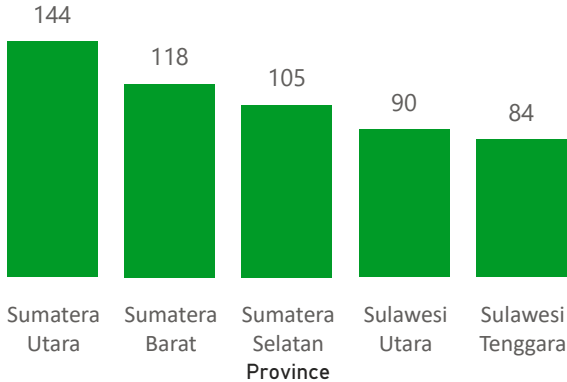
INDONESIAN COOPERATIVE DASHBOARD

Sektor Usaha	Cooperative
Jasa Keuangan Dan Asuransi	2648
Jasa Lainnya	892
Pertanian, Kehutanan Dan Perikanan	512
Penyediaan Akomodasi Dan Makan Minum	359
Perdagangan Besar Dan Eceran - Rep Mobil Dan Motor	133
Koperasi Simpan Pinjam/Unit	69
Total	5000

Comparison Of Total Number Of Male And Female Members In Cooperative



Top 5 Provinces With The Highest Number Of Cooperatives

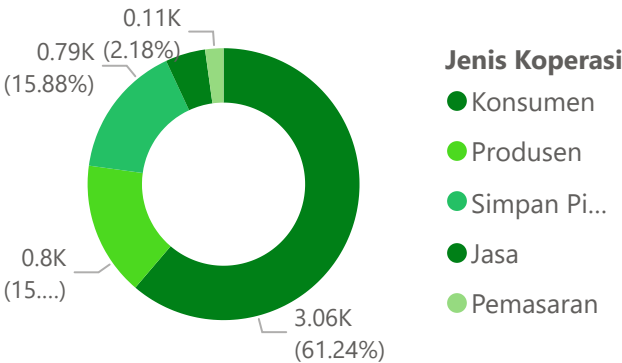


5000

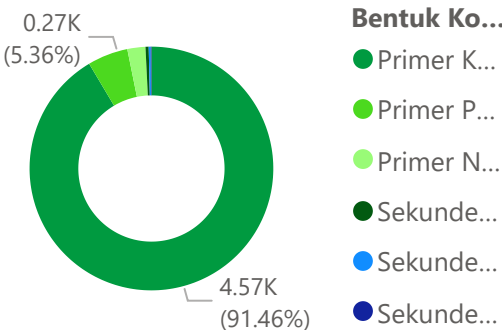
Count of cooperative

100.00%

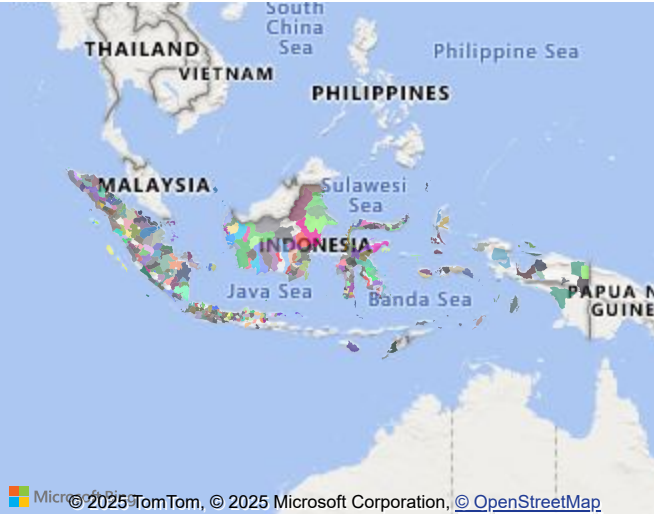
Count of cooperative by Jenis Koperasi



Count of cooperative by Bentuk Koperasi



Location Of Cooperative Across Indonesia



- Province
- Sumatera Utara
 - Sumatera Selatan
 - Sumatera Barat
 - Sulawesi Utara
 - Sulawesi Tenggara
 - Sulawesi Tengah



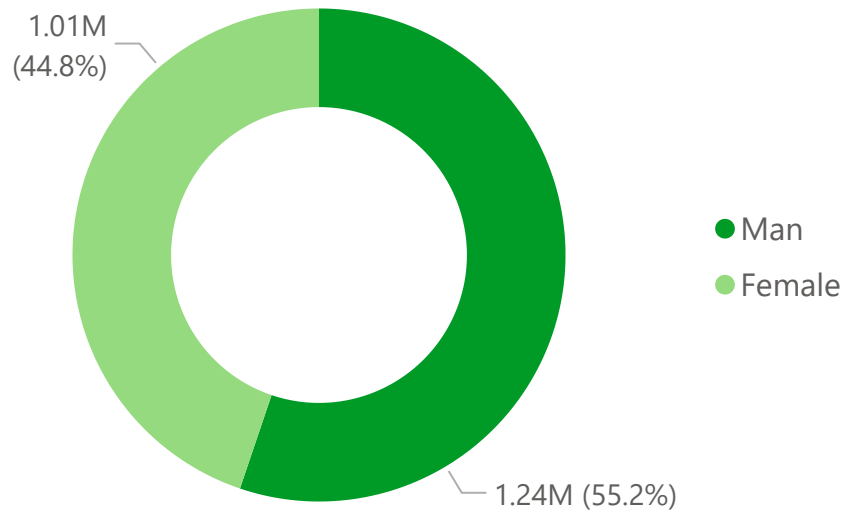
Distribution Of Cooperative Types Across Different Sectors

Sektor Usaha	Cooperative
Jasa Keuangan Dan Asuransi	2648
Jasa Lainnya	892
Pertanian, Kehutanan Dan Perikanan	512
Penyediaan Akomodasi Dan Makan Minum	359
Perdagangan Besar Dan Eceran - Rep Mobil Dan Motor	133
Koperasi Simpan Pinjam/Unit Simpan Pinjam Konvensional Konvensional	69
Industri Pengolahan	38
Perdagangan Eceran Berbagai Macam Barang Yang Utamanya Makanan, Minuman Atau Tembakau Di	38
Total	5000

Grafik berikut menampilkan komposisi tipe koperasi berdasarkan sektor. Terlihat bahwa sektor usaha **Jasa Keuangan dan Asuransi** memiliki jumlah koperasi terbanyak, dengan persentase mencapai **52,96%**. Sektor ini diikuti oleh sektor Jasa Lainnya, sektor Pertanian, Kehutanan, dan Perikanan, serta sektor lainnya



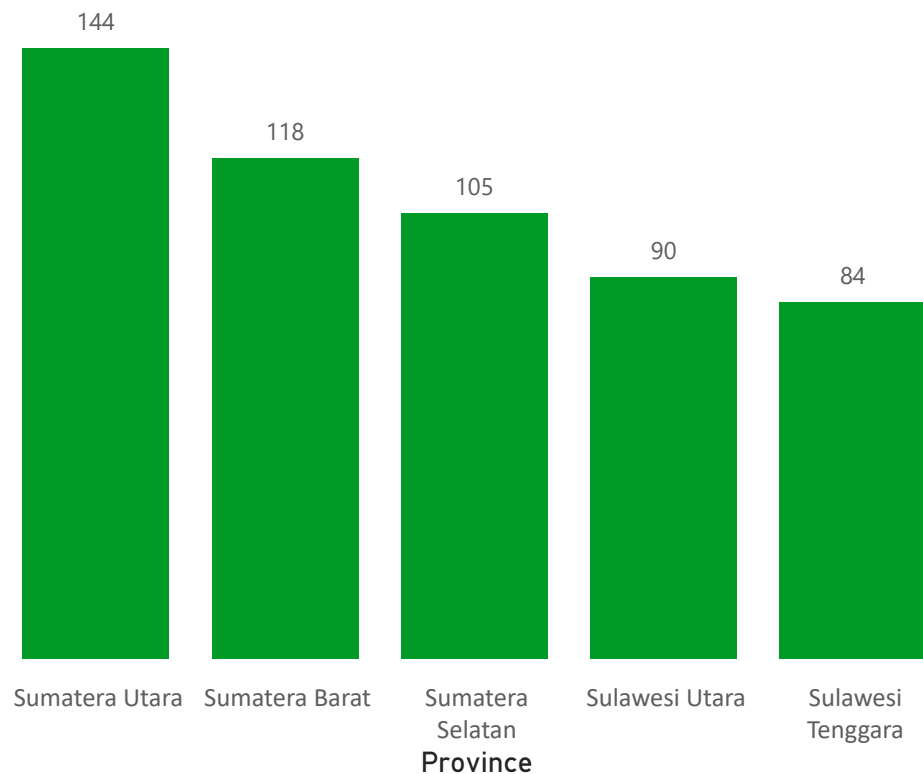
Comparison Of Total Number Of Male And Female Members In Cooperative



Grafik berikut menampilkan komposisi jumlah anggota koperasi pria dan wanita. Terlihat bahwa **anggota pria memiliki jumlah yang lebih banyak** daripada anggota wanita. Hal tersebut ditunjukkan pada grafik yang menampilkan nilai **55,2%** pada tipe pria.



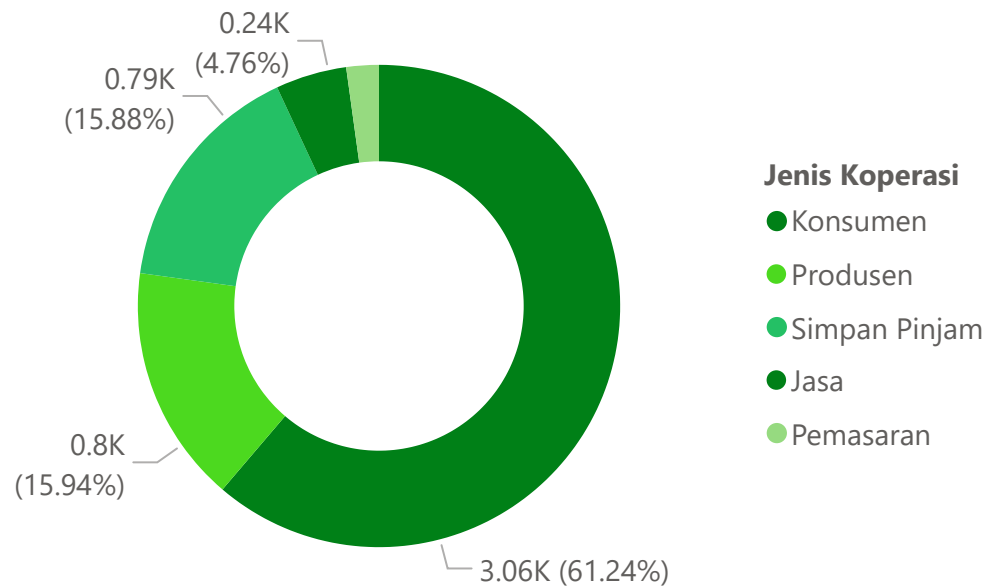
Top 5 Provinces With The Highest Number Of Cooperatives



Grafik berikut menampilkan 5 provinsi yang memiliki jumlah koperasi terbanyak. . Terlihat bahwa provinsi **Sumatera Utara** merupakan provinsi dengan koperasi terbanyak sebesar **144** koperasi yang diikuti oleh provinsi Sumatera Barat, Sumatera Selatan, dan



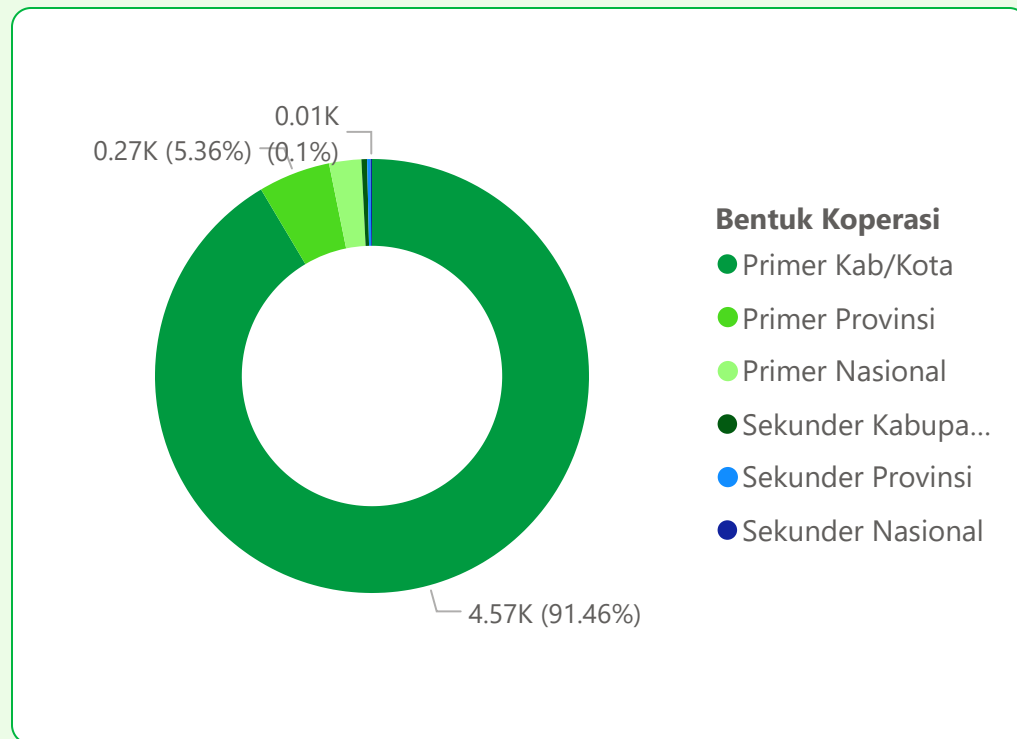
Count of cooperative by Jenis Koperasi



Grafik berikut menampilkan komposisi jenis koperasi berdasarkan jumlah. Terlihat bahwa **jenis koperasi Konsumen merupakan yang paling banyak dengan persentase 62,24%** Hal tersebut cukup dominan dibandingkan dengan jenis koperasi lainnya seperti produsen, simpan pinjam, dan sebagainya.



Count of cooperative by Bentuk Koperasi



Grafik berikut menampilkan jumlah koperasi berdasarkan bentuk koperasi. Terlihat bahwa bentuk **koperasi Primer Kab/Kota memiliki persentase jauh lebih besar** dibandingkan bentuk koperasi lainnya dengan nilai persentase **92,46%**.

