

Psychotherapist.pl – instrukcja

1. Wstęp

Aplikacja powstała z myślą o ułatwieniu przechowywania notatek sesji terapeutycznych oraz bardzo uproszczonym systemie monitorowania i notowania płatności za sesje.

Planowany czas zakończenia testów to koniec października 2018, ale dokładna data w tej chwili nie jest ustalona.

W przypadku wyrażenia chęci dalszego korzystania z aplikacji po okresie testowym planowana jest opłata miesięczna za korzystanie z systemu w kwocie 36,90 PLN brutto (słownie: trzydzieści sześć złotych i dziewięćdziesiąt groszy) za miesiąc. W ramach tej opłaty użytkownik uzyskuje dostęp do systemu 24/7/365.

Planowane funkcje systemu (w najbliższych tygodniach):

- edycja profilu użytkownika*
- pobieranie dokumentacji pacjenta w formie pliku pdf*

Jestem również otwarty na propozycje funkcji systemu przesyłane przez użytkowników, które można wysłać na adres kontakt@psychotherapist.pl.

2. Dodawanie pacjentów

Widok dodawania pacjenta wymaga wprowadzenia podstawowych danych pacjenta (imię i nazwisko, rok urodzenia, płeć oraz notatkę informacyjną dowolnej treści).

Po wprowadzeniu danych pacjenta system umożliwia zapisanie zmian i przejście do widoku edycji danego pacjenta lub dodanie kolejnego pacjenta.

[Dodaj Pacjenta](#) [Lista Pacjentów](#) [Płatności](#)

Imię:

Nazwisko:

Rok urodzenia:

Płeć:

-- wybierz płeć --

Info:

Anuluj

Zapisz i dodaj kolejnego

Zapisz i kontynuuj edycję

3. Edycja pacjenta

Widok edycji pacjenta pozwala na zmianę danych pacjenta oraz dodawanie i edycję danych sesji.

The screenshot shows the 'Edycja pacjenta' (Edit patient) form. At the top, there is a navigation bar with 'Dodaj Pacjenta', 'Lista Pacjentów' (with a red notification bubble), and 'Płatności'. The form itself has a light gray background. At the top of the form, there are two status boxes: 'Identyfikator pacjenta: 51' and 'Data dodania: 2018-09-11 12:09'. Below these, there are four input fields: 'Imię:' with the value 'Jan', 'Nazwisko:' with the value 'Now', 'Rok urodzenia:' with the value '2000', and 'Płeć Pacjenta:' with a dropdown menu showing 'Mężczyzna'. Below these fields is a large text area labeled 'Info:' containing the text 'Info teskt'. At the bottom of the form, there are three buttons: 'Anuluj' (red), 'Dodaj sesje' (blue), and 'Zapisz' (green).

Dodawanie sesji jest podzielone na 3 scenariusze – bez dat, daty cykliczne raz w tygodniu lub co dwa tygodnie. Data pierwszej sesji wyznacza stały dzień tygodnia oraz godzinę rozpoczęcia sesji (domyślnie liczba dodawanych sesji jest ustalona na 5, można to zmienić na dowolną liczbę w zakresie od 1 do 100).

The screenshot shows the 'Dodaj sesje' (Add session) modal form. The modal has a white background and is centered over the patient edit form. It contains the following fields: 'Liczba sesji:' with a numeric input field showing '5' and minus/plus buttons; 'Częstotliwość sesji:' with a dropdown menu showing 'Bez dat' (highlighted in blue), 'Raz w tygodniu', and 'Raz na dwa tygodnie'; and 'Data pierwszej sesji:' with a date picker icon. At the bottom of the modal, there are two buttons: 'Anuluj' (red) and 'Zapisz' (green). The background form is dimmed.

Po dodaniu sesji są one widoczne na karcie pacjenta.

Numer sesji: 1Systemowy Identyfikator Sesji: 147

Data sesji:

2018-09-12 12:59

Temat:

Opis:

Notatki:

Usuń sesję

Zapisz sesję

Numer sesji: 2Systemowy Identyfikator Sesji: 148

Data sesji:

2018-09-19 12:59

Temat:

Opis:

4. Lista pacjentów

Widok listy pacjentów zawiera podstawowe dane każdego pacjenta oraz pozwala na przejście do edycji lub płatności dotyczących danego pacjenta. Przycisk usuń bezpowrotnie kasuje dane pacjenta oraz wszystkich jego sesji i płatności.

Psychotherapist Adrian Chrostowski ▾ Dodaj Pacjenta Lista Pacjentów 1 Płatności

Pokaż 10 ▾ pozycji

Szukaj:

Akcja	Imię i Nazwisko	Rok Urodzenia	Info	Dodany
<div><div><div></div></div><div><div></div></div><div><div></div></div></div>	Jan Now	2000	Info teskt	2018-09-11

Pozycje od 1 do 1 z 1 łącznie

Poprzednia

1

Następna


5. Płatności

Tabela w widoku płatności zawiera dane zrealizowanych płatności oraz nieopłacone sesje, które mają zdefiniowaną datę.

Psychotherapist Adrian Chrostowski ▾ Dodaj Pacjenta Lista Pacjentów **1** Płatności

Tabela zawiera dane zrealizowanych płatności oraz nieopłacone sesje, które mają zdefiniowaną datę.

Pokaż pozycji Szukaj:

Imię i Nazwisko Pacjenta	Numer Sesji	Data Sesji	Data Płatności	Kwota	Gotówka / Przelew
 Jan Now	1	2018-09-12	2018-09-12		

Pozycje od 1 do 1 z 1 łącznie

[Poprzednia](#) **1** [Następna](#)

Widok płatności pacjenta zawiera wszystkie sesje z możliwością edycji płatności dla każdej sesji.


Dodaj Pacjenta Lista Pacjentów **1** Płatności

Identyfikator pacjenta: 51 **Data dodania: 2018-09-11 12:09**

Imię: Nazwisko: Rok urodzenia: Płeć Pacjenta:

Numer sesji: 1

Systemowy Identyfikator Sesji: 147


Data Płatności:
 

Kwota Płatności:

Metoda Płatności:

Numer sesji: 2

Systemowy Identyfikator Sesji: 148

Data Płatności:
 

Kwota Płatności:

Metoda Płatności:

Anuluj

Zapisz