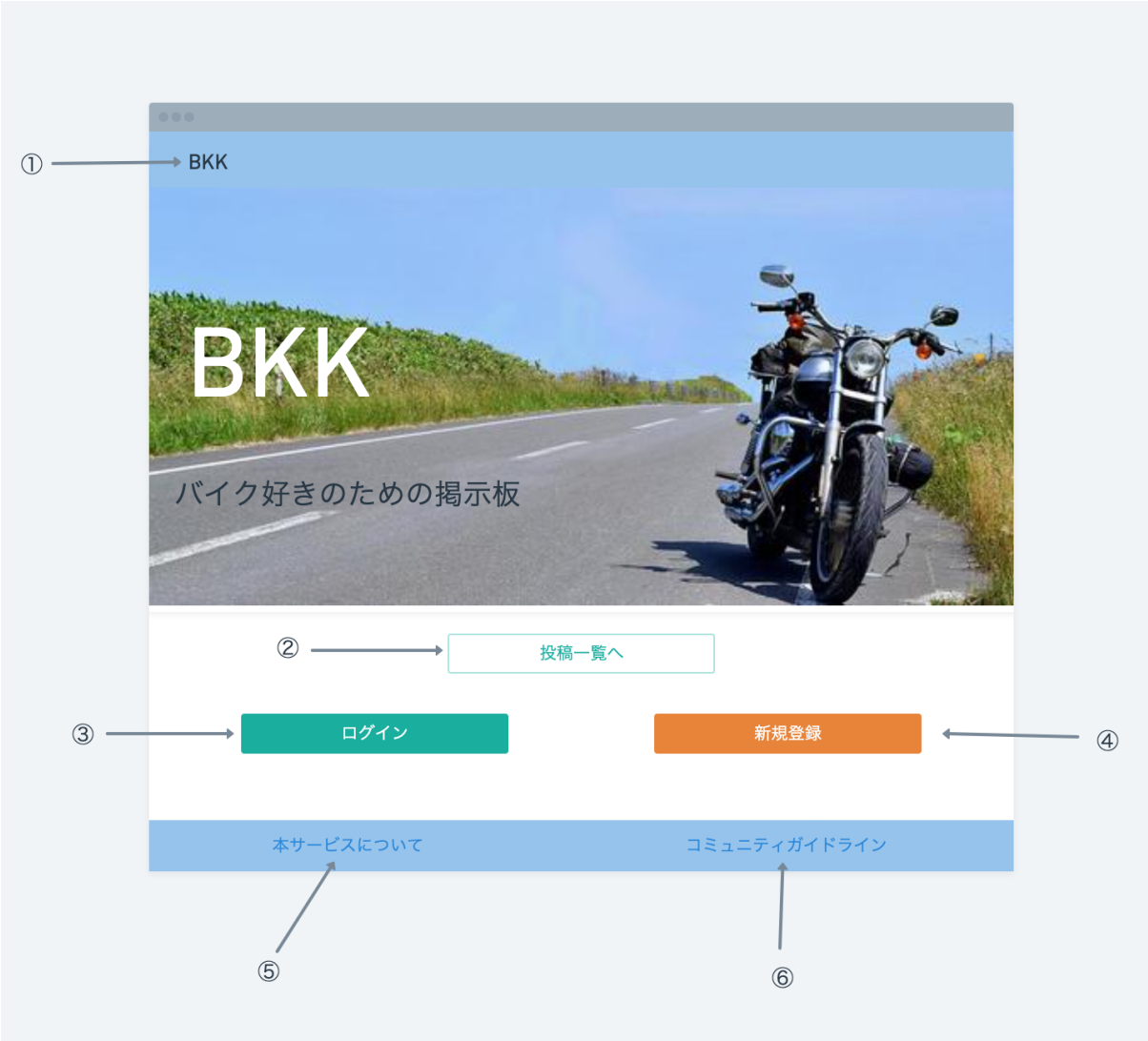


画面仕様書



TOP画面

Aa 項 番	≡ ラベル名	≡ 画面部 品の種類	≡ 画面部品の説明	≡ 備考

Aa 項 番	≡ ラベル名	≡ 画面部 品の種類	≡ 画面部品の説明	≡ 備考
①	Webサイト名リンク	リンク	クリックすると「TOP画面」へ遷移する	全てのページで共通の表示・機能とする
②	記事一覧へボタン	ボタン	ボタンを押すと「投稿一覧画面」へ遷移する	
③	ログインボタン	ボタン	ボタンを押すと「ログイン画面」へ遷移する	
④	新規登録ボタン	ボタン	ボタンを押すと「新規登録画面」へ遷移する	
⑤	本サービスについてリンク	リンク	クリックすると「本サービスについて画面」へ遷移する	全てのページで共通の表示・機能とする
⑥	コミュニティガイドラインリンク	リンク	クリックすると「コミュニティガイドライン画面」へ遷移する	全てのページで共通の表示・機能とする



ログイン画面

Aa 項 番	≡ ラベル名	≡ 画面部品の種類	≡ 画面部品の説明	≡ 備考
①	メールアドレス入力欄	テキストインプット	メールアドレスを入力する	@がなければエラー
②	パスワード入力欄	テキストインプット	パスワードを入力する	半角英数字と数字、もしくはどちらか一方だけを受け付ける

Aa 項 番	≡ ラベル名	≡ 画面部品の種類	≡ 画面部品の説明	≡ 備考
③	ログインするボタン	ボタン	入力欄の内容が正しい上で、ボタンをクリックしたら投稿一覧画面へ遷移する	入力された内容が正しくなければ、エラーを表示する

BKK

メールアドレス

① → hoge hoge@example.com

パスワード

② → password

パスワード確認

③ → password

④ → 新規登録する！

本サービスについて コミュニティガイドライン

新規登録画面

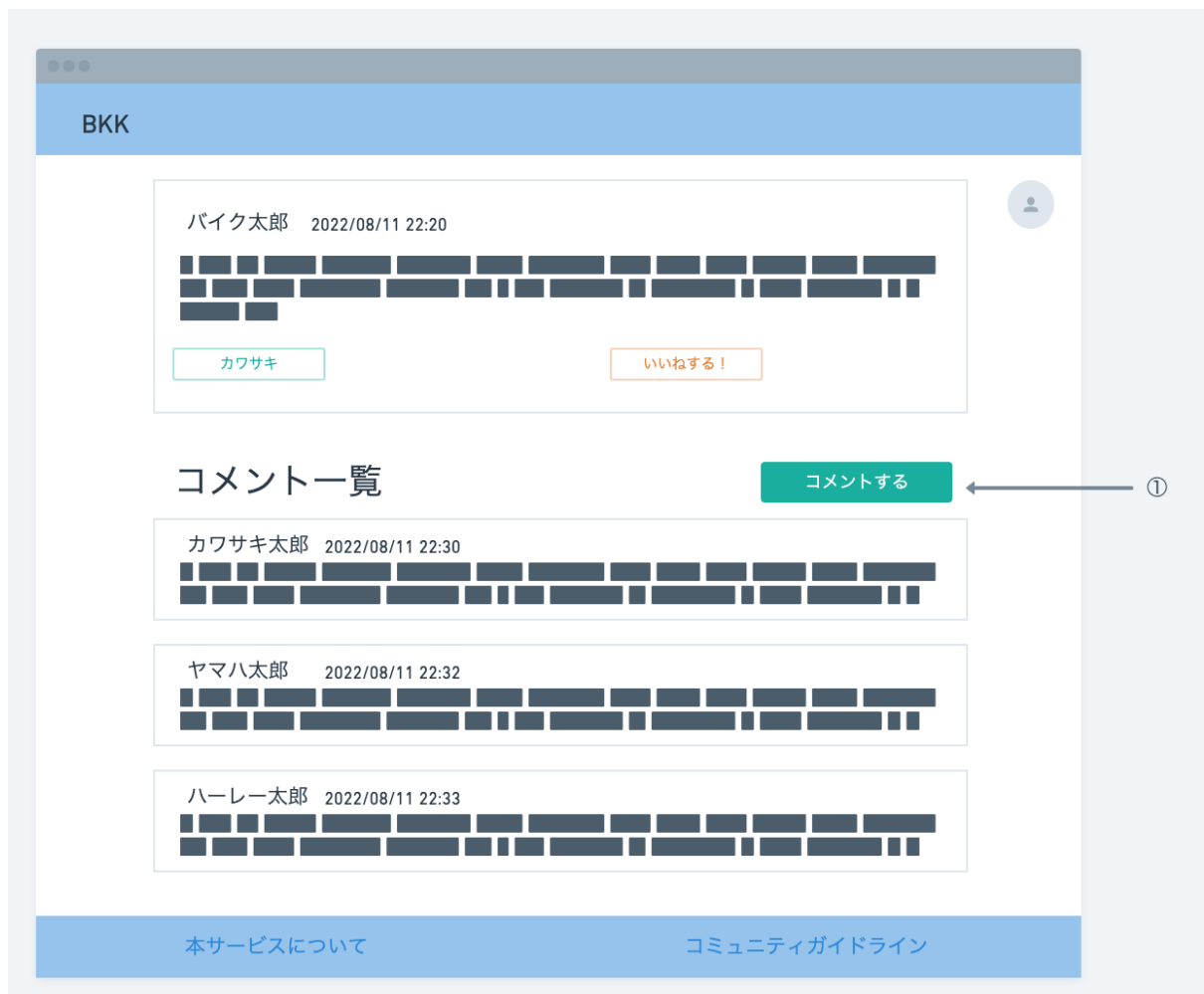
Aa 項 番	≡ ラベル名	≡ 画面部品の種類	≡ 画面部品の説明	≡ 備考
①	メールアドレス入力欄	テキストインプット	メールアドレスを入力する	@がなければエラーを表示する
②	パスワード入力欄	テキストインプット	パスワードを入力する	半角英語と数字、もしくはどちらかだけの入力を受け付ける
③	パスワード確認入力欄	テキストインプット	パスワードを入力する	パスワード入力欄と入力がいればエラーを表示する
④	新規登録ボタン	ボタン	入力欄を正しく入力した上でボタンを押すと、ログイン画面へ遷移する	入力が正しくなければエラーを表示する



投稿一覧画面

Aa 項 番	≡ ラベル名	≡ 画面部品の 種類	≡ 画面部品の説明	≡ 備 考
①	投稿するボタン	ボタン	ボタンを押したら投稿内容作成画面へ遷移する	
②	投稿タグ選択ボタン	ボタン	選択したタグを含む投稿だけを表示する	
③	投稿セクション	セクション	クリックしたら投稿詳細画面へ遷移する	
④	タグセクション	セクション	選択したタグを含む投稿だけを表示する	
⑤	マイアイコン	アイコン	ボタンを押したらマイページ画面へ遷移する	
⑥	コメント欄へボタン	ボタン	クリックしたら投稿詳細画面へ遷移する	
⑦	いいねボタン	ボタン	ボタンを押したらボタンのデザインが変わる	

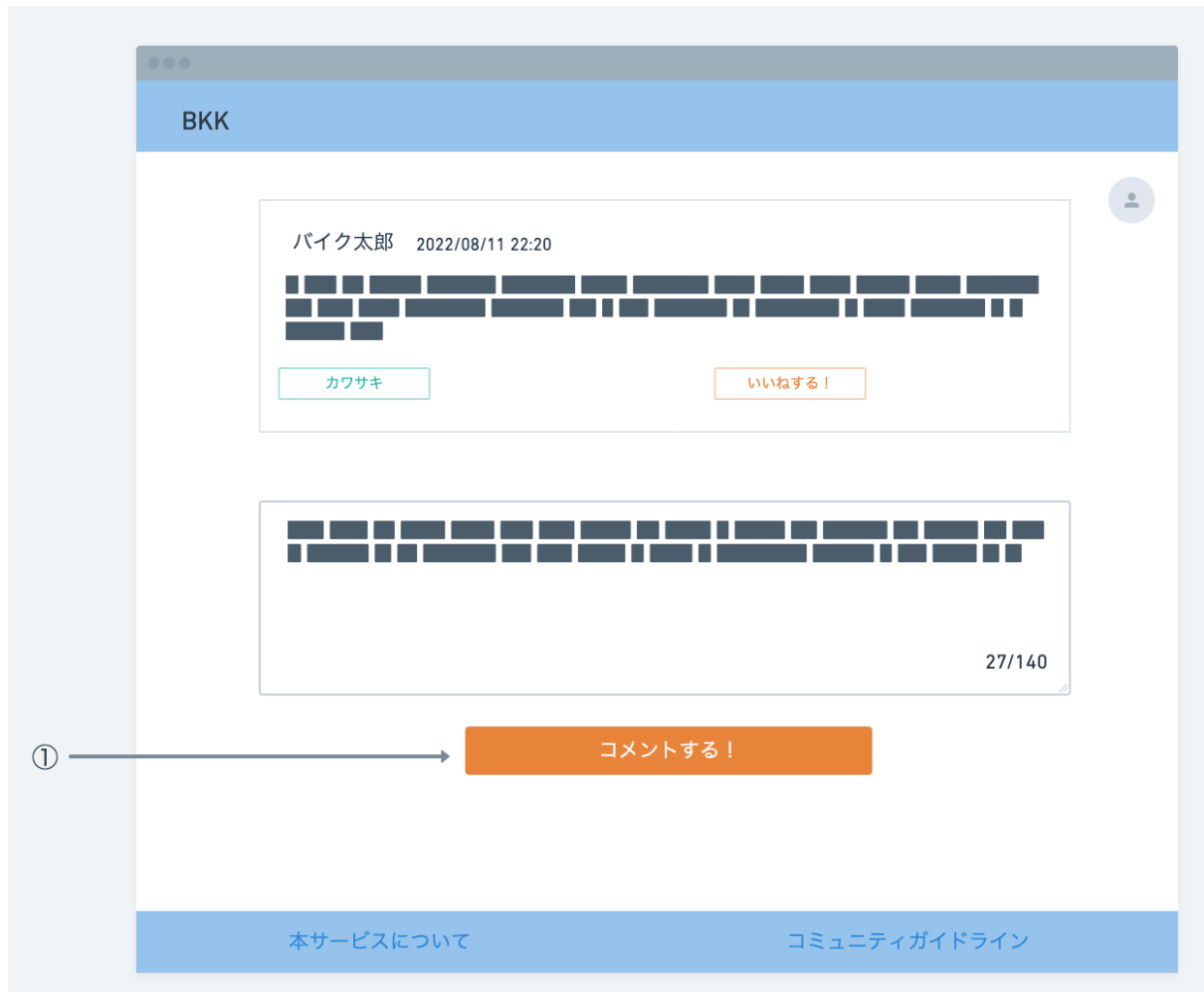
Aa 項 番	≡ ラベル名	≡ 画面部品の 種類	≡ 画面部品の説明	≡ 備 考
⑧	編集するボタン	ボタン	自分の投稿にのみ表示される。クリックしたら投稿内容作成画面へ遷移する	
⑨	削除アイコン	アイコン	クリックすると「本当に削除しますか？」と表示し、そのアラートで「削除する」をクリックすると投稿内容が削除される	



投稿詳細画面

Aa 項 番	≡ ラベル名	≡ 画面部 品の種類	≡ 画面部品の説 明	≡ 備考
--------------	--------	---------------	---------------	------

Aa 項 番	ラベル名	画面部 品の種類	画面部品の説 明	備考
①	コメント投稿ボタン	ボタン	ボタンを押すと コメントするこ とができる	自分の投稿にもコメントがで きる。そのためコメントボタ ンも出現する



コメント作成画面

Aa 項 番	ラベル名	画面部 品の種類	画面部品の説明	備 考
①	コメントするボタン	ボタン	ボタンを押すとコメントが投稿され、コメ ントした投稿の詳細画面へ遷移する	



投稿作成画面

Aa 項 番	≡ ラベル名	≡ 画面部品の種類	≡ 画面 部品の説明	≡ 備考
①	タグ選択ボタン	ボタン	投稿に関連のあるタグを1つ選択することができる	ボタンは1つのみ選択できる
②	投稿テキストエリア	テキストエリア	投稿内容を140字以内で入力できる	140字のバリデーションはJSで行う。もし投稿一覧画面から「編集するボタン」を押していた場合、投稿内容があらかじめ表示されている

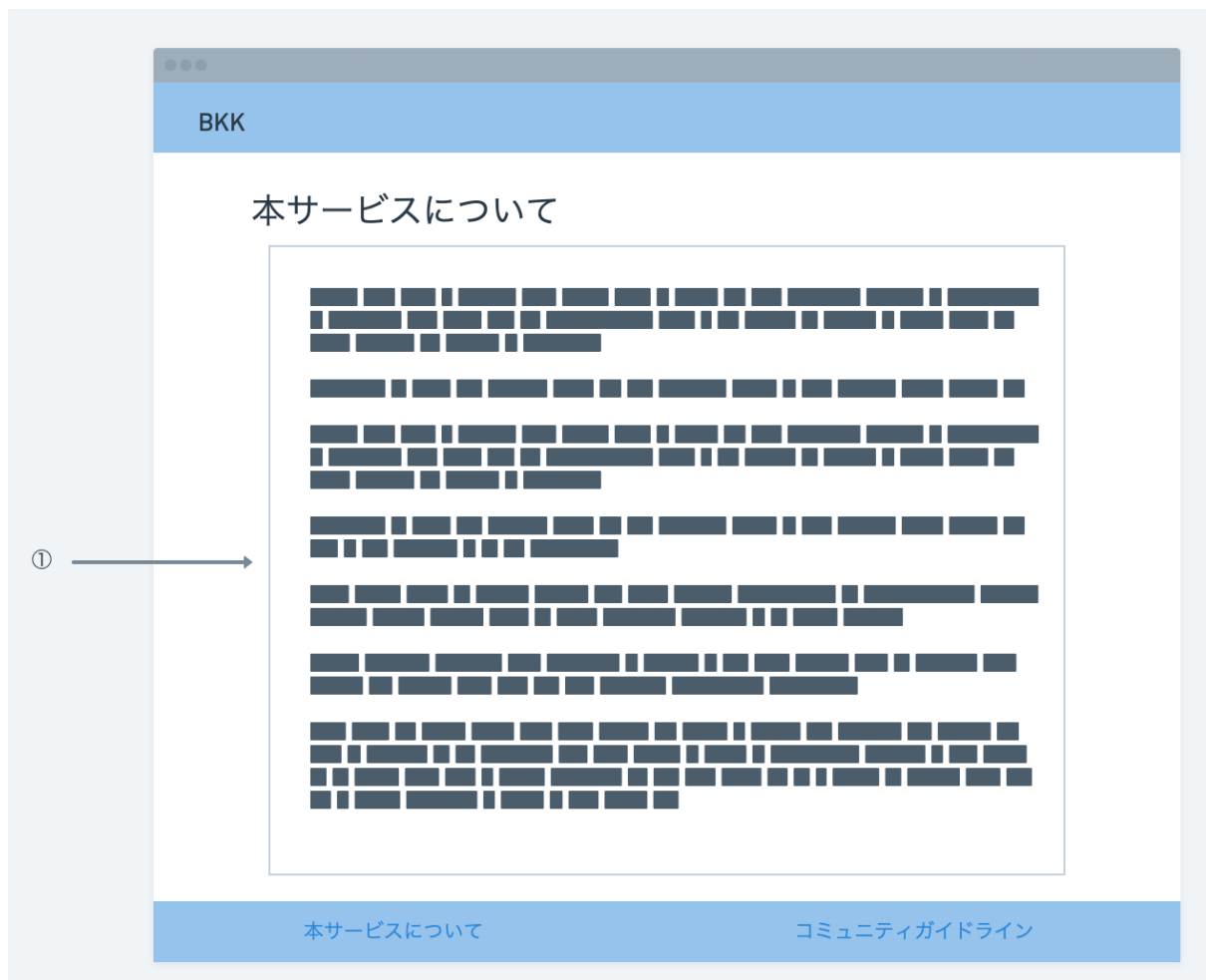
Aa 項 番	ラベル名	画面部品の種類	画面 部品の説 明	備考
③	投稿ボタン	ボタン	ボタンを 押すと投 稿され、 投稿一覧 ページへ 遷移する	



マイページ画面

Aa 項 番	ラベル名	画面部 品の種類	画面部品の説明	備考
--------------	------	-------------	---------	----

Aa 項番	ラベル名	画面部 品の種類	画面部品の説明	備考
①	表示選択ボタン	ボタン	選択したボタンの種類によって、表示される内容を変える。表示される内容は、自分が行った「いままでの投稿」と「いままでのコメント」、「いいねした投稿」の3種類	ボタンを選択したらデザインが変化する



本サービスについて画面

Aa 項番	ラベル名	画面部 品の種類	画面部品の説明	備考
①	画面内スクロール	スクロール	表示された枠内で、分量が収まり切らない場合はスクロールする	



コミュニティガイドライン画面

Aa 項番	ラベル名	画面部品の 種類	画面部品の説明	備考
①	画面内スクロール	スクロール	表示された枠内で、分量が収まり切らない場合はスクロールする	