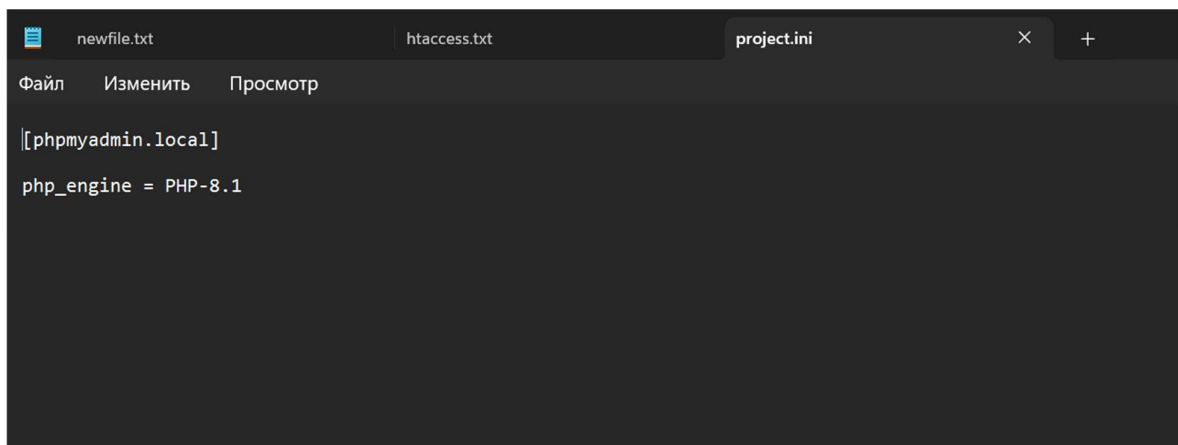
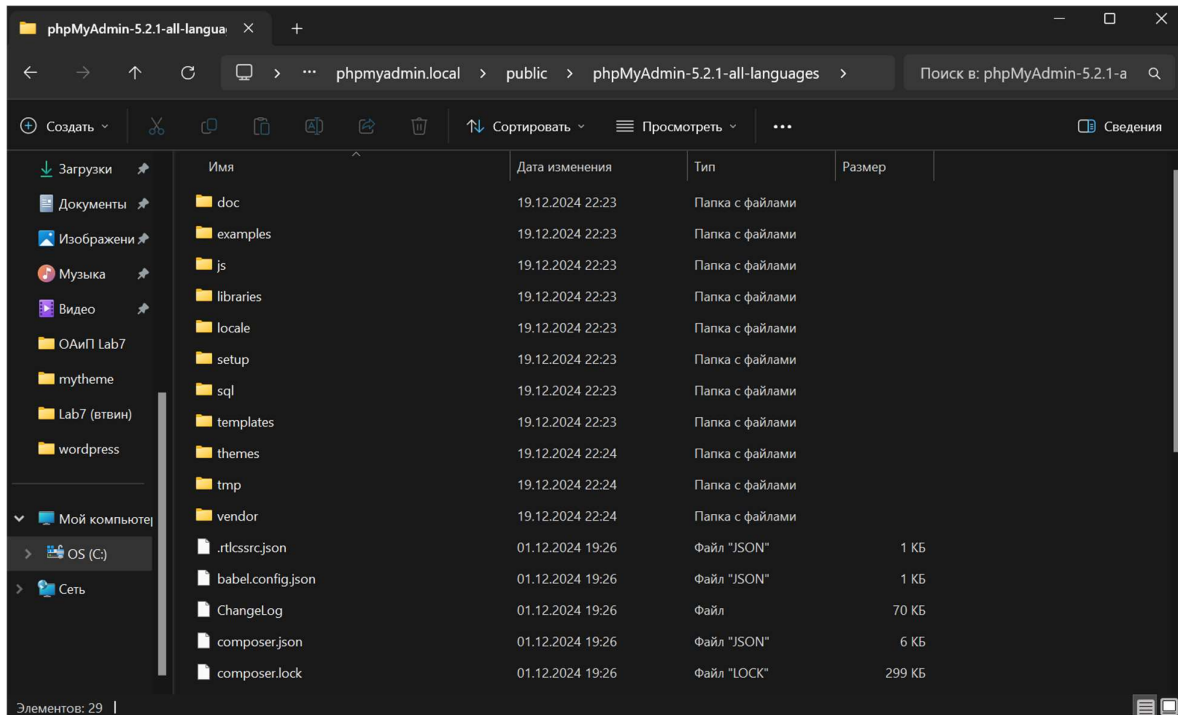


Первым делом я установил OS Panel 6.0, новая версия отличается от той, которая указана в методичке, поэтому я также сам устанавливал phpMyAdmin.

У меня автоматически создались две папки: .osr и public. В public я распаковал скачанный архив, а в .osr был автоматически добавлен файл конфигурации project.ini. Он содержит версию php и ссылку на папку public.



В браузере открыл phpMyAdmin и вошел под пользователем root. Создал БД с названием wpdb.

phpMyAdmin

Recent Favorites

New

- information_schema
- mysql
- performance_schema
- sys
- wpdb
 - New
 - wp_commentmeta
 - wp_comments
 - wp_links
 - wp_options
 - wp_postmeta
 - wp_posts
 - wp_termmeta
 - wp_terms
 - wp_term_relationships
 - wp_term_taxonomy
 - wp_usermeta
 - wp_users
 - wp_yoast_indexable
 - wp_yoast_indexable_hierarchy
 - wp_yoast_migrations
 - wp_yoast_primary_term
 - wp_yoast_seo_links

Server: MySQL-8.0

User accounts overview

	User name	Host name	Password	Global privileges	Grant	Action
<input type="checkbox"/>	mysql.infoschema	localhost	Yes	SELECT	No	Edit privileges Export
<input type="checkbox"/>	mysql.session	localhost	Yes	SHUTDOWN, SUPER	No	Edit privileges Export
<input type="checkbox"/>	mysql.sys	localhost	Yes	USAGE	No	Edit privileges Export
<input type="checkbox"/>	root	%	No	ALL PRIVILEGES	Yes	Edit privileges Export

☐ Check all With selected: [Export](#)

New

[Add user account](#)

[Remove selected user accounts](#)

Revoke all active privileges from the users and delete them afterwards.

☐ Drop the databases that have the same names as the users.

Go

Далее я установил wordpress. Распаковал архив в папке home/wptest.local. Далее запустил сайт в браузере и по простым инструкциям установил wordpress.

wordpress

OS (C:) > OSPanel > home > wptest.local > wordpress

Поиск в: wordpress

Создать

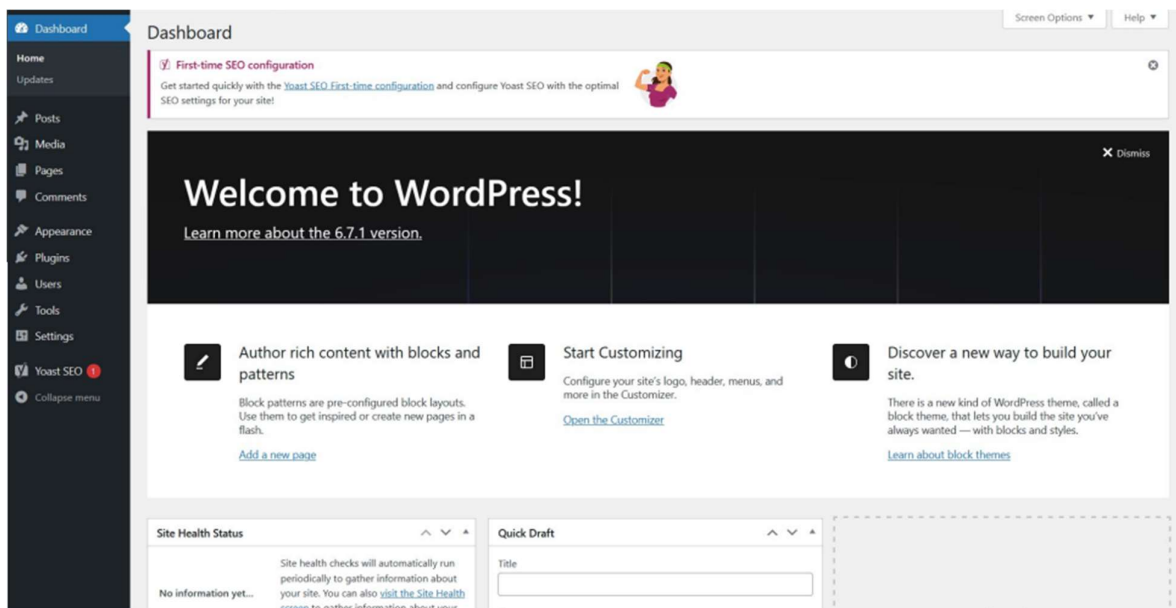
Сортировать

Просмотреть

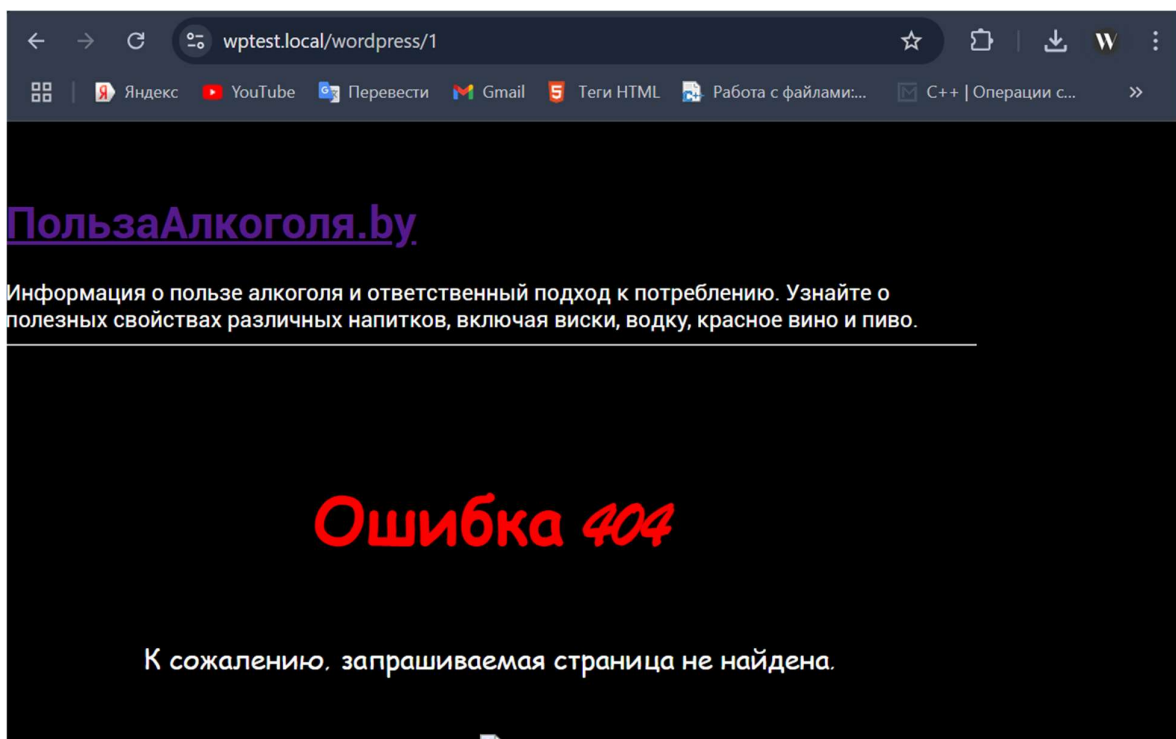
Сведения

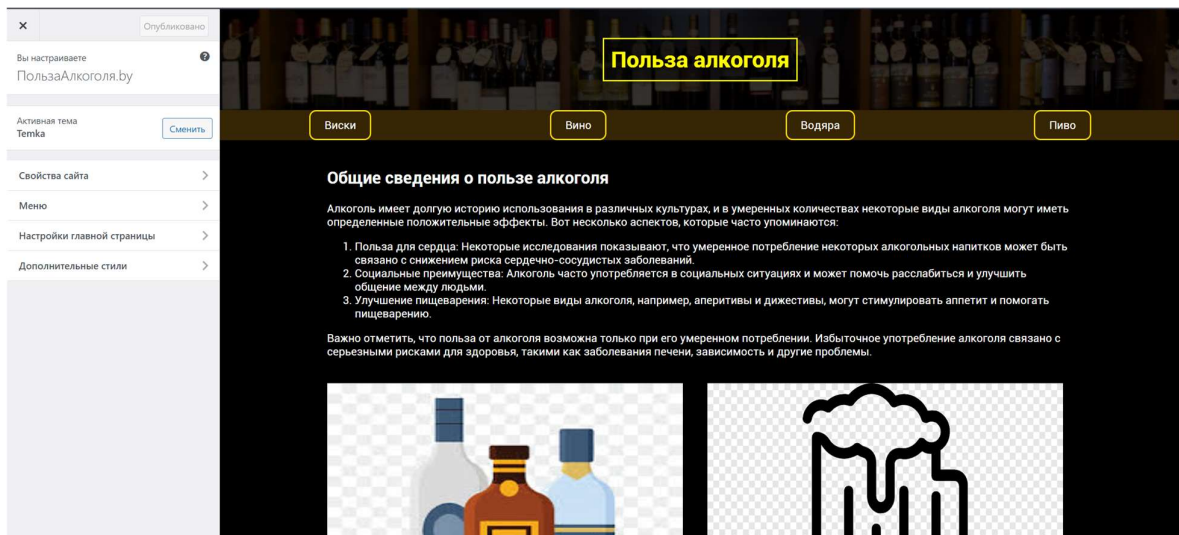
Имя	Дата изменения	Тип	Размер
wp-admin	19.12.2024 22:55	Папка с файлами	
wp-content	20.12.2024 23:07	Папка с файлами	
wp-includes	19.12.2024 22:53	Папка с файлами	
.htaccess	20.12.2024 23:04	Файл "HTACCESS"	1 КБ
config.inc	19.12.2024 23:00	Исходный файл PHP	5 КБ
htaccess	19.12.2024 23:02	Текстовый документ	1 КБ
index	06.02.2020 06:33	Исходный файл PHP	1 КБ
license	01.01.2024 00:02	Текстовый документ	20 КБ
readme	18.06.2024 11:59	Chrome HTML Docu...	8 КБ
wp-activate	13.02.2024 14:19	Исходный файл PHP	8 КБ
wp-blog-header	06.02.2020 06:33	Исходный файл PHP	1 КБ
wp-comments-post	14.06.2023 14:11	Исходный файл PHP	3 КБ
wp-config	19.12.2024 23:04	Исходный файл PHP	4 КБ
wp-config-sample	15.10.2024 15:24	Исходный файл PHP	4 КБ
wp-cron	02.08.2024 19:40	Исходный файл PHP	6 КБ
wp-links-opml	26.11.2022 21:01	Исходный файл PHP	3 КБ

Элементов: 23

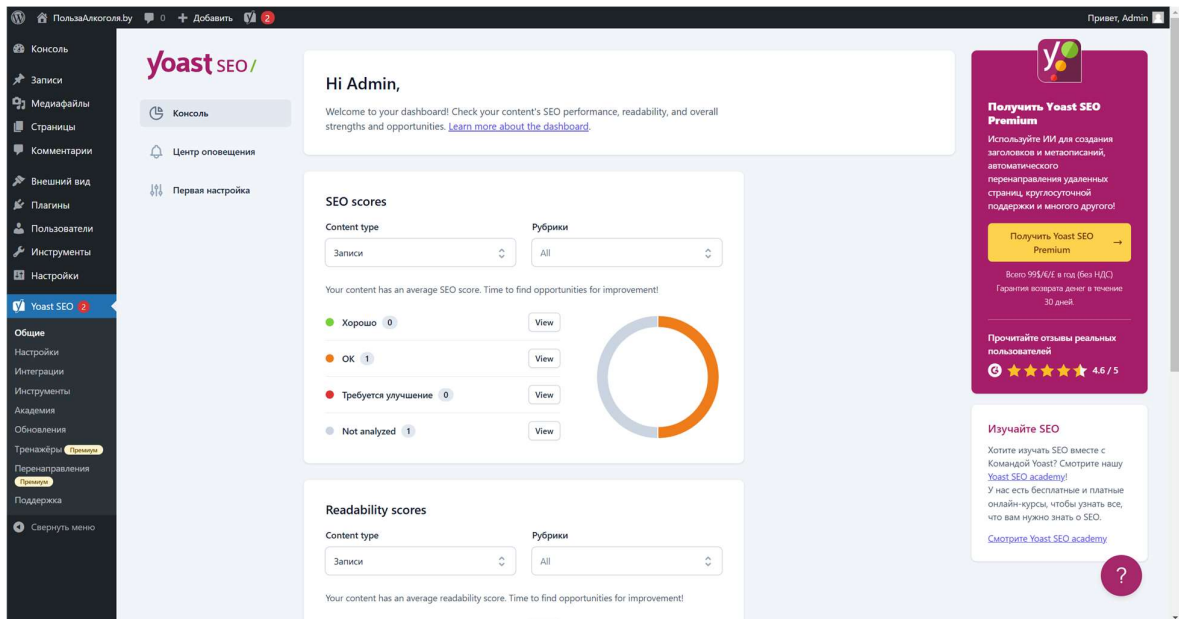


Создал тему и осуществил посадку верстки, используя свои материалы из лабораторной работы 7, а также настроил ошибку 404.

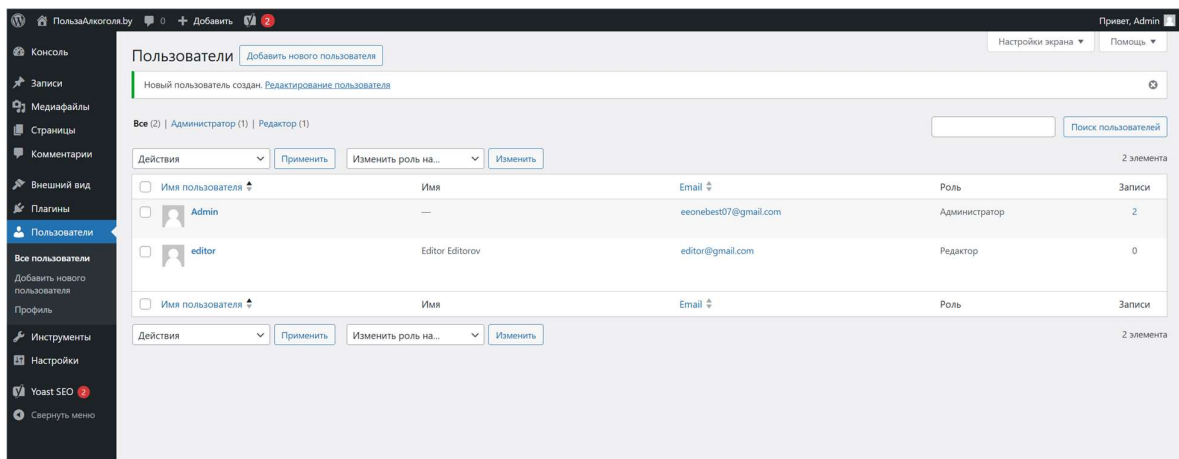




Установил и настроил плагин Yoast SEO, используя подбор слов.



Добавил еще одного пользователя (редактора).



Автор: Рыжков Иван Дмитриевич, группа 468401.