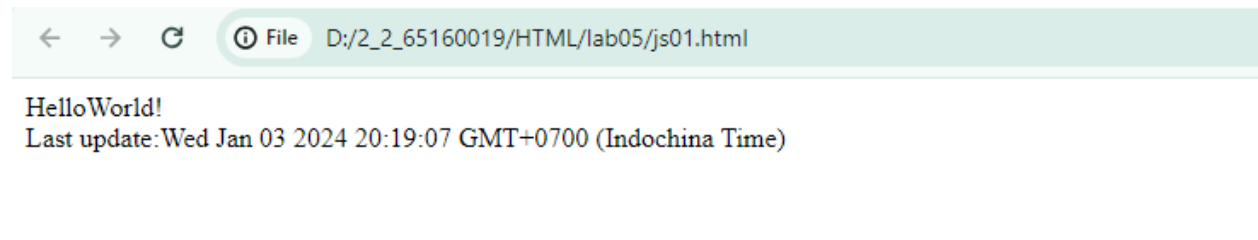


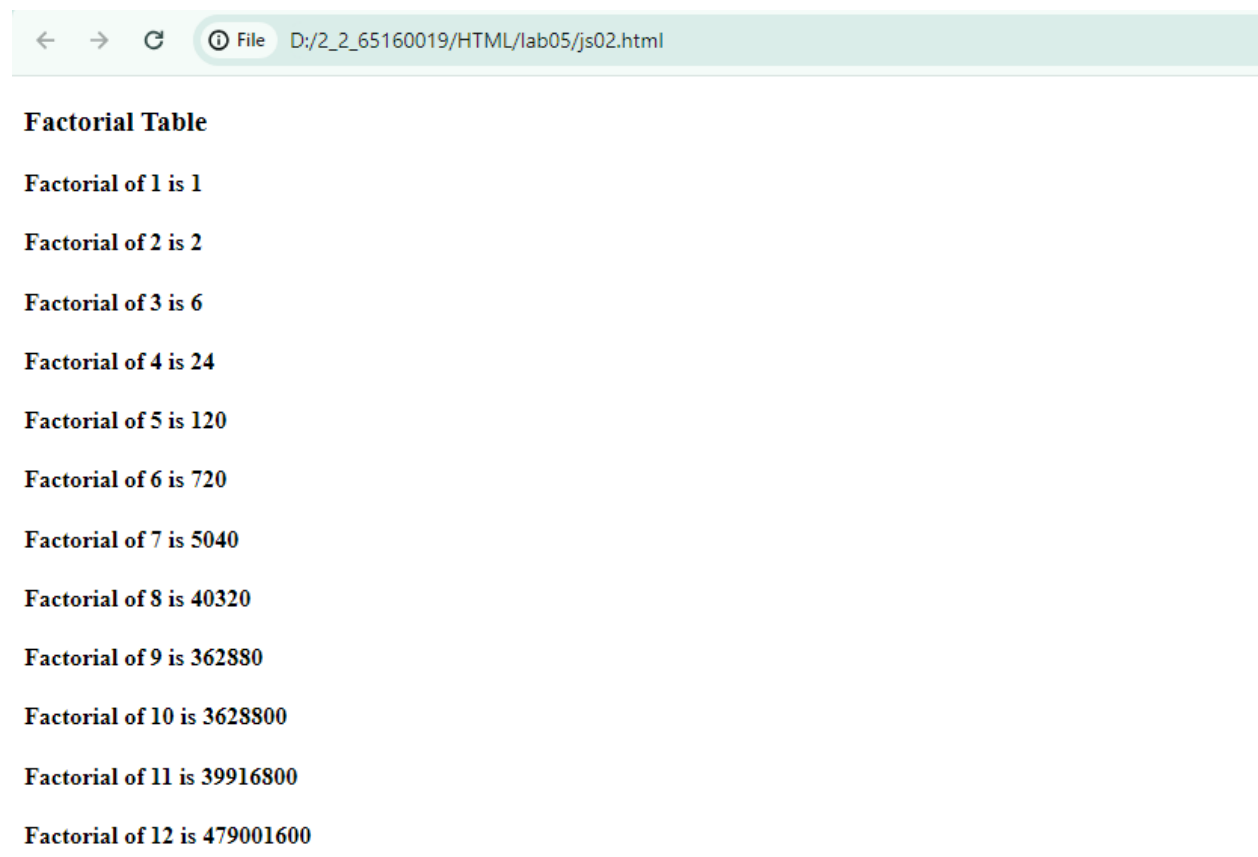
65160019 นายฉัตรมงคล เสาวรส

Js01.html



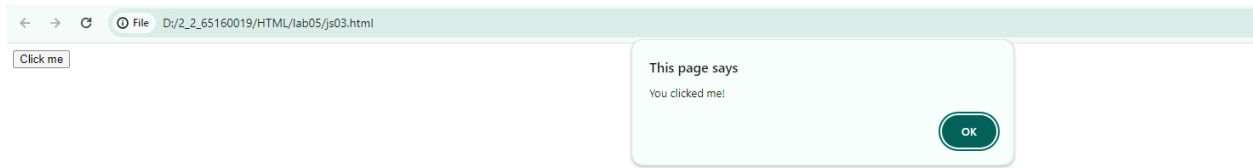
การทำงานของโปรแกรม ใช้method `document.write` เพื่อแสดงข้อความต่างๆ และใช้`date`เพื่อแสดงเวลาแบบเรียลไทม์
เมื่อกดเปิดเว็บเพจ

Js02.html




การทำงานของโปรแกรม ใช้method `document.write` เพื่อแสดงข้อความต่างๆและใช้ `for` เพื่อลูปในการหาค่าของ
`factorial`โดยกำหนดให้*i*=1และจะหยุดเมื่อมีค่าเท่ากับ12

Js03.html



การทำงานของโปรแกรม สร้างปุ่ม **click me** ด้วย **button** และหลังจากคลิกให้ **alert** แสดงคำว่า **you clicked me!!**

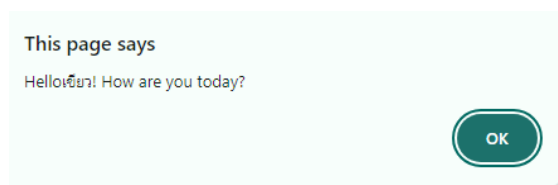
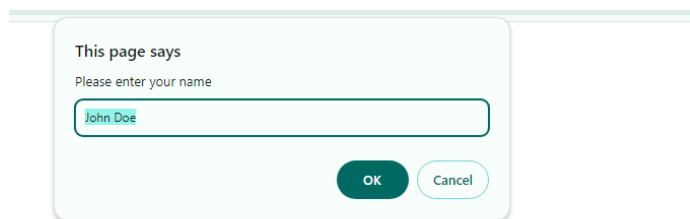

Js04.html



แสดงวันเวลา เดือน ปี ของวันนั้นด้วย **method document.write**

Js05.html

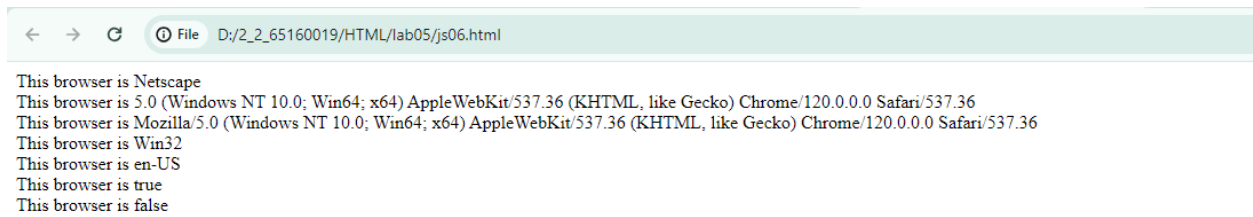




Helloเขี้ยว! How are you today?

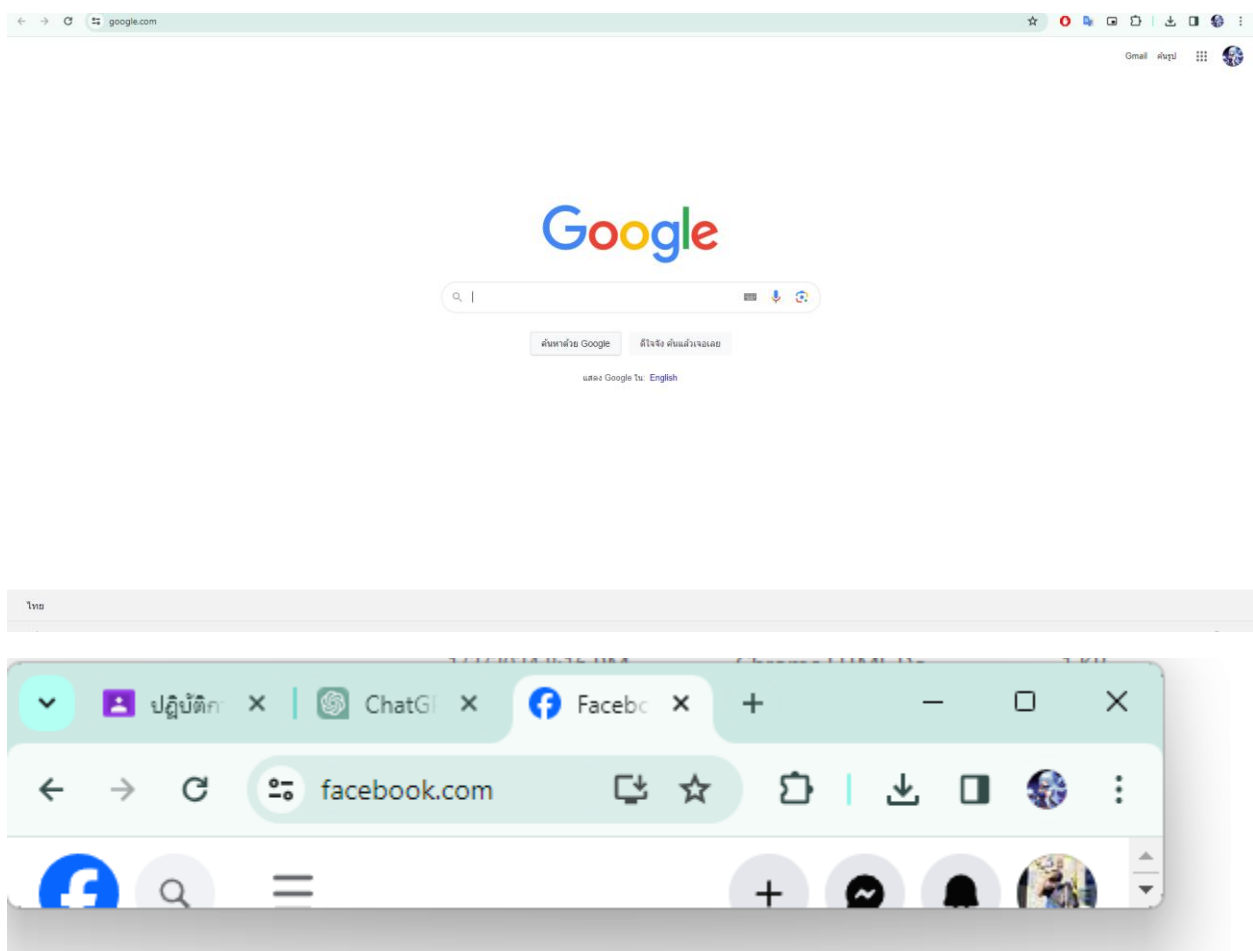
การทำงานของโปรแกรม สร้างปุ่ม click for alert, click for confirm, click for prom ด้วยbuttonและหลังจากคลิก click for alert จะแสดง alert และก็ click for confirm ถ้าเรากด ok มันก็จะขึ้น ok ถ้ากด cancel ก็จะมี cancel และอันสุดท้าย click for prom ก็จะขึ้นpromให้ใส่ชื่อถ้าใส่ก็จะนำไปสู่หน้าเว็บ js05.html

Js06.html



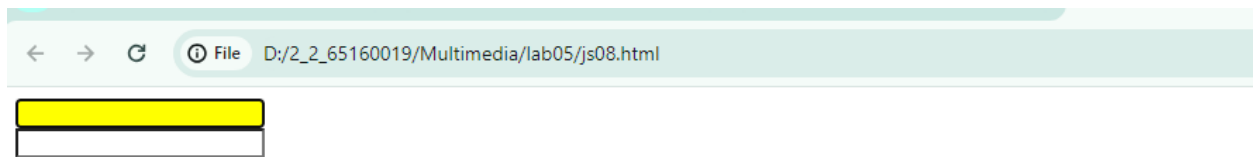
โดยอันแรก **navigator** บอกข้อมูลต่างๆที่เก็บจาก**browser**ของผู้ใช้ โดยมีดังนี้ **appName,appversion,userAgent**
platform,language,online,javaEnabled

Js07.html



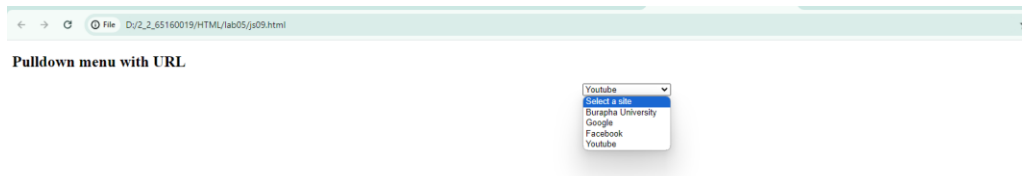
ถ้าหน้าต่างสูงกว่า 500 จะแสดงgoogleและถ้าน้อยกว่าแสดงFacebook

Js08.html



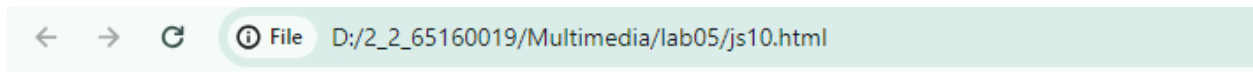
ขึ้นช่องสองช่องเพื่อรับข้อมูลถ้าคลิกจะขึ้นสี่เหลี่ยม

Js09.html



ใช้optionเพื่อลิงค์ไปสู่เว็บไซต์เพจอื่น

Js10.html



JavaScript

ถ้ากดคลิกที่textจะเปลี่ยนเป็นข้อความที่กำหนดไว้