

苏州信用服务行业协会

操作手册 V2.0

编号：QYXYPJPT-CZSC-02

江苏汇誉通数据科技有限公司

2017/9/28

目录

1	概述	1
1.1	系统简介	1
1.2	系统使用环境说明	1
1.3	操作手册版本	1
1.4	阅读对象	1
1.5	技术支持	2
2	操作流程	2
2.1	用户电脑配置	2
2.2	查看谷歌浏览器版本号	2
2.3	客户端注册登录	4
2.4	管理端激活账号	5
2.5	客户登录	5
2.6	阅读协议	6
2.7	录入信息	7
2.7.1	基本信息	7
2.7.2	股东信息	8
2.7.3	高管信息	8
2.7.4	信用信息	9
2.7.5	财务信息	9
2.7.6	附件信息	10
2.8	被驳回项	11
2.9	查看评分	12
2.10	下载报告	13
2.11	历史记录	14


1 概述

1.1 系统简介


中文全称：苏州信用服务行业协会

本文档是使用“苏州信用服务行业协会”各项功能的说明手册，将详细描述使用本系统各项功能的操作方法、流程以及注意事项，让使用系统各人员能够尽快熟悉本系统。

1.2 系统使用环境说明

 1、【苏州信用服务行业协会】客户端访问地址：


<http://score.hytcrcdit.cn/>

 2、【苏州信用服务行业协会】管理端访问地址：

<http://scoremanage.hytcrcdit.cn>

 3、用户操作系统及环境

Microsoft Windows 2000/XP/2003/Vista/Win7/Win8/Win10

 4、支持浏览器

建议使用 Google Chrome 31.0.1650.63、版本 50.0.2661.70、版本 52.0.2743.116 m、版本 49.0.2623.75、版本 52.0.2743.116 (64-bit)

1.3 操作手册版本

版本号：V2.0

修订日期：2017 年 9 月 28 日

1.4 阅读对象

阅读对象：使用本系统用户。

1.5 技术支持

技术支持：江苏汇誉通数据科技有限公司。

2 操作流程

2.1 用户电脑配置

本系统是浏览器/服务器方式运行。

用户电脑硬件配置要求：2G 以上内存，C 盘有 100M 以上空余空间，100M 网卡。

用户系统环境要求：只需要在 Windows XP、2003、Vistas、Win7、Win8、Win10 等操作系统上使用 Google Chrome 浏览器，即可开始正常工作。Google Chrome 浏览器建议使用版本：版本 31.0.1650.63、版本 50.0.2661.70、版本 52.0.2743.116 m、版本 49.0.2623.75、版本 52.0.2743.116 (64-bit)

网络带宽要求：1M 以上。

2.2 查看谷歌浏览器版本号

功能描述

Google Chrome 浏览器简称谷歌浏览器，为了正常使用企业信用评价平台，建议用户在使用前检查一下电脑上的谷歌浏览器的版本号是否在建议使用版本的范围内，若不在，可能会出现兼容性问题。

操作方法

打开谷歌浏览器在地址栏的最右边，选择【帮助和简介】，再点击【关于 Google Chrome】，在加载出的页面上即可看到版本号，如图 2-1 所示是版本 52.0.2743.116 m 查看浏览器版本号的操作方法。不同版本的浏览器操作方法有所不同。



图 2-1 查看浏览器版本号 1

或者打开谷歌浏览器在地址栏的最右边，选择【关于 Google Chrome】，在加载出的页面上即可看到版本号，如图 2-2 所示是版本 31.0.1650.63 的查看版本号的操作方法。

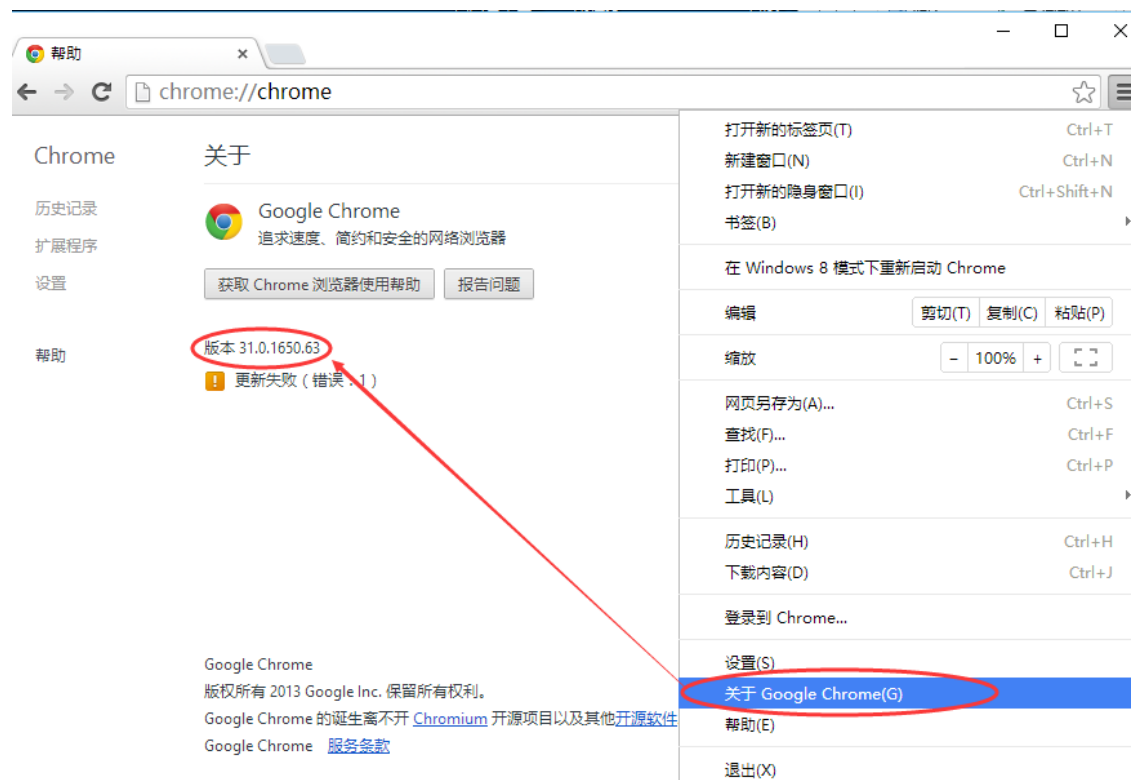


图 2-2 查看浏览器版本号 2

2.3 客户端注册登录

功能描述

企业用户注册企业登入系统

操作方法

在浏览器地址栏中输入 <http://score.hytcredit.cn/>，出现如图 2.3.1 所示页面，点击红色框中“立即注册”跳转到注册页面，依次进行如下操作：

- 1、输入手机号
- 2、点击“获取验证码”并输入
- 3、输入密码长度在 6~18 位
- 4、输入联系人
- 5、输入企业名
- 6、输入注册号
- 7、点击“注册”完成注册后，等待后台管理员激活账号



图 2.3.1

The figure shows two side-by-side registration forms for the 'Enterprise Credit Evaluation Platform'. The left form is the standard registration page with empty input fields for phone number, verification code, password, contact person, company name, and registration number. The right form is a pre-filled version with the following data: phone number 18896530522, verification code 384017, password ******, contact person ysw, company name 汇晋通, and registration number QWERASD12345678. Both forms include a checkbox for accepting the 'Enterprise Credit Evaluation Service Agreement' and a '注册' (Register) button. The '注册' button on the right is highlighted with a red rectangle. Below each form is a link for '已有账号, 直接登录' (Already have an account, log in directly).

图 2.3.2

2.4 管理端激活账号

功能描述

激活客户端账号

操作方法

登录 <http://scoremanage.hytcrcdit.cn> 网站, 输入管理员账号后, 完成如下两步操作, 即可激活账号。



图 2.4

功能说明

该模块由运营方操作, 在用户注册一个工作日内, 运营方管理员将完成激活操作, 请耐心等待。

2.5 客户登录

功能描述

客户注册账号激活后登录系统

操作方法

如图 2.5 所示, 输入注册时的手机号、密码, 点击“点击按钮进行验证”弹出验证图标,



图 2.5

2.6 阅读协议



操作方法

如图 2.6.1, 登录成功后展示个人中心, 请先点击左侧菜单栏中“阅读协议”, 阅读完毕且无疑议后请点击“同意”, 如图 2.6.2。



图 2.6.1

阅读协议

真实性承诺书

甲方：委托企业

乙方：汇晋通

1、 本协议是甲方与乙方之间的法律协议。

2、 甲方了解并同意：甲方点击“同意”按钮并完成注册，本协议自动生效。乙方视甲方愿意受其约束，并授权乙方根据业务需要而采集甲方信用相关的所有信息。如果发生纠纷，甲方不得以未仔细阅读为由进行抗辩。

3、 甲方一旦注册成功，成为本站的合法注册会员，甲方可根据需要修改密码，甲方有义务保证帐号和密码的安全，因保管不当引起的任何损失或损害，由甲方自行承担。另外甲方要对以其注册的会员名进行的所有活动和事件负全责。甲方若发现任何非法使用注册会员账户或存在安全漏洞的情况，请立即通知乙方。

4、 因不可预见因素导致网络中断，导致乙方不能正常提供服务，乙方不承担任何责任。因为法律认定的不可抗力原因造成的损失，双方均不承担违约责任。

5、 乙方提供的信用评价服务是基于甲方提供的原始数据，甲方对因原始数据的真实性、完整性造成的一切后果负责。

(1) 甲方保证在系统中提交信息的准确性。

(2) 甲方在信息确认时选择“同意”并提交后，乙方视甲方同意乙方针对其选取的第三方信用信息，并认可乙方基于此信息完成的健康体检报告。

6、 本次信用评价业务的结果仅针对其原始数据有效；仅供相关当事方作为商业辅助决策的要素之一使用。乙方不承担甲方及相关当事人的任何商业风险，也不承担由于非控因素和数据而引起的相关损失。

特此承诺！

同意

图 2.6.2

2.7 录入信息

2.7.1 基本信息



功能描述

该功能用来录入基本信息



操作方法

点击左侧菜单栏中“录入信息”，如图 2.7.1，点击“编辑”开始录入基本信息，按图 2.7.2 所示格式填写，填写完毕点击“保存”，则完成基本信息填写。

基本信息

企业名称：汇晋通

公司性质：-

注册资本：-

法人代表：-

企业成立日期：-

营业开始日期：-

联系电话：-

企业官网：-

电子邮箱：-

人员规模：-

企业简介：-

营业执照号：QVERASDFZKCV123 已绑定✓

企业地址：-

币种：-

登记机关：-

企业成立日期：-

营业结束日期：-

企业传真：-

地区邮编：-

所属行业：-

>>

信息完整度 0 %

基本信息

股东信息

高管信息

信用信息

财务信息

附件信息

下载报告

基本信息

企业名称：汇晋通

营业执照号：QVERASDFZKCV123

公司性质：上市企业

企业地址：江苏省苏州市工业园区苏西路388号纳米技术楼

注册资本：5000 万

币种：人民币

法人代表：周连生

登记机关：苏州工业园区市场监督管理局

企业成立日期：2015-02-04

企业营业期限：2016-06-02

营业开始日期：2015-02-04

营业结束日期：2035-02-03

联系电话：0512-6295686

图 2.7.1

图 2.7.2

2.7.2 股东信息

功能描述

该功能用来录入股东信息

操作方法

如图 2.7.3，点击“添加”开始录入股东信息，按图 2.7.4 格式进行填写，填写完后可点击“保存”录入，也可点击“删除”退出编辑，放弃录入该股东。



图 2.7.3



图 2.7.4

2.7.3 高管信息

功能描述

该功能用来录入高管信息

操作方法

如图 2.7.5，点击“添加”开始录入高管信息，按图 2.7.6 格式进行填写，填写完后可点击“保存”录入，也可点击“删除”退出编辑，放弃录入该高管。



图 2.7.5



图 2.7.6

2.7.4 信用信息

功能描述

该功能用来录入信用信息

操作方法

如图 2.7.7，点击“编辑”开始录入信用信息，该部分信息全为选项，请根据自身情况如实填写。

信用信息 *为必填项 编辑

企业年龄：6-3年

员工保险办理情况：少部分老员工办理

股权结构稳定性：成立以来没有发生变化

股权结构（单一或联合体拥有股份）：0.34-0.50

网站及平台：拥有网站并在其他平台拥有销售网点或旗舰店

企业的微信公众号或官方微博：都有

互联网宣传方式，如互联网广告投放，发放优惠券，线下活动，：拥有一种宣传方式

市场供需状况：市场供需基本平衡，竞争一般

区域市场地位：省级“龙头企业”或“优质企业”，销售额在区域内占绝对领先地位

企业发展前景：营收增长较差，无地方政府支持及税费等优惠政策

图 2.7.7

2.7.5 财务信息

功能描述

该功能用来录入财务信息

操作方法

该流程分四步走：1、下载财务模板：如图 2.7.8，点击“下载财务模板”

2、填入数值：在下载好的财务模板中填入相应的数值，如图 2.7.9（填入的内容必须均为数值，否则无法通过校验），没有可不填

3、选择上传财务报表：点击图 2.7.8 中的“选择财务报表”，选择已填写完成的财务报表，如图 2.7.10 所示，上传财务报表成功。

4、校验填入的财务数据：点击图 2.7.8 中的“校验财务数据”，出现如图 2.7.1 页面，校验无误则可点击“关闭”完成校验

财务信息 *为必填项

下载财务模板

提示：请务必下载财务模板，根据模板填写数据

选择财务报表

警告：报表内容中只能填写数值，否则无法通过校验

校验财务数据

提示：请务必校验财务数据，否则无法申请报告

图 2.7.8

现金流量表			
项目	2015	2014	2013
销售商品、提供劳务收到的现金	10000.00	2000000.00	67689686868.00
收到的税费返还	10000.00	2000000.00	67689686868.00
收到的与其他经营活动有关的现金	10000.00	2000000.00	67689686868.00
经营活动现金流入小计	10000.00	2000000.00	67689686868.00
购买商品、接受劳务支付的现金	10000.00	2000000.00	67689686868.00
支付给职工以及为职工支付的现金	10000.00	2000000.00	67689686868.00

图 2.7.9



图 2.7.10

现金流量表			
项目	2015	2014	2013
销售商品、提供劳务收到的现金	10000	2000000	67689686868
收到的税费返还	10000	2000000	67689686868
收到的与其他经营活动有关的现金	10000	2000000	67689686868
经营活动现金流入小计	10000	2000000	67689686868
购买商品、接受劳务支付的现金	10000	2000000	67689686868
支付给职工以及为职工支付的现金	10000	2000000	67689686868
支付的各项税费			
支付的利息与经营活动有关的现金			
经营活动现金流出小计			
投资活动产生的现金流量净额			
收回投资收到的现金			
分得股利或利息所收到的现金			
取得投资收益收到的现金			
处置固定资产、无形资产和其他长期资产而收回的现金净额			
处置子公司及其他营业单位收到的现金净额			
收到其他与投资活动有关的现金			
投资活动现金流入小计			
购建固定资产、无形资产和其他长期资产所支付的现金			
投资支付的现金			
取得子公司及其他营业单位支付的现金净额			
支付其他与投资活动有关的现金			
投资活动现金流出小计			
投资活动产生的现金流量净额			
筹资活动产生的现金流量净额			
取得借款收到的现金			
收到的利息与筹资活动有关的现金			
筹资活动现金流入小计			
偿还债务支付的现金			
分配股利、利润或偿付利息支付的现金			
支付其他与筹资活动有关的现金			
筹资活动现金流出小计			
筹资活动产生的现金流量净额			
汇率变动对现金及现金等价物的影响			
现金及现金等价物净增加额			

图 2.7.11

2.7.6 附件信息

功能描述

该功能用来录入附件信息，请客户自行使用相机拍摄相关照片并在 PC 端上传，图 2.7.12 中的*表示该项为必须上传项，*项全部上传完毕即可申请评分报告。

操作方法

点击图 2.7.12 中一项附件选项，弹出右侧页面，点击“点击选择图片”，选择需要上传的图片，可点击“继续添加”添加多张图片，在确定所上传文件无误后点击“开始上传”。在所有所需文件上传完毕之后，点击图 2.7.13 中的“检查文

件”，出现提示“相关文件已经全部上传了，数据保存成功”，则录入成功。
在信息完成度达到 100%后，点击图 2.7.14 中“申请报告”，则已提交申请，请等待管理员审核。

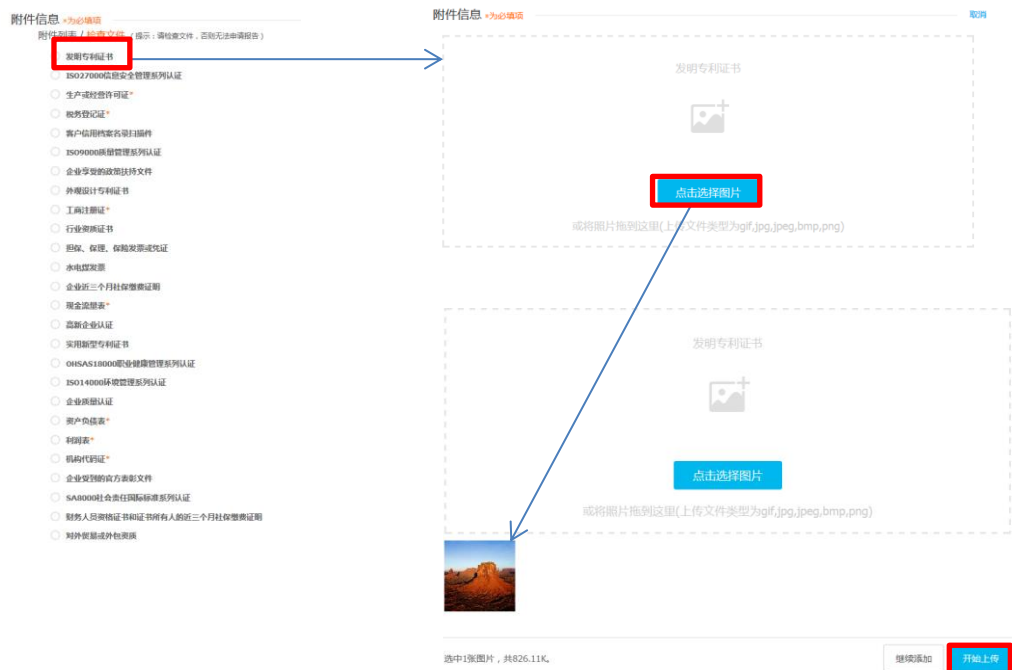


图 2.7.12



图 2.7.13

图 2.7.14

2.8 被驳回项



功能描述

该功能用来展示管理端驳回内容



操作方法

当报告申请被驳回时，需要修改录入信息内容。点击左侧菜单栏“被驳回项”，

弹出如图 2.8.1 所示内容，请根据“驳回内容”进行更改：点击菜单栏“录入信息”，找到被驳回项如图 2.8.2，点击“附件信息”，跳到图 2.8.3，请根据自身情况进行修改，修改完毕点击图 2.8.4 中的申请报告，等待管理员再次审批。



图 2.8.1

图 2.8.2

图 2.8.3

图 2.8.4

2.9 查看评分

功能描述

该功能用来查看初评等级、得分及反馈意见

操作方法

如图 2.8.1 所示，右侧红色框中展示当前评分状态、驳回项、初评、终评。

点击左侧菜单栏中“查看评分”，出现图 2.8.2 页面，可以查看信用信息及反馈意见。反馈意见示例如图 2.8.3



图 2.8.1



图 2.8.2



图 2.8.3

2.10 下载报告



功能描述

该功能用来下载评分报告



操作方法

点击左侧菜单栏“下载报告”, 如图 2.9.1 所示, 只有所有状态图标均为绿√, 才可下载报告。点击“下载”自动下载评分报告。图 2.9.2 为部分报告内容



图 2.9.1




图 2.9.2

2.11 历史记录



功能描述

该功能用来展示企业历史信息



操作方法

当企业进行二次评分时，会产生历史记录。此时，可点击左侧菜单栏的“历史记录”，出现图 2.11 所示页面，左侧为当前企业信息，右侧为历史企业信息。点击“下载报告”可查看评分状态并下载报告。

企业基础信息		
企业名称	汇誉通	汇誉通
统一社会信用代码	QWERASDFZXCV123	QWERASDFZXCV123
公司地址	江苏省苏州市工业园区若水路388号纳米技术国家大学科技园D栋603	江苏省苏州市工业园区若水路388号纳米技术国家大学科技园D栋603
法人代表	周连生	周连生
Email	xlyang@hytdata.com	xlyang@hytdata.com
Tel	0512-6295686	0512-6295686
公司官网	www.hytdata.com/sy	www.hytdata.com/sy
评分日期		
评分编码	-	SZXYXH-2017-0929-A001
评分等级	-	B
评分分数	-	456.25
评分日期	-	2017-09-29
模型		
模型名称	交通运输业	交通运输业
模型版本	v1.0	v1.0
	下载报告	下载报告

图 2.11