

# USER MANUAL

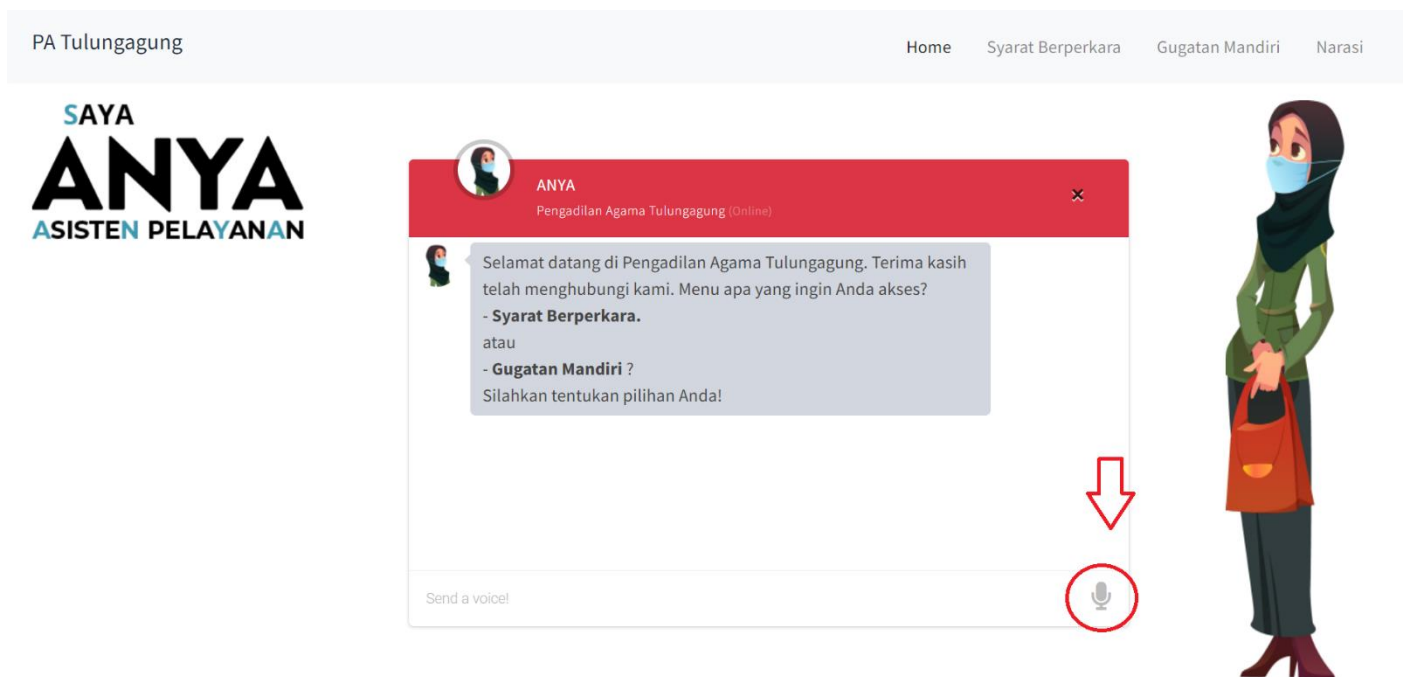
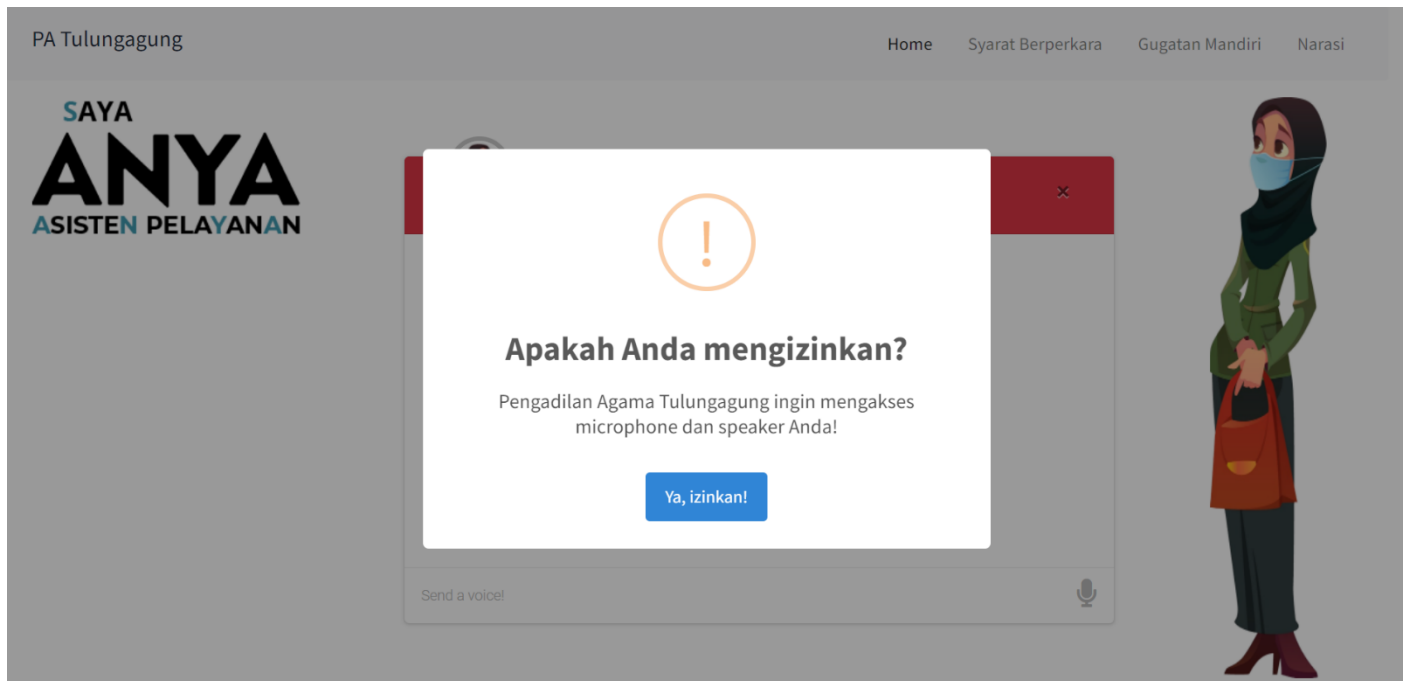


ANYA (AsisteN PelaYanAn)

Pengadilan Agama Tulungagung, Jawa Timur

# Web App

Halaman Utama (<https://anya.pa-tulungagung.go.id/>)




No.	Action	Result
1	Klik tombol 'Ya, izinkan!' untuk mengizinkan aplikasi mengakses microphone dan speaker.	Setelah tombol tersebut diklik, petunjuk akan dibacakan oleh ANYA. User dapat memilih pilihan tersedia sesuai instruksi yang dibacakan.
3	Klik microphone yang berada di sisi kanan box chat.	Untuk memilih pilihan yang tersedia, user hanya dapat melakukannya melalui suara dengan mengklik microphone yang berada di sisi kanan box chat, selanjutnya aplikasi akan mengenali suara yang user

		ucapkan lalu membawanya ke halaman yang diinginkan.
--	--	---

# Syarat Berperkara (<https://anya.pa-tulungagung.go.id/user/syarat-berperkara>)

PA Tulungagung
Home
Syarat Berperkara
Gugatan Mandiri
Narasi

SAYA  
**ANYA**  
ASISTEN PELAYANAN




**ANYA**  
Pengadilan Agama Tulungagung (Online)


Selamat datang di halaman Syarat Berperkara. Terima kasih telah menghubungi kami.

- Untuk mendapatkan informasi mengenai syarat-syarat perkara, ucapkan **syarat-syarat perkara**.
- Untuk mengakses Halaman Utama, ucapkan **halaman utama**.
- Untuk mengakses Halaman Gugatan Mandiri, ucapkan **gugatan mandiri**.

Silahkan tentukan pilihan Anda!


Send a voice!





PA Tulungagung
Home
Syarat Berperkara
Gugatan Mandiri
Narasi

SAYA  
**ANYA**  
ASISTEN PELAYANAN




**ANYA**  
Pengadilan Agama Tulungagung (Online)


**syarat-syarat perkara**

Berikut informasi mengenai syarat-syarat perkara yang bisa Anda dapatkan:

- Syarat pengajuan cerai talak.
- Syarat pengajuan cerai gugat.
- Syarat gugatan harta bersama.
- Syarat gugatan waris.
- Syarat dispensasi kawin.
- Syarat perwalian.
- Syarat izin poligami.
- Syarat penetapan ahli waris.

Listening... Please wait!





No.	Action	Result
1	Klik microphone yang berada di sisi kanan box chat.	Untuk memilih pilihan yang tersedia, user hanya dapat melakukannya melalui suara dengan mengklik microphone yang berada di sisi kanan box chat, selanjutnya aplikasi akan mengenali suara yang user ucapkan lalu membawanya ke halaman yang diinginkan.
2	User mengucapkan <b>syarat-syarat perkara</b>	Jika user mengucapkan <b>syarat-syarat perkara</b> , maka seluruh informasi syarat-syarat perkara akan ditampilkan seluruhnya. User

kemudian dapat memilihnya sesuai dengan kebutuhannya.

## Gugatan Mandiri (<https://anya.pa-tulungagung.go.id/user/perceraian>)

PA Tulungagung

Home Syarat Berperkara Gugatan Mandiri Narasi

**SAYA ANYA**  
ASISTEN PELAYANAN


**ANYA**  
Pengadilan Agama Tulungagung(Online)

Selamat datang di Halaman Gugatan Mandiri. Terima kasih telah menghubungi kami.

- Untuk melanjutkan perkara gugatan mandiri, ucapkan **gugatan mandiri**.
- Untuk mengakses Halaman Utama, ucapkan **halaman utama**.
- Untuk mengakses halaman syarat-syarat perkara, ucapkan **syarat-syarat perkara**.

Silahkan tentukan pilihan Anda!

Send a voice!



PA Tulungagung

Home Syarat Berperkara Gugatan Mandiri Narasi

**SAYA ANYA**  
ASISTEN PELAYANAN

**ANYA**  
Pengadilan Agama Tulungagung(Online)

Di Pengadilan Agama manakah perkara ini akan didaftarkan?  
Cukup jawab dengan format:  
**nama kota**


**Tulungagung**

Siapakah nama Anda?

**cukup**

Terima kasih atas waktunya! Untuk mencetak data Anda, silahkan pergi ke halaman Narasi!

Send a voice!













No.	Action	Result
1	Klik microphone yang berada di sisi kanan box chat.	Untuk memilih pilihan yang tersedia, user hanya dapat melakukannya melalui suara dengan mengklik microphone yang berada di sisi kanan box chat, selanjutnya aplikasi akan mengenali suara yang user ucapkan lalu membawanya ke halaman yang diinginkan.

2	User mengucapkan kata <b>gugatan mandiri</b>	<p>Jika user mengucapkan <b>gugatan mandiri</b>, maka informasi dan petunjuk mengenai gugatan mandiri akan ditampilkan seluruhnya.</p> <p>User kemudian dapat melanjutkan percakapan dengan ANYA sampai akhir. Atau jika ingin mengakhiri percakapan ketika percakapan berlangsung, user dapat melakukannya dengan mengucapkan kata <b>cukup</b></p>
3	User mengucapkan kata <b>cukup</b>	<p>Jika user mengucapkan kata <b>cukup</b>, maka percakapan dengan ANYA seputar gugatan mandiri akan dihentikan sesuai di mana user mengucapkannya. Selanjutnya data user yang telah terekam pada percakapan dengan ANYA seputar gugatan mandiri bisa diakses langsung di Halaman Narasi (<a href="https://anya.p-tulungagung.go.id/user/narasi">https://anya.p-tulungagung.go.id/user/narasi</a>)</p>

Narasi tidak tersedia. Silahkan lakukan percakapan terlebih dahulu [di sini!](#)

Paragraph

**B** *I*          

Generate PDF

Generate Doc File

Generate PDF Generate Doc File

Page 7/14



		print. Selain itu, user juga dapat menyesuaikan pengaturan margin serta pengaturan lainnya yang tersedia di halaman tersebut.
3	Klik tombol 'Generate Doc File'	Jika tombol 'Generate Doc File' diklik, maka data berupa file yang berekstensi doc akan terunduh secara otomatis. User memungkinkan untuk mengedit file ini menggunakan aplikasi Microsoft Word atau sejenisnya.
4	Bilah editor text	<p>Sebelum user mengakses data tersebut melalui dua tombol yang tersedia, user dapat mengedit data tersebut terlebih dahulu pada kolom editor yang tersedia.</p> <p>User juga dapat memaksimalkan penggunaan text editor ini dengan memanfaatkan bilah editor text yang terletak di bagian atas editor text. Beberapa tombol di dalamnya yang mendukung editing text dapat user digunakan sesuai dengan kebutuhan.</p>