

# Руководство к оформлению зон обслуживания карты «Мир» в сети Интернет

Платёжная система



# 01. Оформление зон обслуживания логотипом «Мир»

## 1.1. Горизонтальное размещение логотипа

При горизонтальном размещении следует выравнивать логотипы и зоны для размещения логотипов по высоте, учитывая заданное охранное поле логотипа. Предпочтительное размещение логотипа «Мир» — самый левый столбец (Рис.1).

Рекомендуемое минимальное значение по ширине - 30px.

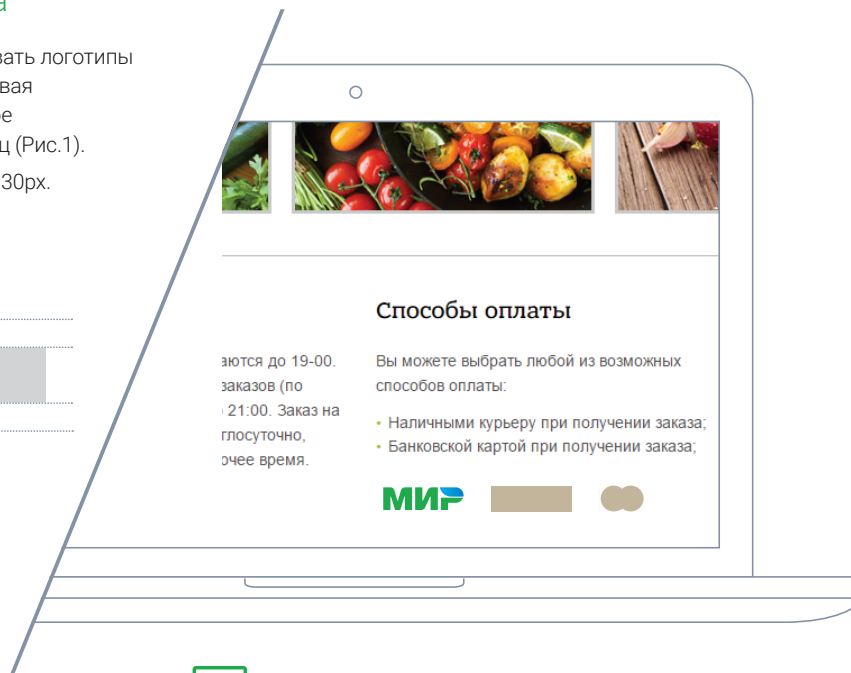
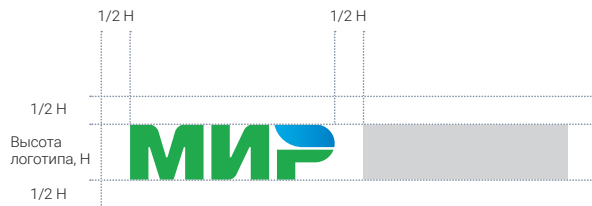


Рис.1 – Пример размещения

# 01. Оформление зон обслуживания логотипом «Мир»

## 1.2. Вертикальное размещение логотипа

При вертикальном размещении следует выравнивать логотипы и зоны для размещения логотипов по высоте, учитывая заданное охранное поле логотипа, и центрировать относительно вертикальной линии. Предпочтительное размещение логотипа «Мир» — самый верхний ряд (Рис. 2).

Рекомендуемое минимальное значение по ширине - 30px.

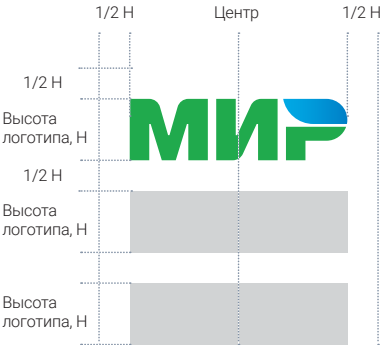


Рис.2 – Пример размещения