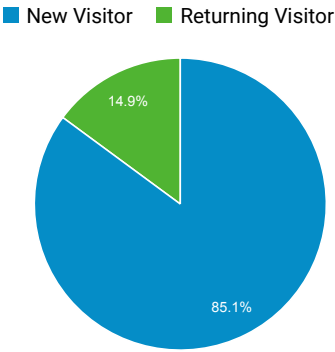
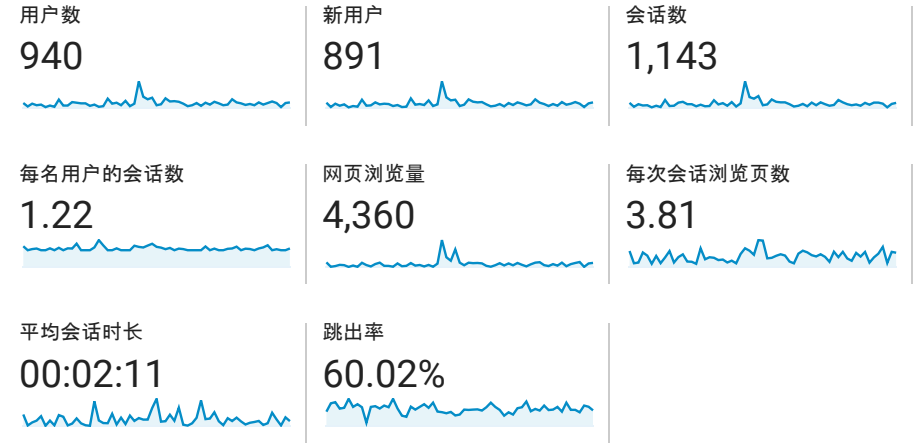
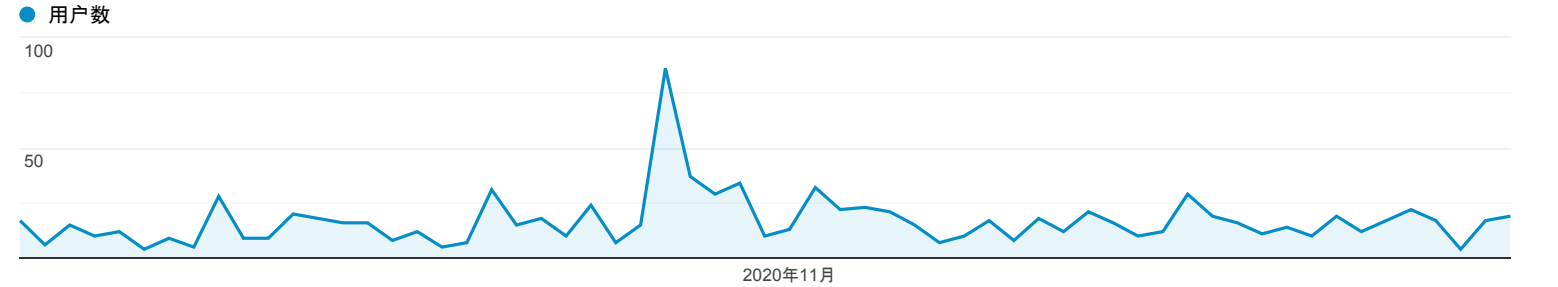


受众群体概览

所有用户  
100.00% 用户数

2020年10月1日 - 2020年11月30日

概览



城市	用户数	用户数百分比
1. Beijing	371	38.69%
2. (not set)	132	13.76%
3. Hangzhou	112	11.68%
4. Shanghai	61	6.36%
5. Guiyang	40	4.17%
6. Guangzhou	25	2.61%
7. Shenzhen	23	2.40%
8. Weihai	22	2.29%
9. Xi'an	20	2.09%
10. Dallas	9	0.94%