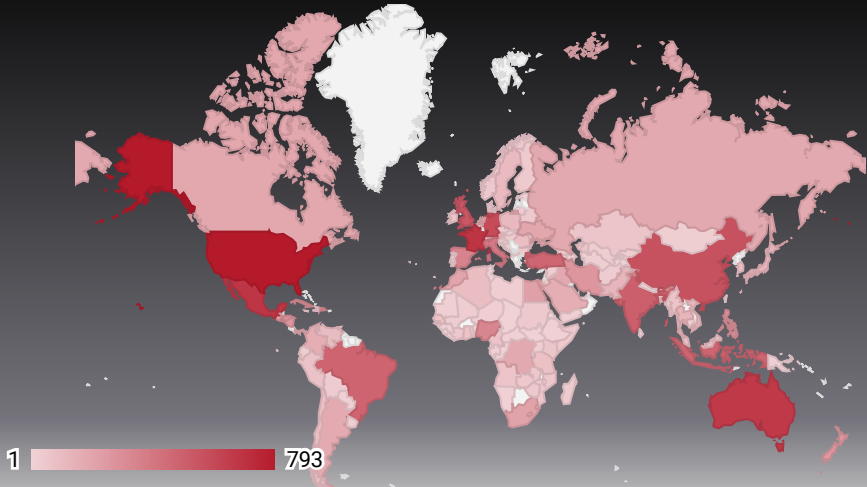
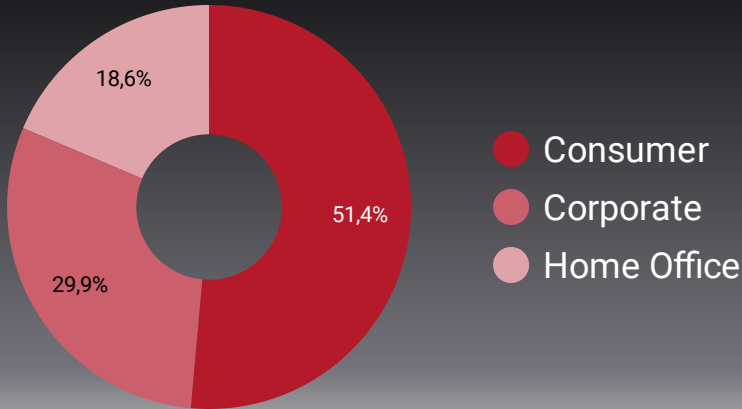


Dashboard Analisis Data Pelanggan dalam Perdagangan Online

Jumlah Pelanggan Berdasarkan Negara



Segmentasi Pelanggan



Jumlah Pelanggan
1.590

Jumlah Transaksi
51.290

Total Pendapatan
12.642.501,91

Kontrol

Pilih rentang tanggal ▾

☒ Segment ☐ Custo...

Ketik untuk menelusuri

☒ Consumer 818

☒ Corporate 476

☒ Country

Ketik untuk menelusuri

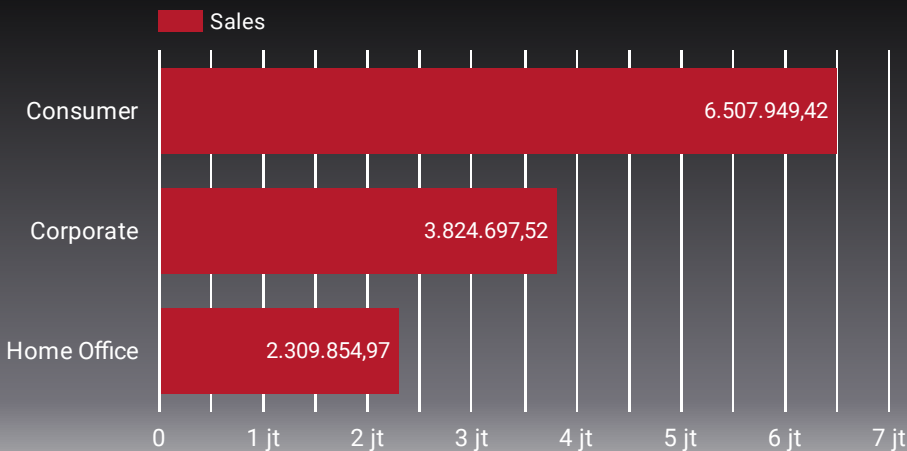
☒ United States

☒ Australia

Nama dan ID Pelanggan

	Nama Pelanggan	ID Pelanggan	Jumlah Pemesanan ▾
1.	Patrick O'Brill	PO-18850	97
2.	Bill Eplett	BE-11335	94
3.	John Grady	JG-15805	90
4.	Steven Ward	SW-20755	89
5.	Eric Murdock	EM-13960	85
6.	Muhammed Yedwab	MY-18295	85
1 - 100 / 1590 < >			

Kontribusi Pelanggan Terhadap Total Pendapatan



Dashboard Analisis Produk dalam Perdagangan Online

Jumlah Produk

178.312

Jumlah Transaksi

51.290

Total Pendapatan

12.642.501,91

Total Keuntungan

1.467.457,29

Kontrol

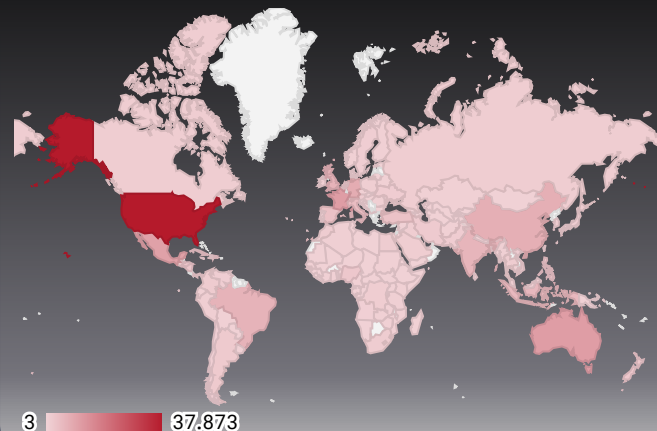
Pilih rentang tanggal ▾

Category ▾

Negara ▾

Nama Produk ▾

Negara dengan Total Penjualan (Jumlah Produk) Tertinggi



Negara	Jumlah Produk
United Stat...	37.873
France	10.804
Australia	10.673
Mexico	10.011
Germany	7.745
China	7.081
United King...	6.161

3 37.873

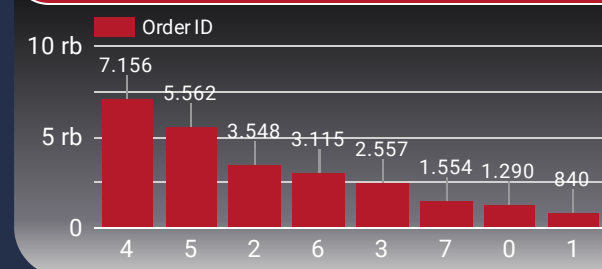
1 - 100 / 147 < >

Produk dengan Volume Penjualan Tertinggi

	Nama Produk	Jumlah Produk ▾
1.	Staples	876
2.	Cardinal Index Tab, Clear	337
3.	Eldon File Cart, Single Width	321

1 - 100 / 3788 < >

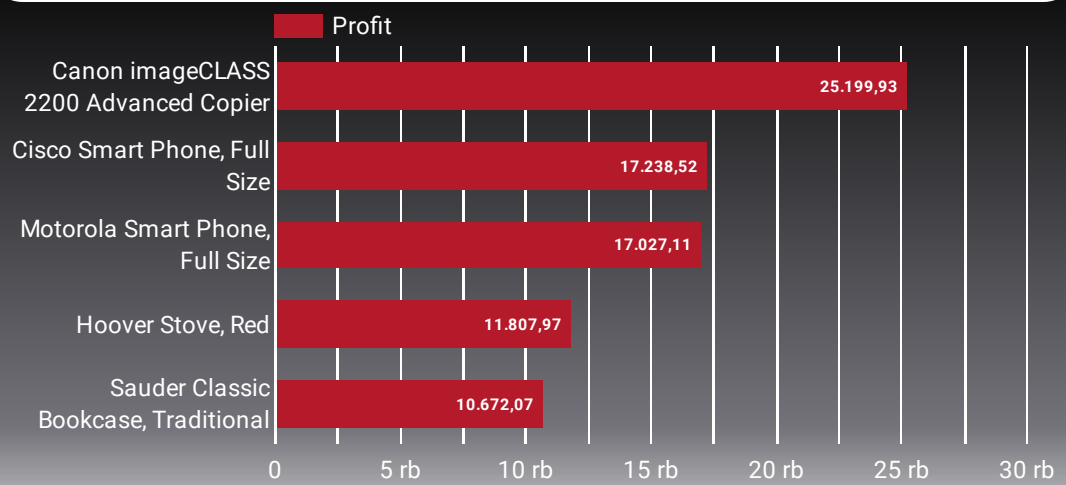
Waktu Pemrosesan Pesanan (dalam hari)



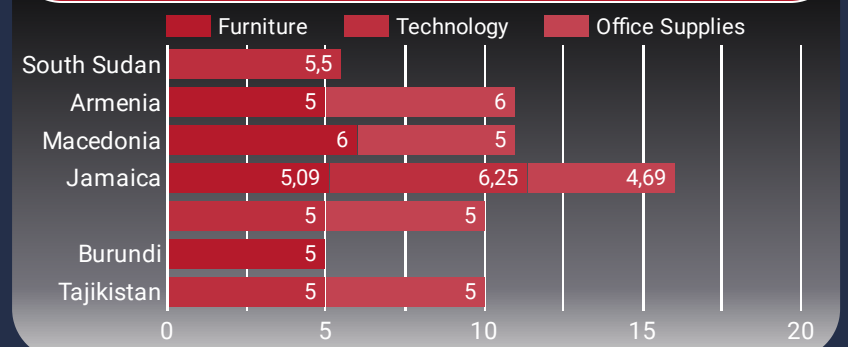
Rata-Rata

3,97

Produk yang Paling Menguntungkan



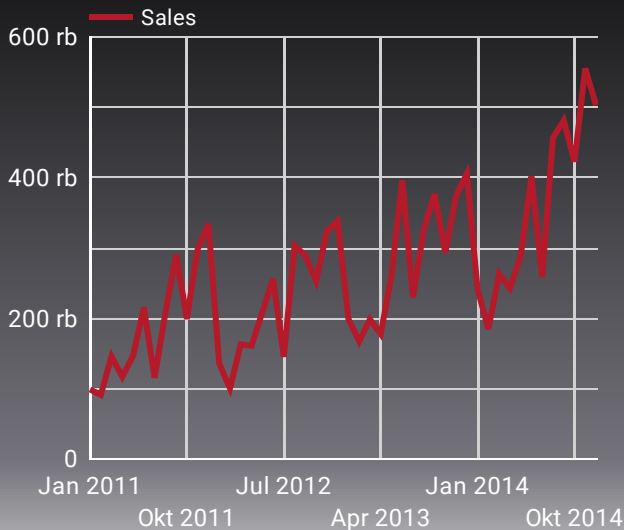
Mean Waktu Pemrosesan Pesanan (Berdasarkan Negara atau Kategori Produk)



Dashboard Analisis Tren dalam Perdagangan Online

Tren Penjualan dan Volume Berdasarkan Waktu

Tren Penjualan Tiap Bulan



Volume Penjualan Tiap Bulan

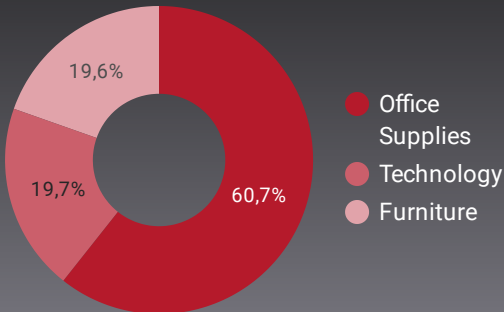
	Nama Produk	Tanggal	Volume ▾
1.	Staples	Des 2014	51
2.	Staples	Nov 2011	37
3.	Staples	Sep 2013	37
4.	Staples	Sep 2014	35
5.	Staples	Agu 2014	34
6.	Cardinal Index T...	Okt 2014	34
7.	Staples	Nov 2013	32
8.	Staples	Des 2012	32

1 - 100 / 40086

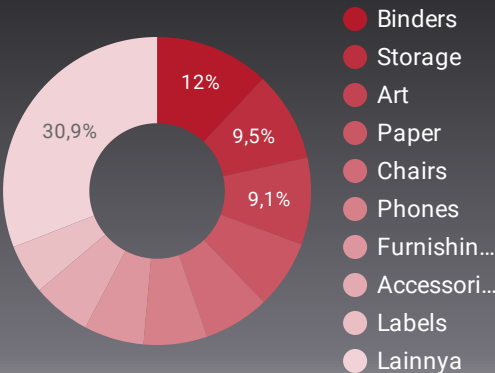


Tren Penjualan Berdasarkan Kategori Produk

Kategori Produk



Sub-Kategori Produk



Kontrol

Pilih rentang tanggal ▾

☒ Category

☒ Office Supplies

☒ Technology

☒ Sub-Category

☒ Binders

☒ Storage

☒ Product Name

☒ Staples

☒ Cardinal Index T...

☒ Country

☒ United States

☒ Australia

Jumlah Produk

178.312

Jumlah Transaksi

51.290

Total Pendapatan

12.642.501,91