

Devoir de Conception d'Application Mobile – Projet Commerce Électronique



- Malih Salah

1. Introduction à GreenPanier

GreenPanier est une application mobile de commerce électronique conçue pour faciliter l'achat de fruits et légumes frais en ligne. Cette application fournit une interface simple et intuitive pour permettre aux utilisateurs de parcourir et d'acheter des produits locaux rapidement et efficacement.

2. Objectif du projet :

L'objectif de ce projet est de créer une interface utilisateur (UI) transparente qui améliore l'expérience de navigation des utilisateurs tout en leur permettant de gérer leur panier, d'afficher les détails des produits et de passer des commandes facilement. L'application présente un design moderne et pratique qui s'adapte aux besoins des utilisateurs mobiles.

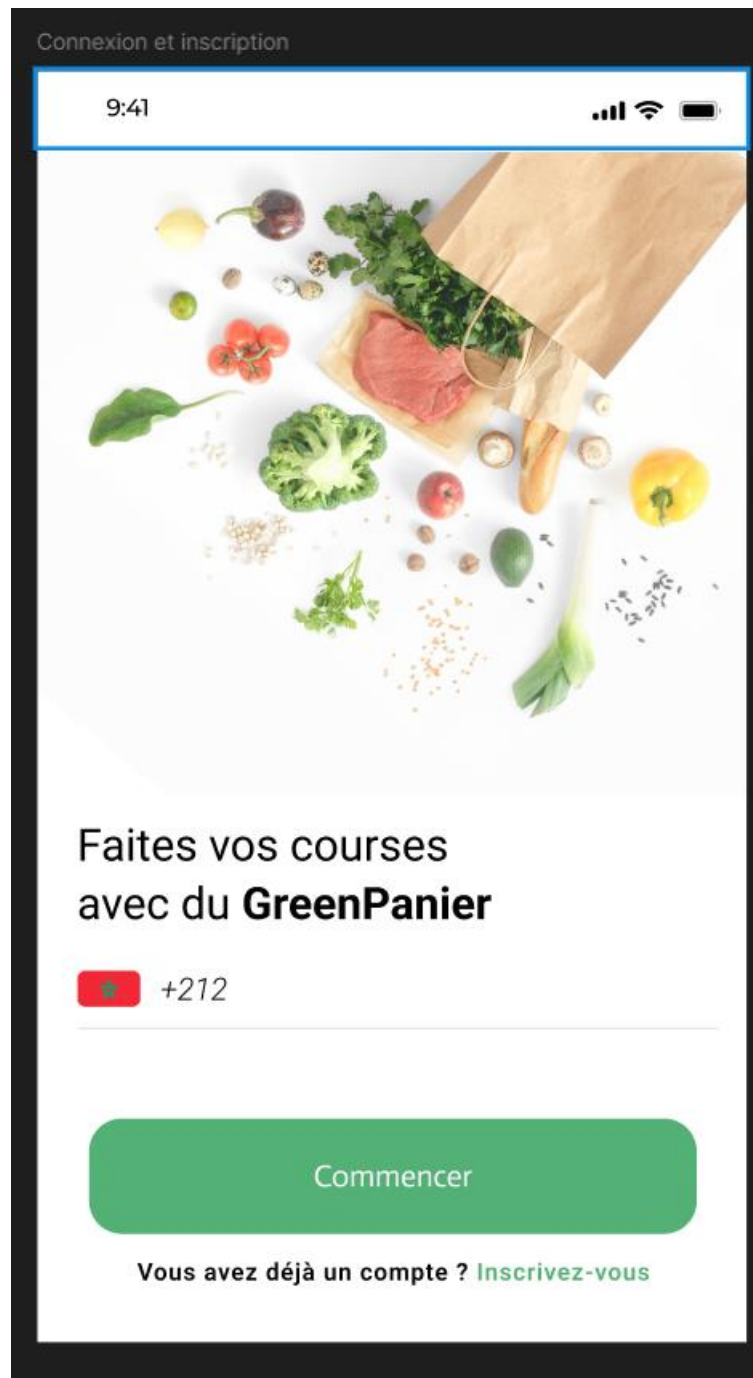
3. Principales caractéristiques de la conception :

- Présentez les produits avec un affichage visuel clair.
- Gérez votre panier avec des mises à jour en temps réel.
- Connexion et enregistrement sécurisés des utilisateurs.

Le but ultime est d'offrir une solution e-commerce accessible, qui s'adapte aux besoins du marché des fruits et légumes, tout en permettant une navigation fluide et agréable.

1. Page de connexion et d'inscription


Cette page permet aux utilisateurs de se connecter à leur compte ou de s'inscrire s'ils sont nouveaux. Il y a des champs pour l'email, le mot de passe, et un bouton pour se connecter ou s'inscrire.




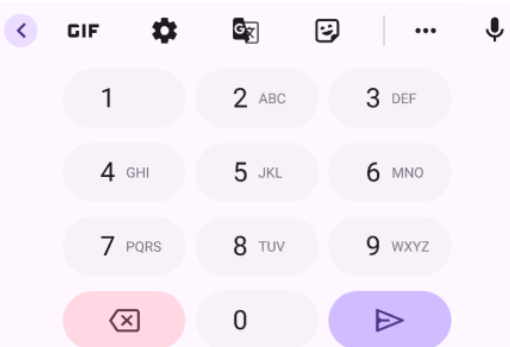
Connexion et inscription

9:41

Entrez votre numéro de portable

 +212






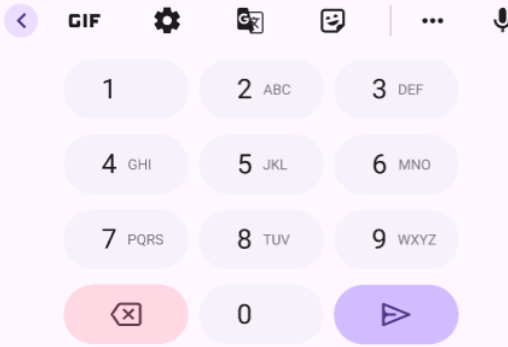
Connexion et inscription

9:41

Enter your 4-digit code

Code

Resend Code 



9:41



Sélectionnez votre emplacement

Allumez votre emplacement pour rester en contact avec ce qui se passe dans votre région

Votre espace

Agadir



Votre région

Types de votre région



soumettre

Connexion et inscription

9:41



Sign Up

Enter your credentials to continue

Username

Afsar Hossen Shuvo

Email

imshuvo97@gmail.com

Password

• • • • •



En continuant, vous acceptez nos [conditions d'utilisation](#) et [Politique de confidentialité](#).

S'inscrire

Vous avez déjà un compte ? [Inscrivez-vous](#)

Connexion et inscription

9:41



Connexion

Entrez vos emails et votre mot de passe

Email

imshuvo97@gmail.com

Password

• • • • •



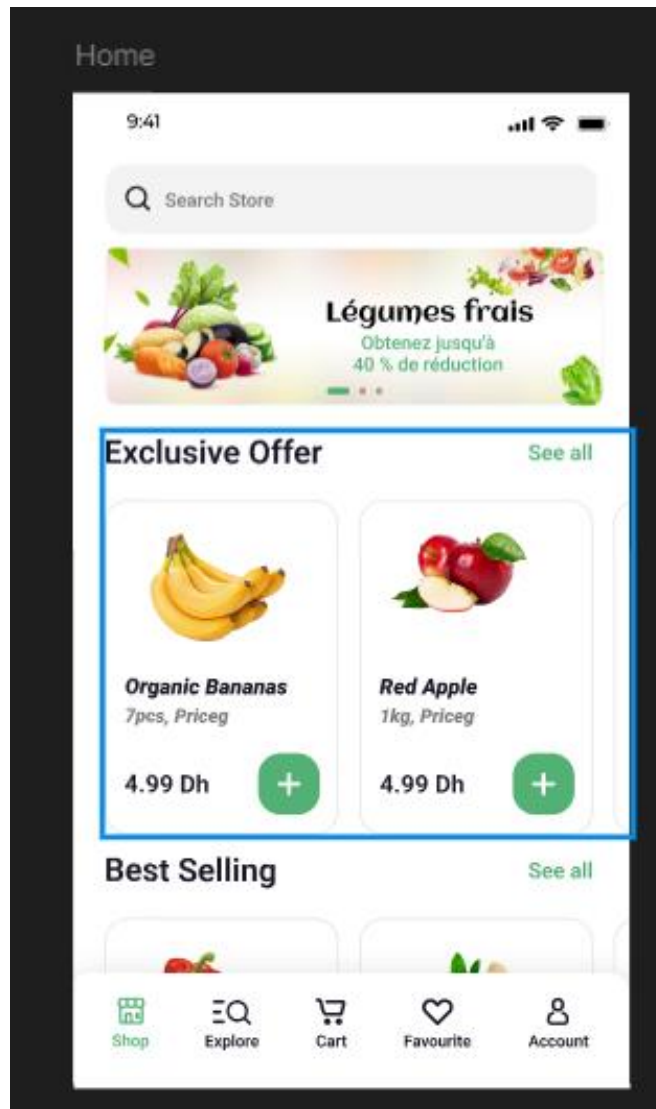
Mot de passe oublié?

Se connecter

Vous n'avez pas de compte ? [Inscrivez-vous](#)

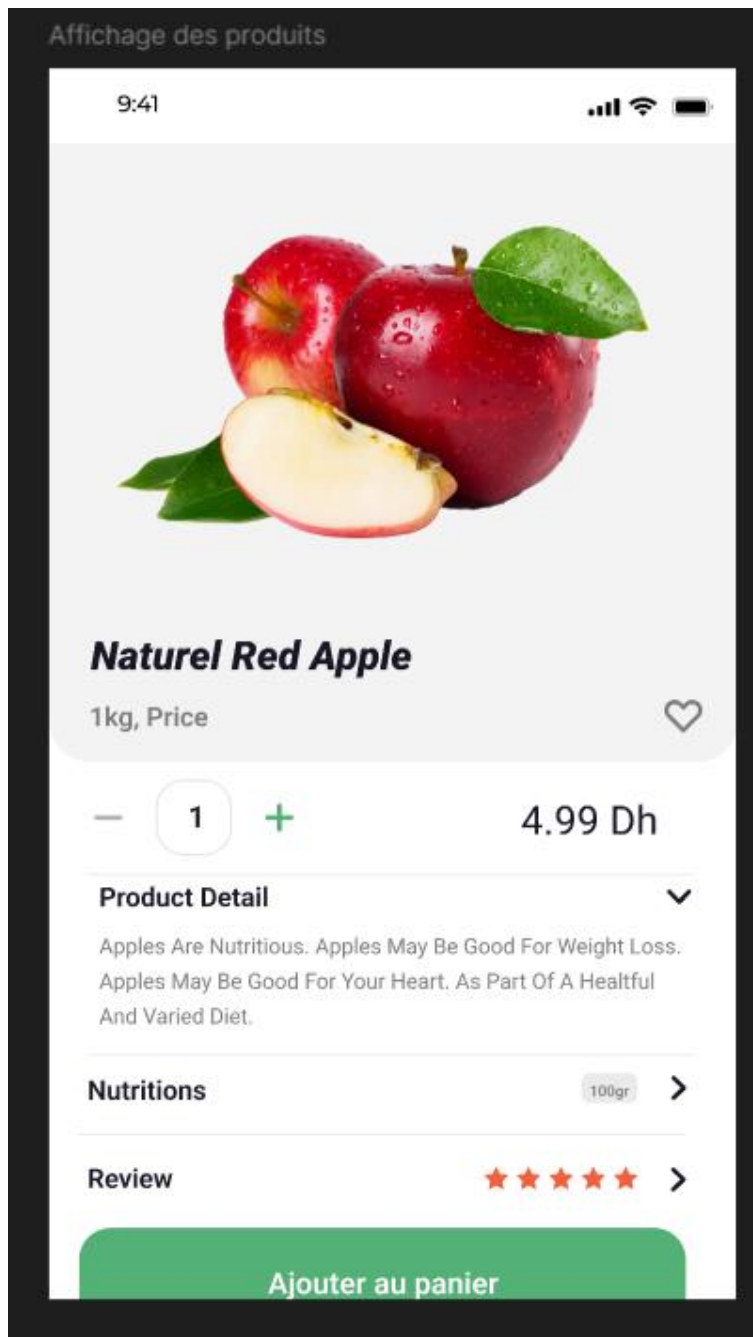
2. Écran d'accueil (Liste des produits)

L'écran d'accueil présente une grille ou une liste des produits disponibles. Chaque produit affiche une image, un titre, un prix et un bouton pour accéder aux détails du produit. C'est l'entrée principale pour l'utilisateur afin de naviguer entre les différents produits.



3. Page de détails du produit

Cette page fournit des informations détaillées sur le produit sélectionné, telles que sa description, ses spécifications, et un bouton pour l'ajouter au panier. Il peut y avoir des images supplémentaires et des options de sélection.



4. Page de gestion du panier

Cet écran affiche les articles ajoutés au panier. Il permet de modifier les quantités ou de supprimer des articles. Le total du panier est visible, avec un bouton pour passer à la validation de commande.

