

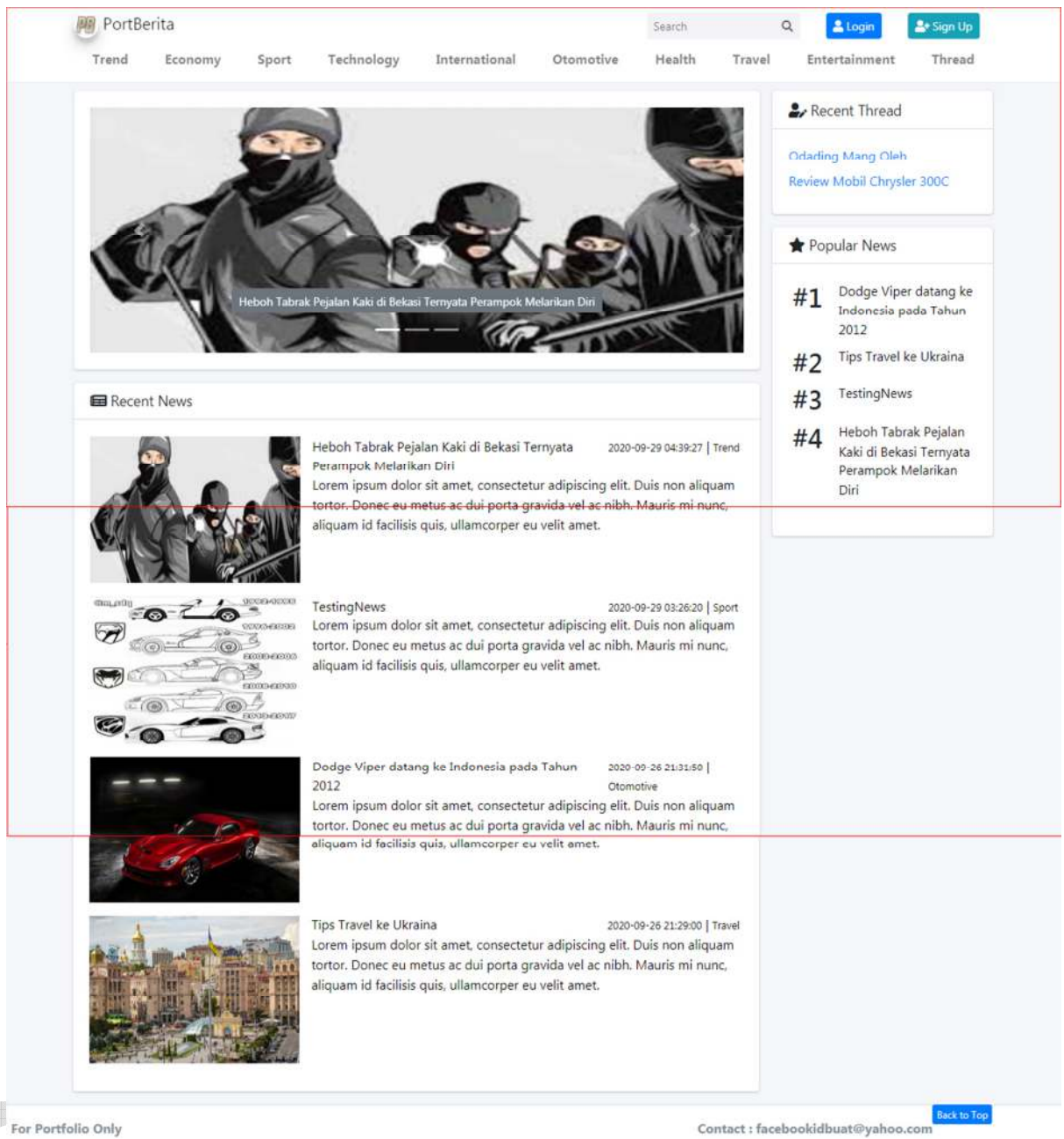
## PortBerita (Portofolio Website Berbasis Media Berita)

PortBerita merupakan portofolio website yang dibuat untuk membuat website yang mirip dengan website media berita pada umumnya. Di dalam website ini, para pengguna bisa mengakses berita yang dibuat oleh penulis dan editor hingga para pengguna bisa membuat opini dan membuat komentar dalam website ini. Ide pembuatan website ini didapatkan dari beberapa website media berita yang ada di internet seperti *viva*, *detik*, *guardian*, *kyiv post*, dan *daily sabah*. Kemudian dalam PortBerita ini juga, pengguna diberikan informasi berdasarkan kategori berita yang diinginkan oleh pengguna. Untuk menu *thread*, pengguna bisa membuat, mengubah serta menghapus *thread* yang telah dibuat. Berikut ini merupakan fitur yang bisa digunakan oleh para pengguna berdasarkan jenis akun yang digunakan :

- User :
  - Login, Registrasi dan Lupa Password
  - Membuat opini dalam bentuk *thread*
  - Membuat komentar
  - Mengubah identitas profil pengguna
  - Melihat isi history yang telah dilakukan oleh pengguna
  - Dashboard *thread* khusus user berdasarkan id masing-masing
- Penulis :
  - Login, Registrasi dan Lupa Password
  - Membuat berita
  - Membuat komentar
  - Mengubah identitas profile pengguna
  - Melihat isi history yang telah dilakukan oleh pengguna
  - Dashboard berita berdasarkan ID masing-masing
- Editor :
  - Login, Registrasi dan Lupa Password
  - Membuat berita
  - Membuat komentar
  - Mengubah identitas profile pengguna
  - Melihat isi history yang telah dilakukan oleh pengguna
  - Dashboard khusus untuk editor
  - Perizinan publikasi berita yang telah dibuat oleh penulis
  - Membuat, mengunci dan menghapus akun milik penulis

Sedangkan berikut ini merupakan desain database yang digunakan dalam aplikasi PortBerita :





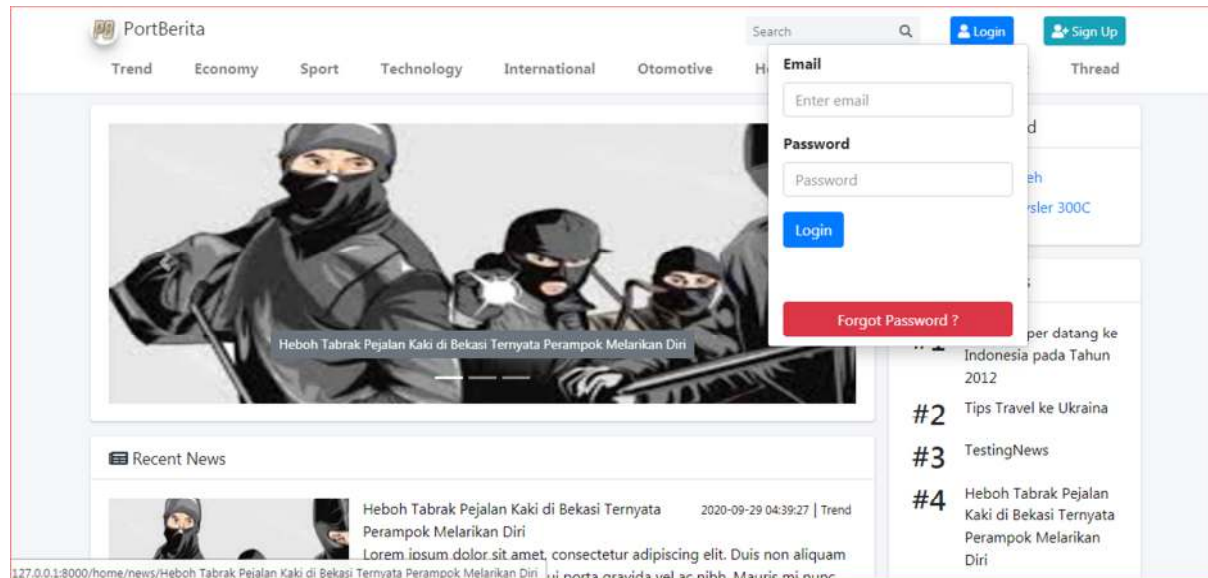
Bagan 1 Halaman Utama

## 2. Login, Registrasi dan Lupa Password

Fitur ini berfungsi untuk melakukan login, registrasi akun baru dan memproses akun yang memiliki masalah ketika melakukan login seperti lupa password. Untuk kasus portofolio ini, saya menggunakan mailnest sebagai library yang berfungsi untuk mengurus semua hal yang berhubungan dengan email seperti pengiriman email untuk registrasi akun dan informasi mengenai lupa password. Berikut ini merupakan contoh halaman login, registrasi dan lupa password beserta proses sistemnya berdasarkan jenis halamannya:

### a. Halaman Login

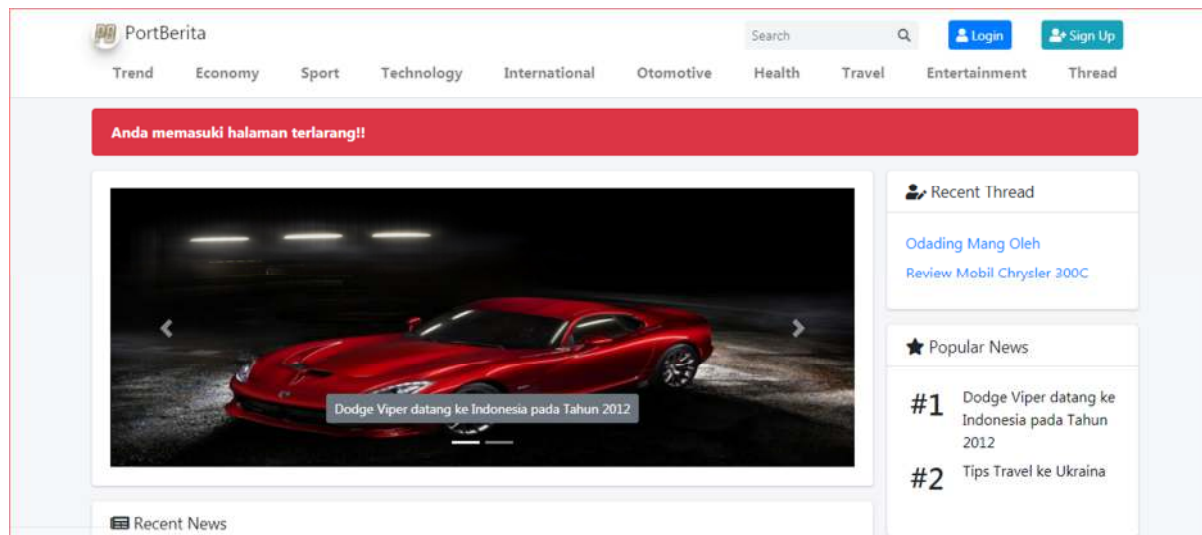
Merupakan halaman untuk para pengguna agar bisa membuat thread dan komentar. Fitur tersebut hanya bisa digunakan oleh akun yang memiliki status sebagai pengguna. Sedangkan akun yang memiliki status sebagai editor dan penulis hanya bisa melakukan kolom komentar ketika memasuki halaman utama. Sedangkan untuk website panel khusus editor dan penulis berita, pengunjung tidak bisa mengakses halaman tersebut dan akan kembali menuju halaman utama.



Bagan 2 Form Login dalam Bentuk Menu

A mockup of the PortBerita login form. It features a light gray background with the 'PortBerita' logo at the top. The form itself is a white rectangle with a 'Login' title. It contains two input fields: 'Email' with an envelope icon and 'Password' with a lock icon. Below these fields is a prominent blue 'Login' button. At the bottom of the form, there is a 'Forgot Password?' link in blue text.

Bagan 3 Login versi Akun Pemilik Penulis dan Editor

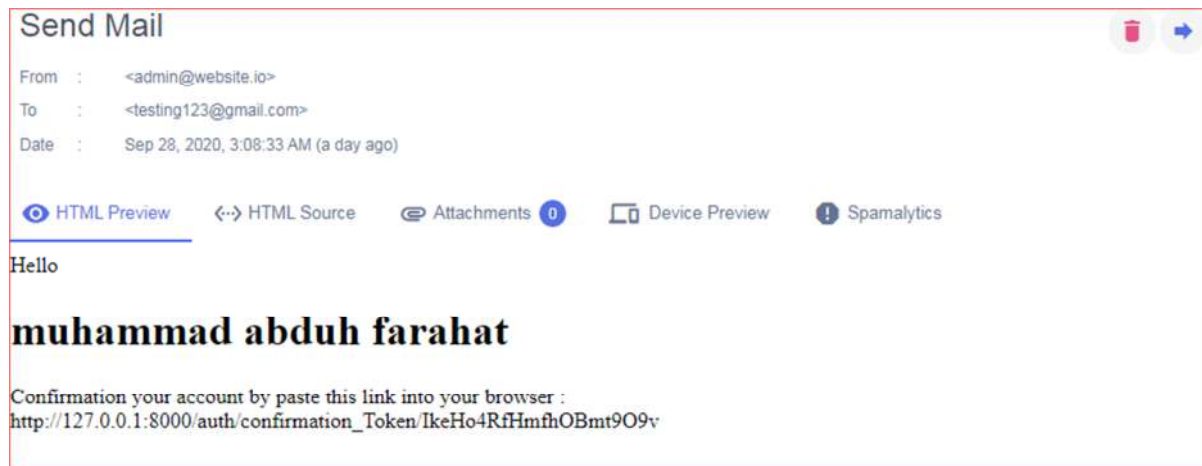


Bagan 4 Notifikasi peringatan kepada pengunjung apabila mengakses halaman khusus admin dan penulis

b. Halaman Registrasi

Merupakan halaman yang berfungsi untuk membantu para pengunjung untuk melakukan pendaftaran agar bisa melakukan pembuatan thread dan membuat komentar dalam aplikasi PortBerita. Ketika pengunjung berhasil melakukan pendaftaran, website otomatis akan mengirimkan pesan menuju email yang didaftarkan oleh pengunjung sebagai konfirmasi bahwa email tersebut benar.

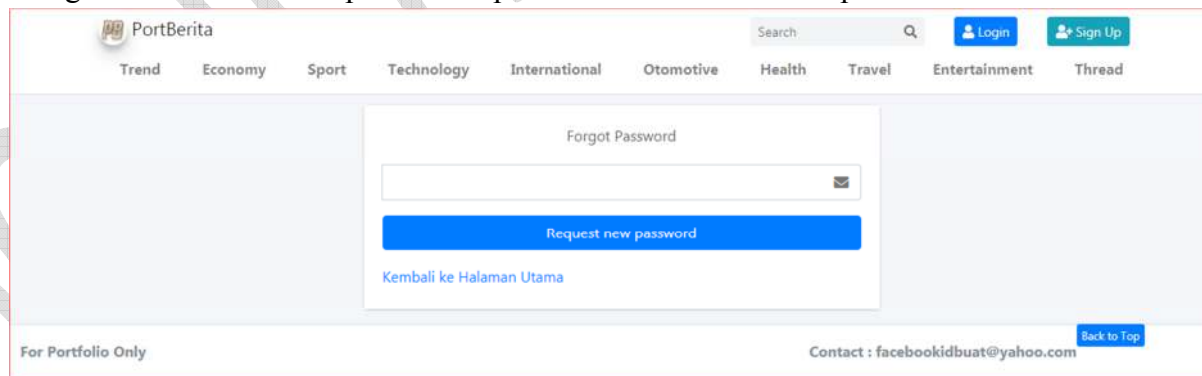
Bagan 5 Forgot Password



#### Bagan 6 Konfirmasi Email

##### c. Halaman Lupa Password

Merupakan halaman yang berfungsi untuk membantu para pengguna akun untuk memproses akun yang telah terdaftar dalam website. Proses dimulai ketika setelah pengunjung memasukkan email dan email tersebut tersimpan dalam database, website akan mengirimkan pesan melalui email yang telah didaftarkan tersebut dan berisi seperti gambar yang terletak di bagian halaman registrasi. Perbedaan antara pemilik akun pengunjung, penulis dan editor terletak pada saat melakukan konfirmasi email. Dimana khusus untuk pengunjung, website akan mengarahkan pengunjung ke halaman pembuatan password baru via halaman utama dan untuk penulis dan editor, website akan mengarahkan ke halaman pembuatan password baru via website panel



#### Bagan 7 Forgot Password



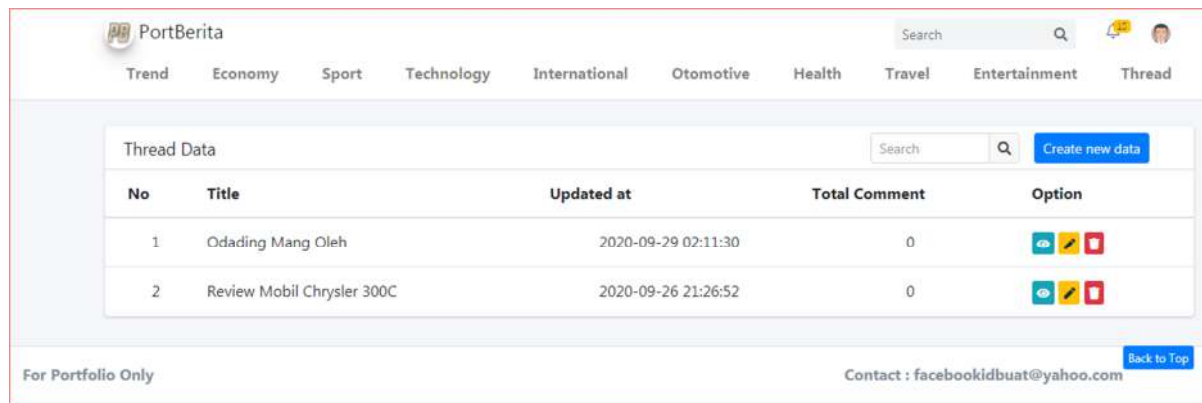
Bagan 8 Reset Password untuk Penulis dan Editor

Bagan 9 Reset Password untuk Pengunjung

### 3. Thread

Fitur ini hanya bisa digunakan dan bisa diakses oleh pengguna yang berstatus pengunjung dan tidak bisa digunakan oleh penulis maupun editor. Dalam fitur ini, pengguna bisa membuat opini, melihat isi komentar dari opini yang dibuat, mengubah isi opini, menghapus thread yang dibuat serta melakukan komentar terhadap thread yang dibuat oleh pengguna thread tersebut. Berikut ini merupakan contoh halaman CRUD thread dan proses sistemnya :

- a. Data Konten Thread berdasarkan ID pengguna









PortBerita

Trend Economy Sport Technology International Otomotive Health Travel Entertainment Thread

Search

Thread Data

Search Create new data

No	Title	Updated at	Total Comment	Option
1	Odading Mang Oleh	2020-09-29 02:11:30	0	  
2	Review Mobil Chrysler 300C	2020-09-26 21:26:52	0	  

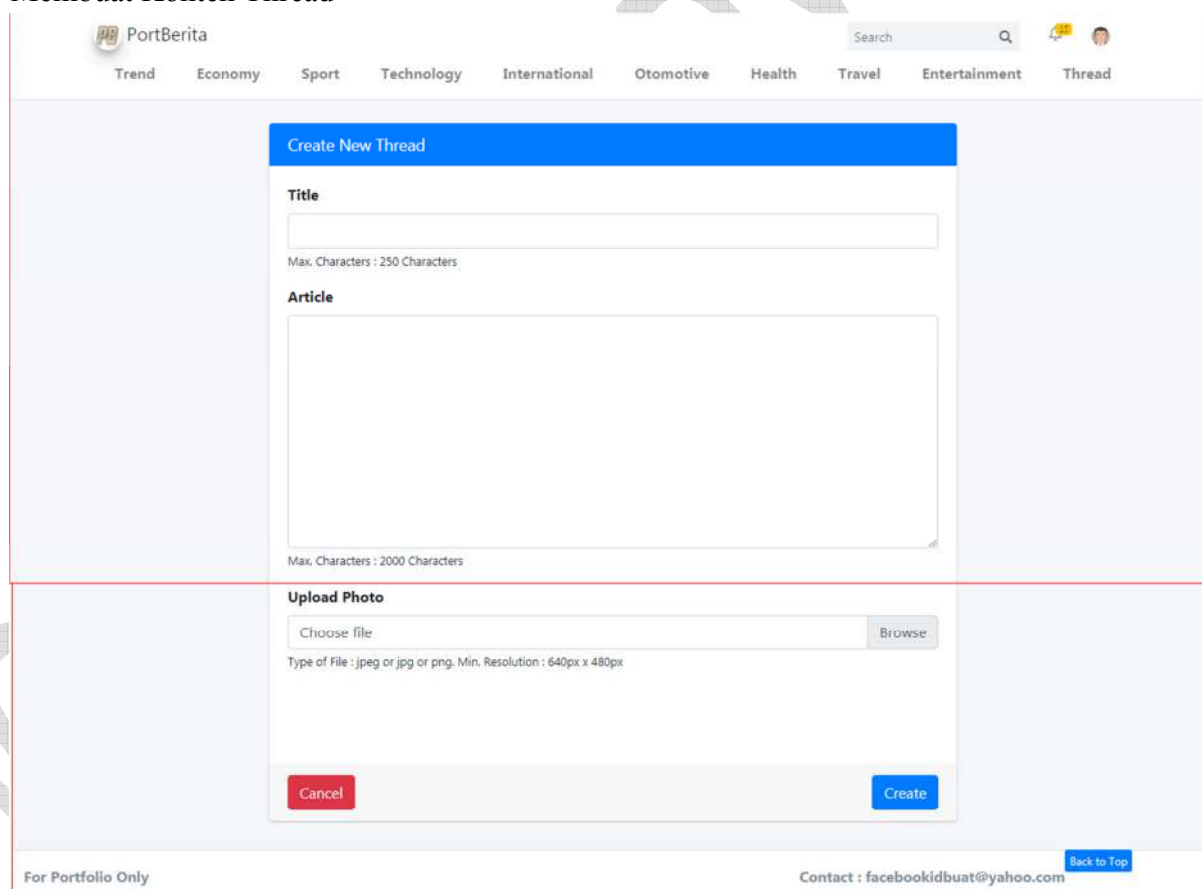
For Portfolio Only

Contact : facebookidbuat@yahoo.com

Back to Top

Bagan 10 Data Thread berdasarkan ID

## b. Membuat Konten Thread



PortBerita

Trend Economy Sport Technology International Otomotive Health Travel Entertainment Thread

Search

Create New Thread

Title

Max. Characters : 250 Characters

Article

Max. Characters : 2000 Characters

Upload Photo

Choose file Browse

Type of File : jpeg or jpg or png, Min. Resolution : 640px x 480px

Cancel Create

For Portfolio Only

Contact : facebookidbuat@yahoo.com

Back to Top

Bagan 11 Halaman membuat konten thread

## c. Mengubah Konten Thread



PortBerita

Trend Economy Sport Technology International Otomotive Health Travel Entertainment Thread

Search

**Edit a Thread**

**Title**

Odading Mang Oleh

Max. Characters : 250 Characters

**Article**

Lorem ipsum dolor sit amet, consectetur adipiscing elit. Maecenas in fringilla turpis. In pulvinar lectus at eleifend rhoncus. Aliquam aliquam ipsum a urna faucibus tincidunt. Aenean egestas lectus nec consectetur tempor. Vivamus convallis eros dui, ac ullamcorper enim convallis in. Nulla pharetra dolor quis interdum ultricies. Fusce ac eleifend mi, vitae viverra turpis.

Nulla ullamcorper tortor eu risus dignissim, at ultrices augue lobortis. Curabitur aliquam finibus erat, eget auctor mauris iaculis ac. Suspendisse tortor purus, vulputate et imperdiet et, condimentum sit amet lectus. Mauris lobortis nulla id auctor bibendum. Donec in vulputate risus. Quisque blandit suscipit egestas. Curabitur a lectus sem. Nunc id augue nunc. Proin

Max. Characters : 2000 Characters

**Upload Photo**

Choose file

Browse

Type of File : jpeg or jpg or png. Min. Resolution : 640px x 480px

Cancel Update

For Portfolio Only

Contact : facebookidbuat@yahoo.com

Back to Top

Bagan 12 Mengedit konten thread berdasarkan id dan judul yang dipilih

#### d. Menghapus Konten Thread

PortBerita

Trend Economy Sport Technology International Otomotive Health Travel Entertainment Thread

Search

**Delete a Thread**

Are you sure want to delete this thread ?

Odading Mang Oleh

Cancel Delete

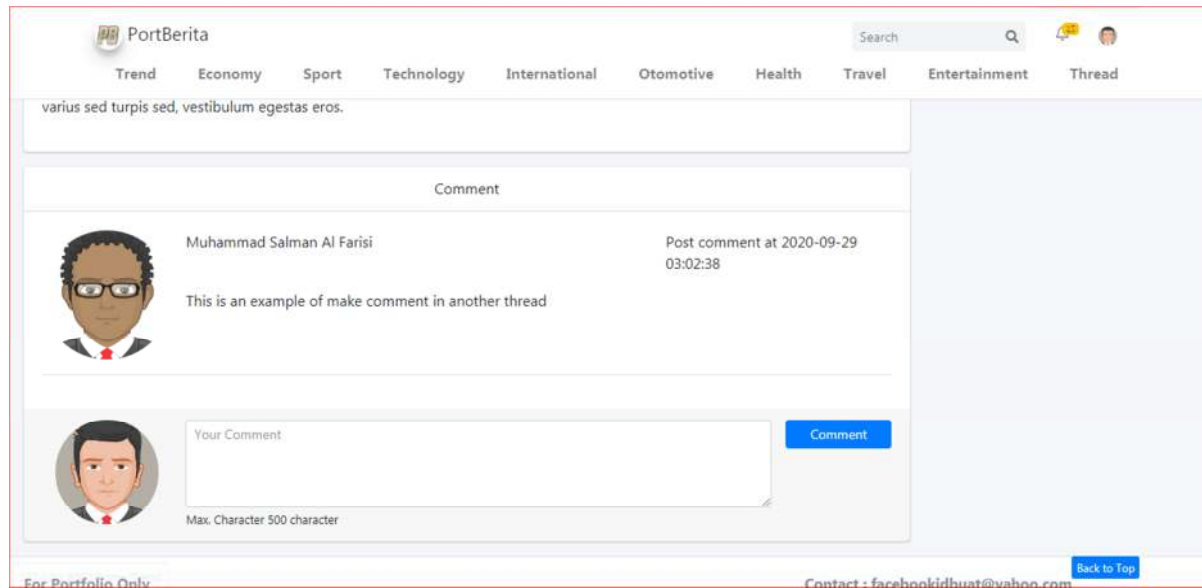
For Portfolio Only

Contact : facebookidbuat@yahoo.com

Back to Top

Bagan 13 Menghapus konten thread

#### e. Melakukan Komentar Thread



Bagan 14 Melakukan komentar

#### 4. Berita

Fitur ini hanya bisa digunakan dan bisa diakses oleh penulis dan editor. Dimana dalam fitur ini terdapat perbedaan dalam memproses berita berdasarkan status akun pengguna dimana akun yang berstatus penulis hanya bisa membuat, mengubah dan menghapus data berita berdasarkan ID yang membuat berita tersebut. Sedangkan editor hanya bisa melihat data berita yang berstatus telah dipublikasikan, membuat berita, mengubah dan menghapus berita serta memiliki hak untuk melakukan perizinan untuk publikasi berita yang dibuat oleh penulis. Proses publikasi berita dimulai ketika setelah penulis membuat konten berita, penulis akan mendapatkan beberapa opsi seperti melihat isi berita, mengubah konten berita, menghapus konten berita dan mempublikasikan konten berita. Berikut ini merupakan contoh halaman database konten berita, pembuatan konten, mengubah dan menghapus konten berita yang telah dibuat berdasarkan status akun yang digunakan oleh pengguna :

- a. Semua Data Konten Berita yang telah dipublikasikan

Popular News

Dodge Viper datang ke Indonesia pada Tahun 2012

On Process

0

Permission Reject

0

News Data

Search

No	Title	Category	Total Viewers (Today)	Status	Updated at	Option
1	TestingNews	Sport	0	DRAFT	2020-09-29 03:26:20	<div><div></div><div></div><div></div><div></div></div>
2	Dodge Viper datang ke Indonesia pada Tahun 2012	Otomotive	24	PUBLISHED	2020-09-27 00:30:39	<div><div></div><div></div><div></div></div>

For Portfolio Only

Contact : facebookidbuat@yahoo.com

Bagan 15 Database Konten Berita

b. Data Konten Berita berdasarkan ID

Popular News

Dodge Viper datang ke Indonesia pada Tahun 2012

On Process

0

Permission Reject

0

News Data

Search

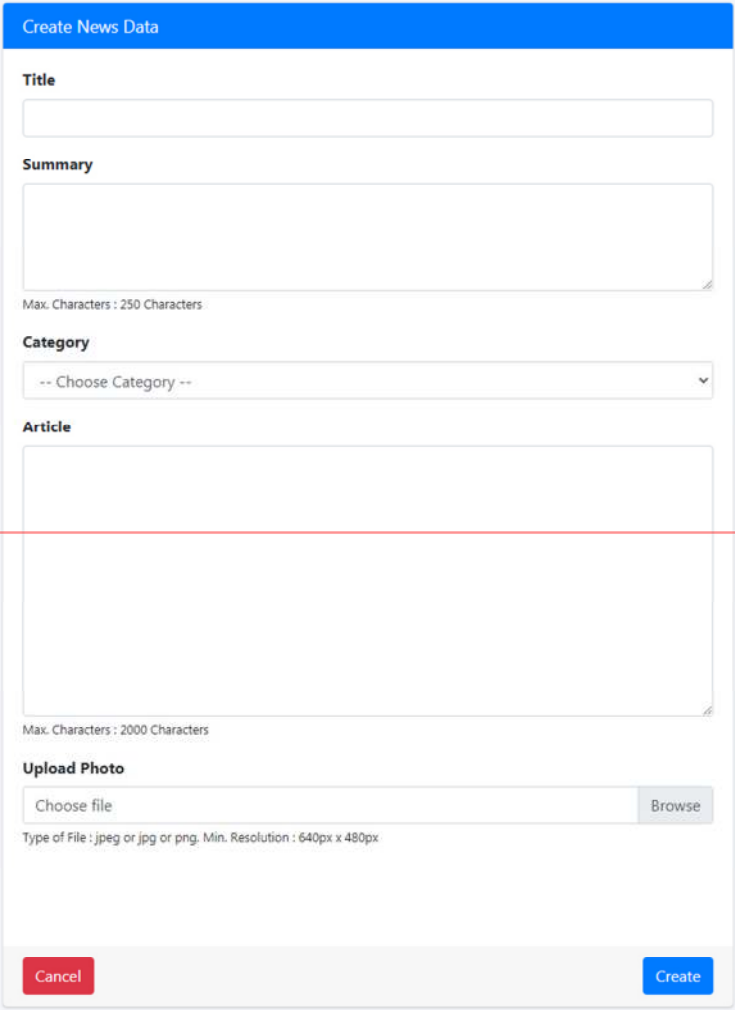
No	Title	Category	Total Viewers (Today)	Status	Updated at	Option
1	TestingNews	Sport	0	DRAFT	2020-09-29 03:26:20	<div><div></div><div></div><div></div><div></div></div>
2	Dodge Viper datang ke Indonesia pada Tahun 2012	Otomotive	24	PUBLISHED	2020-09-27 00:30:39	<div><div></div><div></div><div></div><div></div></div>

For Portfolio Only

Contact : facebookidbuat@yahoo.com

Bagan 16 Konten Berita berdasarkan ID

c. Membuat konten berita



**Create News Data**

**Title**

**Summary**

Max. Characters : 250 Characters

**Category**

-- Choose Category --

**Article**

Max. Characters : 2000 Characters

**Upload Photo**

Choose file

Type of File : jpeg or jpg or png. Min. Resolution : 640px x 480px

Bagan 17 Membuat konten berita

d. Mengubah konten berita

**Edit News Data**

**Title**

Dodge Viper datang ke Indonesia pada Tahun 2012

Max. Characters : 250 Characters

**Summary**

Lorem ipsum dolor sit amet, consectetur adipiscing elit. Duis non aliquam tortor. Donec eu metus ac dui porta gravida vel ac nibh. Mauris mi nunc, aliquam id facilisis quis, ullamcorper eu velit amet.

Max. Characters : 250 Characters

**Category**

-- Choose Category --

**Article**

Lorem ipsum dolor sit amet, consectetur adipiscing elit. Maecenas in fringilla turpis. In pulvinar lectus at eleifend rhoncus. Aliquam aliquam ipsum a urna faucibus tincidunt. Aenean egestas lectus nec consectetur tempor. Vivamus convallis eros dui, ac ullamcorper enim convallis in. Nulla pharetra dolor quis interdum ultricies. Fusce ac eleifend mi, vitae viverra turpis.

Nulla ullamcorper tortor eu risus dignissim, at ultrices augue lobortis. Curabitur aliquam finibus erat, eget auctor mauris iaculis ac. Suspendisse tortor purus, vulputate et imperdiet et, condimentum sit amet lectus. Mauris lobortis nulla id auctor bibendum. Donec in vulputate risus. Quisque blandit suscipit egestas. Curabitur a lectus sem. Nunc id augue nunc. Proin

Max. Characters : 2000 Characters

**Upload Photo**

Choose file Browse

Type of File : jpeg or jpg or png. Min. Resolution : 640px x 480px

Cancel Update

Bagan 18 Ubah Konten Berita

e. Menghapus konten berita

**Delete a News**

Are you sure want to delete this news ?

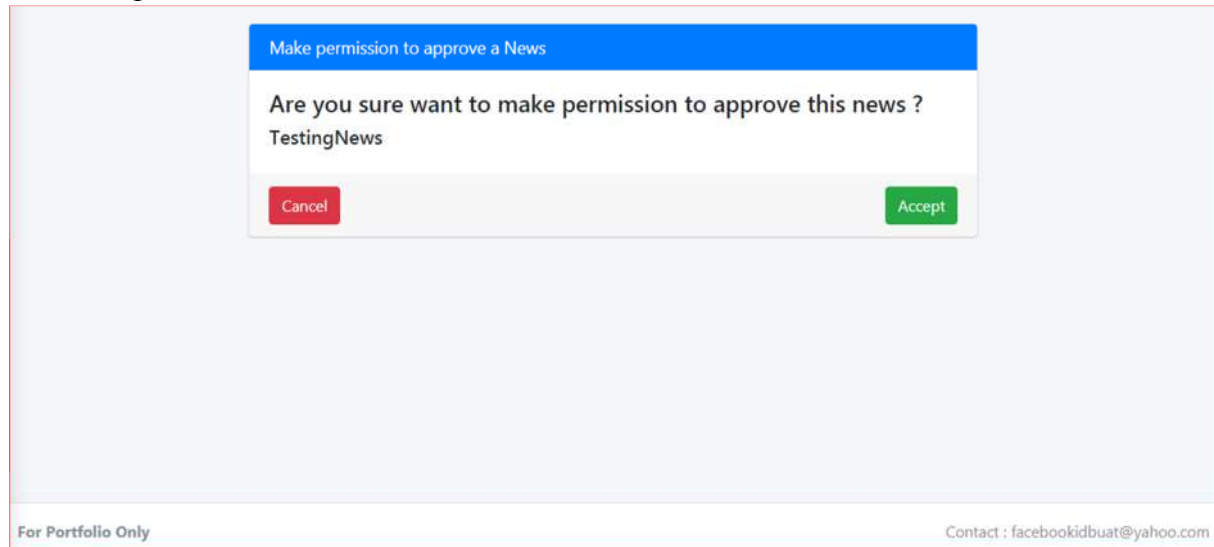
TestingNews

Cancel Delete

For Portfolio Only Contact : facebookidbuat@yahoo.com

Bagan 19 Menghapus konten berita

f. Meminta publikasi konten berita



Bagan 20 Permintaan Publikasi Izin Berita

5. Perizinan Publikasi Berita

Fitur ini hanya bisa digunakan dan bisa diakses oleh editor saja. Fungsi fitur ini ialah untuk membuat perizinan berupa perizinan publikasi konten berita yang telah dibuat oleh penulis dengan tujuan untuk mengatur publikasi konten berita yang dibuat oleh penulis. Dalam fitur ini, editor hanya bisa memproses berita yang memiliki status “Terbitkan berita”, “Ubah Konten Berita yang Telah Dipublikasikan” dan “Hapus Konten Berita yang Sudah Dipublikasikan”. Berikut ini merupakan contoh halaman publikasi konten berita berdasarkan status berita yang akan diberikan perizinan. :

a. Terbitkan berita

Detail Publication

Author

John Doe

Permission

Need Permission to Publish News

Title

TestingNews

Category

Sport

Summary

Lorem ipsum dolor sit amet, consectetur adipiscing elit. Duis non aliquam tortor. Donec eu metus ac dui porta gravida vel ac nibh. Mauris mi nunc, aliquam id facilisis quis, ullamcorper eu velit amet.

Article

Lorem ipsum dolor sit amet, consectetur adipiscing elit. Maecenas in fringilla turpis. In pulvinar lectus at eleifend rhoncus. Aliquam aliquam ipsum a urna faucibus tincidunt. Aenean egestas lectus nec consectetur tempor. Vivamus convallis eros dui, ac ullamcorper enim convallis in. Nulla pharetra dolor quis interdum ultricies. Fusce ac eleifend mi, vitae viverra turpis.

Nulla ullamcorper tortor eu risus dignissim, at ultrices augue lobortis. Curabitur aliquam finibus erat, eget auctor mauris iaculis ac. Suspendisse tortor purus, vulputate et imperdiet et, condimentum sit amet lectus. Mauris lobortis nulla id auctor bibendum. Donec in vulputate risus. Quisque blandit suscipit egestas. Curabitur a lectus sem. Nunc id augue nunc. Proin maximus condimentum turpis, at mattis est ultricies a. Proin id varius nisi. Cras congue ut nisi commodo mollis. Pellentesque elementum libero a vulputate facilisis. Suspendisse in consectetur elit.

Phasellus sollicitudin consequat ante, et posuere sem sollicitudin quis. Morbi efficitur tincidunt nisi, eget ultricies velit ultrices quis. Vivamus nibh elit, auctor ac ullamcorper eget, finibus nec neque. Proin est augue, aliquam vel pulvinar at, gravida non erat. Proin accumsan eu urna eget tincidunt. Quisque et tincidunt lectus. Nam non orci mollis, interdum justo tempor, consectetur urna. Ut laoreet libero eu leo posuere aliquam. Ut vestibulum, metus in finibus pellentesque, risus nibh varius felis, ac euismod nunc elit a ex. Donec scelerisque dolor sed nisl maximus, in iaculis magna tincidunt. Pellentesque ut euismod orci. Maecenas metus risus, varius sed turpis sed, vestibulum egestas eros.

Cancel

Accept

For Portfolio Only

Contact : facebookidbuat@yahoo.com

#### Bagan 21 Perizinan Publikasi Data Konten Berita

##### b. Ubah Konten Berita yang Telah Dipublikasikan

Dalam halaman ini, untuk memudahkan editor dalam mencari perubahan data secara detail, saya menggunakan tanda berupa perubahan warna pada form yang ingin diubah (contohnya apabila si penulis mengubah judul konten data, maka ketika editor ingin melihat isi detail data apa saja yang diubah. Maka data yang diubah tersebut akan ditampilkan ke dalam halaman ini)



Identity of Author	
Author	John Doe
Permission	Need Permission to Change News Data

Detail Publication for Old Data	
Title	Dodge Viper datang ke Indonesia pada Tahun 2012
Summary	Lorem ipsum dolor sit amet, consectetur adipiscing elit. Duis non aliquam tortor. Donec eu metus ac dui porta gravida vel ac nibh. Mauris mi nunc, aliquam id facilisis quis, ullamcorper eu velit amet.
Category	Otomotive
Article	<p>Lorem ipsum dolor sit amet, consectetur adipiscing elit. Maecenas in fringilla turpis. In pulvinar lectus at eleifend rhoncus. Aliquam aliquam ipsum a urna faucibus tincidunt. Aenean egestas lectus nec consectetur tempor. Vivamus convallis eros dui, ac ullamcorper enim convallis in. Nulla pharetra dolor quis interdum ultricies. Fusce ac eleifend mi, vitae viverra turpis. Nulla ullamcorper tortor eu risus dignissim, at ultrices augue lobortis. Curabitur aliquam finibus erat, eget auctor mauris iaculis ac. Suspendisse tortor purus, vulputate et imperdiet et, condimentum sit amet lectus. Mauris lobortis nulla id auctor bibendum. Donec in vulputate risus. Quisque blandit suscipit egestas. Curabitur a lectus sem. Nunc id augue nunc. Proin maximus condimentum turpis, at mattis est ultricies a. Proin id varius nisi. Cras congue ut nisi commodo mollis. Pellentesque elementum libero a vulputate facilisis. Suspendisse in consectetur elit. Phasellus sollicitudin consequat ante, et posuere sem sollicitudin quis. Morbi efficitur tincidunt nisi, eget ultricies velit ultrices quis. Vivamus nibh elit, auctor ac ullamcorper eget, finibus nec neque. Proin est augue, aliquam vel pulvinar at, gravida non erat. Proin accumsan eu urna eget tincidunt. Quisque et tincidunt lectus. Nam non orci mollis, interdum justo tempor, consectetur urna. Ut laoreet libero eu leo posuere aliquam. Ut vestibulum, metus in finibus pellentesque, risus nibh varius felis, ac euismod nunc elit a ex. Donec scelerisque dolor sed nisl maximus, in iaculis magna tincidunt. Pellentesque ut euismod orci. Maecenas metus risus, varius sed turpis sed, vestibulum egestas eros.</p>

Detail Permission Publication for Change Data	
Summary	Lorem ipsum dolor sit amet, consectetur adipiscing elit. Duis non aliquam tortor. Donec eu metus ac dui porta gravida vel ac nibh. Mauris mi nunc, aliquam id facilisis quis, ullamcorper eu velit amet. Permintaan untuk melakukan perubahan data
Category	International
Article	<p>Lorem ipsum dolor sit amet, consectetur adipiscing elit. Maecenas in fringilla turpis. In pulvinar lectus at eleifend rhoncus. Aliquam aliquam ipsum a urna faucibus tincidunt. Aenean egestas lectus nec consectetur tempor. Vivamus convallis eros dui, ac ullamcorper enim convallis in. Nulla pharetra dolor quis interdum ultricies. Fusce ac eleifend mi, vitae viverra turpis. Nulla ullamcorper tortor eu risus dignissim, at ultrices augue lobortis. Curabitur aliquam finibus erat, eget auctor mauris iaculis ac. Suspendisse tortor purus, vulputate et imperdiet et, condimentum sit amet lectus. Mauris lobortis nulla id auctor bibendum. Donec in vulputate risus. Quisque blandit suscipit egestas. Curabitur a lectus sem. Nunc id augue nunc. Proin maximus condimentum turpis, at mattis est ultricies a. Proin id varius nisi. Cras congue ut nisi commodo mollis. Pellentesque elementum libero a vulputate facilisis. Suspendisse in consectetur elit. Phasellus sollicitudin consequat ante, et posuere sem sollicitudin quis. Morbi efficitur tincidunt nisi, eget ultricies velit ultrices quis. Vivamus nibh elit, auctor ac ullamcorper eget, finibus nec neque. Proin est augue, aliquam vel pulvinar at, gravida non erat. Proin accumsan eu urna eget tincidunt. Quisque et tincidunt lectus. Nam non orci mollis, interdum justo tempor, consectetur urna. Ut laoreet libero eu leo posuere aliquam. Ut vestibulum, metus in finibus pellentesque, risus nibh varius felis, ac euismod nunc elit a ex. Donec scelerisque dolor sed nisl maximus, in iaculis magna tincidunt. Pellentesque ut euismod orci. Maecenas metus risus, varius sed turpis sed, vestibulum egestas eros. Permintaan untuk melakukan perubahan update</p>

Cancel
Accept

For Portfolio Only
Contact : facebookidbuat@yahoo.com

Bagan 22 Perizinan Publikasi Data Konten Berita

c. Hapus Konten Berita yang Sudah Dipublikasikan

Detail Publication

Author

John Doe

Permission

Need Permission to Delete News Data

Title

TestingNews

Category

Sport

Summary

Lorem ipsum dolor sit amet, consectetur adipiscing elit. Duis non aliquam tortor. Donec eu metus ac dui porta gravida vel ac nibh. Mauris mi nunc, aliquam id facilisis quis, ullamcorper eu velit amet.

Article

Lorem ipsum dolor sit amet, consectetur adipiscing elit. Maecenas in fringilla turpis. In pulvinar lectus at eleifend rhoncus. Aliquam aliquam ipsum a urna faucibus tincidunt. Aenean egestas lectus nec consectetur tempor. Vivamus convallis eros dui, ac ullamcorper enim convallis in. Nulla pharetra dolor quis interdum ultricies. Fusce ac eleifend mi, vitae viverra turpis.

Nulla ullamcorper tortor eu risus dignissim, at ultrices augue lobortis. Curabitur aliquam finibus erat, eget auctor mauris iaculis ac. Suspendisse tortor purus, vulputate et imperdiet et, condimentum sit amet lectus. Mauris lobortis nulla id auctor bibendum. Donec in vulputate risus. Quisque blandit suscipit egestas. Curabitur a lectus sem. Nunc id augue nunc. Proin maximus condimentum turpis, at mattis est ultricies a. Proin id varius nisi. Cras congue ut nisi commodo mollis. Pellentesque elementum libero a vulputate facilisis. Suspendisse in consectetur elit.

Phasellus sollicitudin consequat ante, et posuere sem sollicitudin quis. Morbi efficitur tincidunt nisi, eget ultricies velit ultrices quis. Vivamus nibh elit, auctor ac ullamcorper eget, finibus nec neque. Proin est augue, aliquam vel pulvinar at, gravida non erat. Proin accumsan eu urna eget tincidunt. Quisque et tincidunt lectus. Nam non orci mollis, interdum justo tempor, consectetur urna. Ut laoreet libero eu leo posuere aliquam. Ut vestibulum, metus in finibus pellentesque, risus nibh varius felis, ac euismod nunc elit a ex. Donec scelerisque dolor sed nisi maximus, in iaculis magna tincidunt. Pellentesque ut euismod orci. Maecenas metus risus, varius sed turpis sed, vestibulum egestas eros.

Cancel

Accept

or Portfolio Only

Contact : facebookidbuat@yahoo.co

Bagan 23 Perizinan Hapus Konten Berita

## 6. Database penulis

Fitur ini hanya bisa digunakan dan bisa diakses oleh editor saja. Dimana dalam fitur ini, editor bisa membuat akun baru untuk status penulis, mengunci akun si penulis dan menghapus akun penulis. Untuk fitur pembuatan akun baru dan mengunci akun penulis memiliki proses yang sama. Dimana dalam proses tersebut, agar akun milik penulis bisa mengakses halaman panelnya milik sendiri, maka ia harus melakukan konfirmasi email berdasarkan link yang diberikan oleh website yang telah diberikan langsung via email. Sedangkan isi email tersebut sama seperti gambar pada bagian halaman registrasi. Untuk fitur penghapusan akun penulis, semua hal yang berhubungan dengan penulis akan dipindahkan otomatis kepada editor agar tidak terjadi kehilangan data dari akun si penulis. Berikut ini merupakan contoh halaman pembuatan akun baru, mengunci akun dan menghapus akun berdasarkan fungsi yang bisa digunakan oleh editor :

### a. Membuat akun baru

Make permission to approve a News

Name

Email address

Cancel Create Account

For Portfolio Only

Contact : facebookidbuat@yahoo.com

#### Bagan 24 Membuat akun penulis

##### b. Kunci akun penulis

Make permission to approve a News

Are you sure want to lock this user account ?

John Doe

Enter Author Email for Confirmation

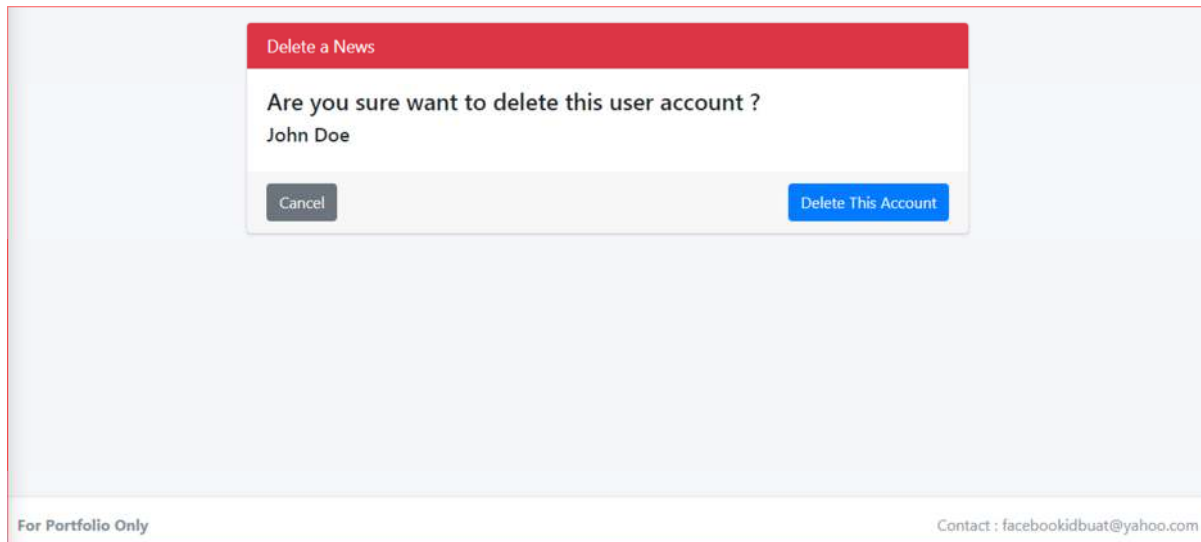
Cancel Lock This Account

For Portfolio Only

Contact : facebookidbuat@yahoo.com

#### Bagan 25 Mengunci akun penulis

##### c. Hapus akun penulis

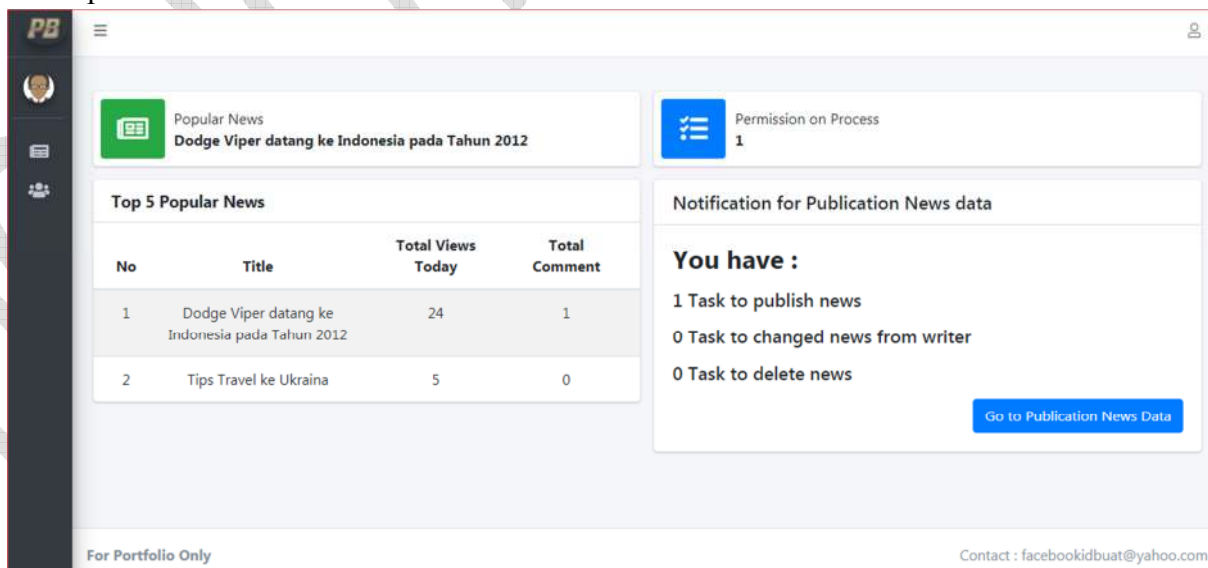


#### Bagan 26 Menghapus akun penulis

##### 7. Panel Account

Halaman ini hanya dimiliki oleh penulis dan editor saja. Dimana dalam halaman ini, informasi yang diberikan akan berbeda-beda berdasarkan status akun tersebut. Untuk akun pemilik editor, website akan menampilkan informasi berupa berita yang sedang populer saat ini dan total perizinan data yang akan dipublikasikan ke website utama. Sedangkan untuk akun pemilik penulis hanya akan diberikan informasi berupa informasi data konten berita berdasarkan id masing-masing. Berikut ini merupakan contoh halaman panel akun milik penulis dan editor :

##### a. Akun panel milik editor



#### Bagan 27 Akun panel milik editor

##### b. Akun panel milik penulis

Anda Berhasil Login Sebagai Penulis

Popular News  
Dodge Viper datang ke Indonesia pada Tahun 2012

On Process  
1

Permission Reject  
0

News Data

No	Title	Category	Total Viewers (Today)	Status	Updated at	Option
1	TestingNews	Sport	0	READY TO PUBLISH	2020-09-29 03:26:20	
2	Dodge Viper datang ke Indonesia pada Tahun 2012	Otomotive	24	PUBLISHED	2020-09-27 00:30:39	

For Portfolio Only


Contact : facebookidbuat@yahoo.com

#### Bagan 28 Akun panel milik penulis

##### 8. Profile

Ini merupakan halaman yang berfungsi untuk memberikan informasi berupa identitas diri. Di dalam halaman ini, para pengguna akun bisa mengubah isi identitas profil serta mengubah foto pengguna akun tersebut. Berikut ini merupakan contoh halaman profil berdasarkan status akun dan hasil output perubahan isi profil yang telah dilakukan oleh pengguna akun :

##### a. Profil milik penulis dan editor



Muhammad Salman Al Farisi

Change Profile

**Nama**

**Email address**

**Password**

**Change Photo**

Required = Type of File : jpeg or jpg or png

For Portfolio Only

Contact : facebookidbuat@yahoo.com

Bagan 29 Profil versi Editor dan Penulis

- b. Profil milik pengunjung yang terdaftar dalam server

PortBerita

Trend
Economy
Sport
Technology
International
Otomotive
Health
Travel
Entertainment
Thread

Search

John Smith  
situkangdownload1234@gmail.com  
Last Login : 2020-09-29 03:54:26

Change Your Profile

**Nama**

**Email address**

**Password**

**Change Photo**  
   
Required = Type of File : jpeg or jpg or png

Recent Activities

Description	Time
Akun dengan nama John Smith telah melakukan login pada tanggal dan jam 2020-09-29 03:54:26	2020-09-29 03:54:26
Akun dengan nama John Smith telah melakukan login pada tanggal dan jam 2020-09-29 03:04:31	2020-09-29 03:04:31
Akun dengan nama John Smith telah melakukan login pada tanggal dan jam 2020-09-29 03:02:53	2020-09-29 03:02:53
Akun dengan nama John Smith telah melakukan login pada tanggal dan jam 2020-09-29 02:50:04	2020-09-29 02:50:04
Akun dengan nama John Smith telah membuat thread terbaru dengan judul Odading Mang Oleh pada tanggal dan jam 2020-09-29 02:11:30	2020-09-29 02:11:30

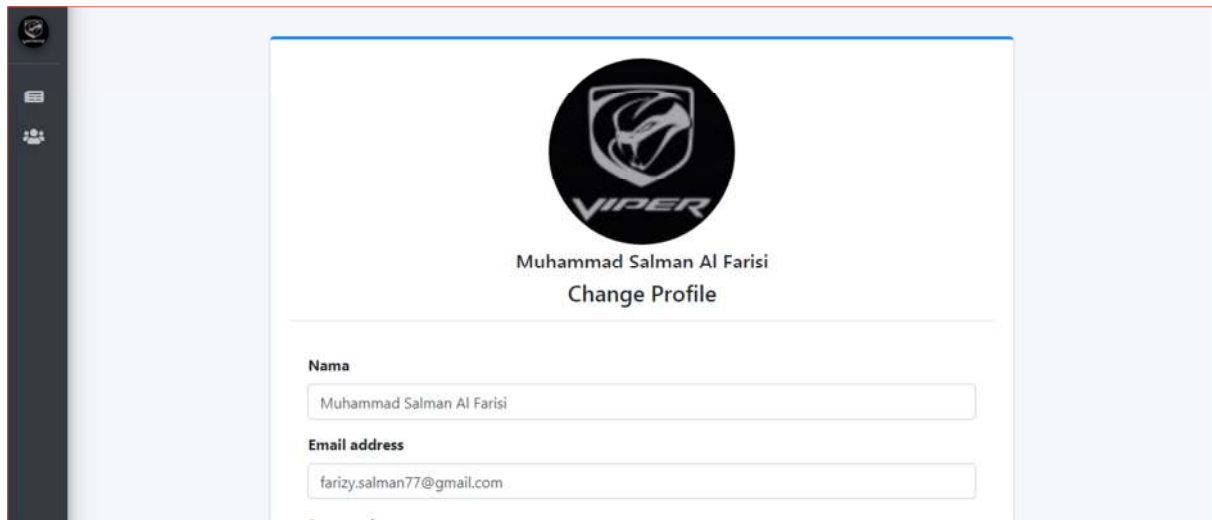
For Portfolio Only


Contact : facebookidbuat@yahoo.com

Bagan 30 Profil versi Pengunjung

c. Hasil Output profil setelah diubah (via editor)







Muhammad Salman Al Farisi  
Change Profile

**Nama**

Muhammad Salman Al Farisi

**Email address**

farizy.salman77@gmail.com

Bagan 31 Hasil output perubahan identitas profil