

Registrasi KRSS, KRS, dan Kelompok Skripsi Semester Genap 2022/2023

Validate Appointment (KRSS)

12 Oktober – 27 Oktober 2022

- Periode dimana Mahasiswa **memilih mata kuliah** yang ingin diambil di semester berikutnya (Semester Genap 2022-2023)
- **Tujuan Validate Appointment (KRSS):**
 - Untuk menentukan jumlah kelas yang akan dibuka
 - Untuk membantu mahasiswa melakukan validasi prasyarat terhadap mata kuliah yang diambil
 - Untuk menghitung jumlah tagihan

Enrollment (KRS)

- Mahasiswa **memilih jadwal** (enrollment) dari kelas **mata kuliah yang dibuka**



- Mahasiswa **wajib mengisi KRSS dan KRS**
- Kelas mata kuliah yang akan dibuka di KRS sangat dipengaruhi oleh hasil pengisian KRSS

Enrollment (KRS)

Enrollment ini dibagi menjadi **3 tahap**:

1.KRS Tahap 1 (1 Desember – 5 Januari 2023) Mahasiswa yang dapat mengisi pada tahap ini adalah mahasiswa yang sudah melakukan Validate Appointment (KRSS) dan melakukan pembayaran BP3 (**26 Oktober 2022**) dan SKS-1 (**23 November 2022**) tepat waktu. Auto debet dapat dilakukan apabila sudah melunasi pembayaran sampai dengan Semester Ganjil 2022/2023

2.KRS Tahap 2 (14 Desember – 5 Januari 2023) Mahasiswa yang dapat mengisi pada tahap ini adalah:

- Mahasiswa pada poin 1 di atas yang belum mengisi KRS atau ingin melakukan perubahan KRS
- Mahasiswa yang sudah melakukan Validate Appointment (KRSS) tetapi terlambat melakukan pembayaran BP3, FPU dan/atau SKS -1

3.KRS Tahap 3 (26 Januari – 10 Februari 2023) Mahasiswa yang dapat mengisi KRS pada tahap ini adalah:


- Mahasiswa pada poin 1 dan 2 di atas yang belum mengisi KRS atau ingin melakukan perubahan KRS
- Mahasiswa yang tidak melakukan Validate Appointment (KRSS)

- Informasi grade dan status mata kuliah yang masih harus diulang karena belum mencapai grade minimum dapat dilihat pada : *BINUSMAYA Academic Services* (<https://newbinusmaya.binus.ac.id>) pada menu *Learning*, pilih *Curriculum*, pilih *Course Distribution*
- Informasi syarat mata kuliah internship dan/atau skripsi dapat dilihat pada : <https://curriculum.binus.ac.id> pilih Program dan pilih tahun masuk.

The background is a solid blue color with several large, overlapping, semi-transparent circular shapes in a lighter shade of blue, creating a modern, abstract design.

Proses Registrasi KRSS dan KRS Semester Genap 2022/ 2023

- Buka aplikasi BINUS Mobile for Student pada perangkat Android maupun iOS maka akan tampil halaman login seperti di bawah ini:



The screenshot shows the login interface of the BINUS Mobile application. The background is a solid blue color. At the top, the status bar displays the time 10:30 and signal icons. The app title "BINUSMobile" is centered in white. Below it are two white input fields with blue borders, labeled "Email" and "Password". An orange "LOGIN" button is positioned below the password field. At the bottom, there is a link that says "Login as guest".

- Login dengan email dan password, setelah itu klik tombol Login, maka akan tampil halaman awal seperti berikut:



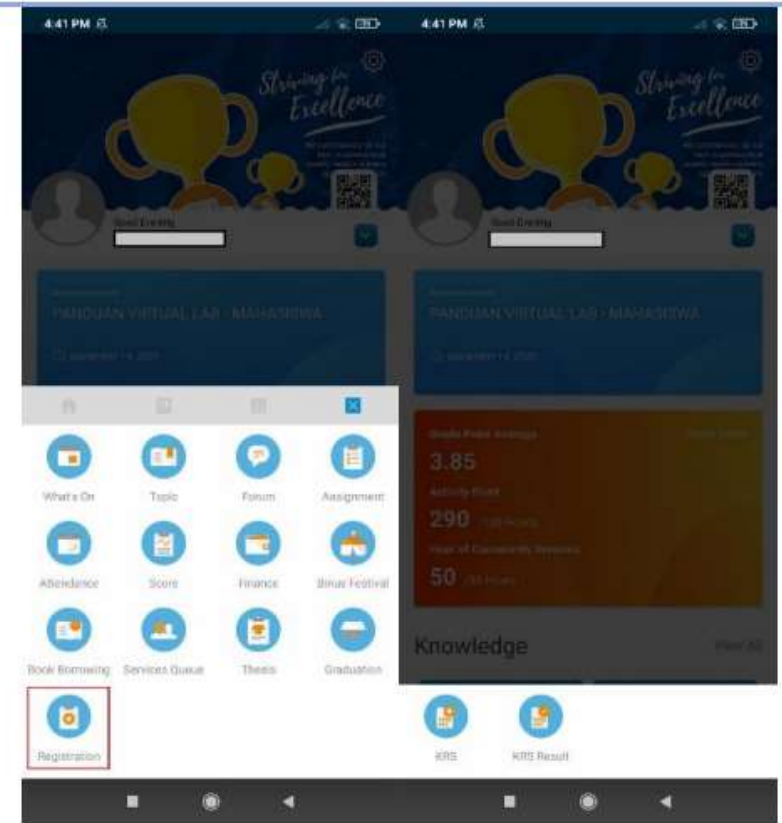
Default password : b!Nu\$ddmmyyyy
(ddmmyyyy = tanggal, bulan, dan tahun lahir)

- Untuk masuk ke halaman Registration, buka ikon menu dan pilih menu Registration lalu pilih menu KRS:

iOS

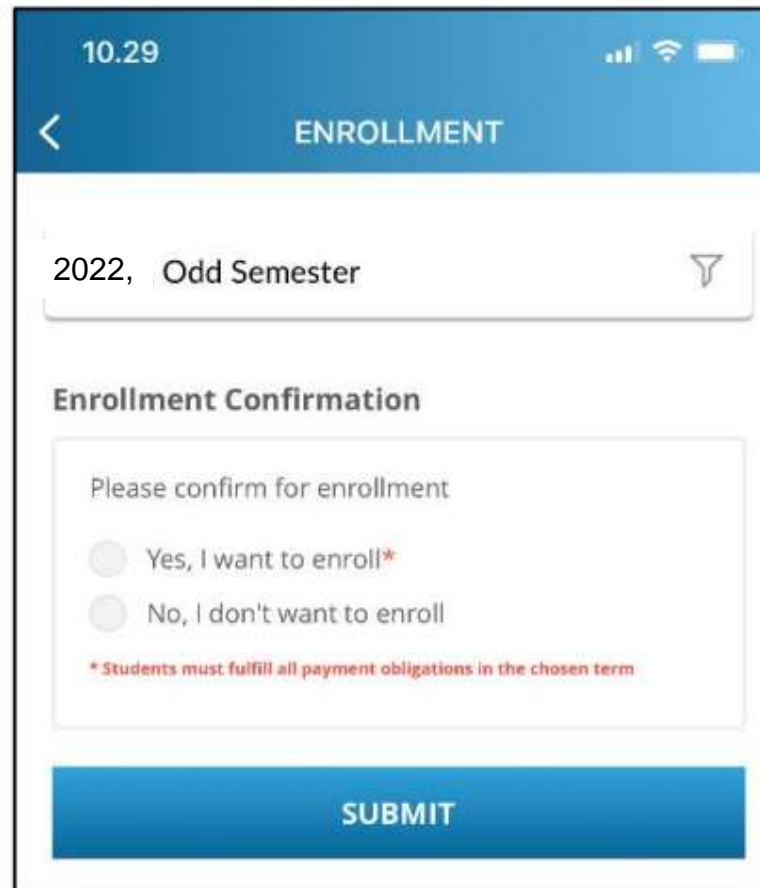


Android



Cara menyusun KRSS/ KRS saat periode registrasi

1. Setelah memilih menu KRS, akan tampil halaman Enrollment Confirmation seperti berikut:



10.29

< ENROLLMENT

2022, Odd Semester

Enrollment Confirmation

Please confirm for enrollment

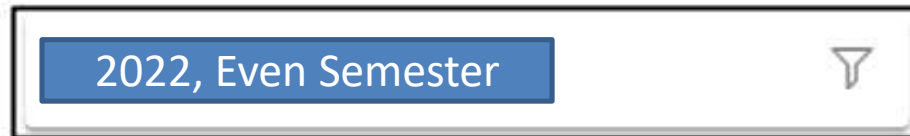
☐ Yes, I want to enroll*

☐ No, I don't want to enroll

* Students must fulfill all payment obligations in the chosen term

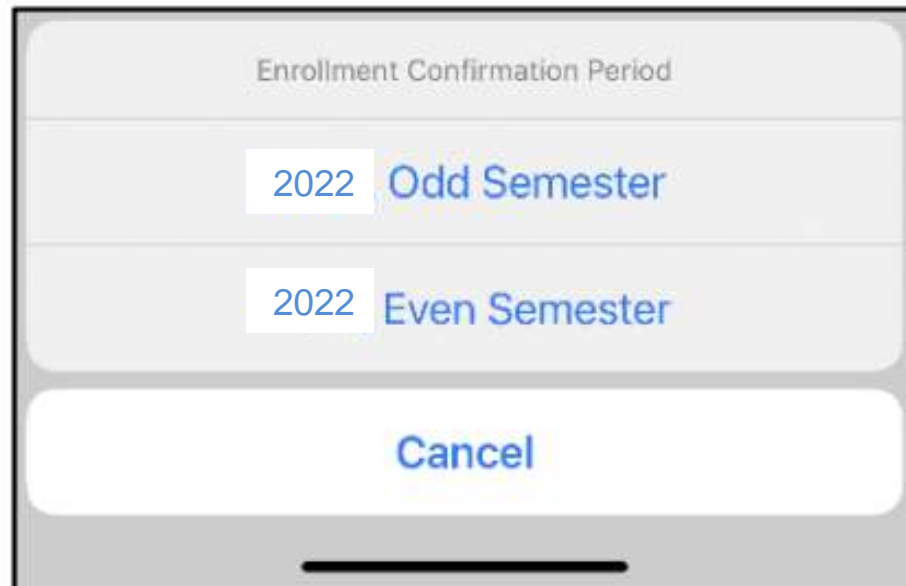
SUBMIT

2. Mahasiswa dapat memilih term yang sesuai dengan fitur filter:



2022, Even Semester

dan akan tampil pilihan Enrollment Confirmation Period seperti berikut:



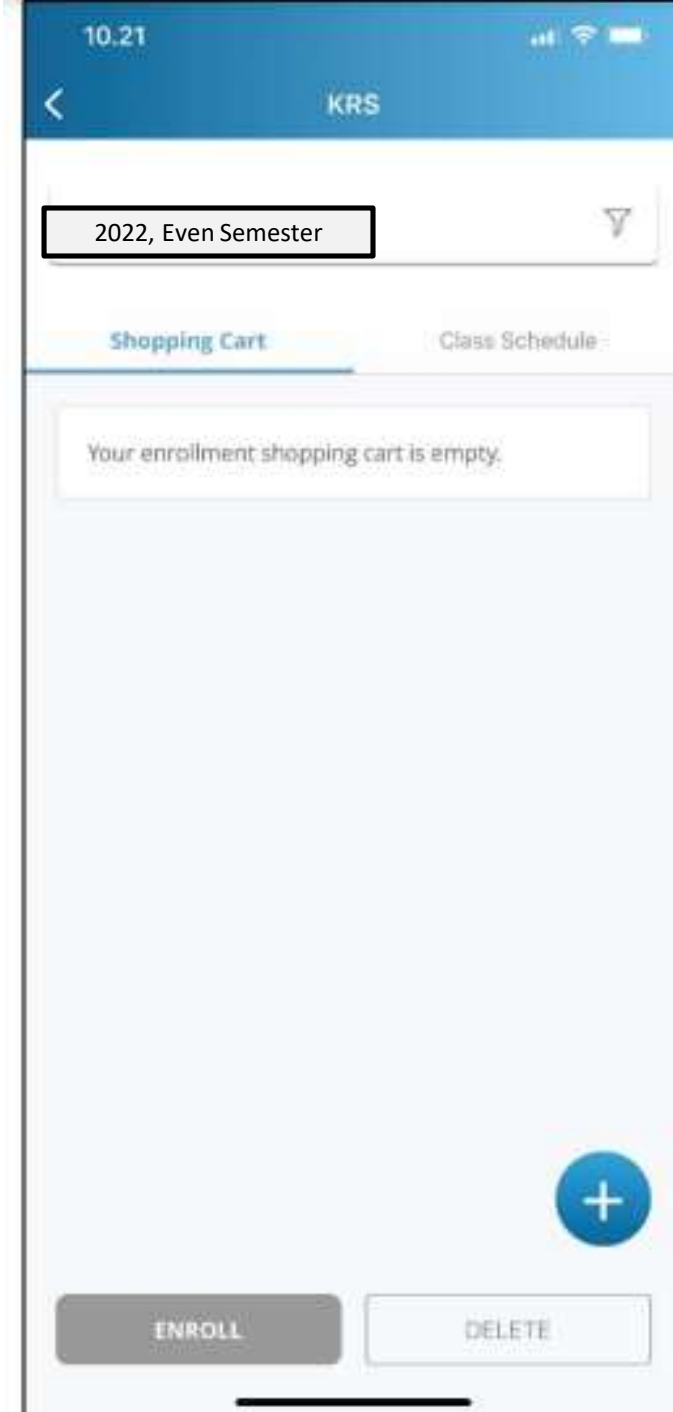
Enrollment Confirmation Period

2022	Odd Semester
2022	Even Semester

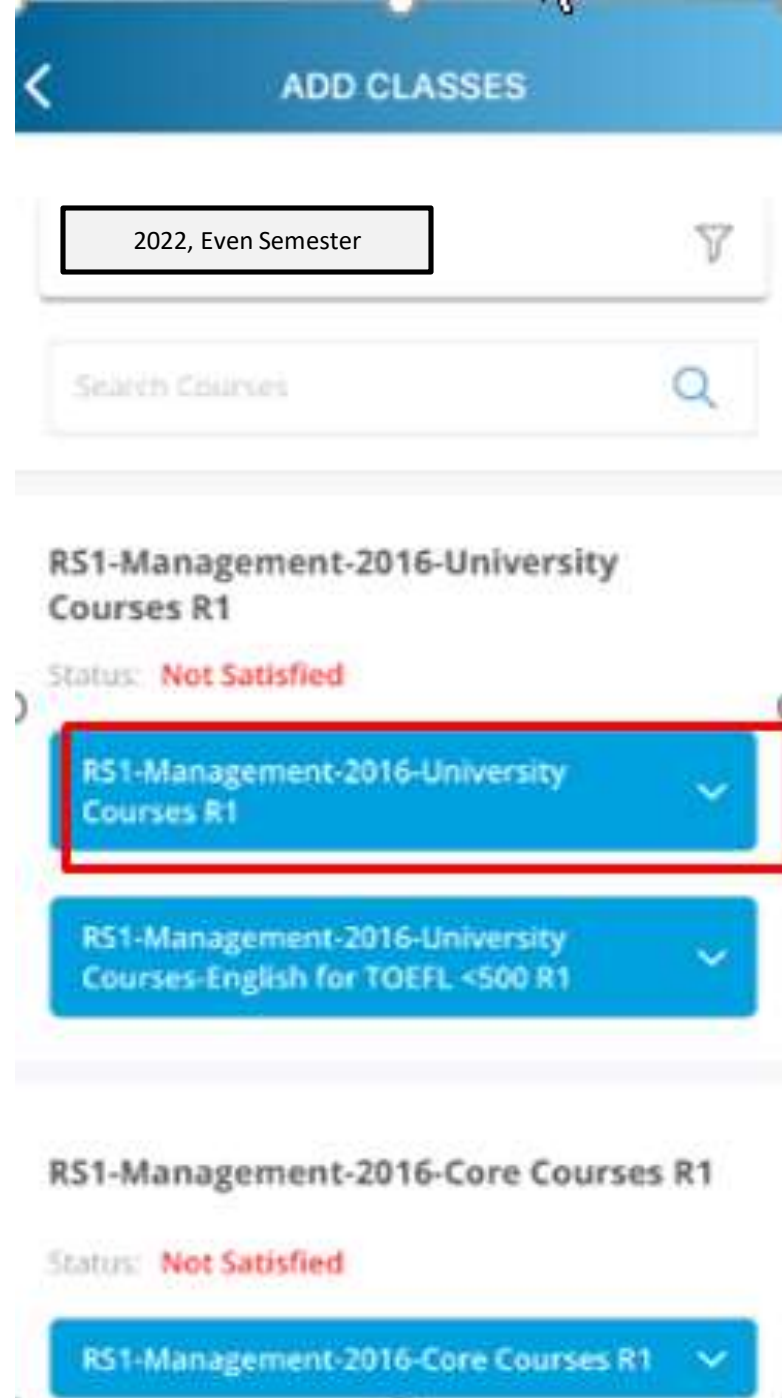
Cancel

3. Mahasiswa dapat memilih salah satu term yang sesuai dan dilanjutkan memilih Enrollment Confirmation, lalu **Submit**.

4. Mahasiswa akan masuk ke halaman Shopping Cart seperti berikut:



5. Untuk menambahkan **class**, maka mahasiswa dapat klik tombol *add class* (tanda +) dan akan tampil daftar *course* sesuai dengan kampus asal (Kemanggisan, Alam Sutera, dan Bekasi) seperti di bawah ini :



ADD CLASSES

2022, Even Semester

Search Courses

RS1-Management-2016-University Courses R1

Status: **Not Satisfied**

RS1-Management-2016-University Courses R1

RS1-Management-2016-University Courses-English for TOEFL <500 R1

RS1-Management-2016-Core Courses R1

Status: **Not Satisfied**

RS1-Management-2016-Core Courses R1

6. Mahasiswa dapat mencari *course* yang ingin di *validate* pada *search box* berikut:



7. Untuk memilih *course*, mahasiswa dapat klik salah satu *card*, kemudian akan tampil detail *course* seperti berikut:

RS1-Computer Science-2017-Core Courses

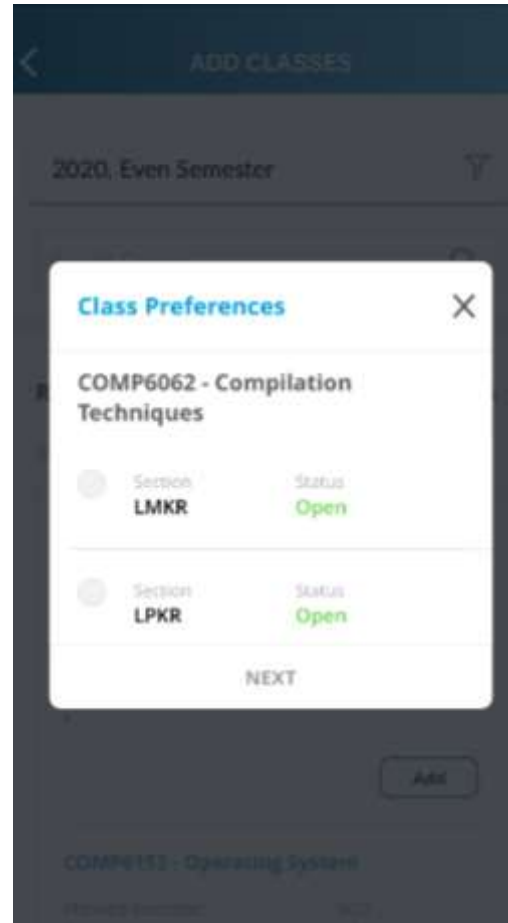
Status: **Not Satisfied**

COMP6062 - Compilation Techniques

Planned Semester	SCU
5	4
Min. Grade	Class Availability
D	Available
Grade	Status
-	Planned
When	-

Add

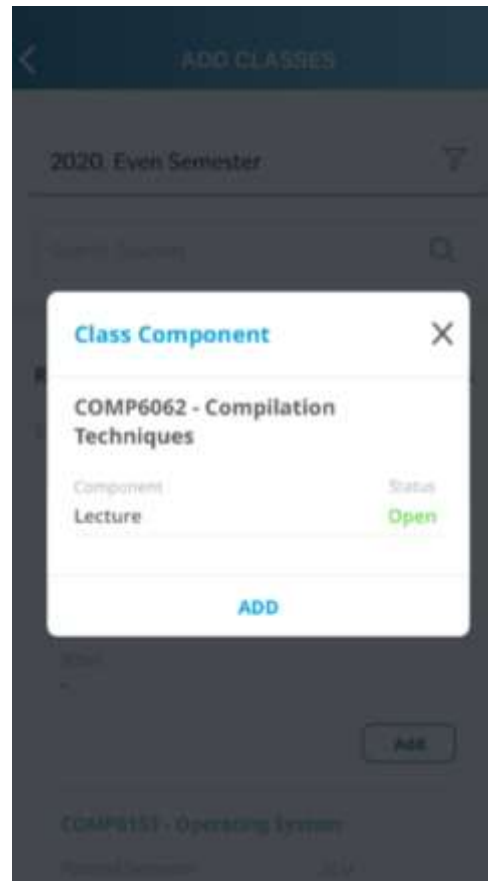
8. Klik tombol *Add* untuk menampilkan *class preference*:



Status:


- **Open** merupakan status yang menunjukkan bahwa kelas pada *course* yang dipilih masih memiliki kapasitas.
- **Close** merupakan status yang menunjukkan bahwa kelas pada *course* yang dipilih sudah tidak memiliki kapasitas.


9. Pilih salah satu *class preference*, lalu klik tombol *Next* dan akan tampil *class component* seperti di bawah ini:



10. Klik tombol *Add* untuk menambahkan *class*

11. Setelah menambahkan *class*, hasilnya akan masuk ke halaman *shopping cart*, seperti di bawah ini:


KRSS

2022, Even Semester

Shopping Cart

☐ **COMP6062 - Compilation Techniques**

Class / Class Number	SCU	Status
LMKR / 3155	4	Open

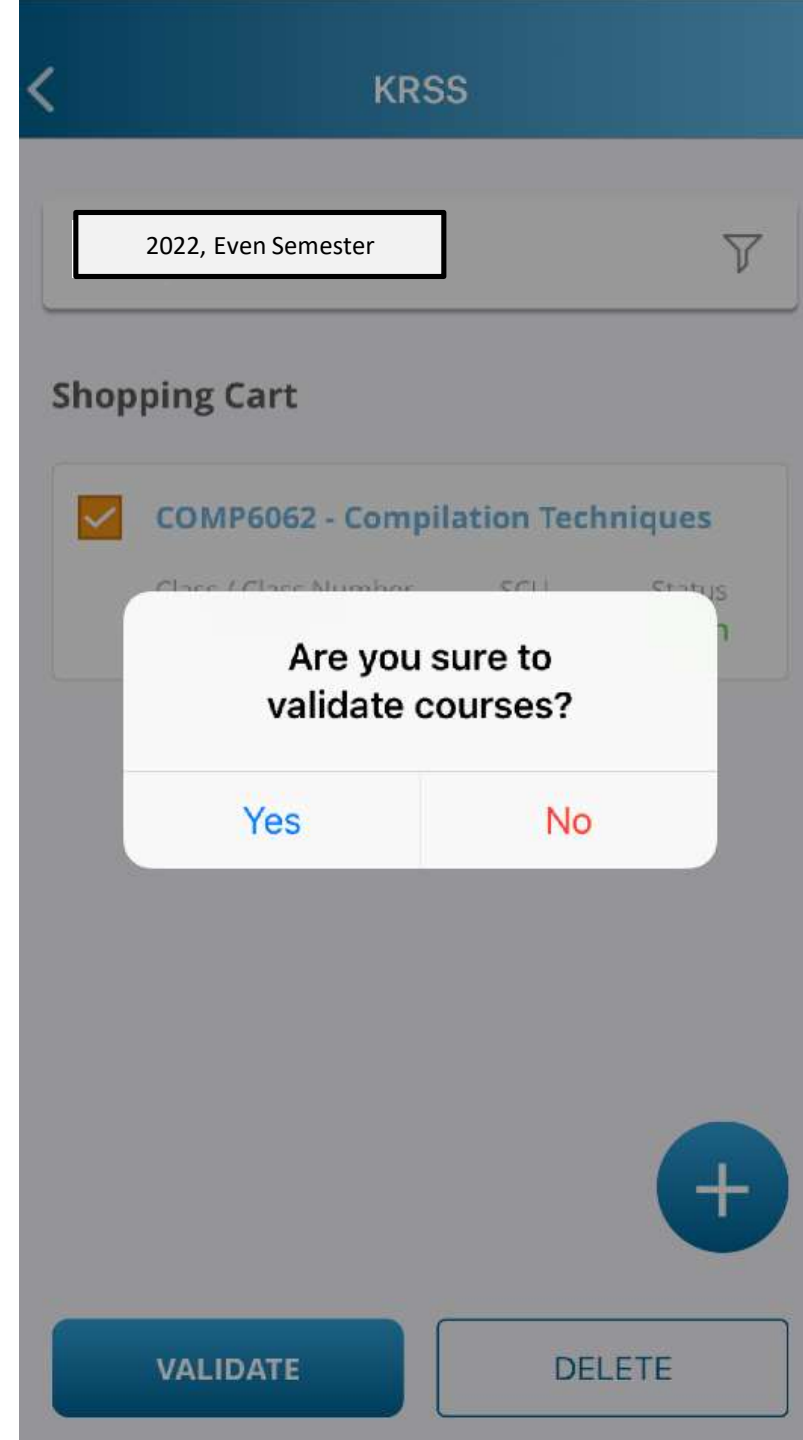


VALIDATE

DELETE

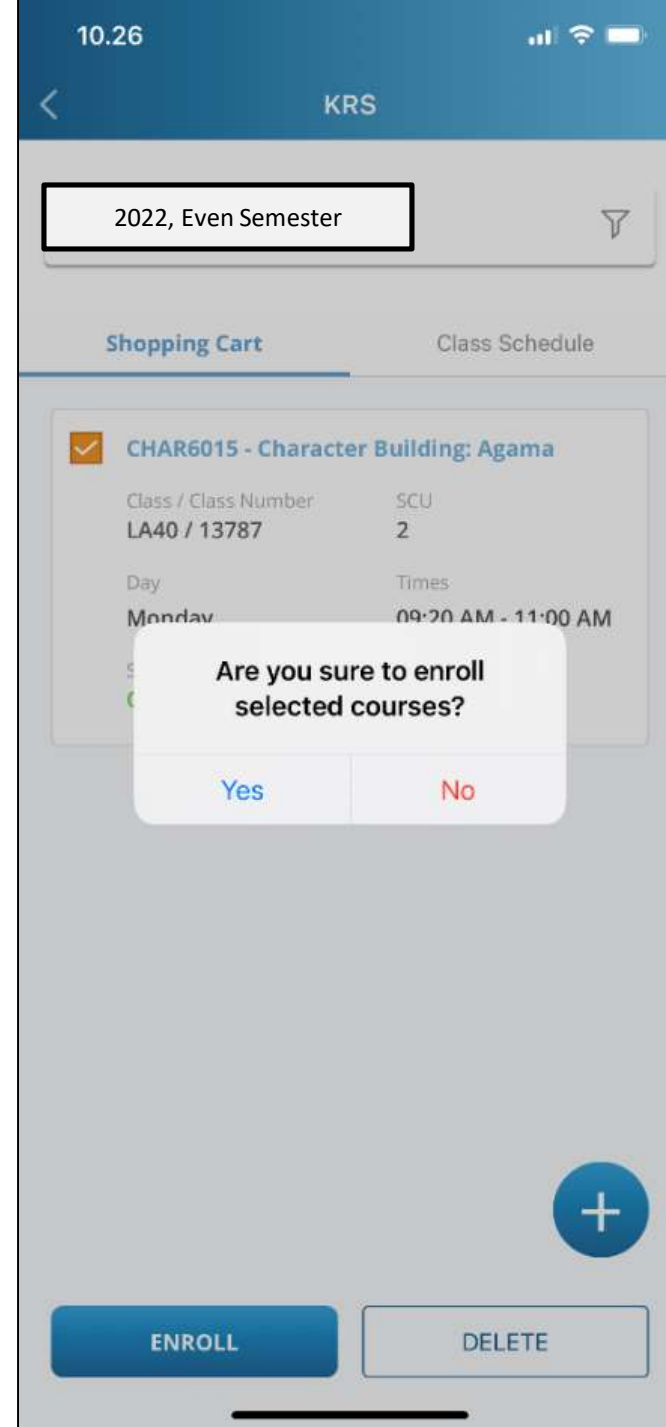
KRSS

12. Untuk mendaftarkan **course (validate course)** yang sudah dipilih, maka mahasiswa dapat klik tombol *Validate* dan akan muncul *popup* untuk konfirmasi *validate*, seperti berikut:

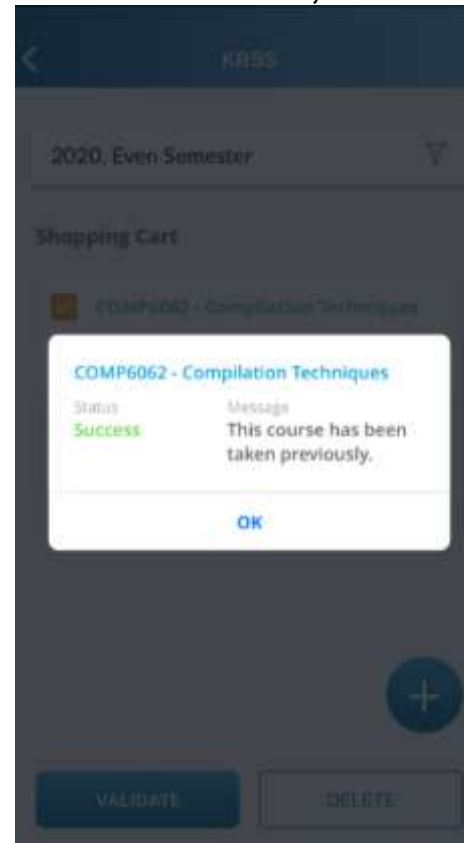


KRS

12. Untuk mendaftarkan *class* yang sudah dipilih pada **Shopping Cart**, mahasiswa dapat memberi *checklist* pada *course*, kemudian klik tombol *Enroll*, maka akan muncul *popup* untuk mengkonfirmasi, seperti berikut:




13. Apabila mahasiswa memilih **No**, maka akan tetap berada di halaman *shopping cart*. Apabila mahasiswa memilih **Yes**, maka akan muncul *popup*, seperti di bawah ini:




14. Untuk kembali ke *shopping cart* klik **OK** pada *popup*

KRSS

15. Untuk melihat hasil *validate course*, mahasiswa dapat mengakses menu **Registration > KRS Result**, seperti berikut:

RESULT

2022, Even Semester

KRSS

KRS

COMP6062 - Compilation Techniques

SCU

4

Class Shift

Night

Status

Succeed

Total Succeed Units

4

Validation Date

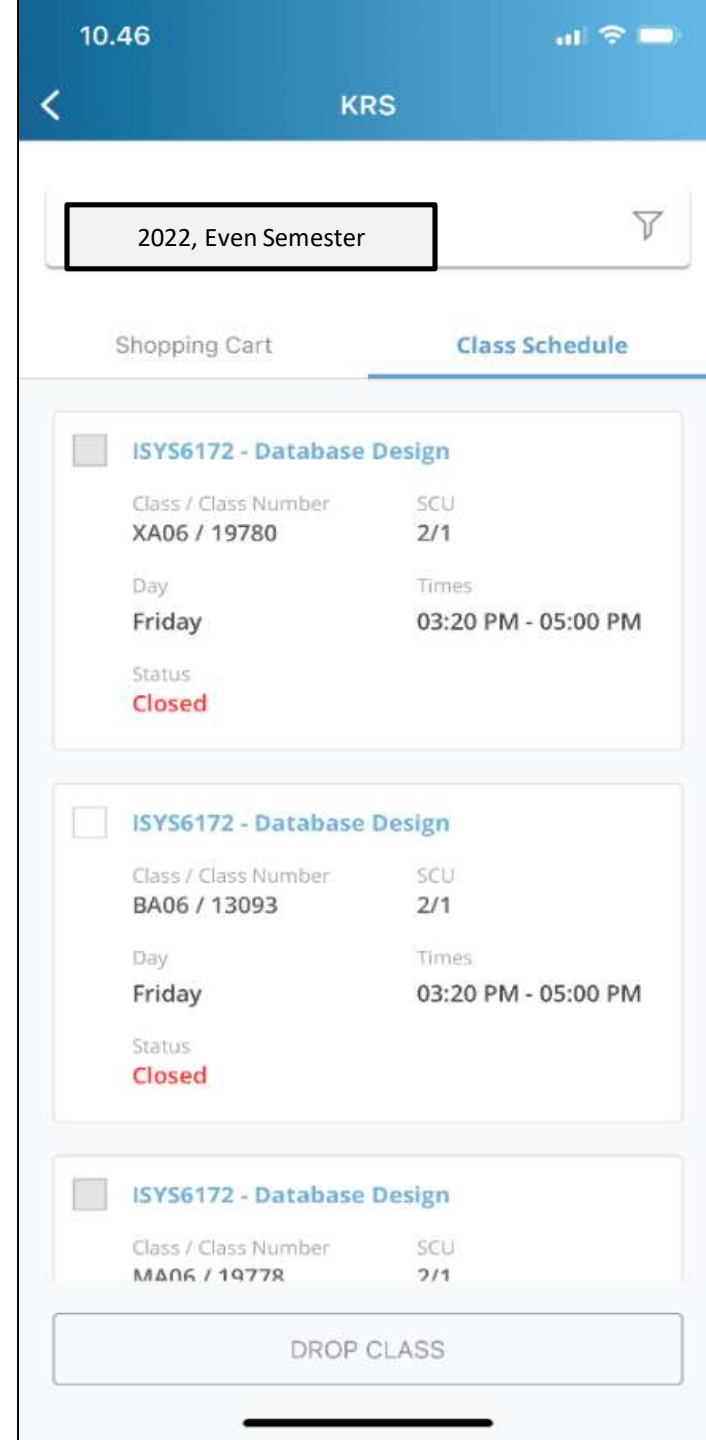
Dec 17, 2020

Validation Time

09:40:27 AM

KRS

15. Untuk melihat kelas yang berhasil didaftarkan, mahasiswa dapat memilih tab *Class Schedule* seperti berikut:



16. Untuk melihat hasil pendaftaran *course*, dapat diakses pada menu **Registration** pilih **KRS Result**, seperti berikut:

10.22
RESULT

2022, Even Semester

CHAR6015 - Character Building: Agama

Class Section

LA40

Campus

Binus Kemanggisian

Day

Tuesday

Time

09:20 AM - 11:00 AM

Monday

09:20 AM - 11:00 AM

Status

Enrolled

SCU

2

COMP7084 - Multimedia Systems

SCU

3

Class Section

BA01

Campus

Binus Kemanggisian

Day

Tuesday

Time

05:20 PM - 07:00 PM

Status

Enrolled

Class Section

LA01

Campus

Binus Kemanggisian

Day

Friday

Time

09:20 AM - 11:00 AM

Status

Enrolled

Class Section

XA06

Campus

Binus Kemanggisian

Day

Friday

Time

03:20 PM - 05:00 PM

Status

Enrolled

Total Successful Units
5

Drop Enrollment

Untuk membatalkan mata kuliah yang telah diambil

The background is a solid blue color with several large, overlapping, semi-transparent circular shapes in a lighter shade of blue, creating a modern, abstract design.

Pemesanan Kelompok Skripsi Semester Ganjil 2022/ 2023

Pemesanan Kelompok Skripsi

- WAJIB untuk mahasiswa yang mengambil SKRIPSI KELAS, sehingga kelompok skripsi akan dialokasikan ke dalam kelas yang sama.
- Hanya dapat dilakukan apabila mahasiswa sudah melakukan pengisian KRSS.
- Jadwal : **31 Oktober – 7 November 2022**
- Program/Program Studi:
 - Accounting Information Systems
 - Business Information Technology
 - Business Management
 - Computer Science
 - Information Systems
 - International Business Management
 - Management

Menu Registration pilih Thesis Group

- Klik “+” untuk add member
- Klik “REGISTER” untuk submit
- Klik “CLEAR” untuk menghapus list member

11.13

✈️ 📶 🔋

< Thesis Group

Registration

Term

2022, Even Semester


Minimum Member

Maximum Member

2

3

Member



Binusian ID

BN001551171

Student ID

2201784680

MARIA MARTINA D

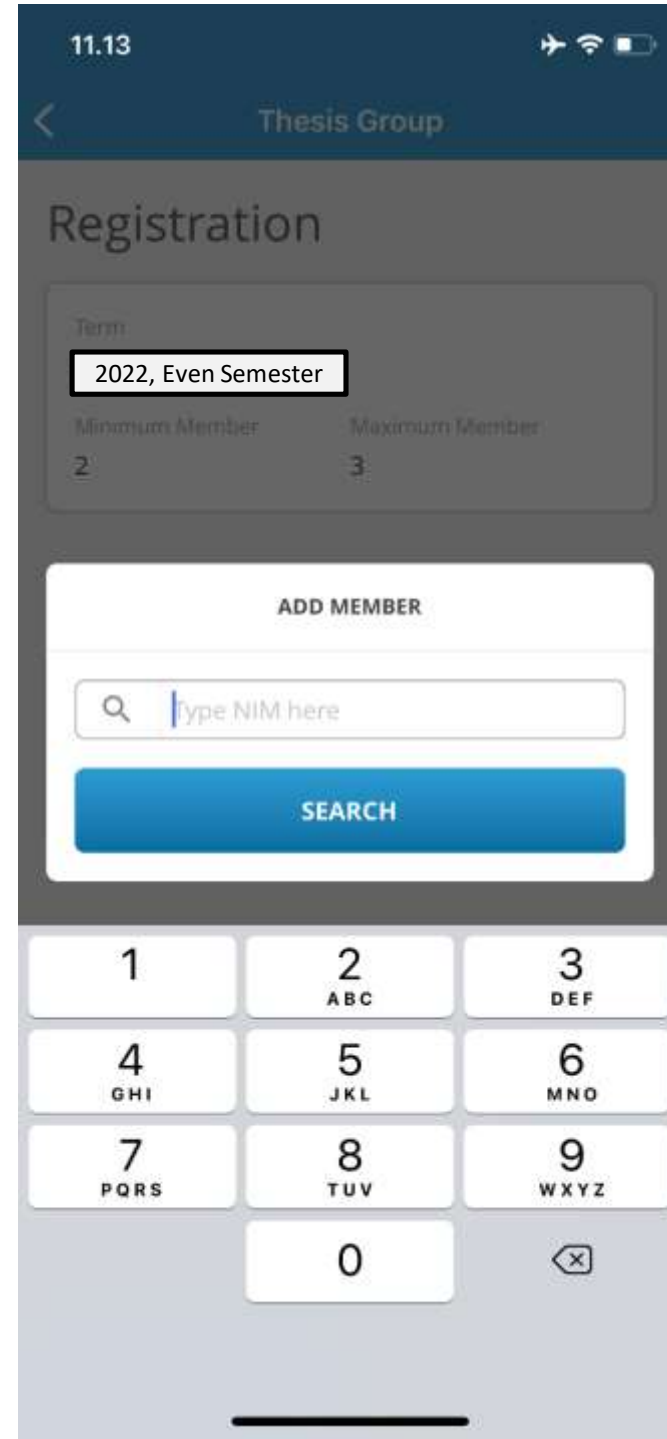
+

REGISTER

CLEAR

- Ketik NIM untuk mencari member.
- Klik “SEARCH” untuk validasi.

Note: Pencarian hanya dapat dilakukan dengan NIM.



11.13

Thesis Group

Registration

Term
2022, Even Semester

Minimum Member 2 Maximum Member 3

ADD MEMBER

🔍 type NIM here

SEARCH

1 2 3
ABC DEF

4 5 6
GHI JKL MNO

7 8 9
PQRS TUV WXYZ

0 ✕


- Tampilan ini hanya berlaku untuk tim Member.
- Status ketua kelompok akan otomatis langsung Approved ketika mendaftar.

REJECT

- Klik “UNREGISTER” untuk menolak kelompok.

Note: REGISTER dan UNREGISTER dapat dilakukan lebih dari satu kali selama periode pendaftaran kelompok skripsi.

11.14



Thesis Group

Registration

Term

2022, Even Semester

Minimum Member


Maximum Member

2

3

2022, Odd semester

Member




Binusian ID


BN001551171

Student ID

2201784680

MARIA MARTINA D

 Approved




Binusian ID

BN001554463

Student ID

2201787316

KISIA ANTHONETE PAULUS

 Waiting for Ap

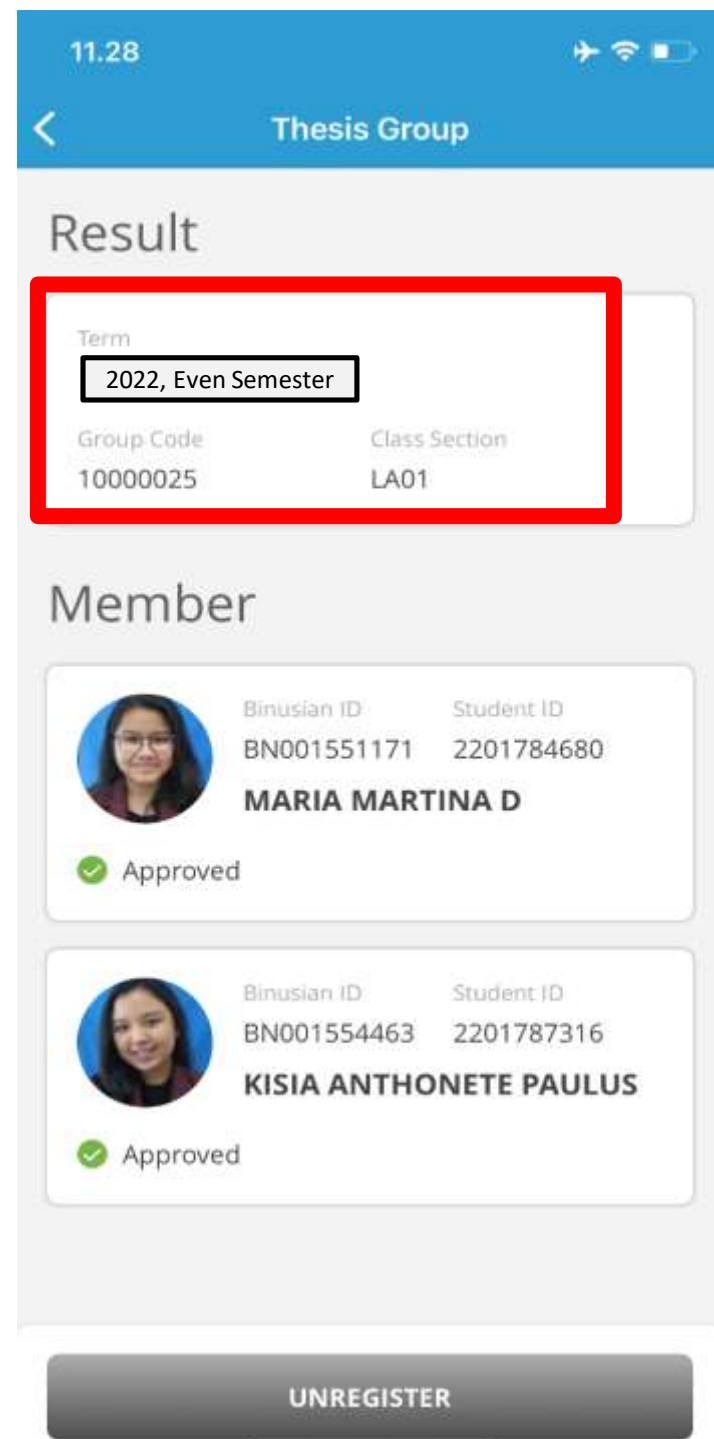
UNREGISTER

- Thesis Group Result
- Group Code & Class Section Final

Note:


- Setelah periode pendaftaran berakhir, hasil final kelompok skripsi dapat dilihat pada halaman yang sama.
- Sudah tidak dapat melakukan REGISTER / UNREGISTER.


11.28

A screenshot of a mobile application interface for 'Thesis Group'. The top bar is blue with a back arrow, the time '11.28', and status icons. The title 'Thesis Group' is in the top right. Below is a 'Result' section with a red border containing 'Term: 2022, Even Semester', 'Group Code: 10000025', and 'Class Section: LA01'. A 'Member' section lists two students: Maria Martina D and Kisia Anthonete Paulus, both with 'Approved' status. At the bottom is a grey 'UNREGISTER' button.

Result	
Term	2022, Even Semester
Group Code	10000025
Class Section	LA01

Member

	Binusian ID BN001551171	Student ID 2201784680
MARIA MARTINA D		
✓ Approved		

	Binusian ID BN001554463	Student ID 2201787316
KISIA ANTHONETE PAULUS		
✓ Approved		

UNREGISTER

Update Aplikasi BINUS Mobile

Android



BINUS Mobile for Student (v 1.21.0)

iOS



BINUS Mobile for Student (v 1.21.0)

**Hal – hal yang harus diperhatikan bagi
mahasiswa yang tidak mengisi
KRS Tahap 1 dan 2**

Bagi mahasiswa yang melakukan Pengisian **KRS Tahap 3** mulai tanggal **26 Januari – 10 Februari 2023:**

- Harus melakukan **pembayaran di hari yang sama** sesuai dengan jumlah tagihan.
- Jumlah tagihan dapat diketahui melalui <http://bcs.binus.ac.id>, Pilih **Self Service**, Pilih **Campus Finances**, Pilih **Account Inquiry**, Pilih **Summary**
- Bila pembayaran tidak dilakukan, maka mata kuliah yang telah dipilih akan **dibatalkan**.
- Mahasiswa dapat melakukan pengisian kembali pada hari berikutnya selama masa registrasi KRS

Berikut ini cara melakukan pembayaran BP3, FPU dan SKS (Khusus peserta KRS tahap 3):

- Masukkan kartu ATM BCA
- Masukkan nomor PIN
- Pilih “Transaksi Lainnya”
- Pilih transaksi “Pembayaran”
- Pilih “Layar Berikutnya”
- Pilih transaksi “Lain-lain”
- Masukkan nomor rekening Universitas Bina Nusantara yaitu : **5 2 7 0 9 8 9 8 9 8**
- Masukkan NIM, ditambah dengan kode pembayaran (**Kode Bayar BP3 : 21 dan Kode Bayar SKS : 22**)

Contoh jika bayar SKS : NIM : 1801567890, maka kode nomor mahasiswa yang diisi adalah **180156789022**

- Masukan Jumlah Pembayaran sesuai tagihan yang terdapat di bcs.binus.ac.id
- Periksa transaksi pembayaran apakah **sudah benar**
- Jika **sudah benar** pilih menu keluar
- Simpan struk pembayaran ATM sebagai bukti bahwa pembayaran telah dilakukan

Registrasi KRSS & Skripsi		Tanggal
1	Sosialisasi Registrasi KRSS, KRS, & Skripsi serta Pemesanan Kelompok Skripsi (jadwal untuk setiap jurusan akan diumumkan melalui http://binusmaya.binus.ac.id)	29 September - 13 Oktober 2022
2	Download Buku Petunjuk KRSS & KRS di http://binusmaya.binus.ac.id	29 September 2022
3	Registrasi KRSS melalui http://bcs.binus.ac.id atau BINUS Mobile	12 - 27 Oktober 2022
	Faculty of Economics and Communication (Accounting, Finance, Hotel Management, Marketing Communication, Mass Communication, Tourism Destination) BINUS Business School Undergraduate Program (Business Creation, Business Management, International Business Management, International Marketing, Management)	12 - 27 Oktober 2022
	Faculty of Engineering (Architecture, Civil Engineering, Computer Engineering, Food Technology, Industrial Engineering, Double Degree (Industrial Engineering and Information Systems, Industrial Engineering and Management)) Faculty of Humanities (Business Law, Chinese Literature, English Literature, International Relations, Japanese Literature, Primary Teacher Education, Psychology) School of Information Systems (Accounting Information Systems, Business Information Technology, Computerized Accounting, Double Degree (Accounting and Information Systems, Information Systems and Management), Information Systems, Information Systems Audit)	14 - 27 Oktober 2022
	School of Computer Science (Computer Science, Cyber Security, Games Application and Technology, Mobile Application and Technology, Double Degree (Computer Science and Mathematics, Computer Science and Statistics)) School of Design (Animation, Creative Advertising, Film, Interior Design, New Media)	18 - 27 Oktober 2022
4	Pemesanan Kelompok Skripsi untuk Accounting Information Systems, Business Information Technology, Business Management, Computer Science, Information Systems, International Business Management, Management di http://bcs.binus.ac.id	31 Oktober – 7 November 2022

Informasi Pembayaran		Tanggal
1	Auto debet SKS Pelunasan (siswa biaya SKS) dan Text Book (bagi yang mendapatkan) untuk Semester Ganjil 2022/2023 serta tunggakan pembayaran di semester sebelumnya	28 September 2022
2	Auto debet BP3 Semester Genap 2022/2023 dan tunggakan pembayaran di semester sebelumnya	26 Oktober 2022
3	Auto debet Uang SKS I (50 % dari total biaya sks), Biaya Laboratorium (jika ada) untuk Semester Genap 2022/2023 dan tunggakan pembayaran di semester sebelumnya	23 November 2022
4	Auto debet SKS Pelunasan (siswa biaya SKS) dan Text Book (bagi yang mendapatkan) untuk Semester Genap 2022/2023 serta tunggakan pembayaran di semester sebelumnya	9 Maret 2023

Informasi Bagi Mahasiswa Yang Registrasi Mata kuliah Skripsi/ Tugas Akhir



- Mahasiswa **WAJIB** mengumpulkan softcover skripsi/tugas akhir sesuai dengan tanggal yang terdapat pada Kalender Registrasi Perkuliahan di Binusmaya
- **Tidak ada Memo Keterlambatan**
- Kalender Registrasi dapat diakses melalui <https://binusmaya.binus.ac.id> menu **Support**, pilih **Download Center** pilih **Registration Calendar**

Cara Pemesanan Surat Di Binusmaya

1

Masuk Ke Menu :

Support → Letter Request



Ada 2 Jenis Surat yang dapat Anda request.

- Explanation Letter : Untuk Surat Keterangan Mahasiswa Aktif
- Survey Letter : Untuk Surat Keterangan Survey

Letter Request

Fill the form below according to what you need to get and please submit it. Approved letter will be sent to your email automatically. For every progress, you can track it using the Requesting History Menu.

You can only request three letter at maximum each day

Today, you have requested 0 letters

Letter Group

— Please select —

Explanation Letter
Survey Letter
Financial Letter

2

Letter Group
Explanation Letter

Select Letter Language
Indonesia

Type of Letter
Surat Keterangan Kualifikasi Mahasiswa

Letter Specific Form
Purpose
others
keperluan magang
keperluan pembuatan visa
keperluan pembuatan passport
keperluan kantor orang tua
keperluan beasiswa
Submit Request

Letter Group
Survey Letter

Select Letter Language
English

Type of Letter
— Please select —
— Please select —
Subject Survey Letter
Internship Survey Letter
Thesis Survey Letter

Surat Keterangan Mahasiswa Aktif :

1. Keperluan Magang
2. Keperluan Pembuatan Visa
3. Keperluan Pembuatan Passport
4. Keperluan Kantor Orang Tua
5. Pengajuan Beasiswa
6. Others (Submit Keperluannya untuk apa)

Surat Survey :

1. Surat Pengantar Survey Mata Kuliah
2. Surat pengantar Internship
3. Surat Pengantar Survey Skripsi

3



Surat yang Anda request dapat Anda cek progresnya di Binusmaya pada menu

Support → Requesting History

Jika suda selesai di proses maka request Statusnya "Completed"

LETTER NAME	LANGUAGE	NUMBER OF COPIES	REQUESTING TIME	REQUEST STATUS	FINISH TIME	COMMENT
Internship Survey Letter	EN	1	21 Jul 2018	Completed	21 Jul 2018	-

Anda dapat Mengunduh surat yang Anda request Di Binusmaya pada menu "MAIL"

Mail

DOWNLOAD MATERIAL

<http://binusmaya.binus.ac.id>

[Home](#) > [Support](#) > [Download Center](#)

DOWNLOAD CENTER

Download center is a section specifically for file related information.

CATEGORY

REGISTRATION

VIEW

SUPPORT

DOWNLOAD
CENTER

REGISTRATION

The background is a solid blue color. On the left side, there are two overlapping circles of a lighter blue shade. The text "Contact Us" is centered horizontally and positioned slightly below the vertical center of the image.

Contact Us

Thank you!