

Proyecto Final Sass - Villas




-Índice-

(Pinche en los títulos del índice para ir a los apartados)

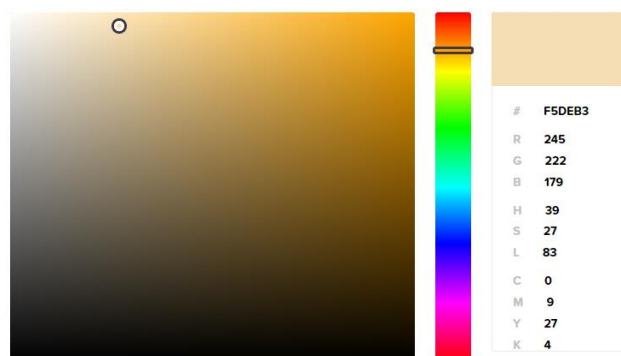

1-	
<u>Colores</u>	2
2- <u>Tipos de letra</u>	4
3- <u>Iconos</u>	4

-Colores:





-Blanco-

-Negro-




-Beige-


-Golden-



-Gris-Medio-




--Gris-claro-



-Gris-

-Tipos de letra:

-Roboto Slab, serif—



“Ejemplo escrito con Roboto Slab”

-Oswald, sans-serif—



“Ejemplo escrito con Oswald”

-Iconos:



-Logo—

Fa fa icons:

Iconos fa fa insertados con la etiqueta `<i class="(nombre del fa fa)"></i>`, se usan gracias al link y al script:

ejemplo: `<i class="fa fa-home" aria-hidden="true"></i>`

```
<link rel="stylesheet"
href="https://cdnjs.cloudflare.com/ajax/libs/font-
awesome/4.7.0/css/font-awesome.min.css">
<script src="https://kit.fontawesome.com/0c06a27afa.js"
crossorigin="anonymous"></script>
```



fa fa-home
card tipo familia



fa fa-diamond
card tipo lujo



fa fa-sun-o
card tipo playa



fa fa-tree
card tipo montaña



fa fa-twitter

footer, link a twitter




fa fa-google

footer link a google



fa fa-github

footer link a github



fa fa-user

Aparece tanto en la vista general de una villa como en el detalle para indicar la cantidad de personas.



fa fa-wifi

Vista general de las villas para indicar si hay wifi.



swimming

fa-solid fa-person-

Vista general de las villas para
indicar si hay piscina.



fa-solid fa-dumbbell

Vista general de las villas para
indicar si hay gimnasio.



fa-solid fa-baby

Vista general de las villas para
indicar si es apto para bebés.



fa-solid fa-tv

Vista general de las villas para
indicar si hay televisión.



fa-regular fa-heart

Detalle de la villa para añadir o no a
favoritos, al clicar se intercambia con
“fa-solid fa-heart”



fa-solid fa-heart

Detalle de la villa para añadir o no a
favoritos, al clicar se intercambia con
“fa-regular fa-heart”