

MenuContactAbout Us

Cake Factory



Welkom to THE Cake Factory!  
We sell the best cakes in pixelland and deliver them right in front of your house for the best prices.



The ultimate strawberry cake

Try our newest strawberry flavor! It is made with our freshest strawberries just for you!

Info >

The ultimate dark chocolate cake

Try our delicious dark chocolate cake! Don't let the colors fool you, it's made with chocolate and only chocolate.

Info >





The ultimate mint cake

Try our customer's favorite; the ultimate mint cake! With this minty flavor you can never go wrong.

Info >

order now!

Contact

MenuContactAbout Us



Cake Factoy

Welkom to THE Cake Factory!  
We sell the best cakes in pixelland and deliver them right in front of your house for the best prices.



The ultimate strawberry cake

Try our newest strawberry flavor! It is made with our freshest strawberries just for you!

Info >

order now!

The ultimate dark chocolate cake

Try our delicious dark chocolate cake! Don't let the colors fool you, it's made with chocolate and only chocolate.

Info >



order now!



The ultimate mint cake

Try our customer's favorite; the ultimate mint cake! With this minty flavor you can never go wrong.

Info >

order now!

Contact


MenuContactAbout Us



Cake Factoy



Welkom to THE Cake Factory!  
We sell the best cakes in pixelland and deliver them right in front of your house for the best prices.



The ultimate strawberry cake

Try our newest strawberry flavor! It is made with our freshest strawberries just for you!

Info >

The ultimate dark chocolate cake

Try our delicious dark chocolate cake! Don't let the colors fool you, it's made with chocolate and only chocolate.

Info >





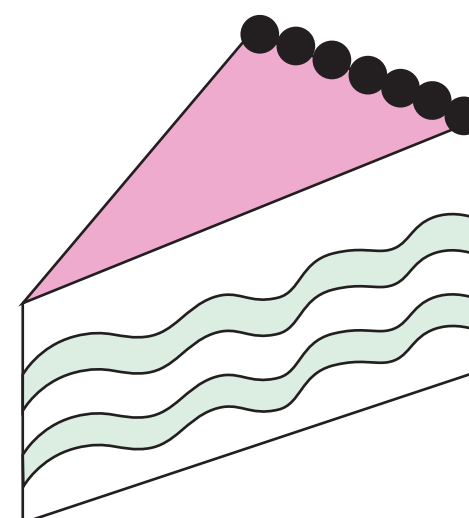


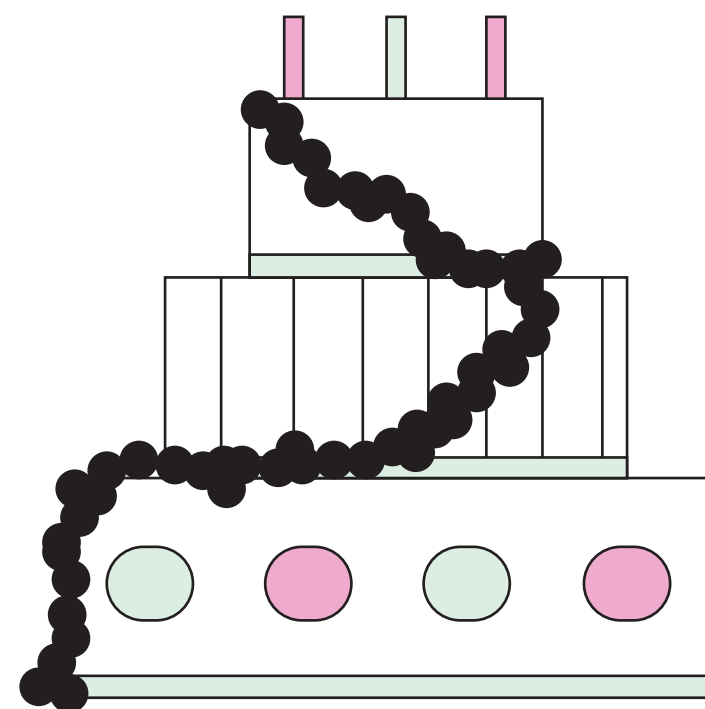
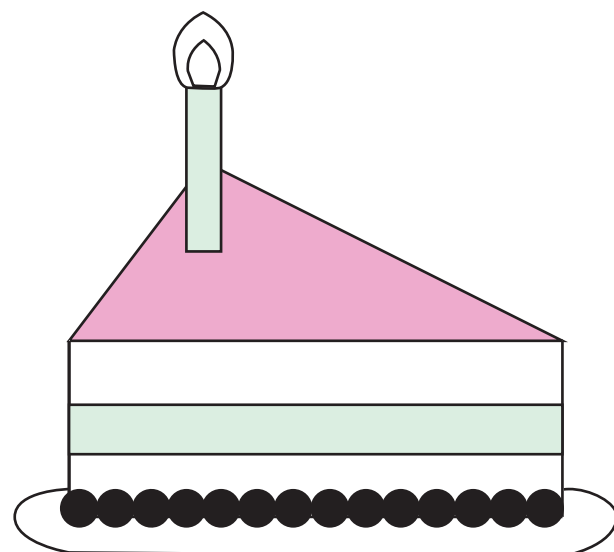
The ultimate mint cake

Try our customer's favorite; the ultimate mint cake! With this minty flavor you can never go wrong.

Info >

order now!

Contact





Toelichting keuzes

**Naam visuele stijl**  
Pixelation.

**Kenmerken van de stijl**  
Vierkant, pixels, graphic, geometrisch, strak, recht.

**Voedselkeuze**  
Ik heb voor cake/taart gekozen, omdat het vaak gebruikt wordt voor vrolijke situaties en ik wilde dan ook een leuke en vrolijke sfeer over laten komen. Ik heb ook een creatief voedsel, omdat er heel soorten taart bestaat.

**Doelgroepkeuze**  
Ik heb kinderen/tieners gekozen, omdat over het algemeen zij erg vaak taart eten en van zoetheid houden. Ook kan je kinderen makkelijk blij maken met taart.  
**Sfeer**  
Ik heb geprobeerd om de sfeer zo vrolijk mogelijk te houden door lichte kleuren te gebruiken. Ook heb ik mijn layout een soort van “eetbare” sfeer gegeven, zodat mensen sneller zin krijgen in taart.

Toelichting vormgeving

**Kleurpalet**

**Vormen**  
De meest kenmerkende vorm is een vierkant. Dit zie je overal in terug komen. Dit komt oorspronkelijk uit een beeldscherm, waarbij veel pixels samen opgebouwd zijn en een beeld vormen. verder kan je met een paar vierkanten ook andere vormen maken, zoals rechthoeken.

**Typografie**  
Ik heb het lettertype pixellari gekozen, omdat het een pixel thema heeft en uit alle lettertypes die ik zag was deze het best leesbaar.

**Compositie Layout**  
Het meeste in mijn layout staat in het midden, maar het midden is soms ook opgedeelt in 2 vormen, en die zijn iets verschoven. Over het algemeen probeerde ik alles te centeren.

Toelichting Gestalt wetten

**Wet 1: de Wet van de eenvoud**  
Ik heb 2 kleuren aan gehouden, en zo min mogelijk mixen met zwart en wit, zodat het niet te druk wordt. De vormgeving volgt een duidelijke stijl: drips. Dit past heel erg bij eten, want nu ziet de site er ook eetbaar uit. Verder herhaalt de layout zich en ook de font is overal hetzelfde, maar met verschillende textgrotes. Het is een vrolijke en leuke website, vooral voor kinderen.

**Wet 2: de Wet van voorgrond en achtergrond**  
Door gebruik te maken van grote kleurverschillen tussen de achtergrond en content zie je een duidelijk verschil. Ook door middel van kleur en grote heb ik de knoppen er uit laten springen. Vaak heb ik ook een rand om de content gezet, zodat je ziet dat dit belangrijk is. Zeker door deze duidelijke kleuren kan mijn doelgroep vinden waar ze naar zoeken.

**Wet 3: de Wet van nabijheid**  
Ik heb er voor gezorgd dat de elementen die bij elkaar horen dichter bij elkaar staan dan de rest. Dit kan je goed zien bij mijn producten. Verder staan knoppen dicht bij de content waar ze bij horen en heb ik duidelijke scheidingen gemaakt tussen delen door middel van kleur.

Dit voorbeeld is gebaseerd op een schermformaat van 1280 x 3200 pixels en is hier afgebeeld op 30% van het werkelijke formaat.

order now!

ORDER NOW

order now!

order now!

order now!

ORDER NOW

ORDER NOW

ORDER NOW

order now!