

# Ecom Dashboard

Year and month

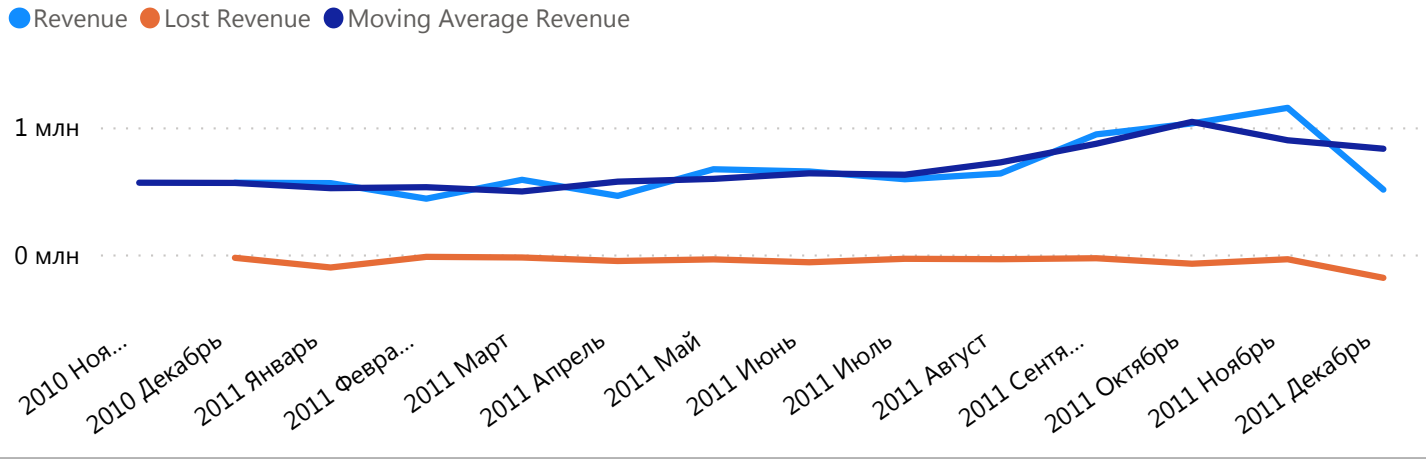
2011 (Год) + Июнь (Месяц)

Country

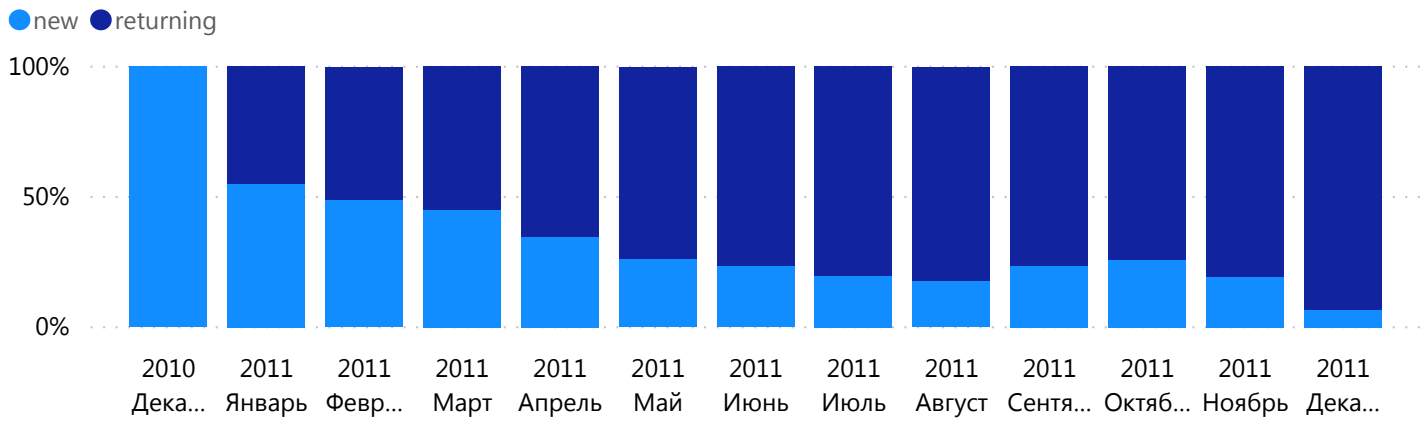
Все

-2,56% % Prev month rev	661,21 тыс. Revenue	-2,67% % Prev month qnt	364 тыс. Quantity	-6,16% % Prev month cust	991 Distinct Customers
40,92% % Prev 2 month rev		24,46% % Prev 2 month qnt		15,77% % Prev 2 month cu...	
0,11% % Prev month rev ...	1,82 Revenue per quantity	3,71% % Prev month q p c	367,00 Quantity per customer	-15,83% % Prev month new...	234 New Customers
13,23% % Prev 2 month re...		7,50% % Prev 2 month q ...		-21,21% % Prev 2 month n...	
75,33% % Prev month lost...	-53,20 тыс. Lost Revenue	16,18% % Prev month lost...	-6777 Lost Quantity	68,86% % Prev month lost...	7,45% % Lost Revenue from total
23,28% % Prev 2 month lo...		-50,32% % Prev 2 month lo...		-10,78% % Prev 2 month lo...	

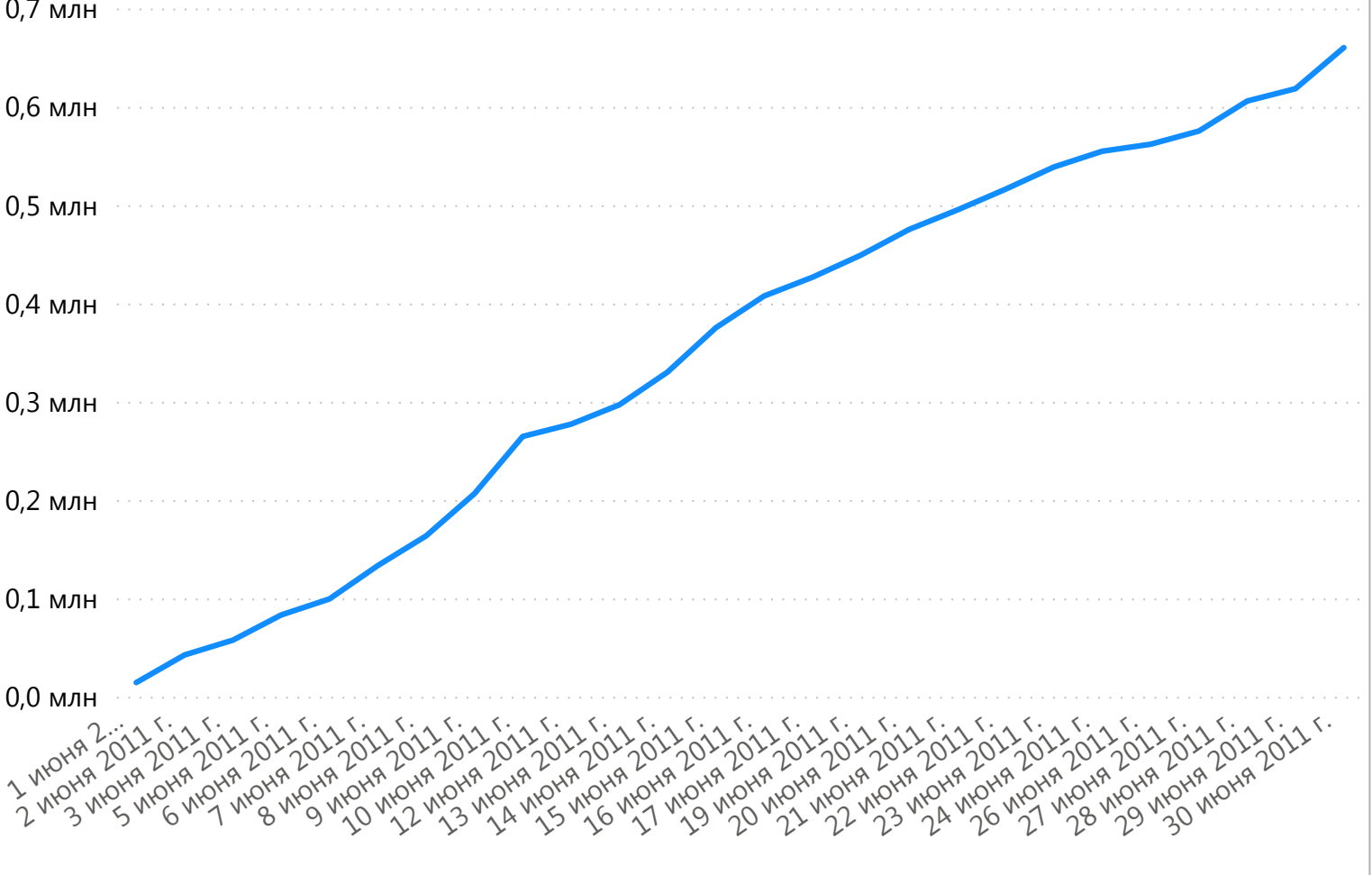
Revenue, Lost Revenue and Moving Average Revenue (all periods)












New / Returning clients proportion (all periods)



Revenue accumulatively (current month)



Country	Revenue	%CT Revenue		CustomerID	Revenue		Day of week	Revenue	%CT Revenue	Day of week	Quantity	%CT Quantity
United Kingdom	7 308 391,55	82,01%	^	 14646	280 206,02	^	Понедельник	1 367 146,41	15,34%	Понедельник	769009	14,84%
Netherlands	285 446,34	3,20%		Netherlands	280 206,02		Вторник	1 700 634,63	19,08%	Вторник	1007871	19,45%
EIRE	265 545,90	2,98%		 18102	259 657,30		Среда	1 588 336,17	17,82%	Среда	962463	18,57%
Germany	228 867,14	2,57%		United Kingdom	259 657,30		Четверг	1 976 859,07	22,18%	Четверг	1152450	22,24%
France	209 024,05	2,35%		 17450	194 550,79		Пятница	1 485 917,40	16,67%	Пятница	823429	15,89%
Australia	138 521,31	1,55%		United Kingdom	194 550,79		Воскресенье	792 514,22	8,89%	Воскресенье	466474	9,00%
Spain	61 577,11	0,69%		 16446	168 472,50		Всего	8 911 407,90	100,00%	Всего	5181696	100,00%
Switzerland	56 443,95	0,63%		United Kingdom	168 472,50							
Belgium	41 196,34	0,46%		 14911	143 825,06							
Sweden	38 378,33	0,43%		EIRE	143 825,06							
Japan	37 416,37	0,42%		 12415	124 914,53							
Norway	36 165,44	0,41%		Australia	124 914,53							
Portugal	33 439,89	0,38%		 14156	117 379,63							
Finland	22 546,08	0,25%	v	EIRE	117 379,63	v						
Всего	8 911 407,90	100,00%		Всего	8 911 407,90							

Год	Revenue	Quantity	Distinct Customers	Quantity per customer	Revenue per quantity	Lost Revenue	Lost Quantity	Lost revenue per lost quantity
 2010	572 713,89	312280	885	352,86	1,83	-18 109,87	-15918	1,14
Декабрь	572 713,89	312280	885	352,86	1,83	-18 109,87	-15918	1,14
 2011	8 338 694,01	4869416	4220	1 153,89	1,71	-593 232,22	-258890	2,29
Январь	569 445,04	349147	741	471,18	1,63	-94 370,66	-79768	1,18
Февраль	447 137,35	265638	758	350,45	1,68	-10 591,20	-2805	3,78
Март	595 500,76	348544	974	357,85	1,71	-15 536,15	-4532	3,43
Апрель	469 200,36	292225	856	341,38	1,61	-43 152,51	-13640	3,16
Май	678 594,56	373685	1056	353,87	1,82	-30 343,48	-5833	5,20
Июнь	661 213,69	363699	991	367,00	1,82	-53 200,53	-6777	7,85
Июль	600 091,01	369432	949	389,29	1,62	-25 852,53	-6014	4,30
Август	645 343,90	398938	935	426,67	1,62	-28 975,90	-12326	2,35
Сентябрь	952 838,38	544899	1266	430,41	1,75	-21 398,01	-7403	2,89
Октябрь	1 039 318,79	593908	1364	435,42	1,75	-64 715,20	-24242	2,67
Ноябрь	1 161 817,38	681888	1665	409,54	1,70	-29 409,64	-11973	2,46
Декабрь	518 192,79	287413	615	467,34	1,80	-175 686,41	-83577	2,10
Всего	8 911 407,90	5181696	4339	1 194,21	1,72	-611 342,09	-274808	2,22