

GÖRSEL PROGRAMLAMA3 FİNAL PROJESİ

05.06.2021



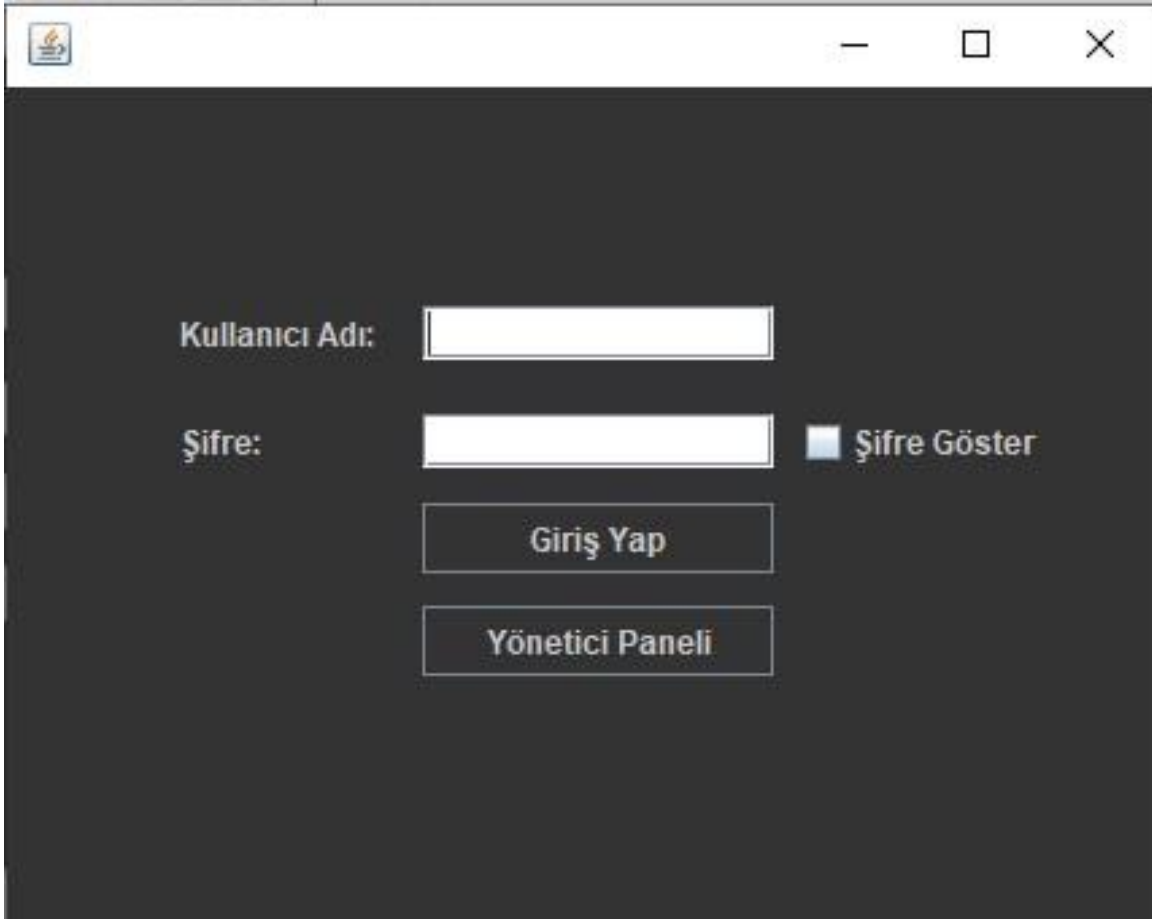
YASİN ÇEVİK => 183801016

SAMET CAN CINCIK => 193801013

HARUN ÇEVİK => 193801017

ARİF DAĞLI => 193801018

Youtube tanıtım linki: <https://www.youtube.com/watch?v=4701Etd7n5o>



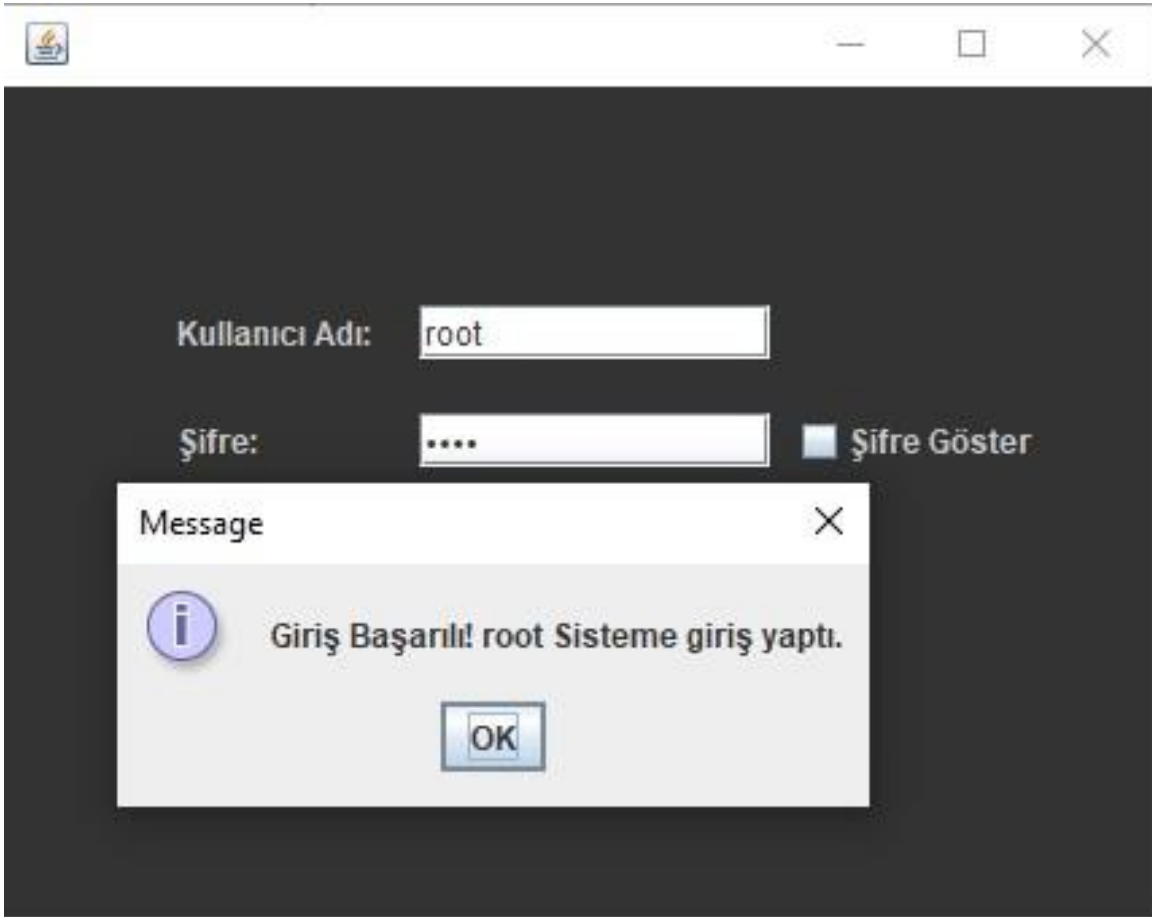
The screenshot shows a login window with a dark background. It contains two text input fields: 'Kullanıcı Adı' (Username) and 'Şifre' (Password). To the right of the password field is a checkbox labeled 'Şifre Göster'. Below the password field are two buttons: 'Giriş Yap' (Login) and 'Yönetici Paneli' (Admin Panel).

Program başlatıldığında karşımıza çıkan ilk ekrandır login (Kullanıcı Giriş Ekranı).

Textboxlar, labeller ve butonlardan oluşmaktadır. Mouse click eventleri ile işlevini yerine getirmektedir ve veri tabanına bağlıdır.

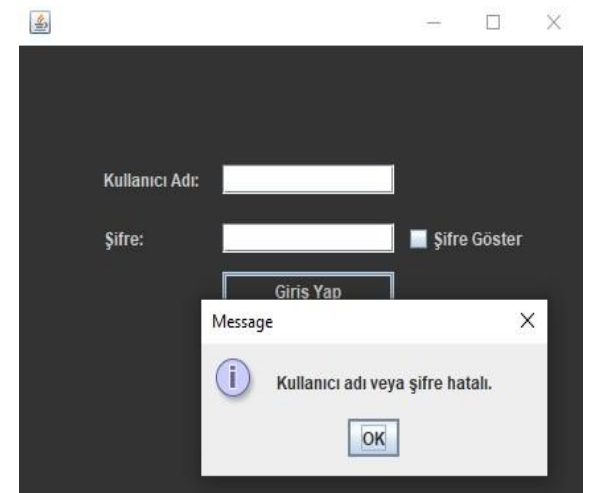
Giriş ekranımız veri tabanına bağlı oluşturulan yönetici tablosundan oluşturulan kullanıcı adı ve şifre ile erişim sağlamaktadır.

Giriş panelimizde ürün satışı yönetici panelimizde ise admin yönetimi ve ürün ekleme çıkarma vardır.



The screenshot shows the same login window as before, but with the 'Kullanıcı Adı' field filled with 'root' and the 'Şifre' field filled with four dots. A message box is displayed in the foreground with the text 'Giriş Başarılı! root Sisteme giriş yaptı.' and an 'OK' button.

Giriş durumumuzu raporlayan pencere (Giriş başarılı veya başarısız).



The screenshot shows the same login window as before, but with the 'Kullanıcı Adı' field filled with 'root' and the 'Şifre' field filled with four dots. A message box is displayed in the foreground with the text 'Kullanıcı adı veya şifre hatalı.' and an 'OK' button.

Sipariş EkranıRezervasyon Panel

Boş Masalar

Masa 1

Masa 2

Masa 3

Masa 4

Masa 5

Dolu Masalar

Ürünler

id	ad	fiyat
icecek1	Ayran	2
icecek2	Kola 1.It	6
icecek3	Kutu Kola	3
icecek4	Şalgam	2
menü1	Lahmacun	8
menü2	Kıymalı Pide	15
menü3	Kaşarlı Pide	14
menü4	Kuşbaşı Pide	16

Eklenen Ürünler

id	ad	fiyat
----	----	-------

Masa 1

Siparişi Tamamla

Tamamlanan Siparişler

Siparis ID	Tarih	Toplam Fiyat	Masa
------------	-------	--------------	------

- Başarılı giriş den sonra (Giriş Yap butonu) karşımıza gelen ekran burada masa durumlarını sipariş ekranımızı ve rezervasyon paneli sekmemiz bulunuyor ayrıca tamamlanan siparişlerde sipariş bilgilerine yer veriyoruz.
- Boş masalarımız yeşil dolu masalarımız kırmızı renkte gözükmemektedir. Her ürünün ve siparişin karışıklığı önlemek için kendi id si bulunmaktadır.
- Çalışma mantığı ise masamızı seçiyoruz ardından istenilen ürünleri seçip siparişi tamamla diyoruz ve sipariş tamamlanıp tarih ve toplam fiyatımız oluşturulup veri tabanımıza gönderilmektedir.

Bu ekran da ise rezervasyon panelimiz burada istenilen kişinin isim soy isimleri istenilen masa istenilen tarih bilgileri bulunmakta ayrıca iptal edilen randevular için bir rezervasyon iptal seçeneğimiz ayrıca yapılan rezervasyonları görebileceğimiz bir rezervasyon tablomuz projemizin bu panelinde bulunmaktadır.

Sipariş EkranıRezervasyon Panel

Rezervasyon Ekle

Ad Soyad:

Masa:

Masa 4

1

1

2021

Rezervasyon Ekle

Rezervasyon Sil

Ad Soyad:

Rezervasyon Çıkar

Rezervasyon Tablo

Ad Soyad	Tarih	Masa
----------	-------	------

urun_id	urun_adi	urun_fiyati
icecek1	Ayran	2
icecek2	Kola 1.lt	6
icecek3	Kutu Kola	3
icecek4	Şalgam	2
menü1	Lahmacun	8
menü2	Kıymalı Pide	15
menü3	Kaşarlı Pide	14
menü4	Kuşbaşı Pide	16
menü5	Adana Kebap	25
menü6	Urfa Kebap	24
menü7	Beyti Kebap	30
tatlı1	Baklava(4 Adet)	12

Bu ekranımıza ise login ekranımızda bulunan yönetici paneli butonumuza tıklayıp atanmış şifre kullanıcı adını girip erişimi sağladığımız yönetici panelimizdir.

Ürünler, Yöneticiler, Hasılat Raporu, Masalar sekmeleri bulunmaktadır.

Şu an gözüken panelimiz ise Ürünler sekmemizdir buradan yöneticimiz yeni ürün ekleyebilir veya istemediklerini çıkarabilir her ürünün kendi id si bulunmaktadır.

Kullanici Adi	Sifre
Arif	123
Harun	123
Samet	123
Yasin	123

- Burası yöneticiler sekmemiz burada sisteme giriş yaptığımız login ekranındaki şifre ve kullanıcı adı belirlenip düzenlenmektedir yönetici eklenebilir aynı zamanda silinebilir işlemlerini yapmaktadır.

Ürünler Yöneticiler Masalar Hasılat Raporu

Masa Ekle

Masa Adı:

Ekle

Masa Çıkar

Masa Adı:

Çıkar

Kayıtlı Masalar

Masalar
Masa 1
Masa 2
Masa 3
Masa 4
Masa 5

○ Bu sekmemiz ise Masalar panelimizi karşımıza getirmektedir burada programımızın kullanılacağı restorandaki masa sayısını ve ismini firmanın isteğine göre ekleyip çıkarabileceği bir seçenek sunmaktadır.

Ürünler Yöneticiler Masalar Hasılat Raporu

Hasılat Raporu Çıkar

Başlangıç Tarihi (Gün-Ay-Yıl)

1 1 2021

Bitiş Tarihi (Gün-Ay-Yıl)

1 1 2021

Raporu Göster

Hasılat Raporu

Sipariş ID	Tarih	Tutar
------------	-------	-------

Toplam Tutar:

○ Bu sekmemiz hasılat raporu panelimizi açmaktadır.

○ Hasılat raporumuzu istediğimiz tarih aralığının da ki siparişleri tek tek rapor ederek toplam hasılatı göstermektedir.

PROJEMİZİN ER DİAGRAMI

