

Ge Text




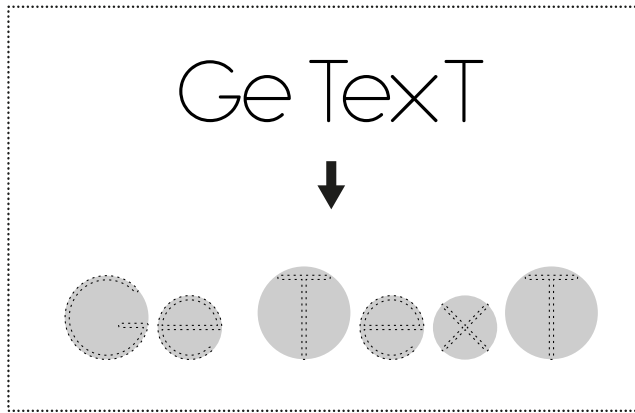
– DOSSIER DE CONCEPTION –




Romane Borgeais
– Licence Pro CDNL 1314 –



-Logotype -





Page d'accueil

Lancement de l'application




Page principale

Le menu se situe toujours dans la partie supérieure de l'interface



Accueil



Page précédente

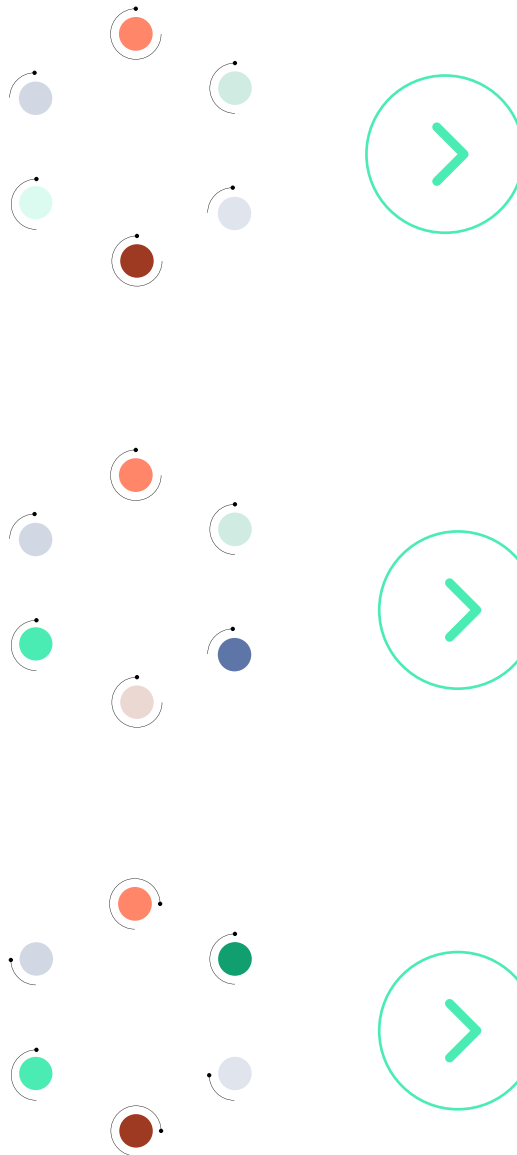


Page suivante

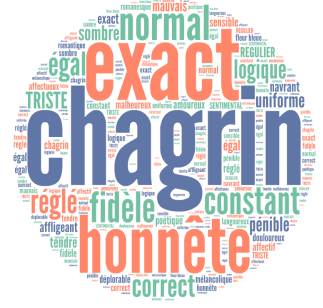
Il suffit de cliquer sur les boutons de couleurs, chacun représentant une émotion.

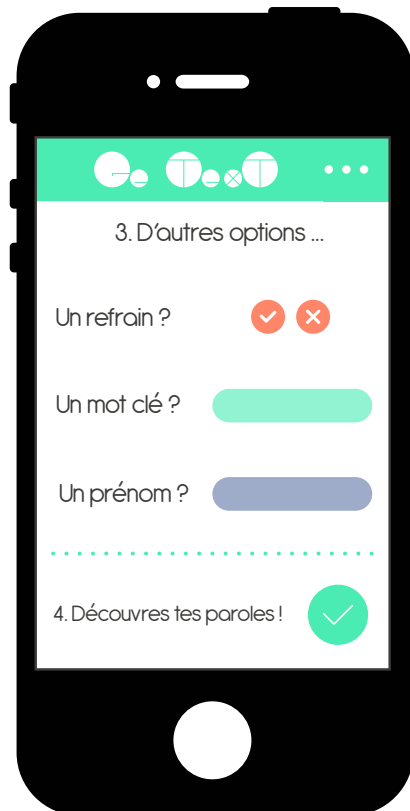


MÉLANCOLIQUE



Le nuage sera donc différent à chaque choix de l'utilisateur.

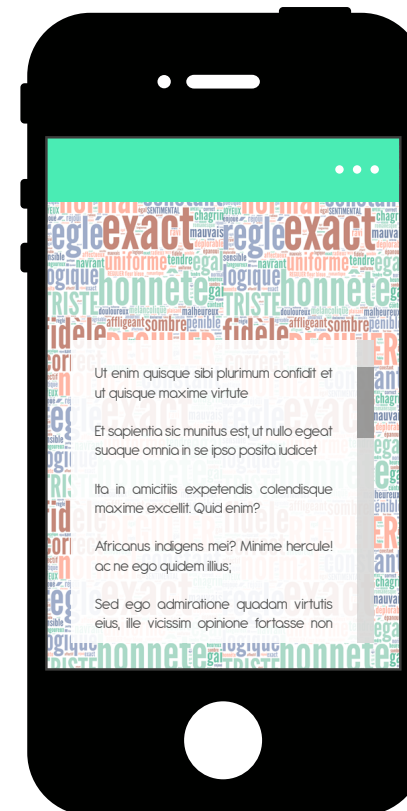




Pour afficher le texte, il faut cliquer sur le bouton «valider».



Le nuage de tags s'affiche seul et s'anime : il s'agrandit et prend tout l'espace d'un écran.



Le texte s'affiche, un scroll est disponible pour lire toutes les paroles.

Un nouveau menu est disponible sur la page du texte.

On peut revenir à l'accueil, télécharger sous forme de fichier notre «création», ou encore partager son texte sur Twitter.

Si l'on souhaite partager sur Twitter, une fenêtre pop-up s'ouvre afin de pouvoir tweeter le lien hypertexte qui amène au texte créé.



Pour garder une trace de la création, il suffit de cliquer sur l'icône de téléchargement, et de choisir le format de fichier souhaité.



Accueil



Téléchargement du texte
sur le téléphone



Partager sur Twitter



Télécharger
en fichier PDF



Télécharger
en fichier PNG

