

Desarrollo Web

Front-end

Practica 4



ITESO, Universidad
Jesuita de Guadalajara

Samuel Valentín López Valenzuela

Sistemas Computacionales

21 de agosto de 2024

736144

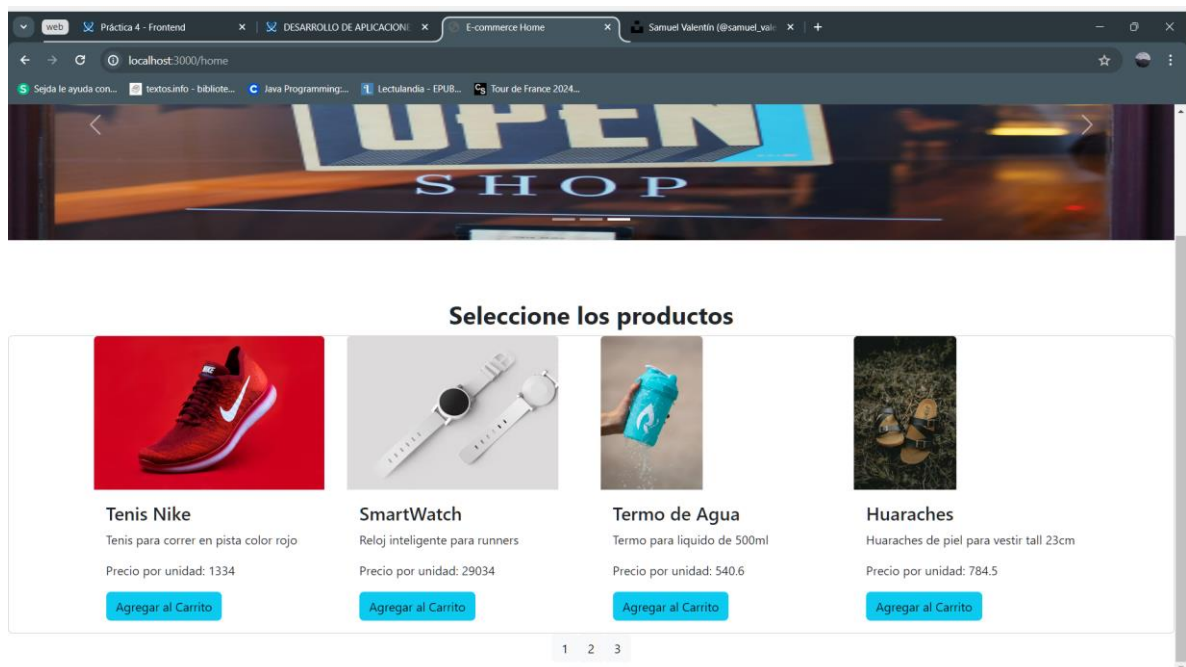
REQUERIMIENTO	VALOR	REALIZADO (SI/NO)
Se muestra el listado de productos correctamente con los elementos del servidor.	15	Si
El paginado permite cargar 4 productos por página	10	Si (muestra 4 expeto la ultima pagina que muestra los restantes)
Es posible agregar elementos al carrito de compras.	15	Si
El carrito de compras contiene la información necesaria para hacer los cálculos del total de compra	10	Si
Al entrar a la ventana de carrito de compras se cargan correctamente los productos agregados y se muestra el total de compra actualizado	15	Si
A dar clic en el botón de editar se habilita el input y se muestra la opción de confirmar o cancelar el cambio.	15	Si
Al dar clic en el botón de borrar se elimina el elemento del carrito de compras	10	Si
El carrito de compras se guarda correctamente en el almacenamiento del navegador (sessionstorage)	10	Si
Existe una sección para agregar productos nuevos (se debe validar que se llenen los campos correspondientes), además se permite la edición y borrado de productos existentes.	30	Si (se requiere validación de campos y contrase;a para que se cree)

Se muestra el listado de productos correctamente con los elementos del SERVIDOR.

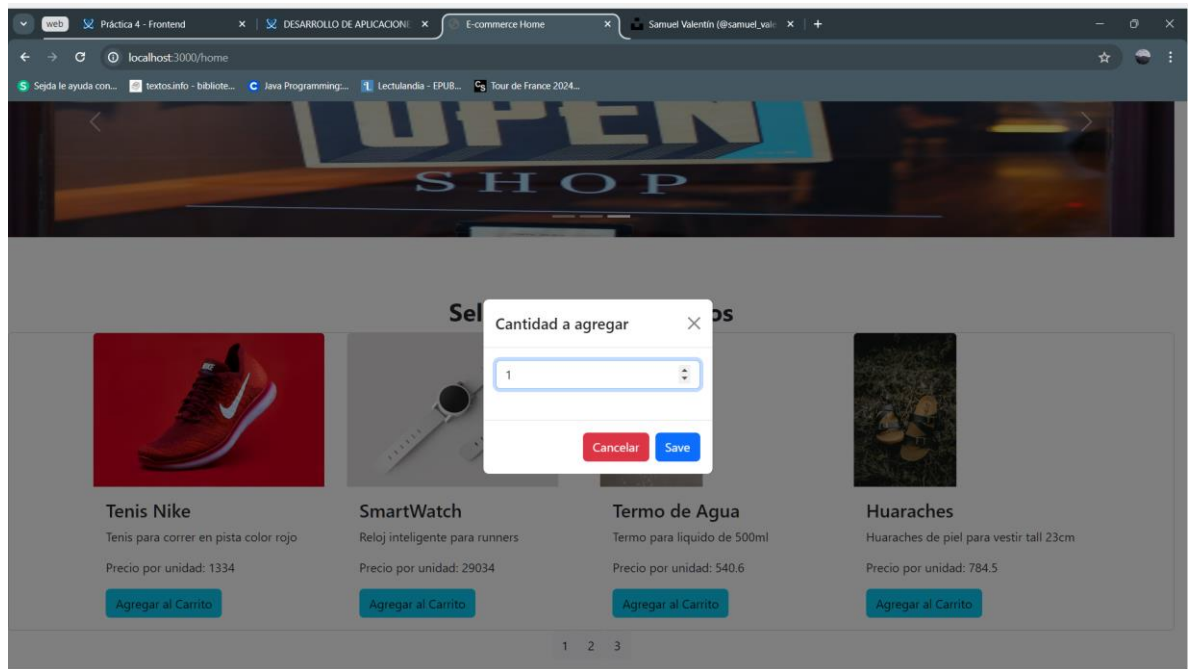
The screenshot shows the VS Code editor with the `admin.html` file open. The file contains HTML code for a navigation bar and a shopping cart icon. The terminal output shows the following:

```
Products working!  
Working!  
(index) 0 1 2 3 4 5 6 7 8 9 10 11 12 13  
products [Object] [Object] [Object] [Object] [Object] [Object] [Object] [Object] [Object] [Object] [Object] [Object] [Object] [Object]  
Products working!  
Working!  
(index) 0 1 2 3 4 5 6 7 8 9 10 11 12 13  
products [Object] [Object] [Object] [Object] [Object] [Object] [Object] [Object] [Object] [Object] [Object] [Object] [Object] [Object]  
Products working!  
Working!  
(index) 0 1 2 3 4 5 6 7 8 9 10 11 12 13  
products [Object] [Object] [Object] [Object] [Object] [Object] [Object] [Object] [Object] [Object] [Object] [Object] [Object] [Object]  
Products working!  
Working!  
(index) 0 1 2 3 4 5 6 7 8 9 10 11 12 13  
products [Object] [Object] [Object] [Object] [Object] [Object] [Object] [Object] [Object] [Object] [Object] [Object] [Object] [Object]  
Products working!  
Working!  
(index) 0 1 2 3 4 5 6 7 8 9 10 11 12 13  
products [Object] [Object] [Object] [Object] [Object] [Object] [Object] [Object] [Object] [Object] [Object] [Object] [Object] [Object]  
Products working!  
Working!  
(index) 0 1 2 3 4 5 6 7 8 9 10 11 12 13  
products [Object] [Object] [Object] [Object] [Object] [Object] [Object] [Object] [Object] [Object] [Object] [Object] [Object] [Object]
```

El paginado permite cargar 4 productos por PÁGINA

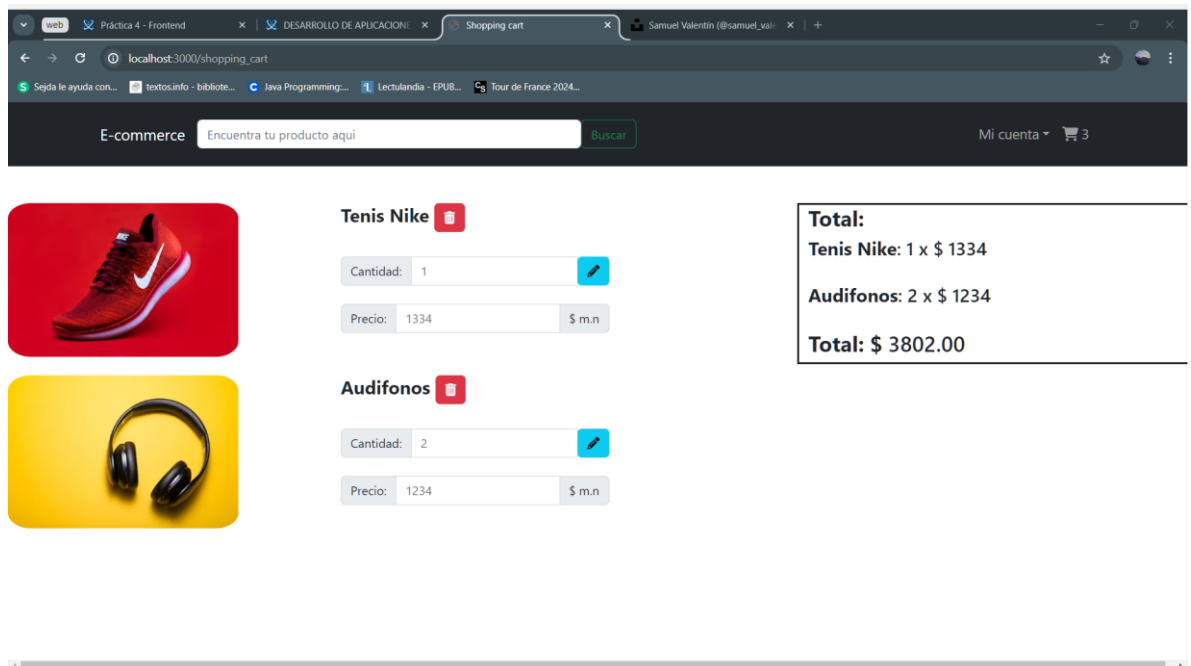


Es posible agregar elementos al carrito de COMPRAS.

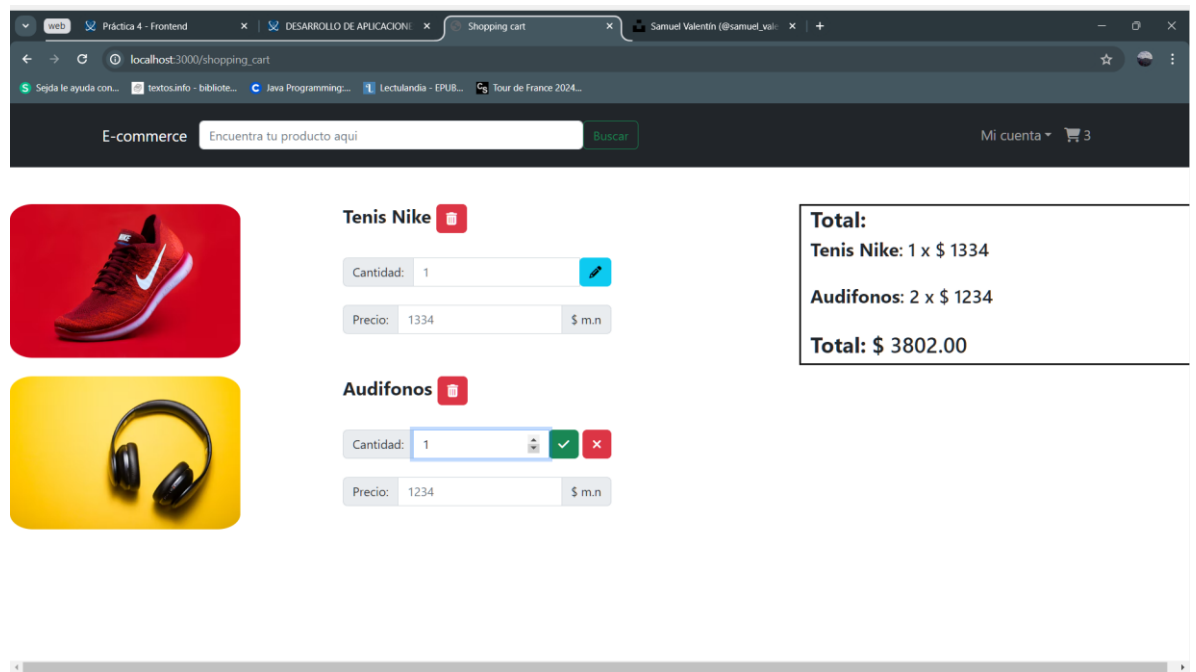


El carrito de compras contiene la información necesaria para hacer los cálculos del total de COMPRA

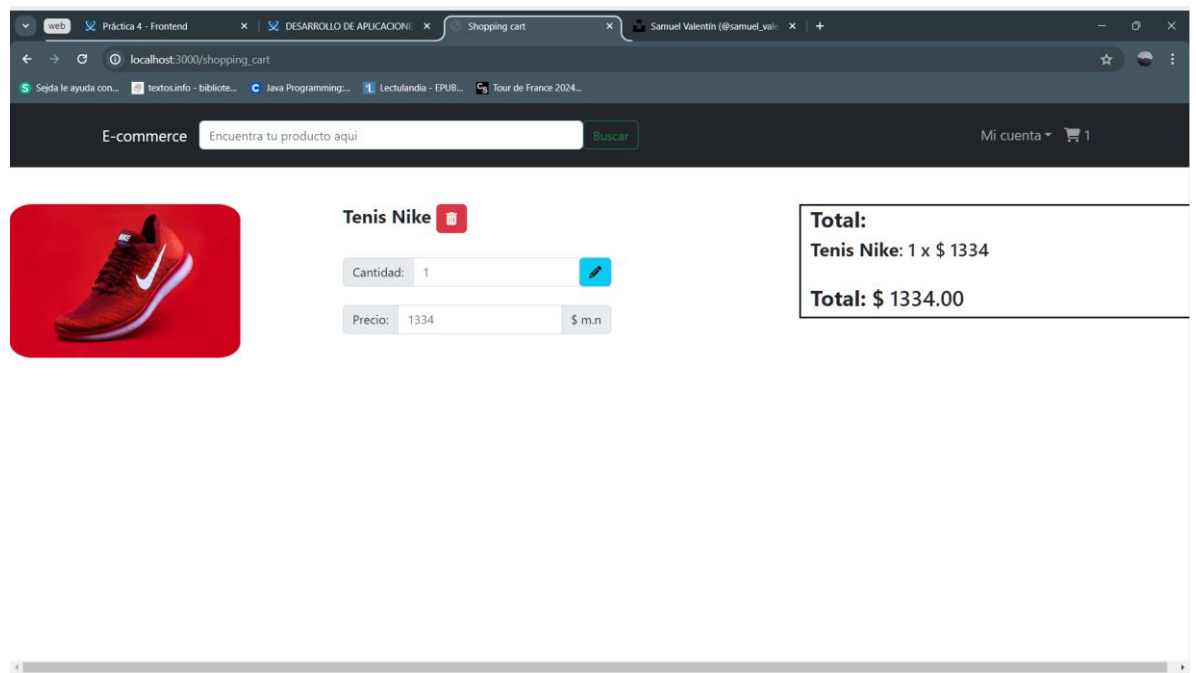
Al entrar a la ventana de carrito de compras se cargan correctamente los productos agregados y se muestra el total de compra ACTUALIZADO



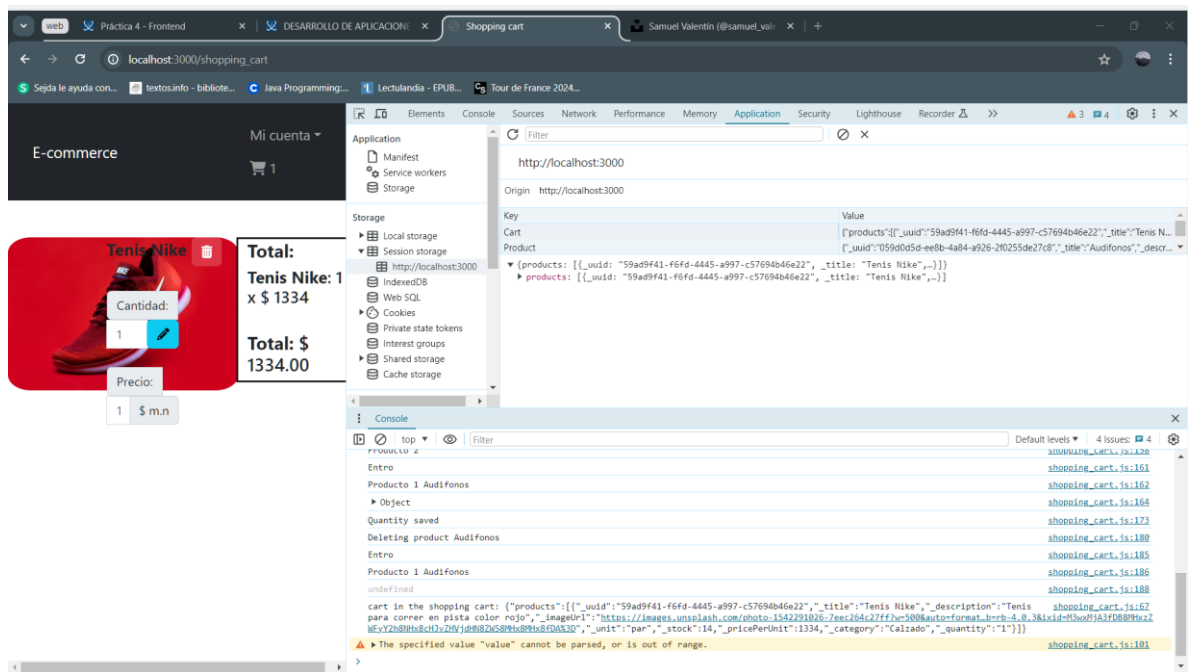
Al dar clic en el botón de editar se habilita el input y se muestra la opción de confirmar o cancelar el cambio.



Al dar clic en el botón de borrar se elimina el elemento del carrito de compras

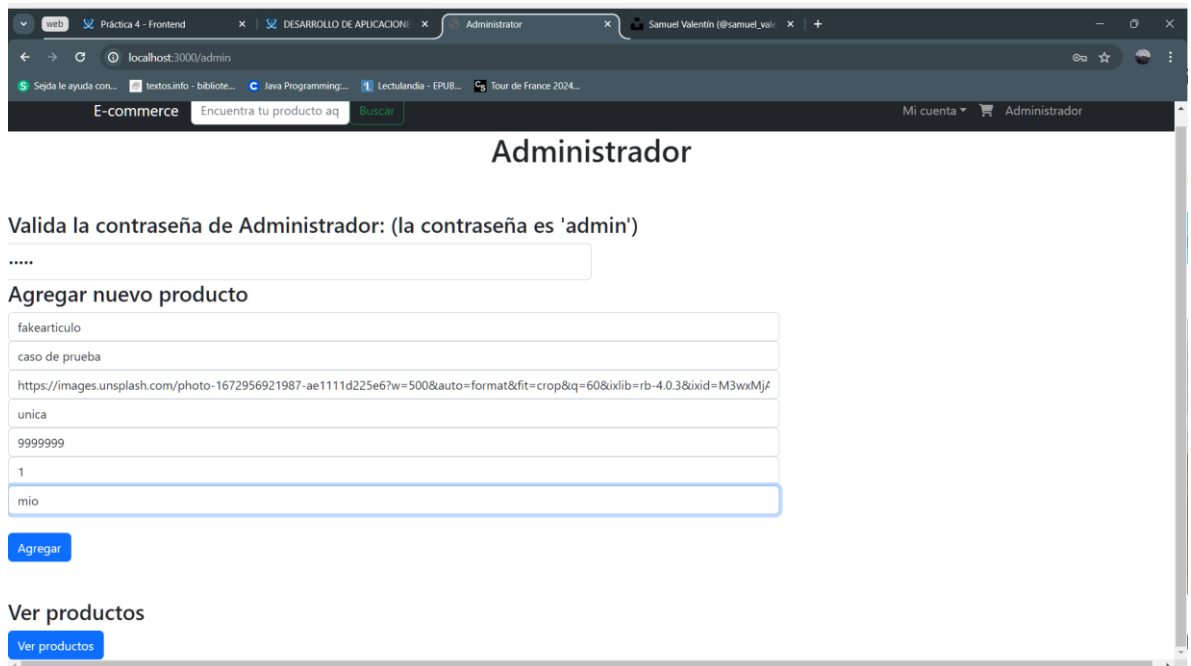


El carrito de compras se guarda correctamente en el almacenamiento del navegador (sessionstorage)

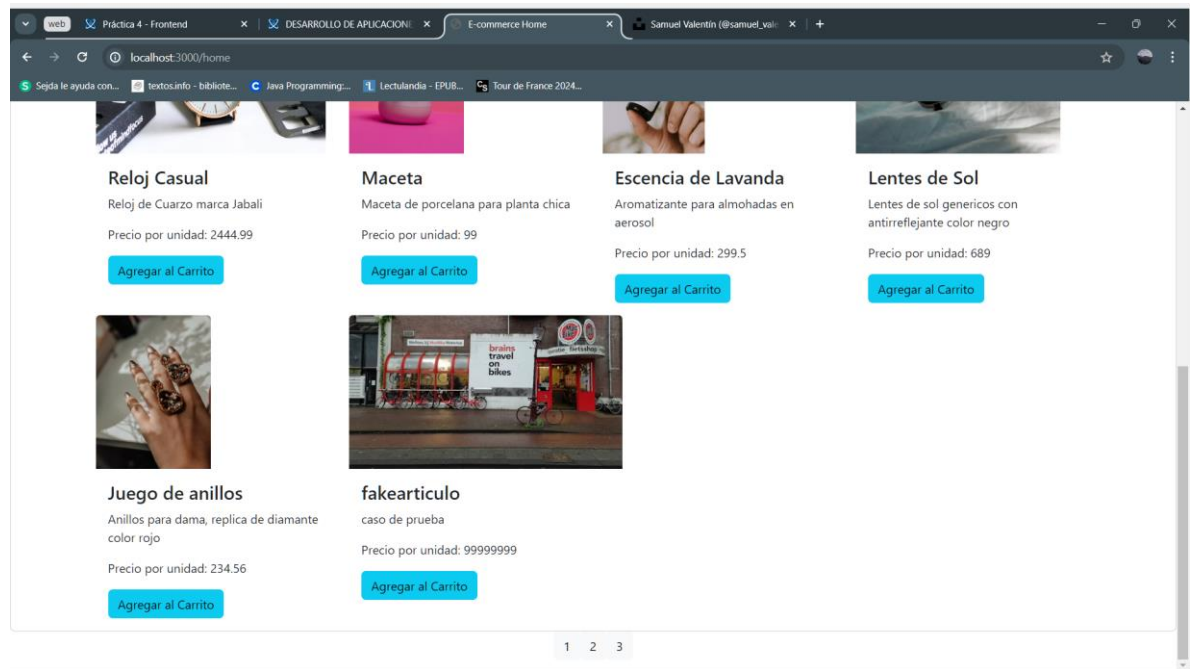


Existe una sección para agregar productos nuevos (se debe validar que se llenen los campos correspondientes), además se permite la edición y borrado de productos existentes.

Agregar



Producto nuevo agregado



Edicion y Borrado

