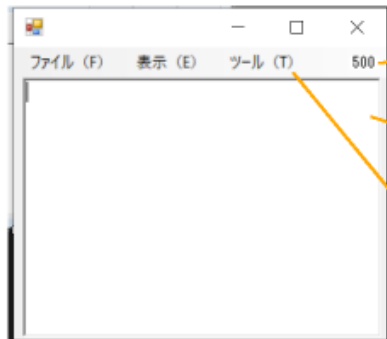


MegaPad

MegaPadは、ツイートだけを極限までにシンプルに、コンパクトにできるようにしたソフトです。操作は以下のようにしました。



残り文字数インジケータ

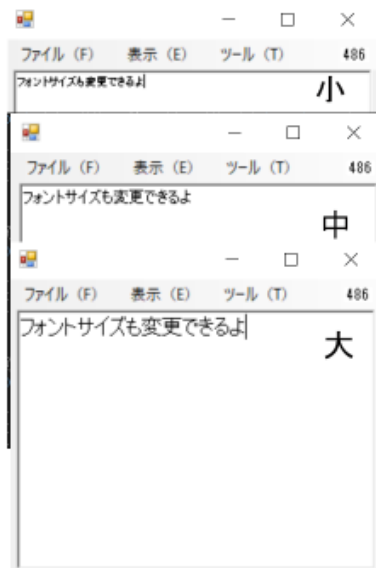
残り文字数を表示します。

ツイート入力欄

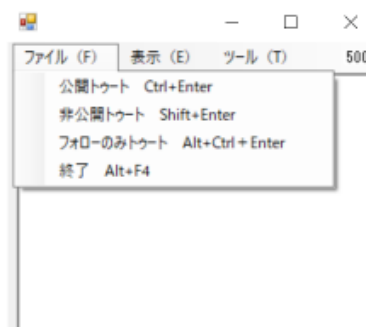
思い思いの文章を打つことが可能です。

ツール

フォントサイズの変更機能が入っています。



★ツイートをしたいときは★

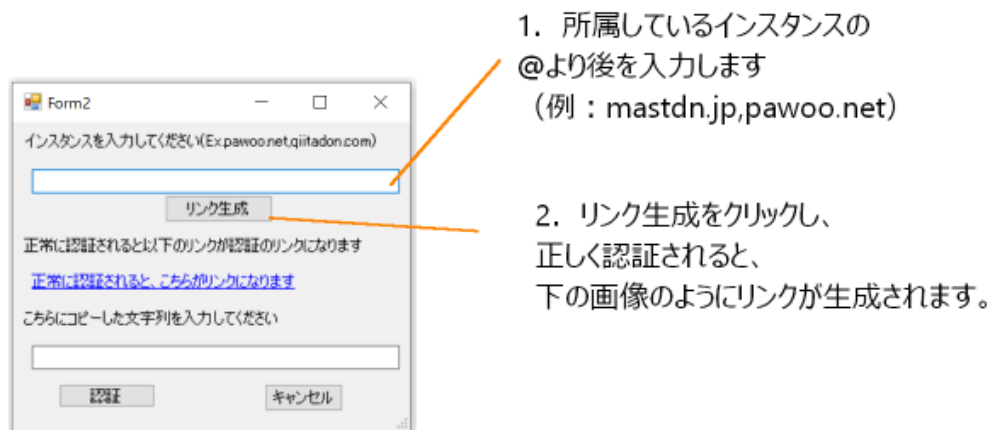


ファイルメニューからツイートの公開範囲を設定できます
また、ショートカットキーも実装しています。
公開: Ctrl+Enter
非公開: Shift+Enter
フォローのみ: Alt+Ctrl+Enter

公開範囲をショートカットキーや、メニューバーから、設定することが可能です。また、フォントサイズを設定することで、見やすさを変更することができます。

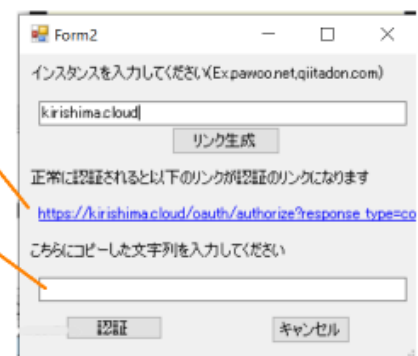
文字数は500文字制限を分かりやすくするように、表示をつけました。

初回のみ、認証画面に飛びます。以下のように認証を行えるようにしました。



3. リンクをクリックすると、お使いのブラウザから認証画面に飛びます。承認をクリックすると、文字列が映し出されるので、それらをコピーします
4. コピーした文字列をペーストして、認証ボタンをクリックします。

認証が完了すると、元の画面に戻りますので、もう一度ツイートボタンを押すとツイートされます



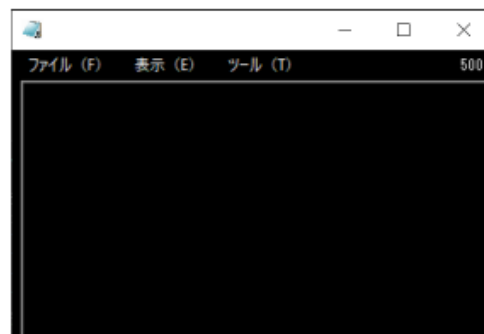
ベースは、前回作のTodoListDonです。

カラープロファイル変更

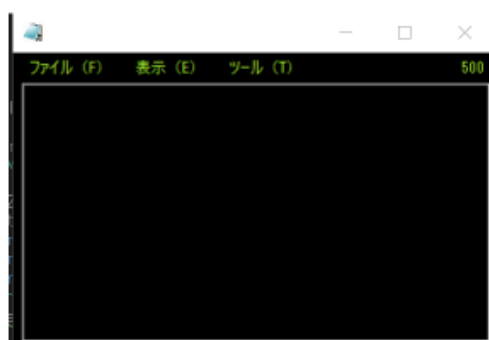
ツールメニューから、カラープロファイルをマウスで選び、ライト、ダーク、brewモードの3モードを変更可能になりました。



ライトモード



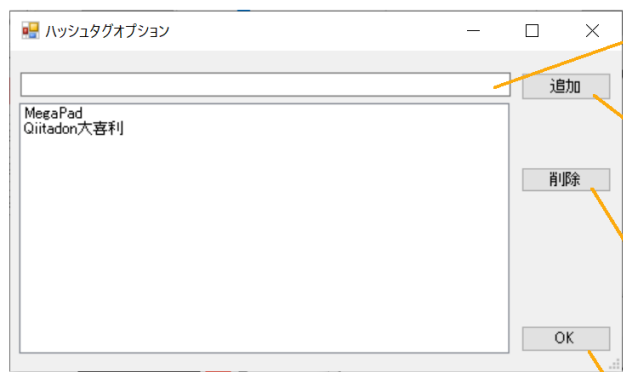
ダークモード



Brewモード

ハッシュタグオプションの選択機能

ハッシュタグオプションをツールメニューから、選択し、貼り付けることが可能です。



ハッシュタグ入力欄

ハッシュタグを新しく入力できます

追加ボタン

入力したあと、押すと追加が可能です

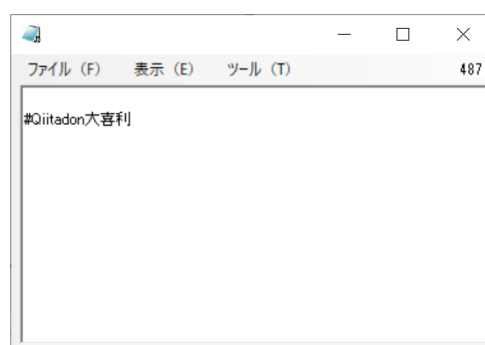
削除ボタン

削除したい項目をクリックして削除ボタンを押すと削除が可能です

OKボタン

一つ項目を選択して、OKを押すと、ハッシュタグが付加されます。

ハッシュタグは自動セーブです。



#謝辞 このソフトを考えてくれためがちーさん、アドバイスいただいたひだおさん、ありがとうございます！！

ライセンスについて

このソフト自体はMITライセンスです。また、APIは、yamachuさんのMastodot,syuiiloさんのmisqを使用しました。ありがとうございます。

Copyright (c) 2019 Ichiya Takashiro Released under the MIT license