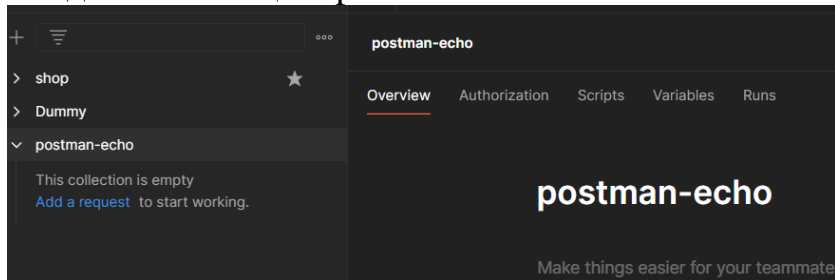


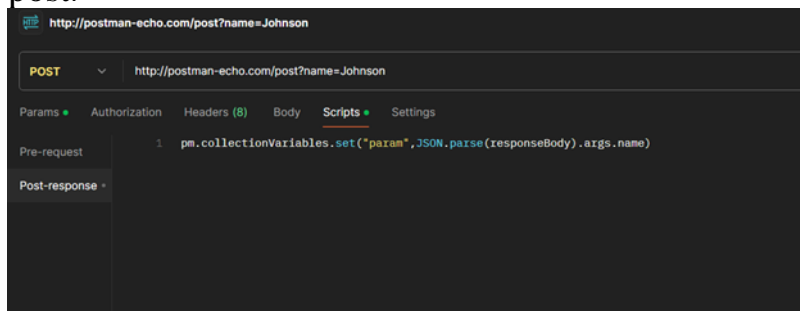
| | |
|--------------------------|--------------------|
| Тема лабораторной работы | lb_6 |
| Выполняющий | Еремина Александра |
| Помогающий | Мирзоев Руслан |

Ход работы

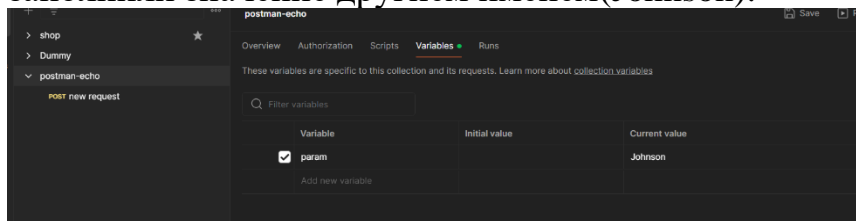
1. Создали коллекцию postman-echo.



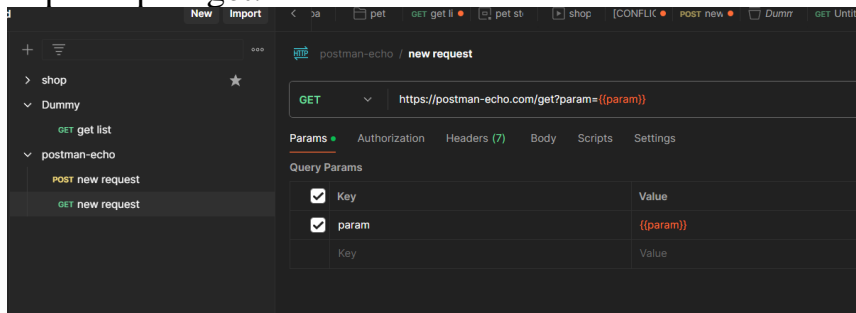
2. Добавили два запроса . Первый запрос с параметром post.



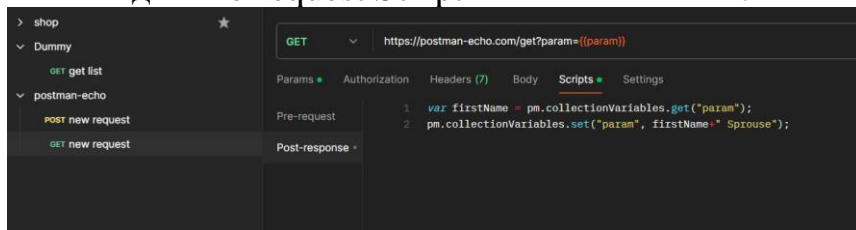
3. Далее мы переключились на вкладку Variables, где заполнили значение другим именем(Johnson).

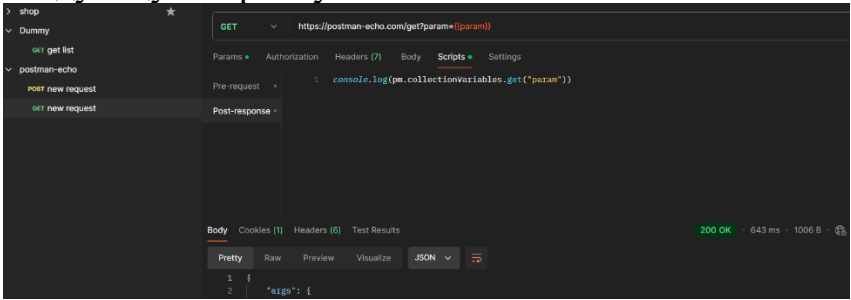
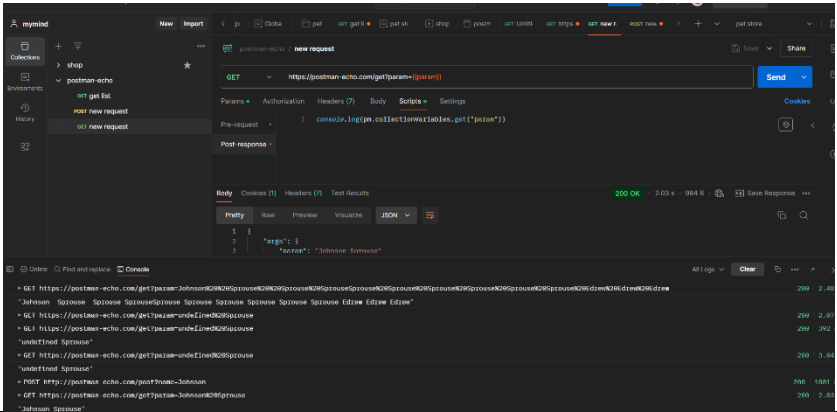


4. Следующим действием мы добавили второй запрос с параметром get.



5. На вкладке Pre-request Script мы написали это:



| | |
|-----------|---|
| | <p>6. Далее на вкладке Post-response Script записали следующую строчку:</p>  <p>7. После выполнения теста, мы можем вывести значение в консоли.</p>  |
| Результат | После проделанной нами работы, по итогу мы изучили больше возможности скриптов pre-request и post-response. |
| Оценка | |

| |
|------------------------|
| Githab-файлы pdf |
| Программный код-Readme |

Критерий оценивания

| | |
|---------------------|---|
| Отлично | Четко, лаконично, по факту, гитхаб на ура |
| Хорошо | Небольшие корректировки |
| Удовлетворительно | С вопросами, и комментариями |
| Неудовлетворительно | Ничего непонятно |