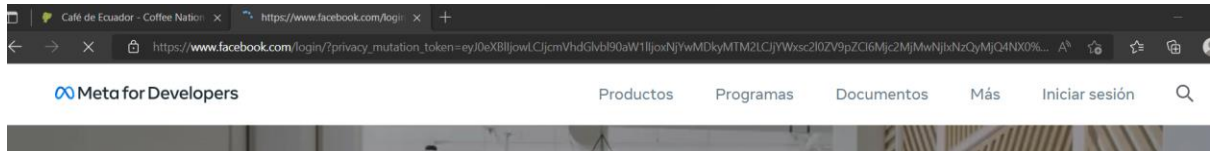


Manual crear token de Instagram

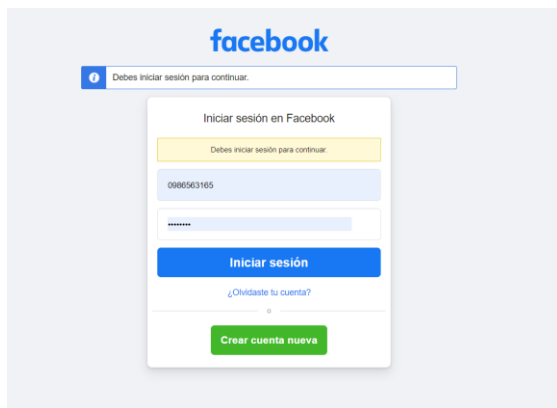
Ingresar a la URL:

HACER CLIC: [Meta for Developers \(facebook.com\)](https://developers.facebook.com/)



Clic en iniciar session

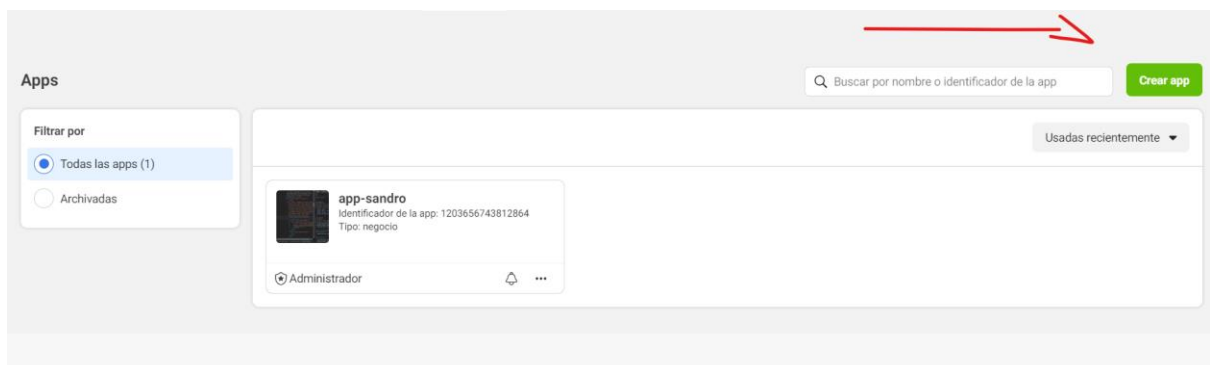
Logea con su Cuenta de Facebook (asociada a la cuenta de Instagram)



Una vez dentro
Seleccionamos la opción “Mis Apps”



Creamos una APP clic en “Crear APP”



Seleccionamos la opción

Crea una app ✕ Cancelar

☒ Tipo

☐ Detalles

Selecciona un tipo de app

El tipo de app no se puede cambiar una vez que se creó la app. [Más información](#)

Negocios
Crea o administra activos comerciales, como páginas, eventos, grupos, anuncios, Messenger, WhatsApp y la API Graph de Instagram mediante los permisos, las funciones y los productos para negocios disponibles.

☐

Consumidor
Conecta a tu app permisos y productos para consumidores, como el inicio de sesión con Facebook y la visualización básica de Instagram.

☐

Juegos instantáneos
Crea un juego HTML5 alojado en Facebook.

☐

Videojuegos
Conecta un juego fuera de la plataforma con el inicio de sesión con Facebook.

☐

Workplace
Create enterprise tools for Workplace from Meta.

☐

Ninguno
Crea una app con combinaciones de permisos y productos para consumidores y negocios.

☐

Siguiente

Colocamos un nombre representativo (puede usar el que está en pantalla)
Insertamos el correo personal o de la empresa

Crea una app ✕ Cancelar

☒ Tipo

☐ Detalles

Proporcionar información básica

Nombre para mostrar
Este es el nombre de app asociado a tu identificador de la app. Puedes cambiarlo más tarde.

coffe-nation-app 16/32

Correo electrónico de contacto de la app
Esta dirección de correo electrónico se usa para ponernos en contacto contigo sobre posibles infracciones de la política, restricciones de la app o pasos para recuperarla si se eliminó o está en riesgo.

coffenation@coffenation.com

Cuenta comercial - Opcional
Para acceder a ciertos permisos o funciones, las apps deben estar conectadas a una cuenta comercial.

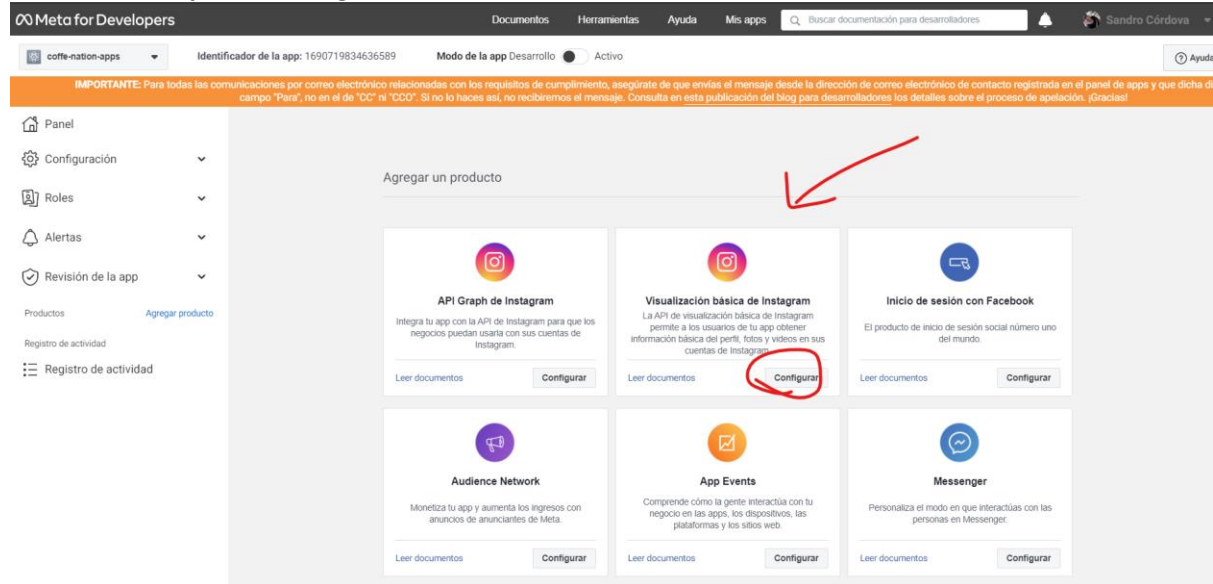
No seleccionaste ninguna cuenta del administrador comercial

Al continuar, aceptas las [Condiciones de la plataforma de Facebook](#) y las [Políticas para desarrolladores](#).

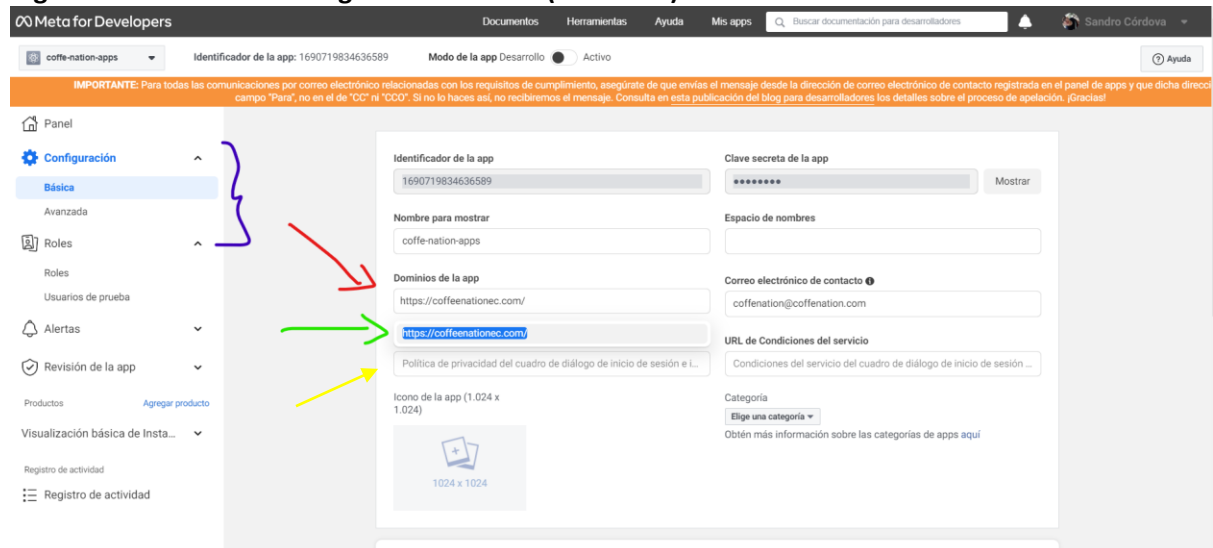
Anterior **Crear app**

Cuando seleccione la opción “Crear app” le pide su contraseña, la inserta.

Selecciona la opción “configurar”



Ingresamos al menú “Configuración básica” (línea azul)



Inserta el dominio de la página <https://coffeenationec.com/> (línea roja)

Importante: cuando escriba el dominio seleccione la opción que le aparece debajo (línea verde)

Importante: en la URL de “**política de privacidad**” (amarillo) coloque este enlace:

<https://coffeenationec.com/privacy-policy>

Debe tener esta apariencia cuando lo seleccione

Dominios de la app

Seleccione la opción **Guardar cambios** (inferior derecha)

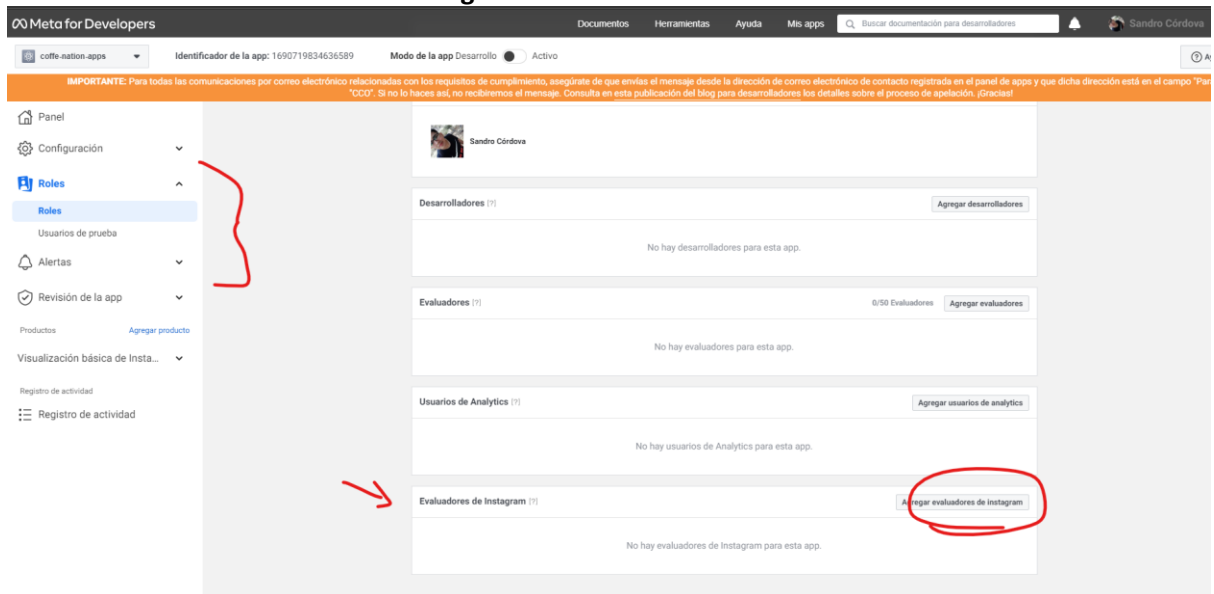
Sección visualización básica de Instagram

Clic: crear nueva aplicación

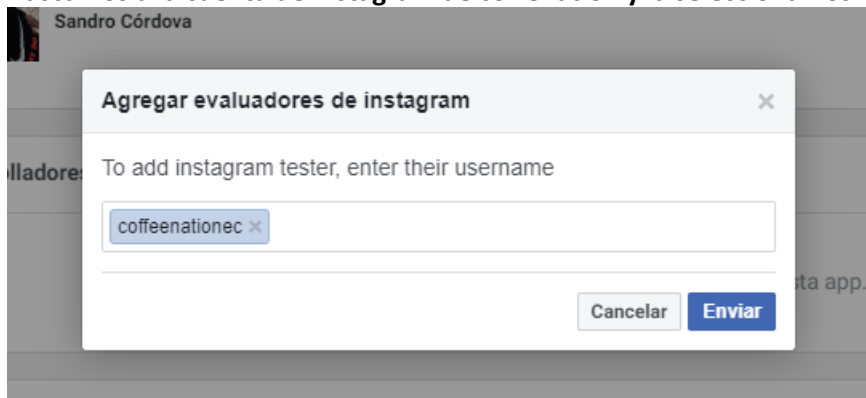
The screenshot shows the Meta for Developers dashboard for an app named 'coffe-nation-apps'. The app's ID is 1690719834636589 and it is currently in 'Desarrollo' (Development) mode. A prominent orange banner at the top contains an important notice about email communications and API permissions. The left sidebar lists various dashboard sections, with 'Visualización básica de Inst...' expanded to show 'Visualización básica'. The main content area is titled 'Permisos y casos de uso' (Permissions and use cases) and includes instructions on how to use the Basic Display API, such as for user profile information and multimedia content. A red warning box at the bottom of the main content area states: 'Actualiza la Configuración de tu app antes de crear una app de Instagram' (Update your app configuration before creating an Instagram app). It explains that a new Instagram app must be created to implement the Basic Display API and that the configuration must be updated in the Facebook app. Below this warning, a button labeled 'Crear nueva aplicación' (Create new application) is circled in red. At the very bottom, a small note says: 'Tienes que crear una app de Instagram para usar la visualización básica de la plataforma.' (You have to create an Instagram app to use the platform's basic display).

Dejamos el nombre por defecto o colocamos un nombre representativo:
CoffeNation-app

Vamos a la sección de “Roles” en “Roles” Y creamos nuevo “evaluador de Instagram”

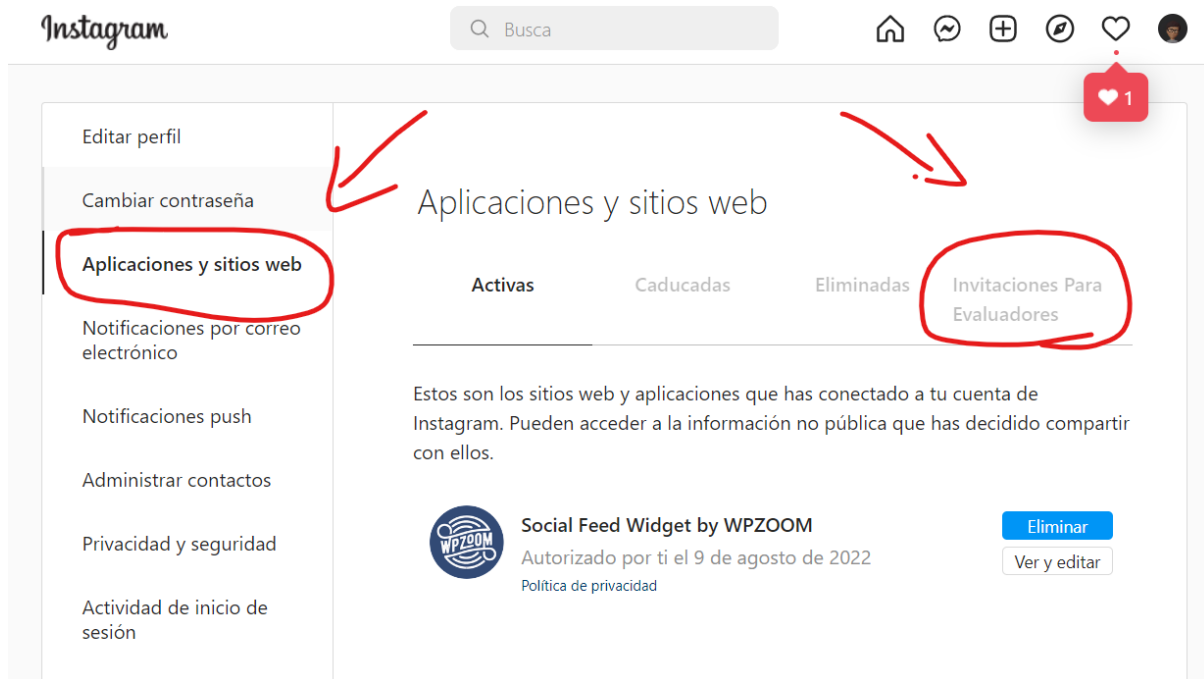


Buscamos a la cuenta de Instagram de coffenation y la seleccionamos



Enviamos solicitud y nos vamos al Instagram de la cuenta

Sección “configuraciones” sub menú “aplicaciones y sitios” (se puede hacer desde dispositivo móvil)



**Acepta la invitación y vuelve a la página
Sección “básica”
Mostrar clave secreta
Copia y me envía esa clave**

