

Header

Video  
Player

Second Screen für  
zusätzliche Inhalte  
PDFs, Bilder,  
Arbeitsauftrag,  
Aufgaben

Mediatheks-Browser  
für Video Schnitt

Chat

Dokument zur  
gemeinsamen  
Bearbeitung

Toolbar

Code System verwalten

Video Spur/  
Video Timeline  
+ Schnitt toolbar

Video Player

Dokument zur  
gemeinsamen  
Bearbeitung

Chat

Second Screen für zusätzliche  
Inhalte  
PDFs, Bilder, Arbeitsauftrag,  
Aufgaben

Toolbar

MEDIATHEK

CODES

▼

📁

Projekt

▼

📁

Kanal 1

▼

📁

Übung 1

📺

Video 1

📺

Video 2

📺

Video 3

📺

Video 4

▼

📁

Übung 2

📺

Video 1

📺

Video 2

📺

Video 3

📺

Video 4

Subtitl

e 1

Subtitl

e 1

Subtitl

e 1

Subtitl

e 1

Subtitl

e 1

Subtitl

e 1

Subtitl


e 1

Subtitl

e 1

Subtitl

e 1



Toolbar

SPLIT

REMOVE

ABSPIELGESCHW.

EXPORT

00:00:00

00:00:01

00:00:02

00:00:03

00:00:04

00:00:05

00:00:06

00:00:07

00:00:08

00:00:09

00:00:10

00:00:11

00:00:12

00:00:13

00:00:14

00:00:15

00:00:16

00:00:17

00:00:18

00:00:19

00:00:20

星が眠

それは

まるで

夢の

美しい眺

景の色

めだった

のよう

00:00:00

00:00:01

00:00:02

00:00:03

00:00:04

00:00:05

00:00:06

00:00:07

00:00:08

00:00:09

00:00:10

00:00:11

00:00:12

00:00:13

00:00:14

00:00:15

00:00:16

00:00:17

00:00:18

00:00:19

00:00:20

星が眠

それは

まるで

夢の

美しい眺

景の色

めだった

のよう

Einsatz digitaler Medien

Einsatz digitaler Medien

Smartphone





Tablet

Second Screen für  
zusätzliche Inhalte  
PDFs, Bilder,  
Arbeitsauftrag,  
Aufgaben

Chat

Dokument zur  
gemeinsamen  
Bearbeitung


Kurse

- ▼  Mathe
- ▼  1. Semester
-  Seminargruppe 1
-  Seminargruppe 2

Anzahl: 1


NEUE AUFGABE


Sortierung: Standard ▼




Videoaufgabe 1

Beschreibung ...

Bearbeiten

Löschen

Zuweisen



Neue Aufgabe

# Aufgabe anlegen

Titel der Aufgabe

Mathe Szenario

LERNAUFTRAG HOCHLADEN

oder selbst verfassen

Text ...

Phasen

Material

(Fragen)

1. Videoanalyse


BEARBEITEN

LÖSCHEN


+ NEUE PHASE

## Phase hinzufügen / Typ auswählen

---



Videoanalyse



Videoschnitt



Videocodierung

ABBRECHEN

WEITER

# Phase hinzufügen / Videoanalyse

☐ Gruppenarbeit

Titel der Phase

Mathe Szenario

AUFGABE HOCHLADEN

oder selbst verfassen

Text ...

Videos

Material

Fragen



Video 1

WEITERES VIDEO HOCHLADEN ODER AUSWÄHLEN

# Phase hinzufügen / Videoanalyse / Komponenten

---

Komponenten auswählen die zur Lösung der Arbeitsphase zur Verfügung stehen

- ☒ Videoplayer
- ☒ Dokumenten Upload
- ☐ Chat
- ☐ Gemeinsames Dokument
- ☐ Videokodierung



Aufgaben

- ▼ Semester 2019
- 📁 Seminargruppe 1
- 📁 Seminargruppe 2

Anzahl: 4

Sortierung: Standard ▼



Videoaufgabe 1

Phase 2/3





Videoaufgabe 2

Phase 4/4





Videoaufgabe 3

Phase 3/3





Videoaufgabe 4

Phase 0/5



# Phase 1 - Videoanalyse

Studierende überlegen sich, welche Szenen Sie für den Analytical Shortfilm wählen würden (AB 1 - Vorbereitung der Videoszene)

PHASE BEARBEITEN

Bisherige Ergebnisse deiner Seminargruppe betrachten:



Phase starten

# Phase 1 - Videoanalyse

Studierende überlegen sich, welche Szenen Sie für den Analytical Shortfilm wählen würden (AB 1 - Vorbereitung der Videoszene)

PHASE BEARBEITEN

Bisherige Ergebnisse deiner Seminargruppe betrachten:



Dein Ergebnis



Maria B.



Max M.



Markus C.

# Aufgabe

Studierende überlegen sich, welche Szenen Sie für den Analytical Shortfilm wählen würden (AB 1 - Vorbereitung der Videoszene)



# Phase 2 - Gruppenarbeit

Studierende erstellen in Gruppenarbeit einen Analytical Shortfilm (zu ihrem vorbereiteten Blickwinkel)

## Bestehende Gruppen

Tritt einer Gruppe bei um die Aufgabe zu bearbeiten oder erstelle eine neue Gruppe.

Neue Gruppe  
anlegen

1/4

Gruppe X

Mitglieder:

Maria B.

BEITRETEN

4/4

Gruppe Y

Mitglieder:

Max B.  
Markus M.  
Thomas C.  
Ulrike T.

BEITRETEN

# Phase 2 - Gruppenarbeit

Studierende erstellen in Gruppenarbeit einen Analytical Shortfilm (zu ihrem vorbereiteten Blickwinkel)

## Bestehende Gruppen

Tritt einer Gruppe bei um die Aufgabe zu bearbeiten oder erstelle eine neue Gruppe.



Neue Gruppe anlegen

1/4



Gruppe X

Mitglieder:

Du  
Maria B.

PHASE BEARBEITEN

4/4



Gruppe Y

Mitglieder:

Max B.  
Markus M.  
Thomas C.  
Ulrike T.

BEITRETEN