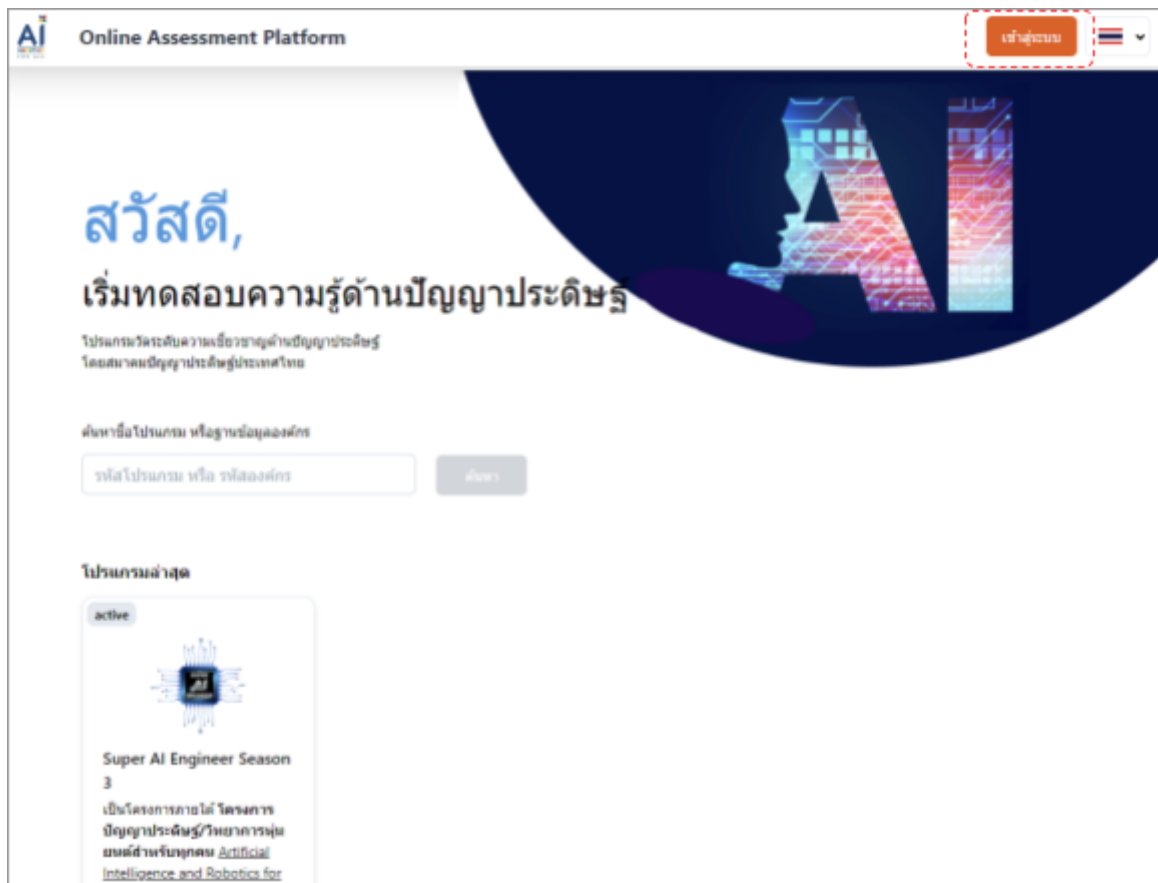


## คู่มือสำหรับผู้เข้าสอบ ผ่าน Online Assessment Platform

1. <https://assessment.aiat.or.th>  
กด “เข้าสู่ระบบ” ด้วย รหัส@superai เช่น 300000@superai และรหัสผ่านเริ่มต้นของ AIAT MOOC ที่ทางโครงการแจ้งไปทาง e-mail ก่อนหน้านี้



Sign in to your account

Email

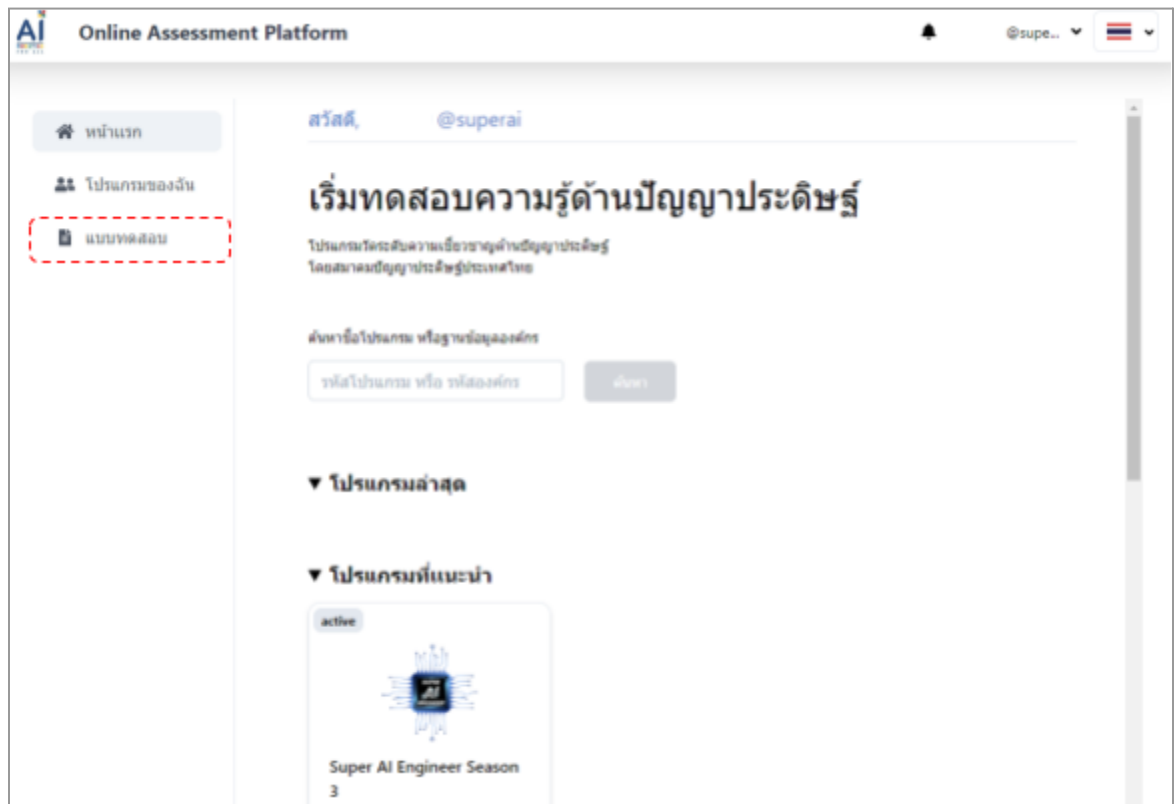
Password

☐ Remember me

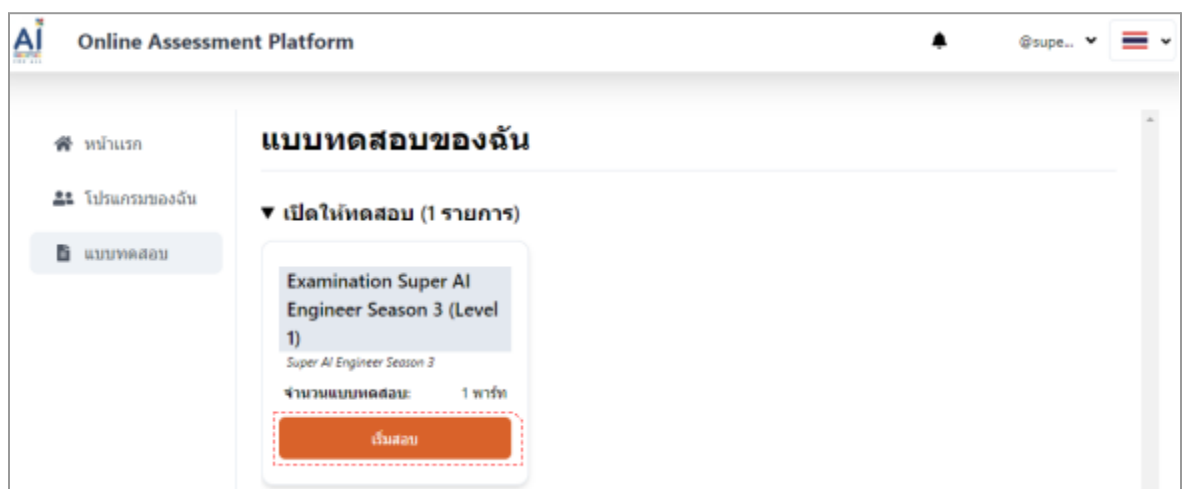
[Forgot Password?](#)

Sign In

2. เข้าเมนู “แบบทดสอบ” เพื่อดูแบบทดสอบทั้งหมดของโครงการ



3. กด “เริ่มสอบ” เพื่อทำการสอบในรายการที่เปิดให้สอบ



#### 4. กดยอมรับข้อตกลง และ "เริ่มทำแบบทดสอบ"

Online Assessment Platform

### Examination Super AI Engineer Season 3 (Level 1)

<< กลับไปหน้าแบบทดสอบ

#### ชุดทดสอบ

แบบทดสอบนี้ประกอบด้วยชุดทดสอบย่อยจำนวน 1 รายการ

คอร์ส	ระดับ	ประเภท	จำนวน	คะแนน
Python Programming			5 ข้อ	5
Programming and Tools (Linux)			2 ข้อ	2
Programming and Tools (Kaggle)			2 ข้อ	2
Programming and Tools (Colab)			2 ข้อ	2

#### รายละเอียด

ทดสอบ

เป็นสอบได้ตั้งแต่ : 11/11/2022 15:00  
เป็นสอบได้ถึง : 05/12/2022 23:59  
ระยะเวลารวม : 120 นาที  
ทดสอบใหม่ได้ : 2 ครั้ง  
กฎในการสอบ : เงื่อนไขการทำข้อสอบ

☒ ยอมรับอำนาจการดูแลและยอมรับข้อตกลงของการสอบครั้งนี้

**เริ่มทำแบบทดสอบ**

#### 5. ทำข้อสอบ โดยเลือกคำตอบที่ต้องการ

Online Assessment Platform

### Examination Super AI Engineer Season 3 (Level 1)

<< กลับไปหน้าแบบทดสอบ

สอบครั้งที่ 2 / 2 ระยะเวลาที่เหลือ 120 นาที

**PART 1: Examination Super AI Engineer Season 3 (Level 1)**  
ข้อสอบ 100 ข้อ ระยะเวลา 120 นาที  
เป็นสอบ 11/11/22 หมดเวลา 11/11/22 16:24

เลือกเพื่อแสดงข้อที่ต้องการ โดยข้อที่ตอบแล้ว จะมีสีเข้ม

1 2 3 4 5 6 7 8 9 10 11 12 13 14 15 16 17 18 19 20 21 22 23 24 25 26 27 28 29 30 31 32 33 34 35 36 37 38 39 40 41 42 43 44 45 46 47 48 49 50 51 52 53 54 55 56 57 58 59 60 61 62 63 64 65 66 67 68 69 70 71 72 73 74 75 76 77 78 79 80 81 82 83 84 85 86 87 88 89 90 91 92 93 94 95 96 97 98 99 100

**PART 1** 16.24m แสดงเวลาในการสอบ 16.24m ส่งคำตอบพาร์ทที่ 1

**เลือกคำตอบ**

สามารถเลือกคำตอบได้

**PART 2** 16.24m แสดงเวลาในการสอบ 16.24m ส่งคำตอบพาร์ทที่ 2

**เลือกคำตอบ**

**PART 3** 16.24m แสดงเวลาในการสอบ 16.24m ส่งคำตอบพาร์ทที่ 3

**เลือกคำตอบ**

6. เมื่อต้องการส่งข้อสอบ กดที่ปุ่ม “ส่งคำตอบ..”




และกด “ยืนยัน” เพื่อส่งข้อสอบและจบการสอบ

คำตอบในพาร์ทที่ 1 ของฉัน

1	2	3	4	5	6	7	8	9	10	11	12
13	14	15	16	17	18	19	20	21	22	23	24
25	26	27	28	29	30	31	32	33	34	35	36
37	38	39	40	41	42	43	44	45	46	47	48
49	50	51	52	53	54	55	56	57	58	59	60
61	62	63	64	65	66	67	68	69	70	71	72
73	74	75	76	77	78	79	80	81	82	83	84
85	86	87	88	89	90	91	92	93	94	95	96
97	98	99	100								

ยืนยันจะส่งคำตอบแก้ไขไหม ?

[ย้อนกลับไปตรวจทาน](#) [ยืนยัน](#)



จบการสอบ

[กลับไปหน้าแบบทดสอบ](#)

7. กลับไปที่หน้า “แบบทดสอบ” ระบบจะแสดงคะแนนที่ดีที่สุด และสามารถเลือก “สอบซ้ำ” ได้ ตามจำนวนครั้งที่ระบุไว้ในเงื่อนไขการสอบ

▼ **ตรวจแล้ว (1 รายการ)**

**Examination Super AI  
Engineer Season 3 (Level 1)**

*Super AI Engineer Season 3*

จำนวนแบบทดสอบ: 1 พาร์ท

ทดสอบไปแล้ว: 1/2 ครั้ง

ผลคะแนน(ดีที่สุด): 3 คะแนน

สอบซ้ำ

และสามารถเข้ามาดู สถิติ-คะแนน ของการสอบที่ผ่านมาแล้วในแต่ละครั้ง ก่อนจะเริ่มทำการสอบครั้งต่อไป

▼ **รายละเอียด**

**ทดสอบ**

เริ่มสอบได้ตั้งแต่ : 11/11/2022 15:00

เริ่มสอบได้ถึง : 05/12/2022 23:59

ระยะเวลารวม : 120 นาที

ทดสอบใหม่ได้ : 2 ครั้ง

กฎในการสอบ : เงื่อนไขการทำข้อสอบ

☐ ฉันได้อ่านกติกาและยอมรับข้อตกลงของการสอบครั้งนี้

เริ่มทำแบบทดสอบ

▼ **การสอบทั้งหมดของฉัน (1/2)**

ครั้งที่	สถานะ	เริ่มต้น	สิ้นสุด	เวลาสอบ	คะแนนสอบ
1	ตรวจแล้ว	11/11/2022 16:01	11/11/2022 16:13	12น.	3 / 100