

Manual de Usuario - My-film

1. Introducción

My-film es una aplicación para dispositivos Android e iOS que permite descubrir, reproducir y guardar películas favoritas de forma sencilla y rápida.

2. Requisitos

- Dispositivo con Android (versión 6.0 o superior recomendada).
- Expo Go
- Conexión a internet para navegar y reproducir películas.
- Cuenta de usuario para acceder a todas las funciones.

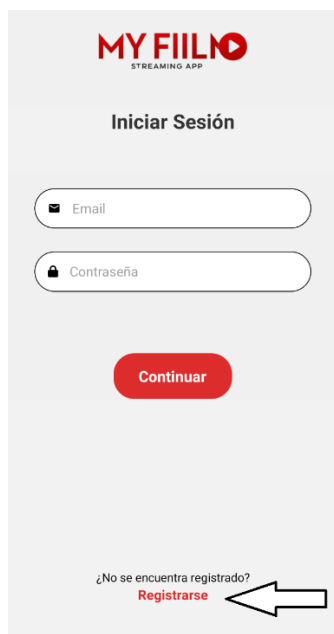
3. Instalación

1. Descarga la app desde Google Play Store (o instala el APK proporcionado), opcional a ello puedes usar Expo Go.
2. Abre la aplicación en tu dispositivo.

4. Primeros pasos

Registro

1. En la pantalla inicial, selecciona **Registrarse**.



2. Ingresa tu nombre, correo electrónico y crea una contraseña segura.
3. Pulsa **Crear cuenta** para completar el registro.

MY FILM
STREAMING APP

Registro

Crear Cuenta

Inicio de sesión

1. Ingresa tu correo y contraseña en la pantalla de **Login**.
2. Pulsa **Ingresar** para acceder a la app.

MY FILM
STREAMING APP

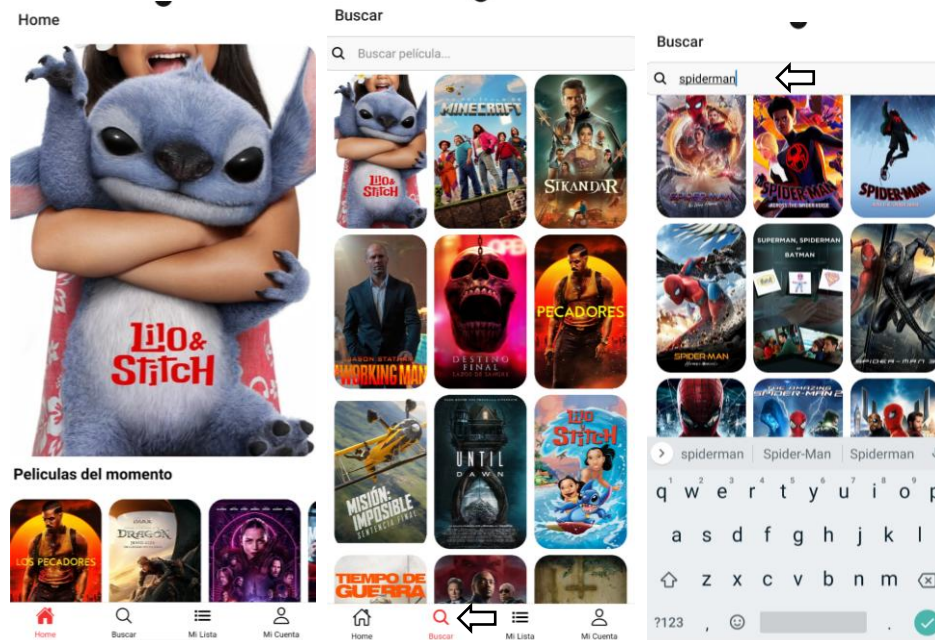
Iniciar Sesión

Continuar

5. Navegación básica

- Al entrar, verás la pantalla **Home** con las películas destacadas y categorizadas.
- Usa las pestañas inferiores para cambiar entre secciones (por ejemplo, Inicio, Lista, Mi cuenta).


- Para buscar películas, utiliza el buscador en la parte inferior donde se encuentra el icono de **lupa**.
- Presiona buscar película e ingresa el título de la película que deseas ver, posterior a ello se hará la búsqueda automática y solo debes seleccionar la película.



6. Funciones principales

Ver detalles de una película

- Toca una película en la lista para abrir la pantalla de detalles.
- Aquí verás la sinopsis, géneros, y cast.



Reproducir video

- En la pantalla de detalles, pulsa el botón **Reproducir** para comenzar la película o el teaser.
- Si el teaser no se encuentra, salta una alerta indicando que no se encuentra registrado.



Capitán América: Un nuevo mundo

Acción Suspense Ciencia ficción

Título Original: Captain America: Brave New World



Agregar a favoritos

- En la pantalla de detalles, toca el icono de **más** para agregar o quitar de favoritos toca el icono en forma **chulo o check**.
- Accede a tus favoritos desde la pestaña correspondiente con el icono de **lista**.
- En el home podrás ingresar al apartado “Mi lista” donde podrás encontrar todas las películas guardadas.



Thunderbolts*

Acción Ciencia ficción Aventura

Título Original: Thunderbolts*



Agregar teaser

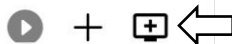
- En la pantalla de detalles, toca el icono de **pantalla con un más** para agregar.
- Ingresa la URL y presiona el botón de “Agregar” si todo esta bien este aparece un mensaje de éxito y ya podrás refrescar y disfrutar del teaser.



Mi villano favorito 4

Animación Familia Comedia Ciencia ficción

Título Original: Despicable Me 4



Subir Teaser

Puedes ayudar a crecer la base de datos de la App aportando la URL del teaser de tu película favorita.

(Recuerda es en .mp4)

ID

URL

Agregar
Cancelar

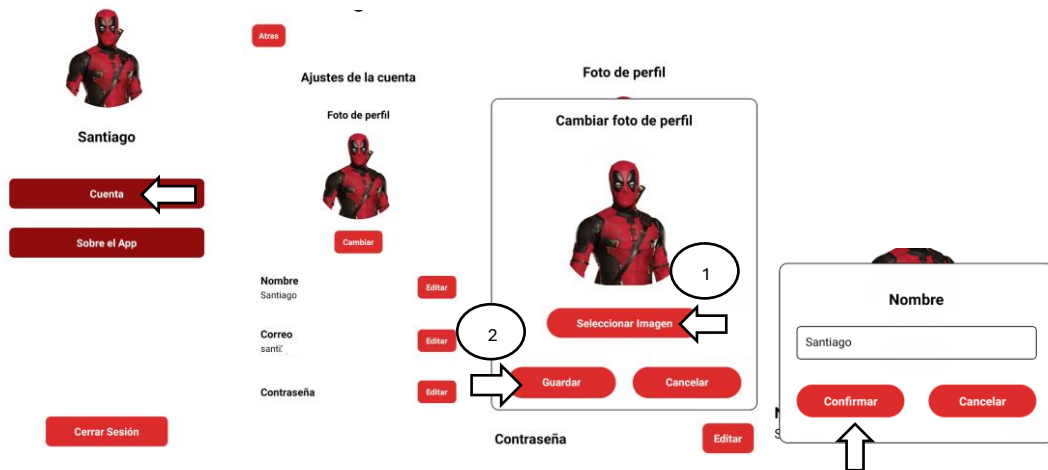
MI VILLANO FAVORITO 4

Cambio de información

- Ingresa en “Mi cuenta”, posterior a ello presiona el botón de “Cuenta”
- Allí encontraras las opciones para cambiar Imagen de perfil, Nombre, Correo y Contraseña.

- Para cambiar solo presiona el botón de editar del campo que desee cambiar, en el caso de ser una imagen primero debes presionar el botón de seleccionar imagen para buscarla en tu galería de fotos y luego de seleccionarla puedes presionar el botón de guardar.
- Para cambiar cualquier otro campo como nombre o correo, presiona editar, escribe el nuevo dato y posteriormente presionar guardar

Mi Cuenta



7. Consejos y recomendaciones

- Para una mejor experiencia, utiliza conexión Wi-Fi.
- Si la app presenta problemas, cierra y vuelve a abrirla.

8. Preguntas frecuentes (FAQ)

¿Qué hacer si olvidé mi contraseña?

Actualmente, la app no cuenta con recuperación de contraseña. Contacta al soporte para asistencia.

¿Puedo usar la app sin conexión a internet?

No, se requiere conexión para cargar y reproducir películas.

9. Soporte y contacto

Para dudas o reportar problemas, contacta con:
 Correo: santiago.bedoya10@correo.tdea.edu.co