



Endesa Energía, S.A. Unipersonal.  
CIF A81948077.  
C/Ribera del Loira, nº 60 28042 - Madrid.



## DATOS DE LA FACTURA

Nº factura: PM6101N2177265  
Referencia: 130026824495/0015  
Fecha emisión factura: 21/12/2021  
**Periodo de facturación: del 09/11/2021 a 06/12/2021 (27 días)**  
Fecha de cargo: 28 de diciembre de 2021

**FRANCISCO FUNCIA FERRERO**  
**ZAMORA 39 1-B**  
**36203 VIGO**  
**PONTEVEDRA**



## RESUMEN DE LA FACTURA Y DATOS DE PAGO

Potencia	6,24 €
Energía	61,74 €
Otros	0,72 €
Impuestos	7,31 €

<b>Total</b>	<b>76,01 €</b>
--------------	----------------

(Detalle de la factura en el reverso)

**Forma de pago:** Domiciliación bancaria

**Fecha de cargo:** 28 de diciembre de 2021

**IBAN:** ES86208050006930403\*\*\*\*\*

**Cod.Mandato:** E00020930488400200010001

**Versión:** 0002

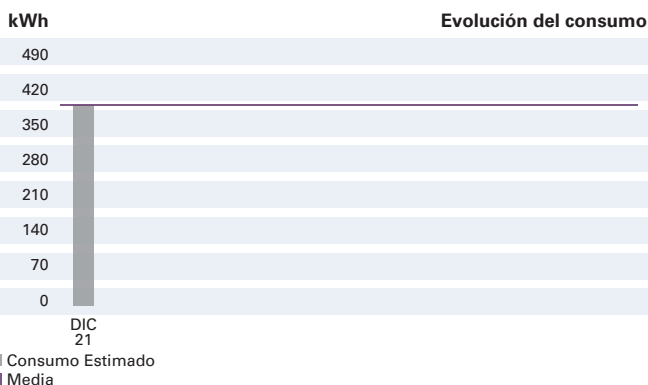
Su pago se justifica con el correspondiente apunte bancario



## INFORMACIÓN DEL CONSUMO ELÉCTRICO

De 09/11/2021 a 06/12/2021 (27 días)

Consumo total	401,000 kWh
---------------	-------------



Coste en esta factura 2,82 €/día  
Coste últimos 14 meses 2,82 €/día  
Consumo último año 401 kWh  
Las potencias máximas demandadas en el último año han sido 2.9 kW en P1 (punta) y 2.3 kW en P3 (valle).

# infoEnergía



Descubre como evoluciona tu consumo



Entiende tu factura



Aprende a consumir de modo eficiente

### Toma el control de tu energía

**ANTES**



No entiendes la eficiencia energética  
Te cuesta ahorrar

**DESPUÉS**



Entiendes la eficiencia energética  
Usas la energía que necesitas

Escanea el código QR o entra en [www.tuinfoenergia.com](http://www.tuinfoenergia.com)



## DATOS DEL CONTRATO

**Titular del contrato:** FRANCISCO FUNCIA FERRERO  
**NIF:** 11629308W  
**Dirección de suministro:** ZAMORA 39 1-B VIGO PONTEVEDRA, , PONTEVEDRA  
**Contrato de mercado libre:** Tarifa One Luz  
**Referencia de contrato de suministro:** 130026824495  
**Potencias contratadas:** punta 2,200 kW; valle 2,200 kW  
**Fin de contrato de suministro:** 09/11/2022 (renovación anual automática)  
**Permanencia:** No

**CUPS:**  
**Distribuidora:** UNION FENOSA DISTRIBUCION,S.A.  
**Referencia del contrato de acceso:** 001001873330  
**Peaje de transporte y distribución:** 2.0TD  
**Segmento de cargos:** 1  
**Nº contador:** F45233790



## DETALLE DE LA FACTURA

<b>Potencia</b>	<b>6,24 €</b>
Pot. Punta 2,2 kW x 0,092563 Eur/kW x 27 días	5,50 €
Pot. Valle 2,2 kW x 0,012431 Eur/kW x 27 días	0,74 €
<b>Energía</b>	<b>61,74 €</b>
Consumo Punta 199,065 kWh x 0,153978 Eur/kWh	30,65 €
Consumo Llano 201,935 kWh x 0,153978 Eur/kWh	31,09 €
<b>Varios</b>	<b>0,72 €</b>
Alquiler del contador (27 días x 0,026667 Eur/día)	0,72 €
<b>Impuestos</b>	<b>7,31 €</b>
Impuesto Electricidad (CIM)	0,40 €
IVA normal 10% s/ 69,10	6,91 €
<b>TOTAL</b>	<b>76,01 €</b>

**El importe facturado incluye un descuento de 15,45 euros derivado de los nuevos precios de los cargos publicados en el RDL 17/2021**

Incluido en el importe facturado está el coste del peaje de transporte y distribución, que ha sido de 9,20 € (3,98 € potencia, 5,22 € por energía activa), y de los cargos, que ha sido de 0,63 € (0,05 € potencia, 0,58 € por energía activa). Los precios de peajes de transporte y distribución han sido publicados en la Resolución de 18 de marzo de 2021, de la CNMC (BOE 23-03-2021) y los de los cargos en la Orden TED/371/2021 BOE (22-04-2021). El precio del alquiler del contador ha sido publicado en la Orden IET 1491/2013 de 3 de agosto.



## INFORMACIÓN PARA EL CONSUMIDOR

Código QR y enlace <https://comparador.cnmc.gob.es> para acceder al Comparador de Ofertas de la CNMC:



ES0022000004578659ZJ1P



## DESTINO DEL IMPORTE DE LA FACTURA

El importe total de su factura tiene este destino:

- 76,50% Energía. Incluye, entre otros, el coste de la energía en el mercado, los pagos por capacidad y la retribución al Operador del Sistema (REE) y al Operador de Mercado (OMIE).
- 0,95% Alquiler de contador
- 9,62% Impuestos
- 12,10% Peajes de transporte y distribución. Retribuyen las redes de transporte y distribución.
- 0,83% Cargos: Incluyen la retribución a las renovables, cogeneración y residuos (RECORE) 49,35%, las anualidades del déficit 36,86%, el sobre coste de generación en TNP (territorios no peninsulares) 13,66% y otros 0,13%.



## INFORMACIÓN DEL CONSUMO ELÉCTRICO

A efectos de facturación de los peajes y cargos

Periodo	09/11/2021 Lectura real	06/12/2021 Lectura estimada	Multipl.	Ajuste	Consumo
<b>Energía</b>					<b>kWh</b>
Punta	0	0	1	111	111
Llano	0	0	1	99	99
Valle	0	0	1	191	191

Puede consultar el detalle del consumo horario (CCH) desde nuestra web o desde la web de la distribuidora (<https://areaprivada.ufd.es/>)



## INFORMACIÓN DE SU PRODUCTO

Los precios de la energía de esta tarifa se han actualizado el 01/07/2020 trasladando la variación introducida por la ausencia de subastas para el componente regulado de interrumpibilidad (Orden IET/2013/2013 de 31 de octubre).



## ATENCIÓN AL CLIENTE



### Atención / Reclamaciones

800760909 (tlf. gratuito)  
[www.endesaclientes.com](http://www.endesaclientes.com)  
[atencionalcliente@endesaonline.com](mailto:atencionalcliente@endesaonline.com)  
C/ Ribera del Loira 60 - 28042 Madrid (solo correo postal)

Endesa Energía está adherida al Sistema Arbitral de Consumo. Para ampliar la información sobre las reclamaciones que pueden ser tratadas a través del arbitraje consultar [www.endesaclientes.com](http://www.endesaclientes.com).

Una vez realizada la reclamación ante la compañía eléctrica, y si persiste la discrepancia sobre el contacto de suministro o facturaciones, también estará disponible la Oficina Municipal de Información al Consumidor (O.M.I.C) de la localidad o, en su caso, la Dirección General de Consumo o de Industria de la comunidad autónoma.



### Averías / Urgencias distribuidora

900 333 999 - UNION FENOSA DISTRIBUCION,S.A.



## INFORMACIÓN SOBRE SU ELECTRICIDAD

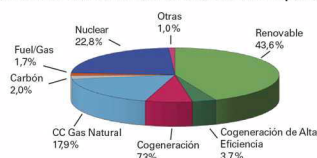
Si bien la energía eléctrica que llega a nuestros hogares es indistinguible de la que consumen nuestros vecinos u otros consumidores conectados al mismo sistema eléctrico, ahora sí es posible garantizar el origen de la producción de energía eléctrica que usted consume.

A estos efectos se proporciona el desglose de la mezcla de tecnologías de producción nacional para así comparar los porcentajes del promedio nacional con los correspondientes a la energía vendida por su Compañía Comercializadora.

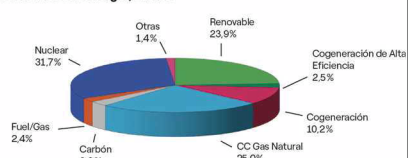


## ORIGEN DE LA ELECTRICIDAD

Mezcla de Producción en el sistema eléctrico español 2020



Mezcla Endesa Energía, S.A.U.



Origen	Mezcla Endesa Energía, S.A.U.	Mezcla de Producción sistema eléctrico español
Renovable	23,9%	43,6%
Cogeneración de Alta Eficiencia	2,5%	3,7%
Cogeneración	10,2%	7,3%
CC Gas Natural	25,0%	17,9%
Carbón	2,9%	2,0%
Fuel/Gas	2,4%	1,7%
Nuclear	31,7%	22,8%
Otras	1,4%	1,0%

El sistema eléctrico nacional ha importado un 1,3% de producción neta total nacional.



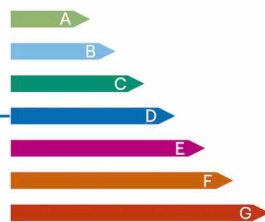
## IMPACTO MEDIOAMBIENTAL

El impacto ambiental de su electricidad depende de las fuentes energéticas utilizadas para su generación. En una escala de A a G donde A indica el mínimo impacto ambiental y G el máximo, y que el valor medio nacional corresponde al nivel D, la energía comercializada por Endesa Energía S.A.U. tiene los siguientes valores:

Emisiones de dióxido de carbono

Endesa Energía, S.A.U.

Menos dióxido de carbono



Más dióxido de carbono

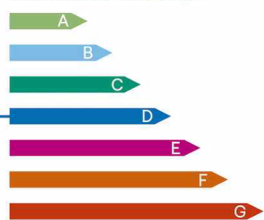
Contenido de carbono  
Kilogramo dióxido de carbono por kWh

E

Residuos radiactivos Alta Actividad

Endesa Energía, S.A.U.

Menos residuos radiactivos



Más residuos radiactivos

Residuos radiactivos  
Miligramos por kWh

F

Fuente: CNMC (Comisión Nacional de los Mercados y Competencia), <http://gdo.cnmc.es/CNE/resumenGdo.do?>