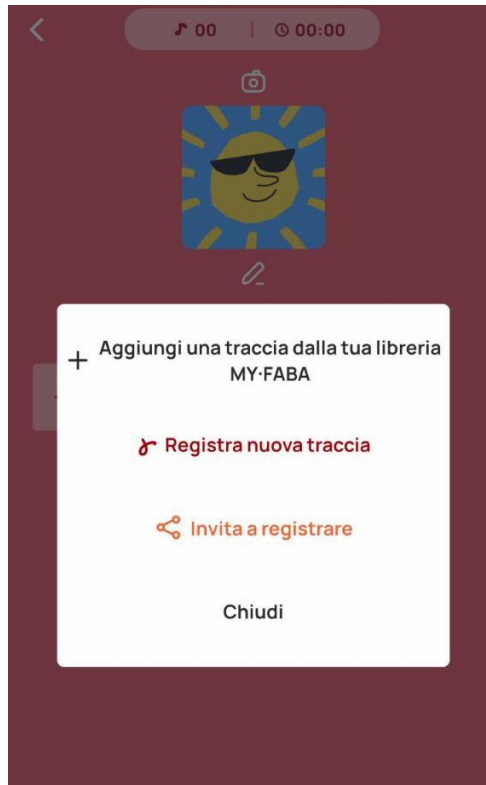
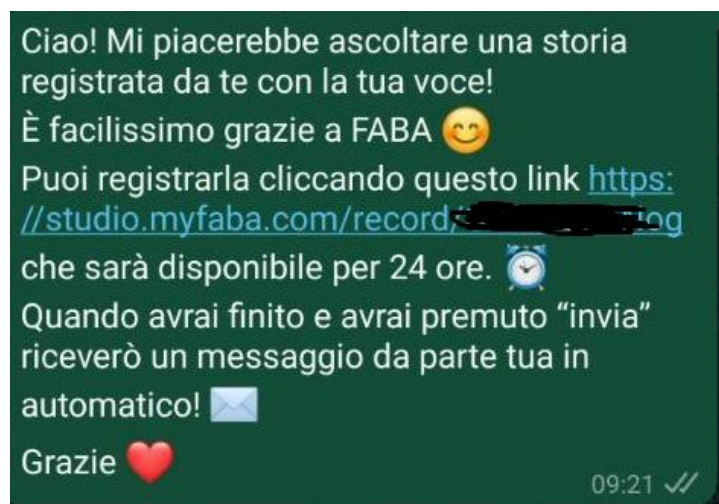


Come Caricare su FabaMe Rosso la tua Musica

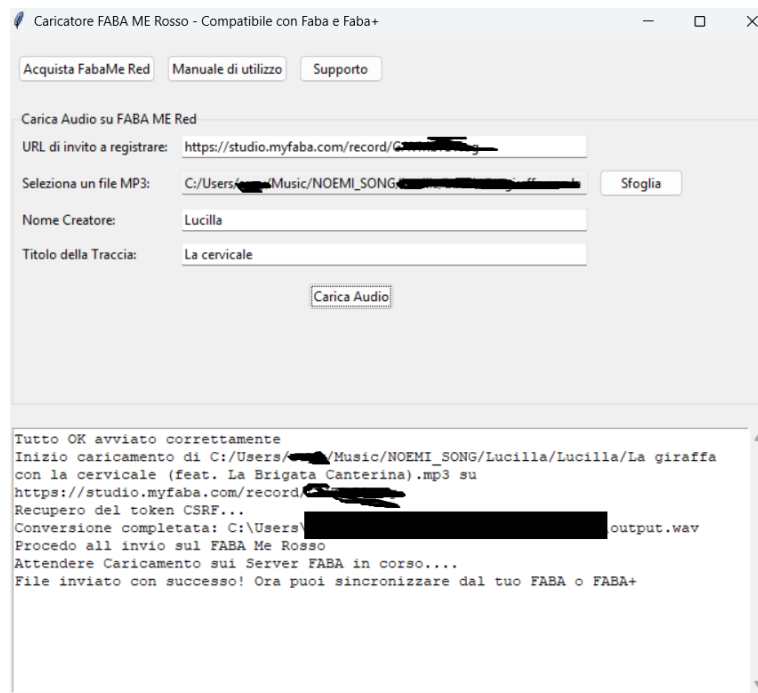
1. Acquista dal link referenziato Amazon il Robottino Rosso: <https://amzn.to/4iVvYt2>
2. Una volta Ricevuto Aggiungilo al tuo FABA o Faba+
3. Dopo Aggiunto fai + Su AGGIUNGI TRACCIA e INVITA A REGISTRARE



4. Prendi il link di faba Ricevuto e mettilo nel programma fabame.exe



5. Selezione il file MP3 da caricare (se vuoi convertire un audio da YT utilizza l'altro mio tool Faba Custom.exe per scaricarli)
6. Inserisci Titolo/Nome Canzone e premi "Carica AUDIO"



7. Attendi Messaggio di completamento
8. Vai sull'app Myfaba Clicca sul tasto sync e la troverai sul "Robottino Rosso"

