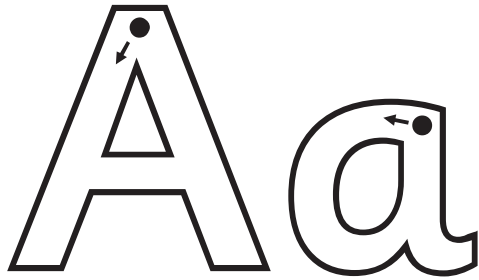


Nombre: \_\_\_\_\_

Fecha: \_\_\_\_\_

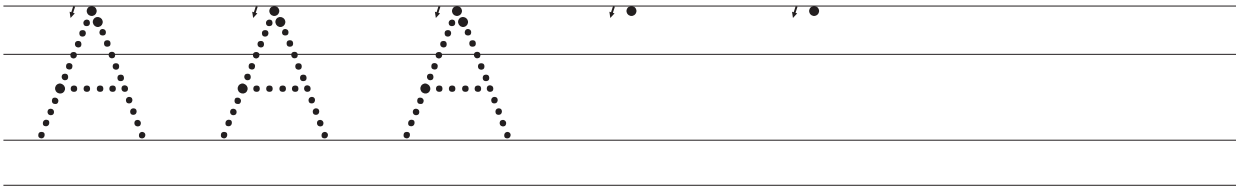


A,  
ya estoy acá

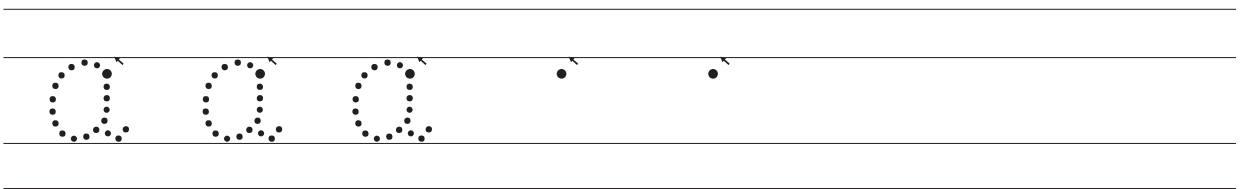
Dibuja la pose de la letra A




Escribe la letra A en mayúscula



Escribe la letra a en minúscula




Escribe la letra a



Nombre: \_\_\_\_\_

Fecha: \_\_\_\_\_

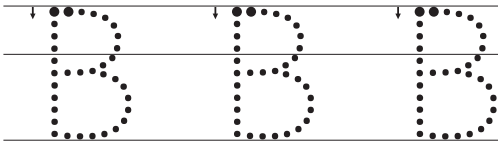


Bebé,  
mi bebé,  
buen bebé,  
mi bebé.

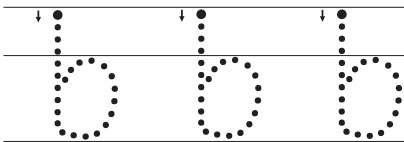
Dibuja un bebé



Escribe la letra B en mayúscula



Escribe la letra b en minúscula



Escribe la letra b

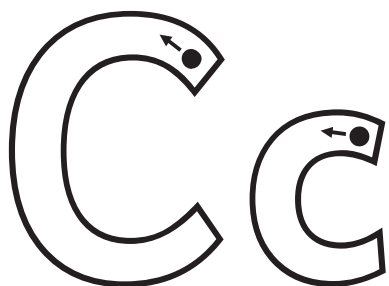
\_\_\_\_\_

\_\_\_\_\_

\_\_\_\_\_

Nombre: \_\_\_\_\_

Fecha: \_\_\_\_\_

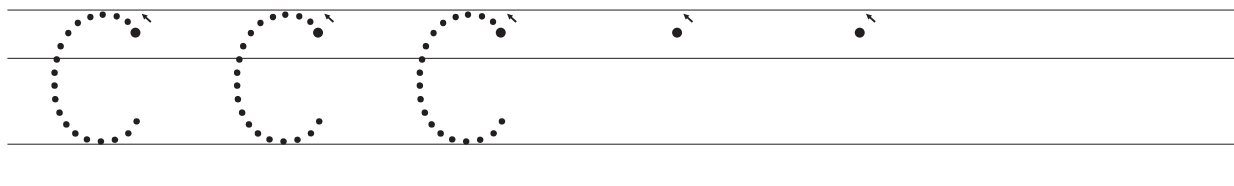


Cuentan que el caracol  
saca muy contento  
sus cachitos al sol

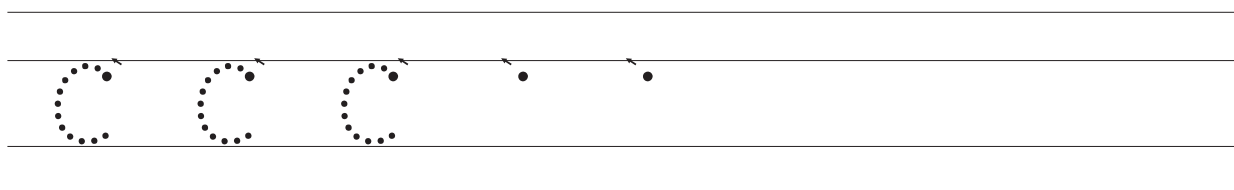
Dibuja al caracol




Escribe la letra C en mayúscula



Escribe la letra c en minúscula



Escribe la letra b



Nombre: \_\_\_\_\_

Fecha: \_\_\_\_\_

CH

Chas, chas, chas,  
muchas chispas  
chisporrotean ya

Dibuja las chispas

ch



Escribe las letras CH en mayúscula

CH CH CH



Escribe la letra ch en minúscula

ch ch

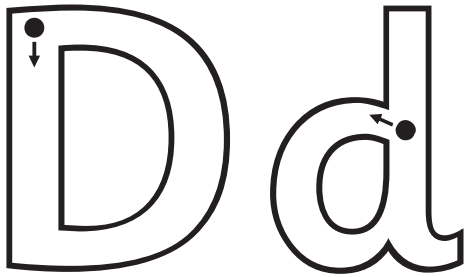


Escribe las letras ch

ch ch

Nombre: \_\_\_\_\_

Fecha: \_\_\_\_\_

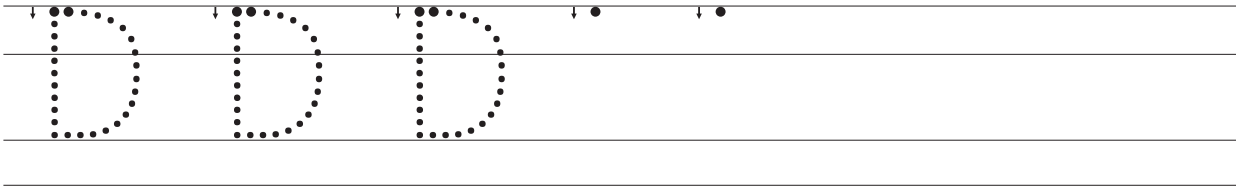


El duende Dodo  
da diez dedales de oro

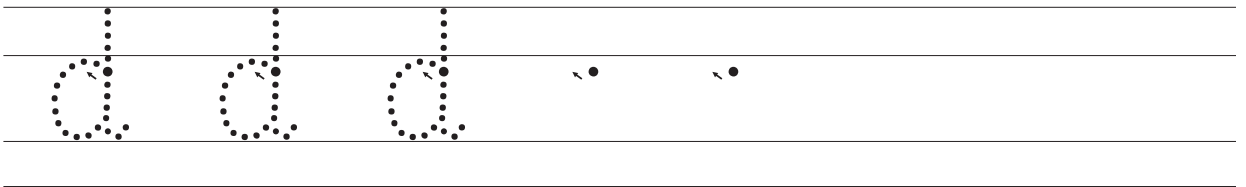
Dibuja el duende




Escribe la letra D en mayúscula

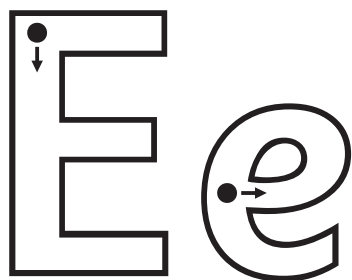


Escribe la letra d en minúscula



Escribe la letra d





Eee,  
ya llegué

Dibuja la pose de la letra E



---

---

---

---



---

---

---

---




---

---

---

---

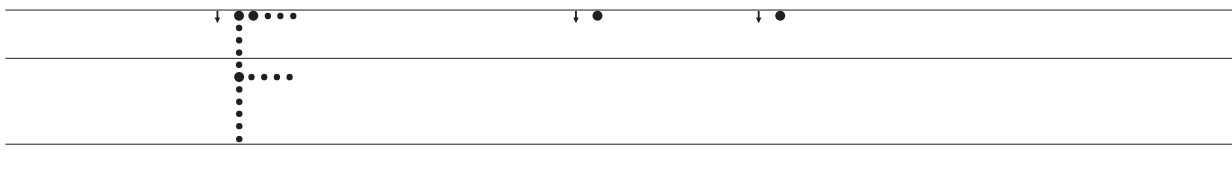


fuego, fuego que fulgor,  
que flameas fabuloso.  
Llevo un fuego,  
fuego en mi corazón

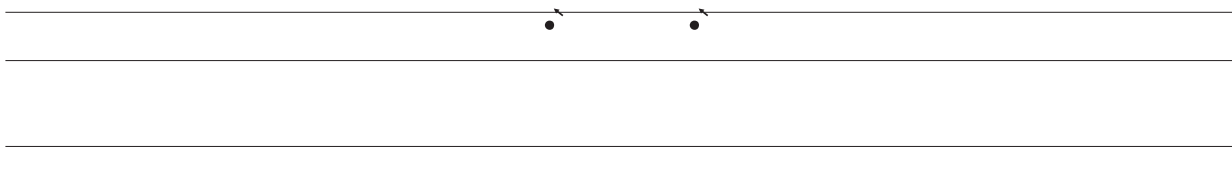
Dibuja el fuego




Escribe la letra F en mayúscula



Escribe la letra f en minúscula



Escribe la letra f





Gato galante,  
gato guardián,  
elástico y elegante  
va el gato guardián

Dibuja al gato



Escribe la letra G en mayúscula

Handwriting practice lines for uppercase G. The first line contains two starting dots with arrows indicating the stroke direction. Below are two more empty lines for practice.



Escribe la letra g en minúscula

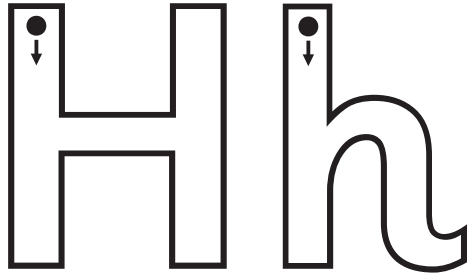
Handwriting practice lines for lowercase g. The first line contains two starting dots with arrows indicating the stroke direction. Below are two more empty lines for practice.



Escribe la letra g

Handwriting practice lines for lowercase g. The first line contains two starting dots with arrows indicating the stroke direction. Below are two more empty lines for practice.





Hilo rojo,  
hilo verde,  
borda hojas  
en manteles.

Dibuja el hilo



Escribe la letra H en mayúscula

Handwriting practice lines for uppercase H. The first line contains a dot and a downward arrow for tracing. Below are two empty lines for independent practice.



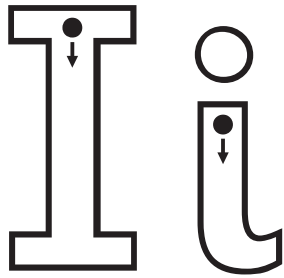
Escribe la letra h en minúscula

Handwriting practice lines for lowercase h. The first line contains a dot and a downward arrow for tracing. Below are two empty lines for independent practice.



Escribe la letra h

Handwriting practice lines for lowercase h. The first line contains a dot and a downward arrow for tracing. Below are two empty lines for independent practice.



Iiii,  
ya estoy aquí

Dibuja la pose de la letra I



Escribe la letra I en mayúscula



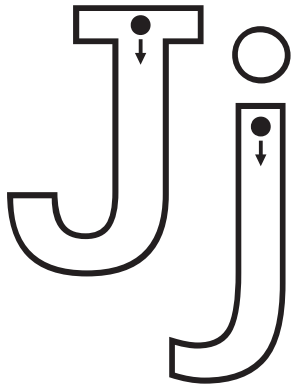
Escribe la letra i en minúscula



Escribe la letra h

Nombre: \_\_\_\_\_

Fecha: \_\_\_\_\_

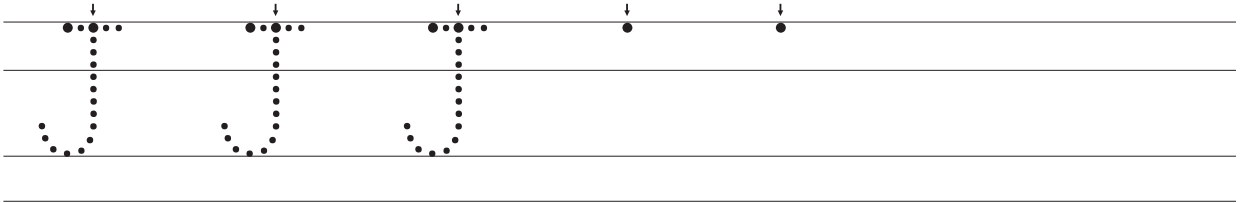


En la jungla africana  
jóvenes jaguares  
juegan juntos

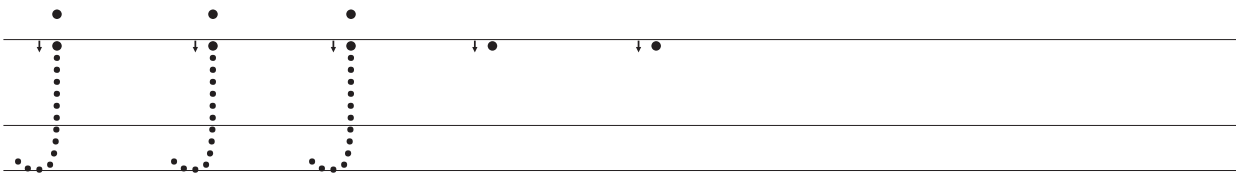
Dibuja la jungla




Escribe la letra J en mayúscula

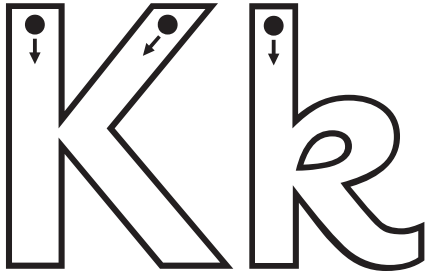


Escribe la letra j en minúscula



Escribe la letra j





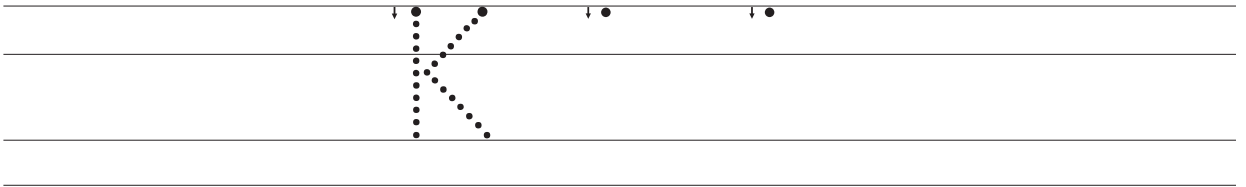
Un kilo de manzanas  
rojas y brillantes,

Un kiwi verde  
y refrescante.

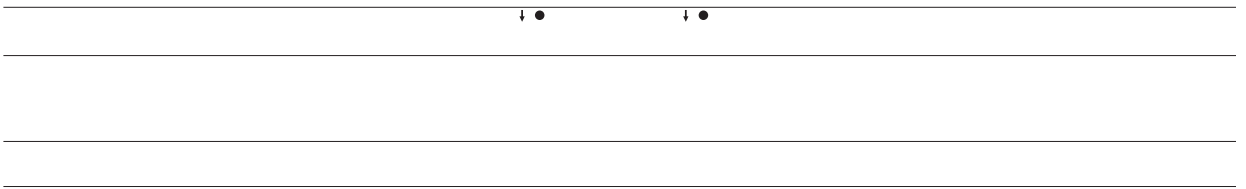
Dibuja las frutas




Escribe la letra K en mayúscula



Escribe la letra k en minúscula

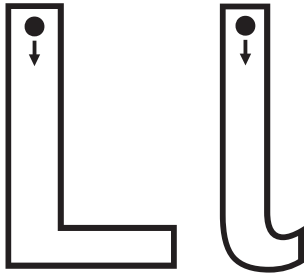


Escribe la letra k



Nombre: \_\_\_\_\_

Fecha: \_\_\_\_\_



Laura lee  
un lindo libro.

Dibuja los libros



Escribe la letra l en mayúscula

Tracing lines for uppercase letter l. The first line contains two starting dots with downward arrows. The following two lines are empty for practice.



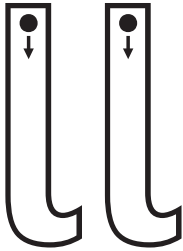
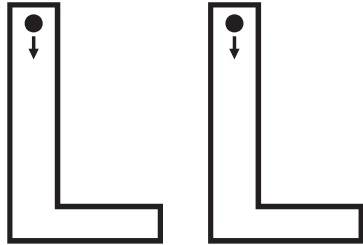
Escribe la letra L en minúscula

Tracing lines for lowercase letter L. The first line contains two starting dots with downward arrows. The following two lines are empty for practice.



Escribe la letra l

Tracing lines for lowercase letter l. The first line contains two starting dots with downward arrows. The following two lines are empty for practice.

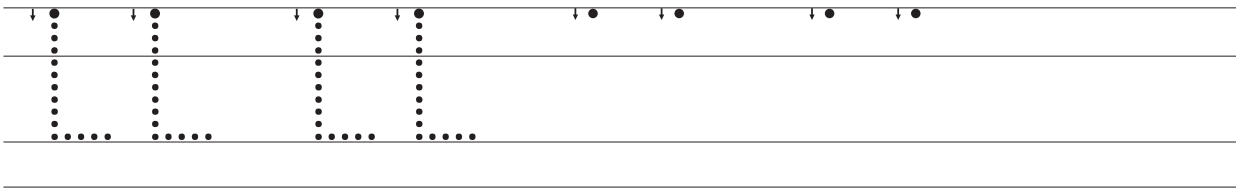


La llama llora  
porque no llueve.  
¿Por qué no llora  
la llama?  
Porque no llueve.

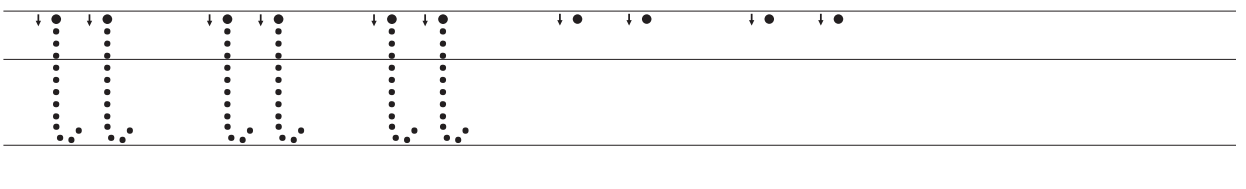
Dibuja a la llama




Escribe las letras LL en mayúscula



Escribe las letras ll en minúscula



Escribe las letras ll

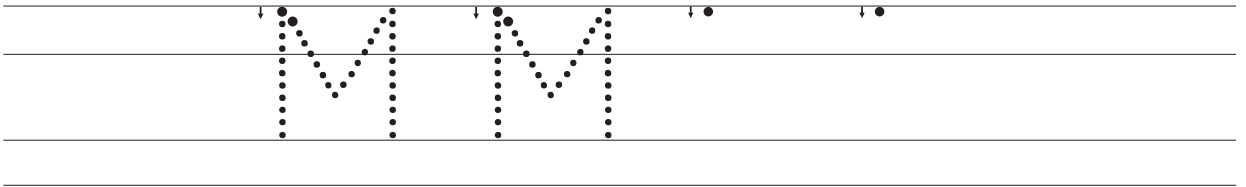


Majestuosa  
es la montaña,  
manantial de  
aguas mansas

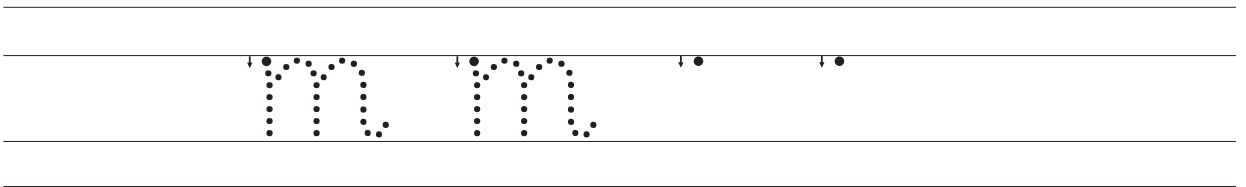
Dibuja la montaña




Escribe la letra M en mayúscula



Escribe la letra m en minúscula



Escribe la letra m



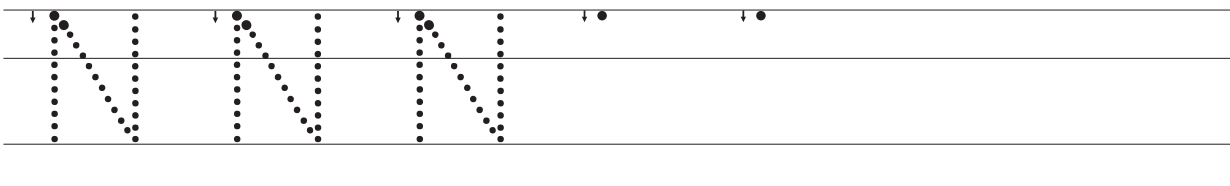


El enano Nino dice NO,  
nueces No,  
naranjas No,  
ni nueces,  
ni naranjas, nada

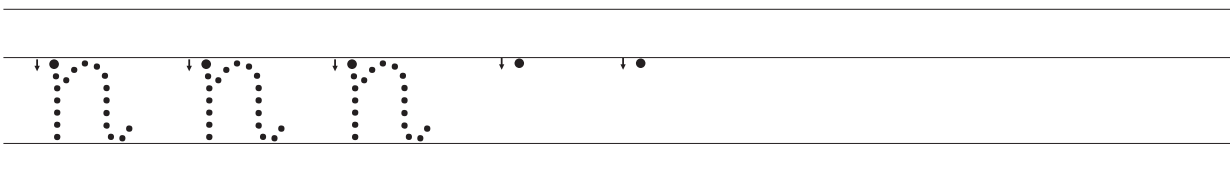
Dibuja al enano




Escribe la letra N en mayúscula



Escribe la letra n en minúscula




Escribe la letra n





Nombre: \_\_\_\_\_

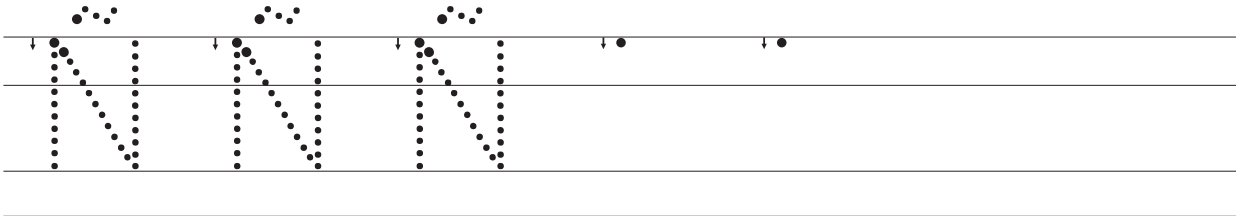
Fecha: \_\_\_\_\_



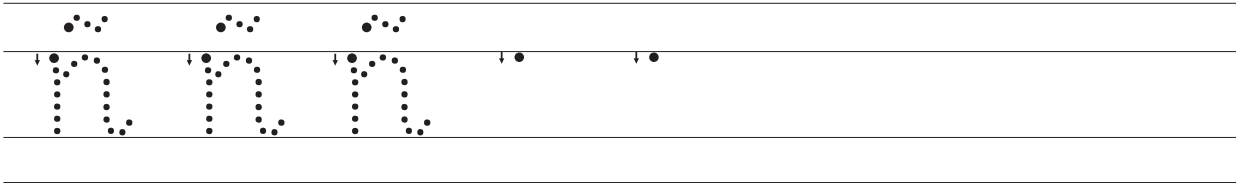
Los niños miran  
al ñandú,  
que le gusta comer  
piñas y piñones  
como tú

Dibuja al ñandú


 Escribe la letra Ñ en mayúscula



 Escribe la letra ñ en minúscula

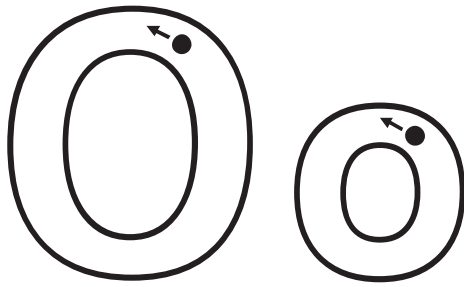


 Escribe la letra ñ



Nombre: \_\_\_\_\_

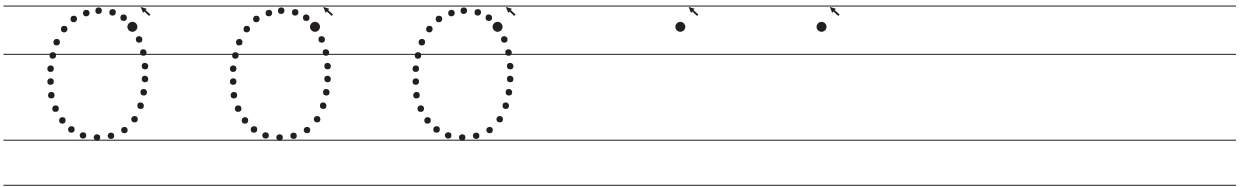
Fecha: \_\_\_\_\_




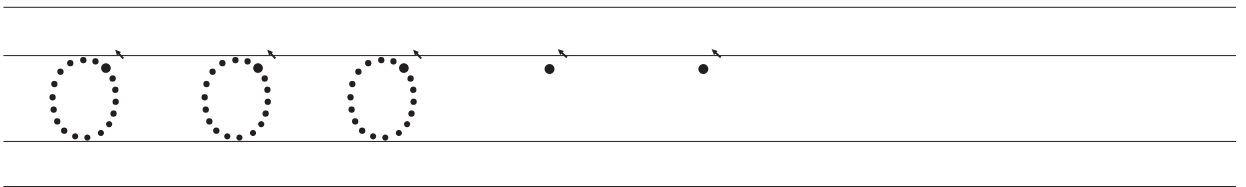
Ooo,  
Aquí estoy yo

Dibuja la pose de la letra O


 Escribe la letra O en mayúscula



 Escribe la letra o en minúscula




 Escribe la letra o



Nombre: \_\_\_\_\_

Fecha: \_\_\_\_\_

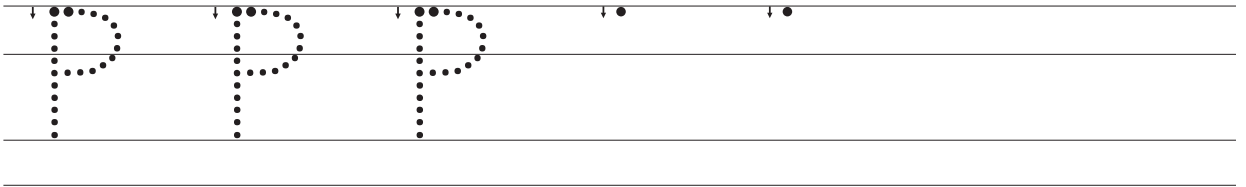


Pescan, pescan,  
los patitos  
peces blancos  
con puntitos.

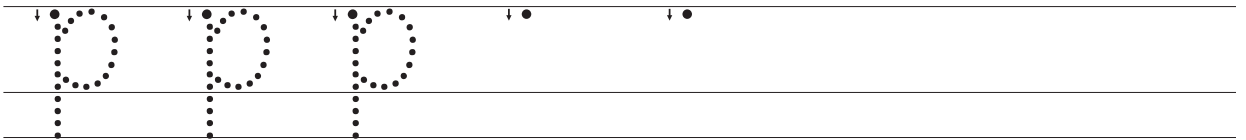
Dibuja los patos




Escribe la letra P en mayúscula



Escribe la letra p en minúscula

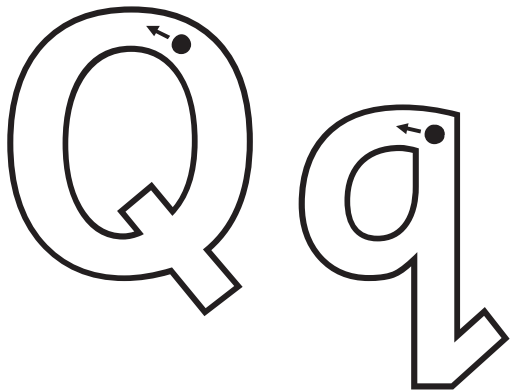


Escribe la letra p



Nombre: \_\_\_\_\_

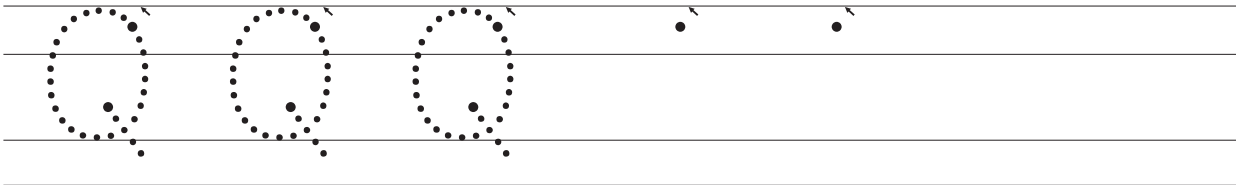
Fecha: \_\_\_\_\_



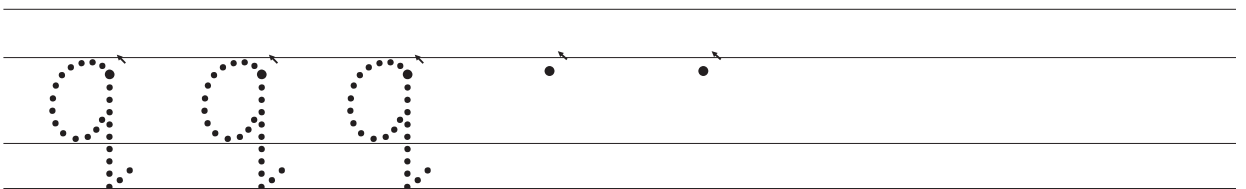
¿Que es eso?  
un queso  
que rico suena eso


Dibuja el queso


 Escribe la letra Q en mayúscula



 Escribe la letra q en minúscula



 Escribe la letra q



Nombre: \_\_\_\_\_

Fecha: \_\_\_\_\_

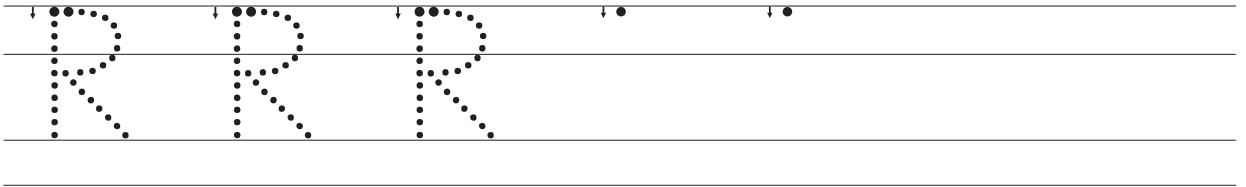


Teresa tiene una casa  
hecha de arena,  
ladrillos y escaleras

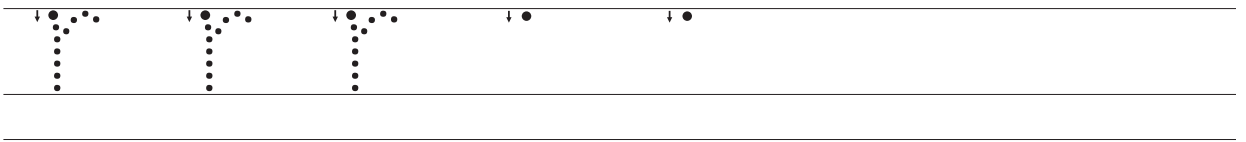
Dibuja a Teresa




Escribe la letra R en mayúscula



Escribe la letra r en minúscula




Escribe la letra r



Nombre: \_\_\_\_\_

Fecha: \_\_\_\_\_

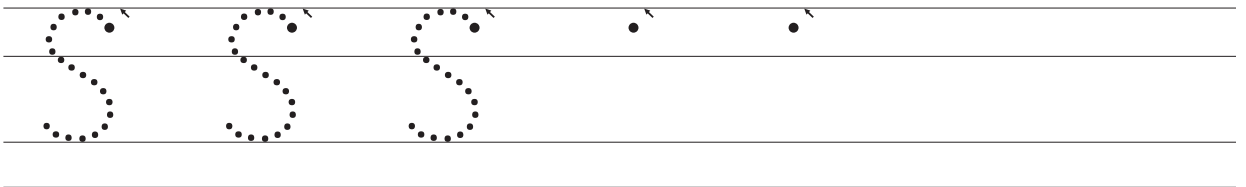


SSS,  
La serpiente se desliza  
con mucha prisa,  
SSS

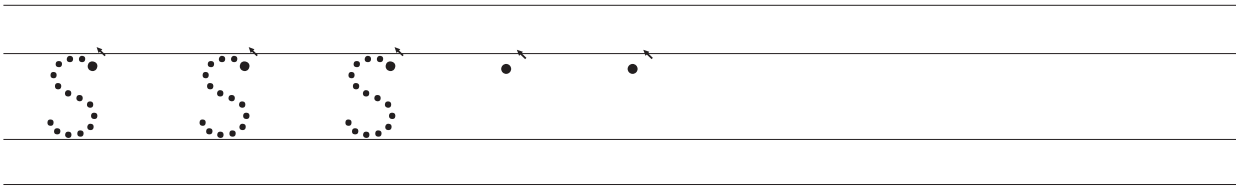
Dibuja la serpiente




Escribe la letra R en mayúscula



Escribe la letra r en minúscula




Escribe la letra r



Nombre: \_\_\_\_\_

Fecha: \_\_\_\_\_

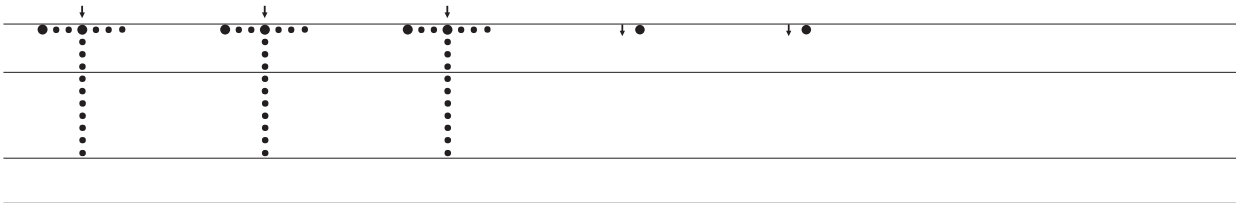


Tengo, tengo, tengo  
tres tazas de té

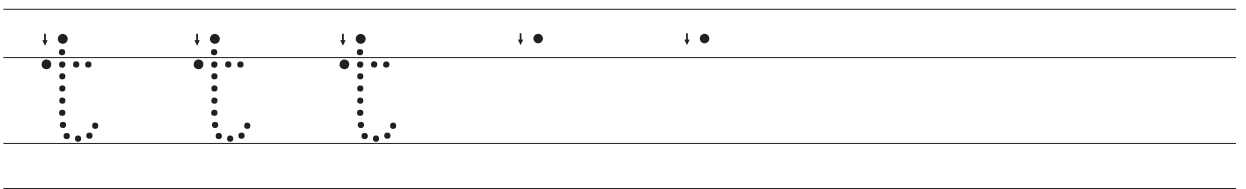
Dibuja las tazas




Escribe la letra T en mayúscula



Escribe la letra t en minúscula

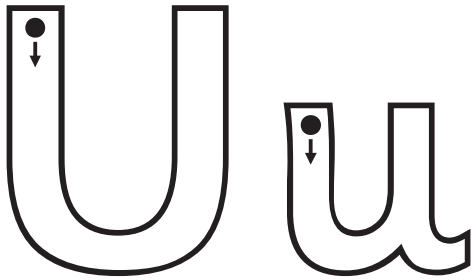


Escribe la letra t



Nombre: \_\_\_\_\_

Fecha: \_\_\_\_\_

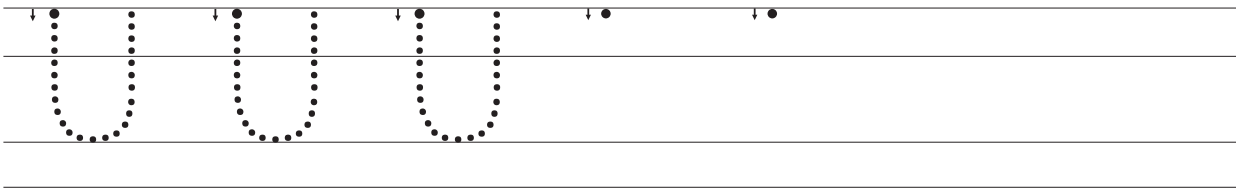


Uuu,  
aquí estás tú

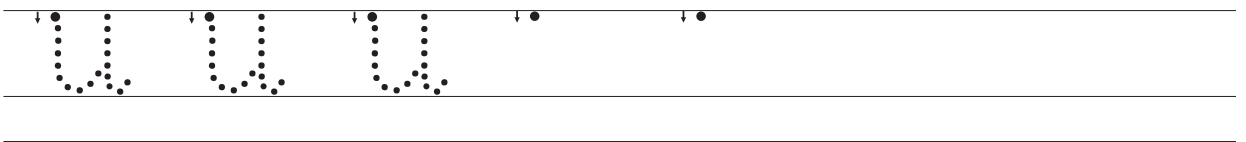
Dibuja la pose de la letra U




Escribe la letra U en mayúscula



Escribe la letra u en minúscula



Escribe la letra u





Nombre: \_\_\_\_\_

Fecha: \_\_\_\_\_



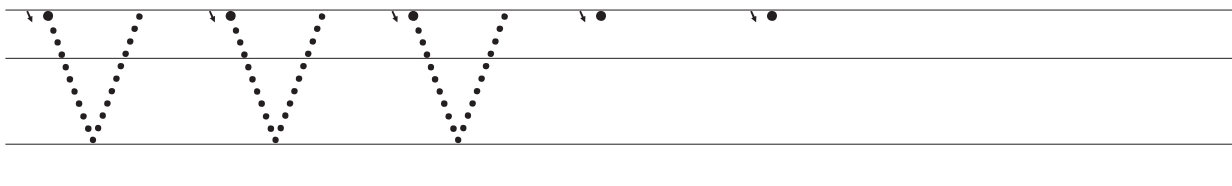
Viento vuela con  
vehemencia,

Viento vuela con  
vehemencia

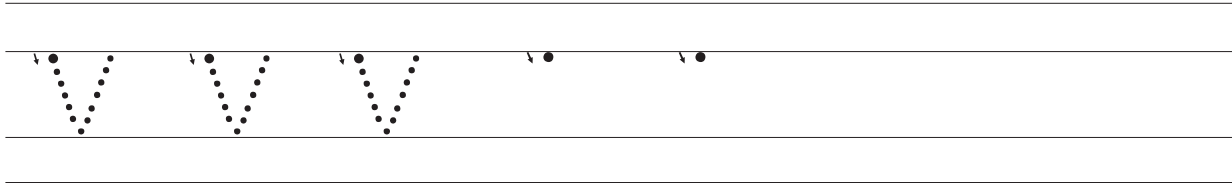
Dibuja el viento




Escribe la letra V en mayúscula



Escribe la letra v en minúscula



Escribe la letra v



Nombre: \_\_\_\_\_

Fecha: \_\_\_\_\_

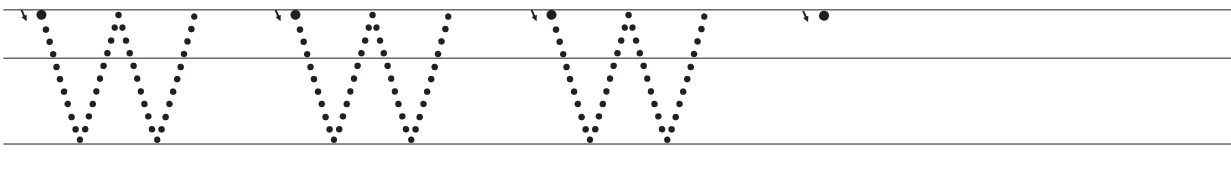


Con manos de hada  
y corazón de chef,  
Wanda prepara waffles,  
¡qué maravillosa es!

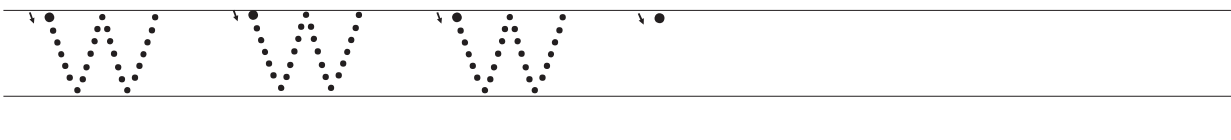
Dibuja los waffles




Escribe las letras W en mayúscula



Escribe la letra w en minúscula




Escribe las letras w



Nombre: \_\_\_\_\_

Fecha: \_\_\_\_\_

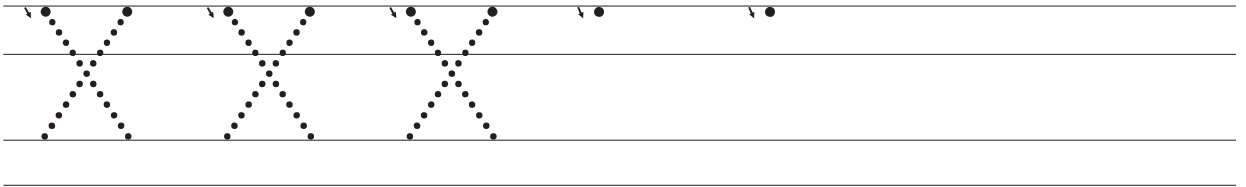


Xilo, xilo, xilófon,  
suena fuerte  
el xilófon.

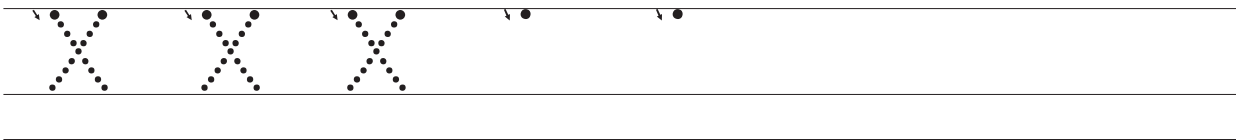
Dibuja el xilofón




Escribe la letra X en mayúscula



Escribe la letra x en minúscula




Escribe la letra x



Nombre: \_\_\_\_\_

Fecha: \_\_\_\_\_

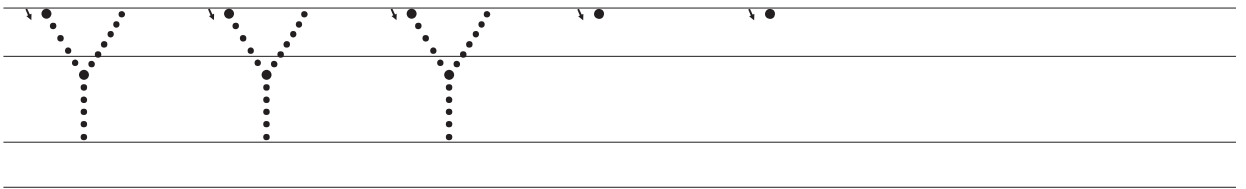


Yo estoy aquí,  
aquí estoy yo,  
en mi corazón

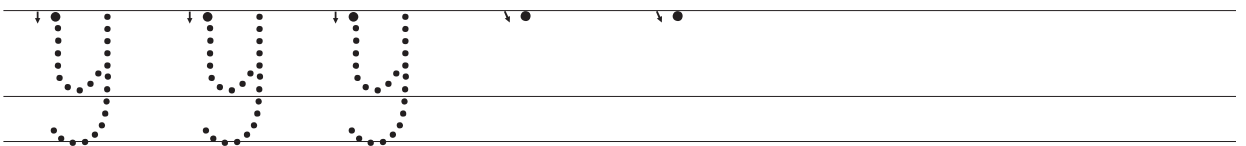
Dibújate a tí




Escribe la letra V en mayúscula



Escribe la letra v en minúscula




Escribe la letra v



Nombre: \_\_\_\_\_

Fecha: \_\_\_\_\_

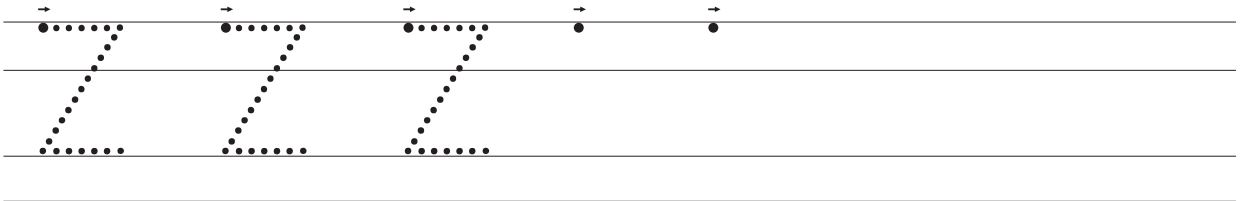


Zum, zum, zum  
abejita zum,

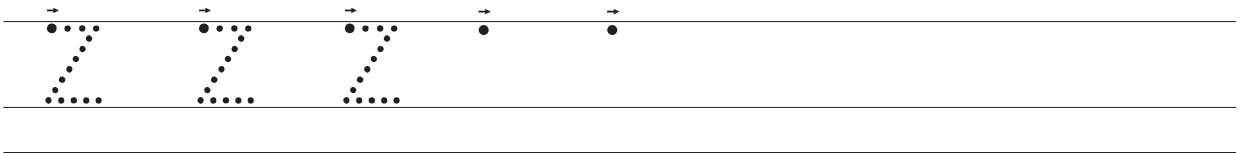
Dibuja a la abejita



Escribe la letra Z en mayúscula



Escribe la letra z en minúscula



Escribe la letra z

