



SRVWDS01

Cahier des Charges

Projet Fil rouge : Etre développeur Web et
Ighla Sarah

Table des matières

[OBJ]

1) Introduction :

a. Présentation :

Sarah Iglla stagiaire à l'Adrar depuis le 11 mai 2023 en développement web et web mobile. Ce cahier des charges présentes l'application pour le projet fil rouge de fin de formation du 31 janvier 2024. Ce support de validation des acquis de formation à pour sujet la réalisation d'une application android JAVA, ici « Recipepedia ».

2) Contexte :

1)

1.a) Objectif de l'application :

Facilité l'accès à nos propres recettes ainsi que celui des proches intéressés par notre répertoire de recettes.

Cette application c'est la création d'un carnet de recette numérique afin d'avoir accès à nos recettes n'importe où. De même avoir la possibilité de partager l'accès à celle-ci afin de ne plus avoir à envoyer des photos à répétitions. Ici, grâce à mon application, personne n'aura plus besoin de passer par vous pour avoir accès à votre contenu.

Le contenu est en libre accès pour tout ce qui télécharge l'application, nul besoin de créer un compte utilisateur pour les visiteurs, car il ne fera que rendre l'accès compliqué.

En revanche, s'il souhaite favoriser une recette, suivre un compte alors il devra créer un compte afin de stocker et retrouver les données qu'il souhaite.

Dans ma vision simpliste et mon utilisation personnelle, je privilégie l'accès au répertoire avant tout.

1)

1.a) Les cibles :







Le public visé est non professionnel, quelqu'un pour qui la cuisine fait parti de c'est journées et qui est passionné(ou simplement très intéressé et curieux). Le profil type de mes prospects est:

femme, 30 ans, maman de 2 enfants faisant parti d'un cercle d'amis très proche et qui partage beaucoup ensemble.


	Moyen de communication préféré whats app instagram	Principaux défis Partager avec ces proches les recettes qu'elle cuisine. Trouver une alternative au cahier de recettes quel traine depuis 5 ans.
	Centres d'interets cuisine remise en forme dessin	
	niveau de compétences avancé	
Nom Severine		
Âge Entre 25 et 34 ans		
Niveau d'études Licence ou diplôme équiva		
Réseaux sociaux     		
Secteur d'activité Marketing		

Persona 1 :

Persona 2:

	Moyen de communication préféré snapchat sms	Principaux défis Trouver une alternative aux feuille volante rassemblant les recettes quel a hérité de sa grand-mere. Retrouver la joie de cuisiner de bon repas variés .
	Centres d'interets musique la mode	
	niveau de compétences débutante	
Nom Solene		
Âge Entre 18 et 24 ans		
Réseaux sociaux     		
Secteur d'activité Vente		

Persona 3:

	<p>Moyen de communication préféré</p> <p>whats app sms instagram</p>	<p>Principaux défis</p> <p>Retrouver ces recettes plus facilement Faire varier les goûters qu'il prépare pour son groupe de lecture</p>
<p>Nom Elias</p>	<p>Centres d'interets</p> <p>la marche la lecture</p>	
<p>Âge Entre 35 et 44 ans</p>	<p>niveau de compétences</p> <p>avancé</p>	
<p>Secteur d'activité Banque</p>		
<p>Réseaux sociaux</p> <p>f i t in p</p>		

1) Graphisme et ergonomie :

1.a) La charte graphique :

Couleurs:



Jaune : #FFD800



Bleu: #143F5E



Jaune pale: #FFF8D5

L'utilisation des couleurs jaune et bleu dans mon application créer une expérience visuelle chaleureuse et confiante pour les utilisateurs. Le jaune évoque la convivialité et la joie associées à la cuisine, tandis que le bleu reflète la fiabilité et la communication, idéales pour partager des recettes avec des proches.

Cette combinaison de couleurs a été choisie pour garantir aux utilisateurs une expérience culinaire à la fois plaisante et rassurante.



RECIPEPEDI



LOGO app LOGO:

Les polices utilisé seront : Roboto et Roboto Condensed.

Roboto

Roboto Condensed

1)

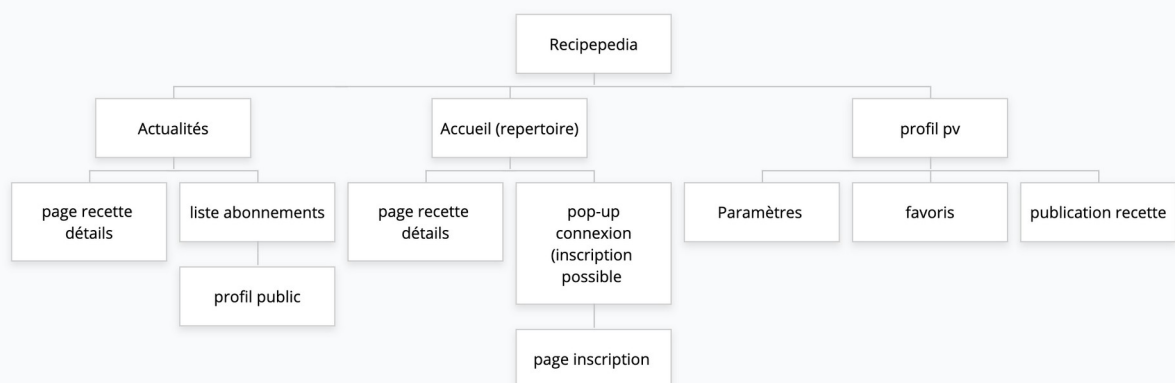
1.a) WireFrame et Maquettage :

Ajoutez à votre cahier des charges toutes les maquettes et prototypes de vos idées concernant le résultat que vous aimeriez obtenir avec ce site Internet .

Arborescence :

Zoning et Wireframe :

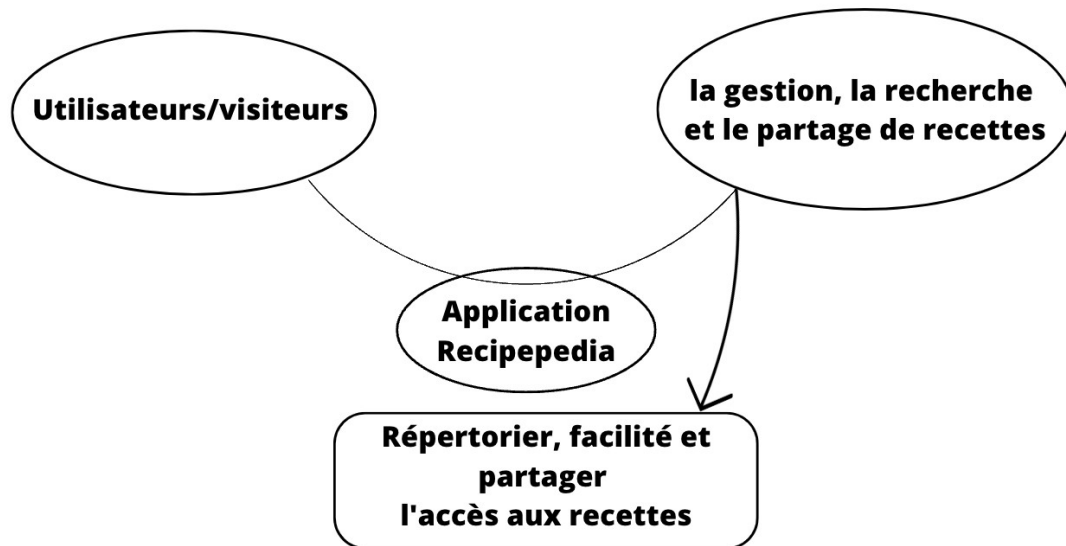
Mock-up :



1) Définition du besoin :

a) Enoncé du besoin :

Diagramme Bête à Corne



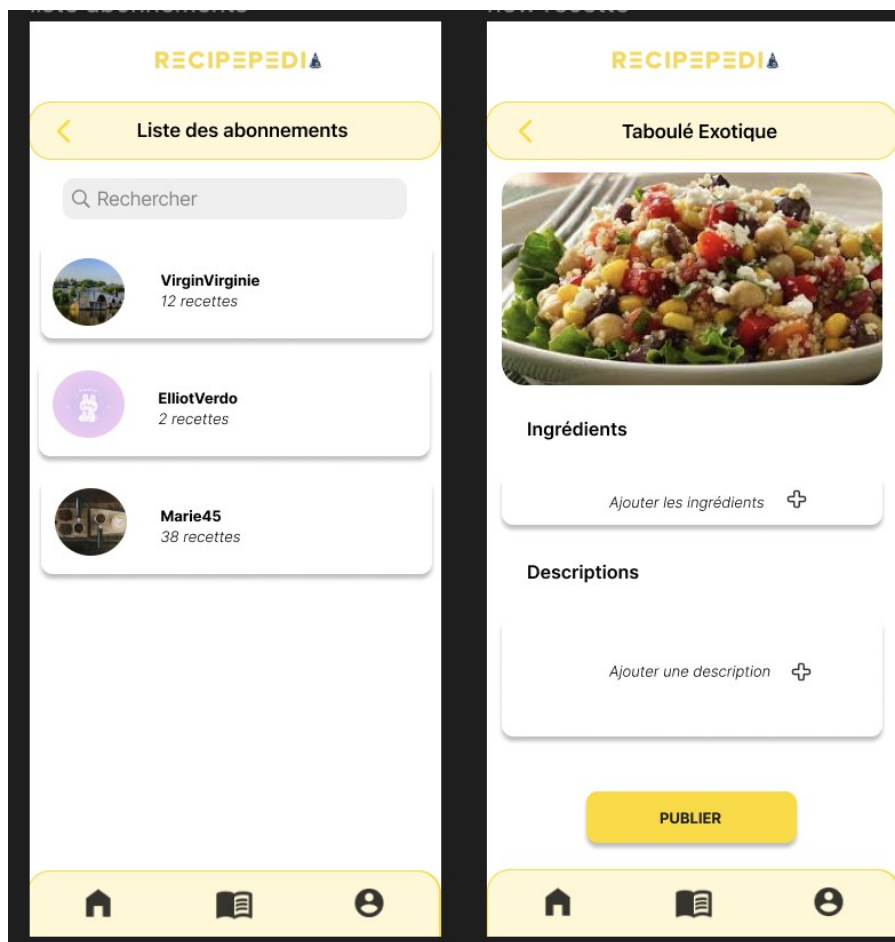
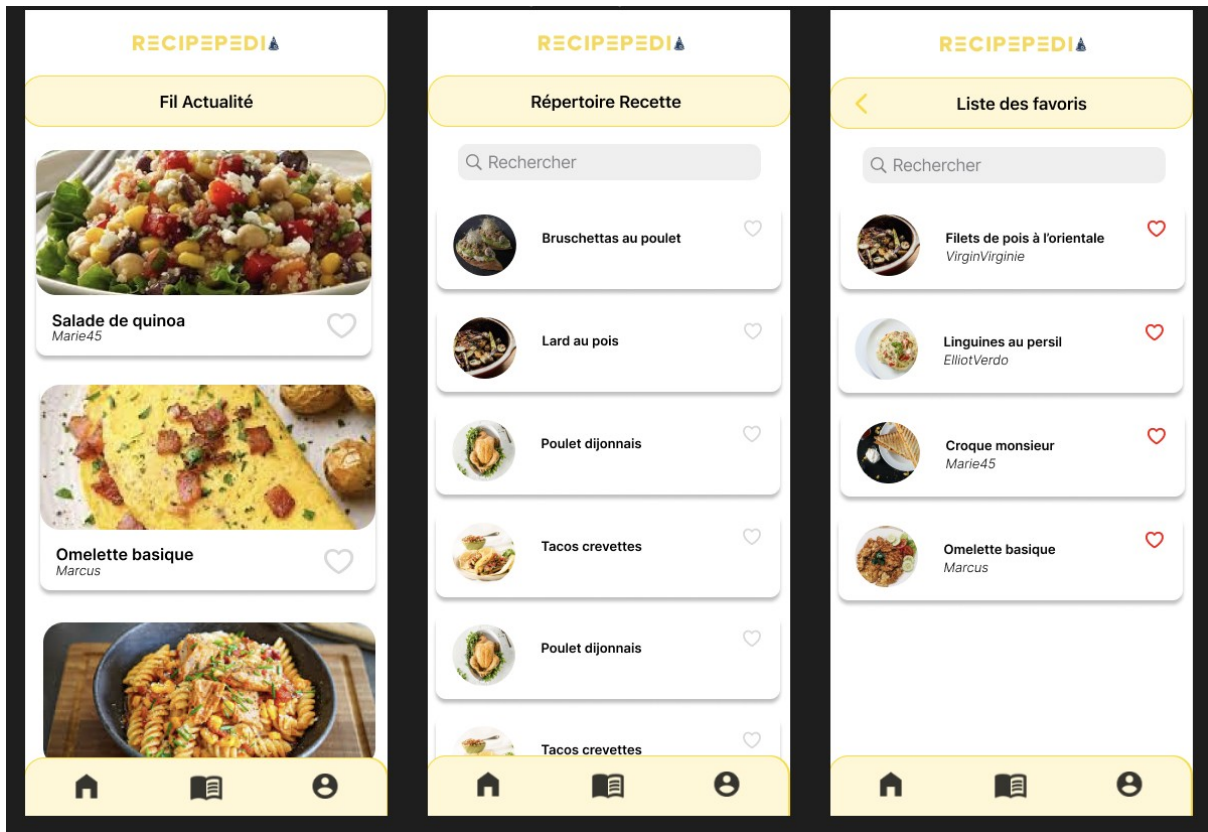
Les besoins par ordre d'importances :

1.



1.1.Répertoire c'est propres recettes

1.2.Partager son répertoire



1.3. Accédez au répertoire de c'est proches/abonnement.

b) Agencement de l'application:

- 3 principales interfaces

..1. profil

..2. actualités

..3. répertoire

- Menant à 7 autres interfaces

..1. favoris,

..2. Paramètre

..3. profil public

..4. page recette

..5. nouvelle recette

..6. abonnement

..7. inscription/connexions

c) Fonctionnalités du produit :

Application gratuite d'accès depuis une connexion internet et disponible en français.

Principale fonctionnalité : répertorier mes recettes de cuisine, pâtisserie.

Seconde fonctionnalité : rendre les recettes accessibles à mes proches afin de pouvoir les lire (sans modifications possibles, ni commentaires)

Possibilité de création d'un compte personnel, afin de répertorier, c'est recette.

Les recettes peuvent être ajouter-modifier-supprimer, elles sont répertoriées en ordre alphabétique.

De plus, une barre de recherche sera aussi ajoutée facilitant la recherche pour l'utilisateur ainsi que le visiteur.

1) Contraintes :

1.a) Contraintes techniques :

Les spécificités techniques du site :

Créer un compte

Favoriser du contenu

Répertorier les recettes d'utilisateurs

Consulter le répertoire recette des utilisateurs

Rechercher le contenu

Les technologies retenues sont : HTML-CSS-JavaScript/JAVA

1)

1.a) Contraintes légales et réglementaires :

La propriétaire de l'application, des maquettes, intégrations est Iglla Sarah. En ce qui concerne les droits du contenu rédigé ils appartiennent à l'utilisateur qui publie le contenu.

1)

1.a) Contraintes de coûts

1.b) 0€ de contrainte budgétaire pour le Développement de l'application.

1.c) Contrainte de délais

1.d) A présenté le 31 Janvier 2024 pour le titre de développeurs Web et Mobile.