
GUIDE UTILISATEUR ORBUS ANALYTICS



GUIDE UTILISATEUR ORBUS ANALYTICS

Octobre 2021

GUIDE UTILISATEUR ORBUS ANALYTICS

Sommaire

Table des matieres

I. INTRODUCTION.....	3
II. PAGE DE CONNEXION A LA PLATEFORME.....	3
III. LES DIFFERENTES FONCTIONNALITES.....	4
1. Admin Superviseur.....	4
2. Accueil	4
3. Administration: Utilisateur	5
IV. STATISTIQUES INTERNES.....	6
1. En termes de Valeur.....	7
2. En termes de Volumétrie.....	8
3. En termes de Quantité.....	
V. STATISTIQUES EXTERNES.....	9
1. En termes de Valeur	9
2. En termes de Quantité.....	9
3. En termes de Produit.....	10

GUIDE UTILISATEUR ORBUS ANALYTICS

I. INTRODUCTION

Ce document est un guide qui permet aux utilisateurs de comprendre les différentes fonctionnalités de la plateforme « ORBUS ANALYTICS ». Elle permet d'avoir une vue globale sur les transactions commerciales de l'entreprise et les tendances du marché. Cette plateforme permet d'avoir une banque de données fiables et d'accéder aux statistiques internes et externes de l'entreprises.

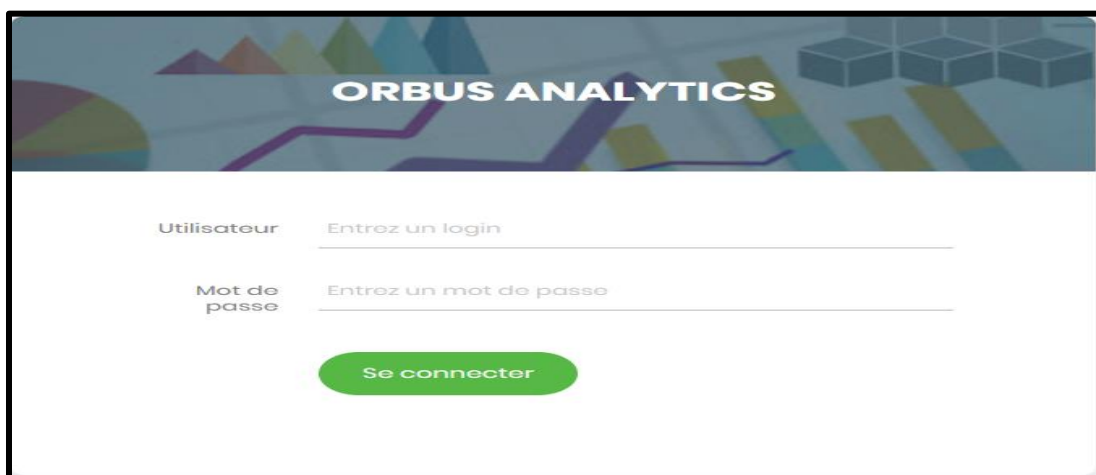
II. PAGE DE CONNEXION A LA PLATEFORME

Pour se connecter à ORBUS ANALYTICS, l'utilisateur devra :

Ouvrir un navigateur web (IE8, Firefox, Google Chrome, etc)

- ✓ Saisir le lien dans la zone d'adresse : <http://213.154.78.130/orbusanalytics>
- ✓ Valider la connexion en tapant sur la touche « Entrée » du clavier.

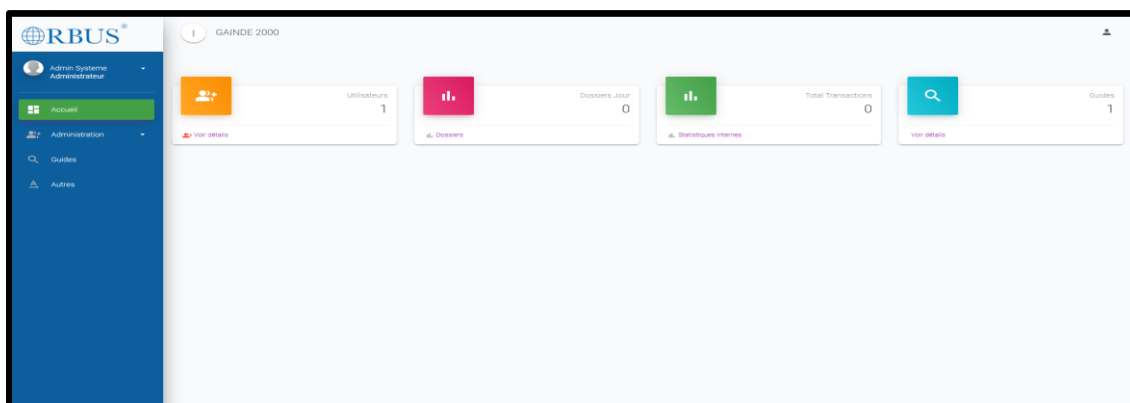
Vous avez automatiquement la page de connexion du système ORBUS ANALYTICS.



A partir de la page de connexion, saisir votre *Identifiant* et le *Mot de passe* puis cliquer sur le bouton *Se Connecter* pour accéder à la page d'accueil.

GUIDE UTILISATEUR ORBUS ANALYTICS

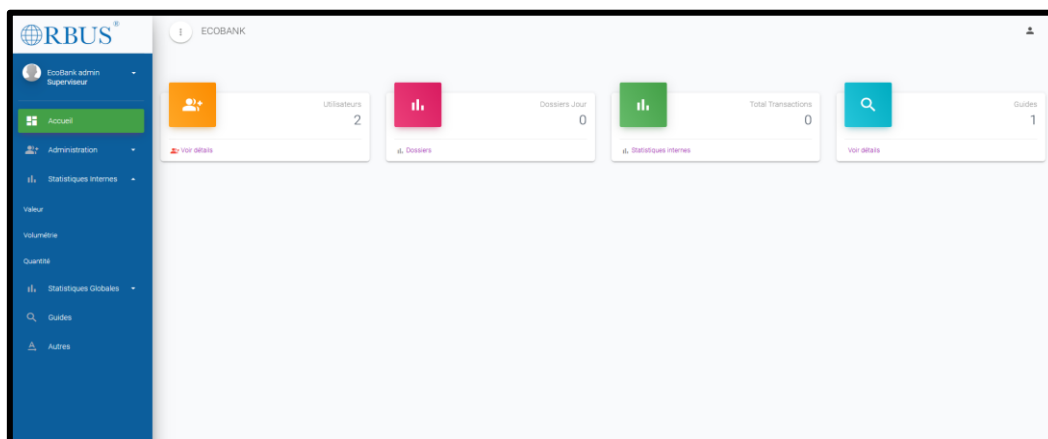
The screenshot shows the login interface for ORBUS ANALYTICS. It features a header with the title 'ORBUS ANALYTICS' and a background image of a city skyline. Below the header, there are two input fields: 'Utilisateur' (User) with the placeholder text 'Entrez un login' and 'Mot de passe' (Password) with the placeholder text 'Entrez un mot de passe'. A green 'Se connecter' (Connect) button is positioned below the password field. Annotations with arrows point to these elements: 'Saisir Identifiant' (Enter Identifier) points to the user field, 'Saisir mot de Passe' (Enter password) points to the password field, and 'Cliquer pour valider' (Click to validate) points to the 'Se connecter' button.



III. LES DIFFERENTES FONCTIONNALITES

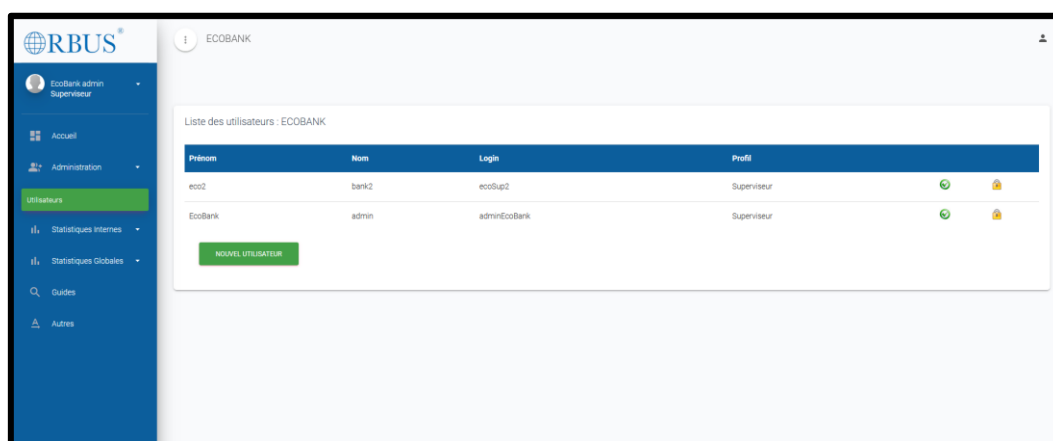
1. **Admin Superviseur**
permet de voir la personne connectée, de modifier le statut et de changer le mot de passe
2. **Accueil**
permet de voir le tableau de bord qui est une récapitulation des utilisateurs connectés, du nombre de dossiers du jour, le total des transactions et le Guide utilisateur.

GUIDE UTILISATEUR ORBUS ANALYTICS



3. Administration : Utilisateur

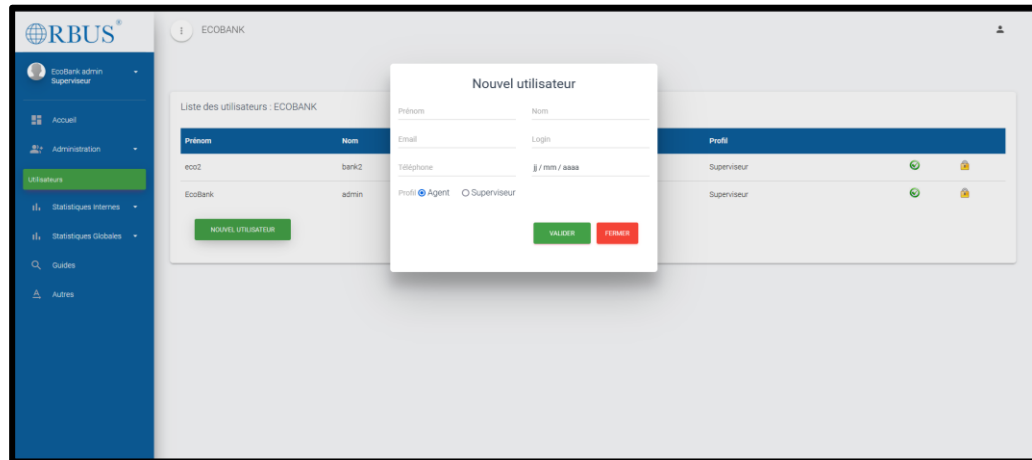
Permet la création de nouveaux utilisateurs et la gestion des habilitations des différents profils utilisateurs.



Creation d'un nouvel utilisateur

Cliquer sur le Bouton Utilisateur puis renseigner les champs ensuite cliquer sur Valider pour enregistrer l'utilisateur

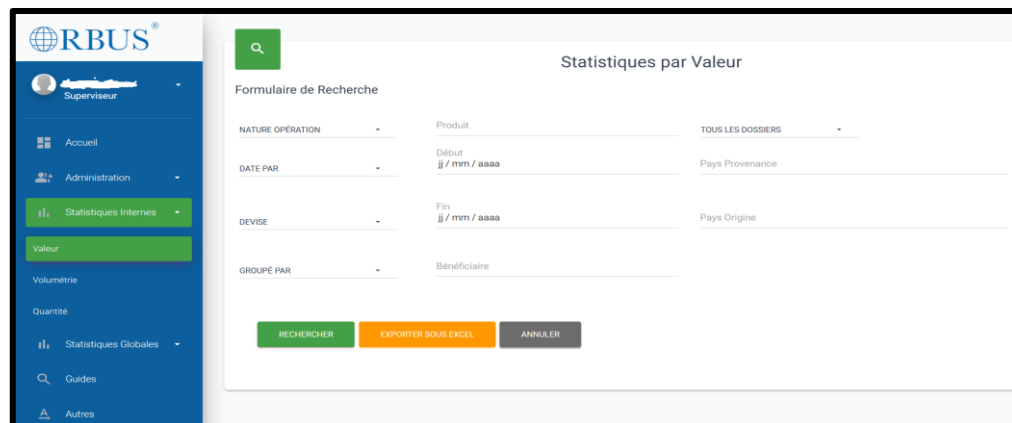
GUIDE UTILISATEUR ORBUS ANALYTICS



IV. STATISTIQUES INTERNES

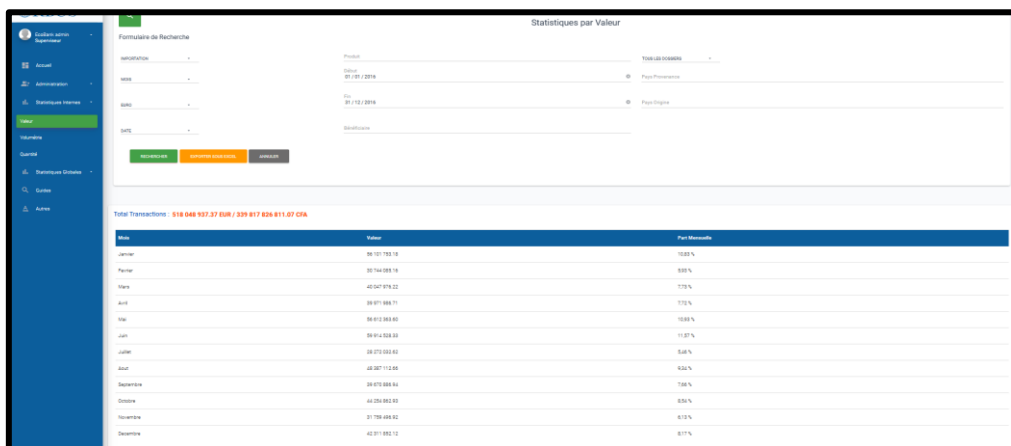
C'est une mise à disposition des données statistiques des dossiers traités par l'entreprise. La Recherche peut se faire selon le besoin en choisissant les différentes combinaisons. par Exemple : Nature opération, Par date, etc ...

En terme de **valeur, volumétrie et quantité**

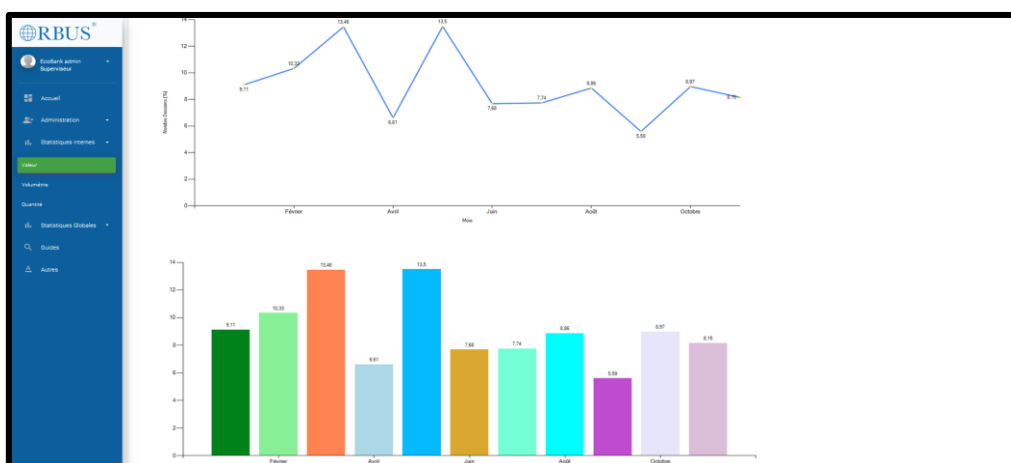


GUIDE UTILISATEUR ORBUS ANALYTICS

4.1.En terme de valeur

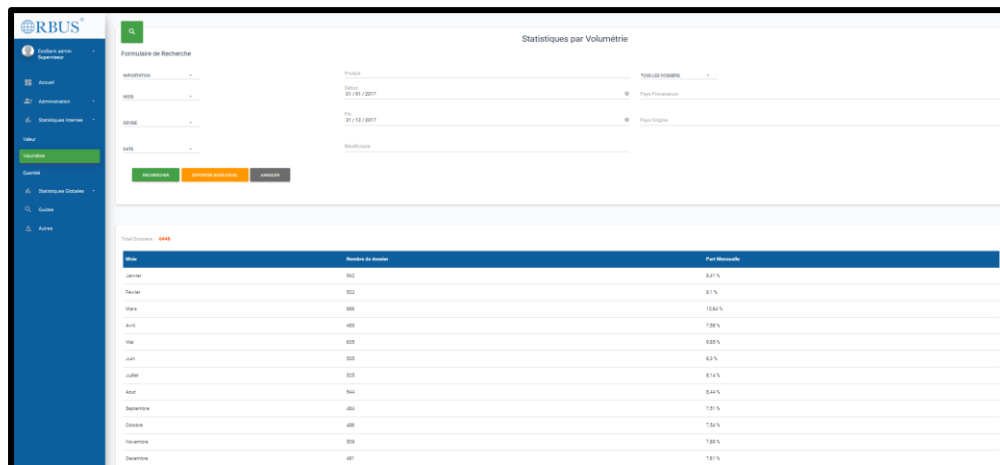


Les résultats en représentation graphique

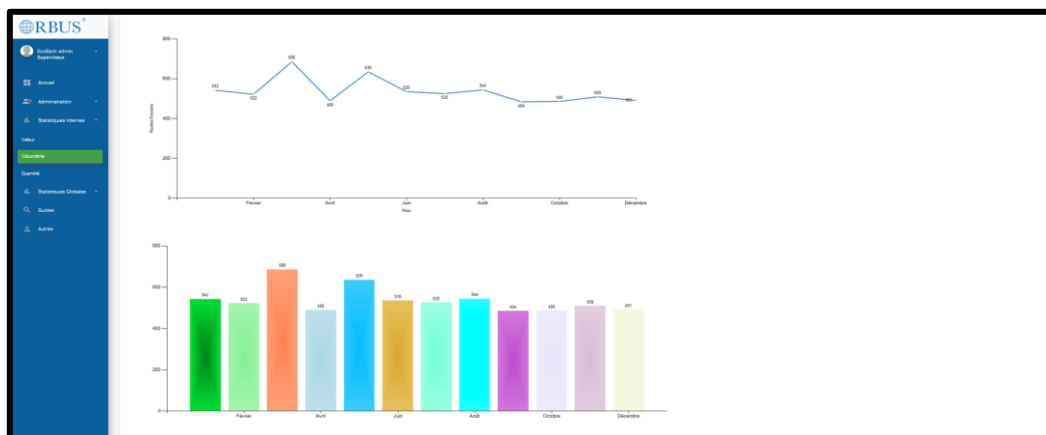


GUIDE UTILISATEUR ORBUS ANALYTICS

4.2. En termes de volumétrie



Les résultats en représentation graphique



4.3. En terme de Quantité

Pour effectuer la recherche sur les quantités, il faut combiner la nature de l'opération, grouper par date et par produit et le résultat s'affiche comme suit

Opération	Produit	Mesure	2016	2017	2018	Cumul
Import	Tomates, a l etat frais ou refrigere.	CRT	27 311	47 172	31 832	106 315
Import	Tomates, a l etat frais ou refrigere.	EA		19		19
Import	Tomates, a l etat frais ou refrigere.	KG		2 068 268	31 124	2 099 392
Import	Tomates, a l etat frais ou refrigere.	TH		163		163
Import	Tomates, a l etat frais ou refrigere.	U	180 043	7 380	503 030	690 453

GUIDE UTILISATEUR ORBUS ANALYTICS

V. STATISTIQUES GLOBALES

Les statistiques globales affichent une vue d'ensemble des informations sur les opérations d'imports et d'export, Réexportation et Transit.

Les recherches peuvent se faire selon les combinaisons souhaitées :

- En termes de Valeur,
- En termes de Quantité,
- Nature produit

5.1. En termes de valeur

Les résultats s'affichent comme suit :

Statistiques Globales par Valeur

Formulaire de Recherche

IMPORTATION : Mois : EURO

Produit : Début : 01 / 01 / 2016 Fin : 31 / 12 / 2016

Pays Provenance : Pays Origine : Bénéficiaire :

RECHERCHER EXPORTER SOUS EXCEL ANNULER

Total ORBUS : 15 667 726 793 Part de marché : 518 048 937 -> 3,31 %

Opération	Devise	Janvier-16	Février-16	Mars-16	Avril-16	Mai-16	Juin-16	Juillet-16	Août-16	Septembre-16	Octobre-16	Novembre-16	Décembre-16	Cumul
Import	EUR	394 567	287 167	348 296	260 574	346 285	428 780	8 561 277	434 559	455 341 788	468 350	519 898 943	550 690 449	13 065 790
		556	688	643	686	157	097	774	255	049				092
Import	EURO	245 634	198 521	227 108	188 189	228 459	242 989	167 044 678	246 836	179 557 787	230 902	239 994 944	208 698 533	2 601 936 700
		307	577	657	488	644	126		027		528			

5.2. En termes de Quantité

Les résultats s'affichent comme suit :

Statistiques Globales par Quantité

Formulaire de Recherche

NATURE OPÉRATION : 0710100000

MOIS : Début : 01 / 01 / 2016 Fin : 31 / 12 / 2016

DEVISE : Pays Provenance : Pays Origine : Bénéficiaire :

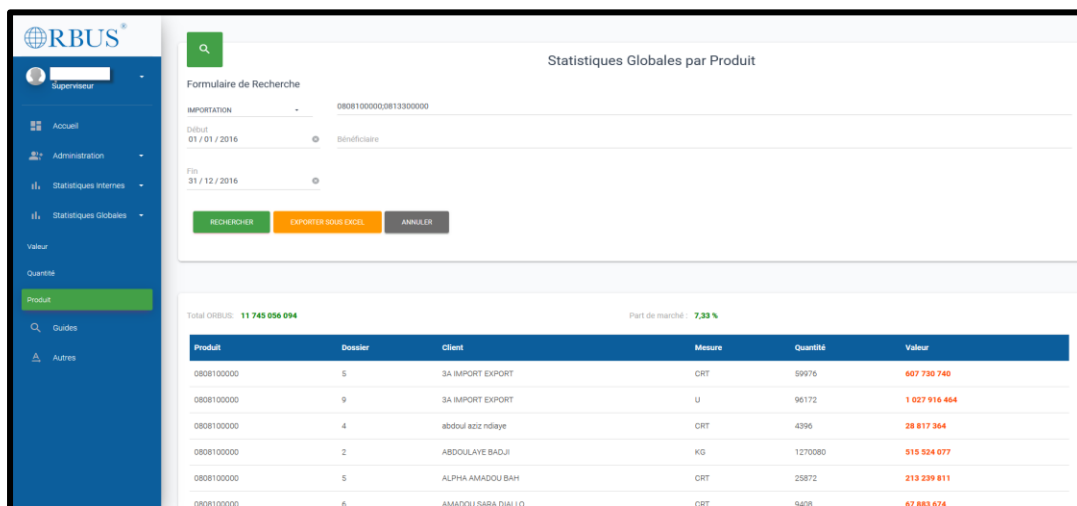
RECHERCHER EXPORTER SOUS EXCEL ANNULER

Opération	Produit	Mesure	Janvier-16	Février-16	Mars-16	Mai-16	Juin-16	Juillet-16	Août-16	Septembre-16	Octobre-16	Novembre-16	Décembre-16	Cumul
Import	- Pommes de terre	CRT		2 491										2 491
Import	- Pommes de terre	KG			25 200	25 200	50 200		75 600	50 400	24 880	22 680	50 360	349 720
Import	- Pommes de terre	sacs	1 200									53 360	17 400	71 960
Import	- Pommes de terre	T						54		150	212			416

GUIDE UTILISATEUR ORBUS ANALYTICS

5.3. En termes de Produit

Les résultats s'affichent comme suit :



The screenshot displays the 'Statistiques Globales par Produit' (Global Statistics by Product) page in the ORBUS Analytics application. The interface includes a sidebar menu on the left with options like 'Accueil', 'Administration', 'Statistiques Internes', 'Statistiques Globales', 'Valeur', 'Quantité', 'Produit', 'Guides', and 'Autres'. The 'Produit' option is currently selected. The main content area features a search form at the top with fields for 'IMPORTATION', 'Début' (01/01/2016), and 'Fin' (31/12/2016). Below the search form, there are three buttons: 'RECHERCHER' (green), 'EXPORTER SOUS EXCEL' (orange), and 'ANNULER' (grey). The results section shows a table of product statistics with columns: 'Produit', 'Dossier', 'Client', 'Mesure', 'Quantité', and 'Valeur'. The table lists six rows of data, each representing a different product and its associated statistics. Above the table, the total ORBUS value is displayed as 11 745 056 094, and the market share is 7.33 %.

Produit	Dossier	Client	Mesure	Quantité	Valeur
0808100000	5	SA IMPORT EXPORT	CRT	59976	607 736 740
0808100000	9	SA IMPORT EXPORT	U	96172	1 027 916 464
0808100000	4	abdoul aziz ndiaye	CRT	4396	28 817 364
0808100000	2	ABDOULAYE BADJI	KG	1270080	915 524 077
0808100000	5	ALPHA AMADOU BAH	CRT	25872	213 239 811
0808100000	6	AMADOU SARA DIALLO	CRT	9408	67 883 676