


# MON PROJET NUMÉRIQUE

Dans le cadre de ma candidature au dispositif UpToDev



# ÉTAPES

BESOIN DE MON CLIENT

01

ANALYSER

02

DEVELOPPEMENT

03

PRÉSENTATION

04

# BESOIN DE MON CLIENT



J'ai un irritant et je veux savoir si le numérique peut m'aider à le résoudre

Direction du matériel

Une montée de version logicielle de notre Entreprise Ressources Planning (ERP) impose une transformation ergonomique et visuelle, rendant obsolète nos modules de formations.

# ANALYSER

- Conception d'une nouvelle plateforme de formation e-learning et mise à jour des modules de formation en ligne suite à la montée de version de l'ERP en 9.2 et réalisation d'un site Web.
- Les visuels et les menus interactifs changeant, ainsi que l'obsolescence du logiciel initialement utilisé (UPK) nous imposent à refaire l'ensemble des modules existants via un autre outil.

01

## M'INFORMER

Sur l'entité, Qu'est ce que l'ERP 9.2? Qu'est ce que UPK ?...

02

## REDACTION

Je rédige mon projet numérique

03

## AUTORISATION

Je me rapproche des administrateurs de mon académie SNCF


04

## CONFIRMATION

Je confirme ma capacité de réalisation de ce projet

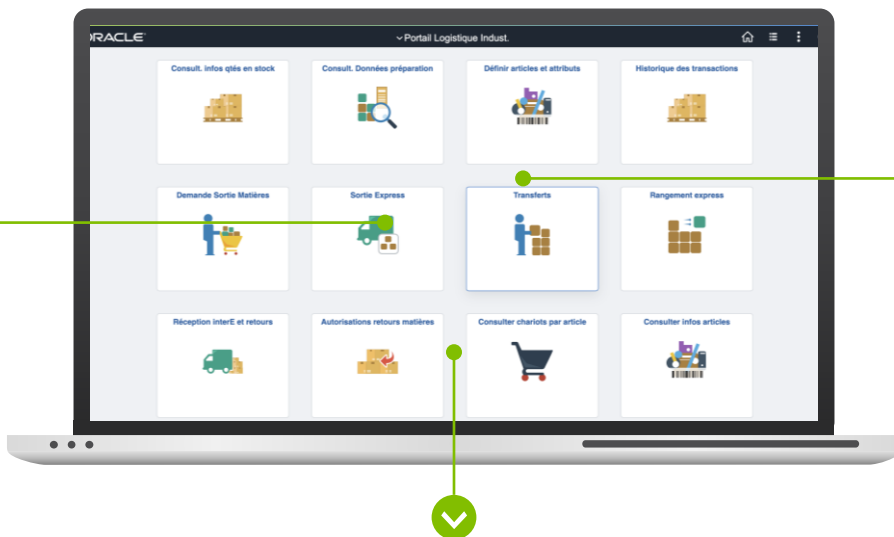
# LA DIRECTION DU MATÉRIEL SNCF

La direction du Matériel assure une performance industrielle de haut niveau au service du Groupe et de ses clients. Le Centre de Logistique Intégrée (CLI) a pour rôle de garantir la disponibilité des pièces dans le respect des objectifs contractualisés avec les clients en charge de la maintenance des rames. Toute cette chaîne d'approvisionnement est gérée par SNCF Matériel et relayée par le CLI au sein de la Business Unit Solutions Pièces.



# ERP 9.2

Ce logiciel est la colonne vertébrale des processus métiers achats, comptabilité, maintenance et logistique industrielle.



## Pourquoi une évolution?

Tout système d'information doit régulièrement évoluer pour accompagner les défis du groupe SNCF

## Voici la présentation de la nouvelle interface

Cette montée de version de logiciel a été développée par e.SNCF Solution

## Les nouveautés

La version 9.2 propose une interface plus fluide, une page d'accueil différente avec des nouvelles possibilités de navigations.

# E. SNCF SOLUTIONS

Depuis un peu plus d'un an, les équipes :

- du programme de levée de l'obsolescence de l'ERP au sein d'**e.SNCF Solutions**
- des directions des **Systèmes d'Information des Fonctions Support (DSI FS), du Matériel (DSI M) et de Réseau (DG NUM)**, ont uni leurs efforts pour rendre cette évolution possible.



## EN QUOI CONSISTE LE PROJET ?

Il s'agit de traiter l'obsolescence logicielle par une montée de version des bases de données, des couches techniques afin de garantir la continuité d'un service de haute qualité

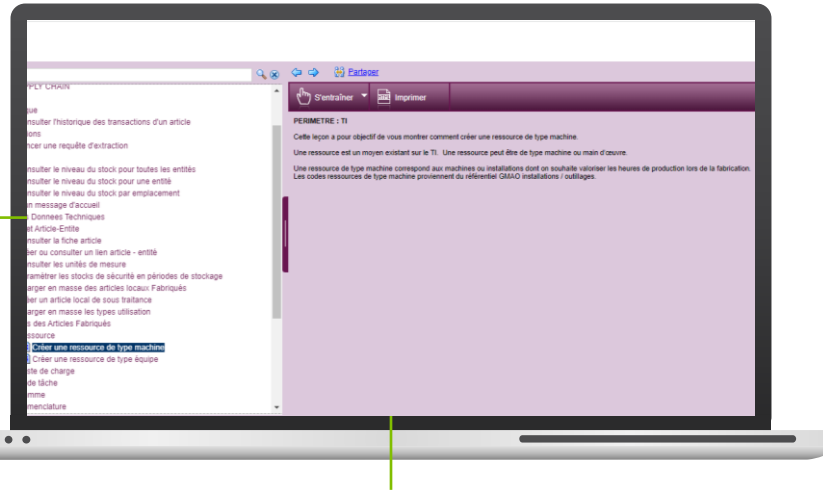
# UPK

Plateforme de formation proposé pour l'ancienne version de ERP.



Pourquoi concevoir une nouvelle  
plateforme de formation ?

Suite à la montée de version l'interface à  
changer donc les modules de formations  
ne sont plus les mêmes.





# DEVELOPPEMENT



Adobe Captivate

Réalisation des modules de  
formations en publication  
SCROOM



Conception d'une  
plateforme de formation  
dans un site Web afin  
de l'ajouter sur mon  
académie SNCF



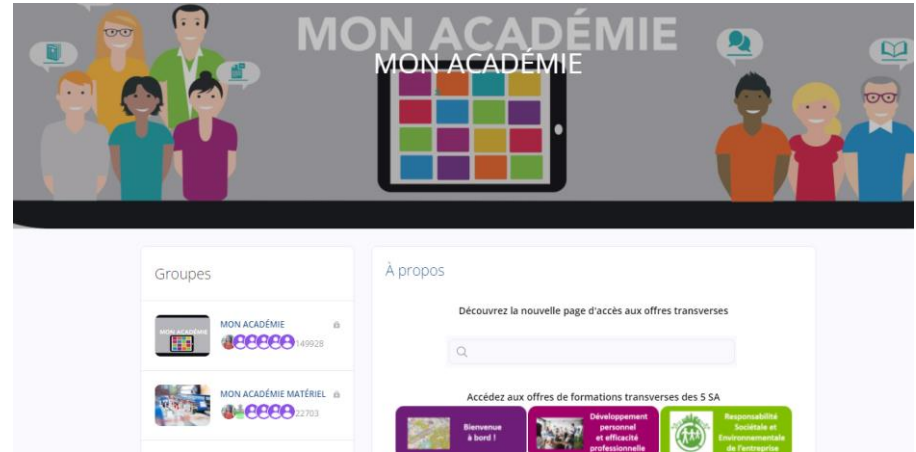
# MON ACADEMIE SNCF

C'est le portail de Formation des salariés SNCF. Cette plateforme\* **LMS** héberge des e-formations (formations en ligne).

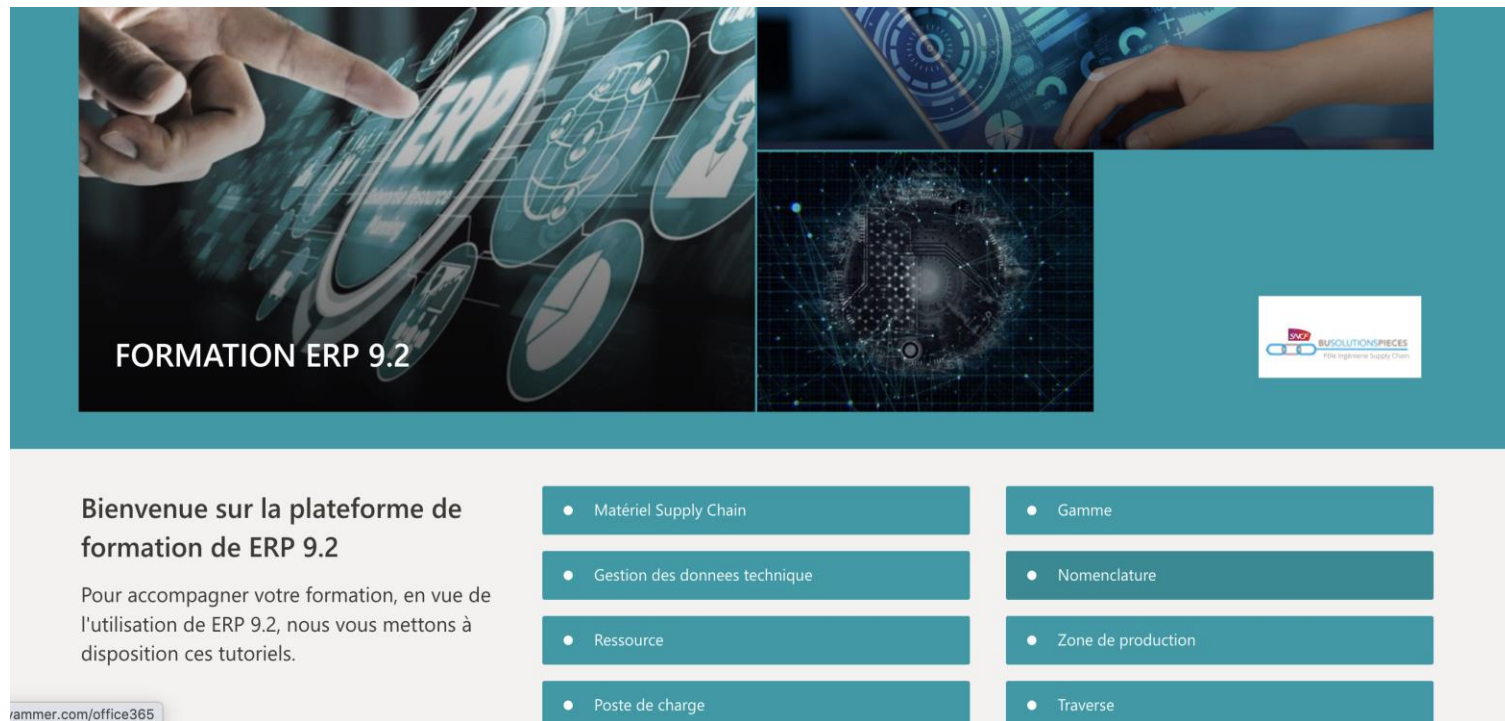
\*Distribuée par la société 360Learning

\*\***L**earning **M**anagement **S**ystem.

La connexion sur la plateforme oriente automatiquement le collaborateur vers son groupe d'appartenance. Les agents du domaine Matériel sont orientés vers la plateforme **MON ACADEMIE MATERIEL**.

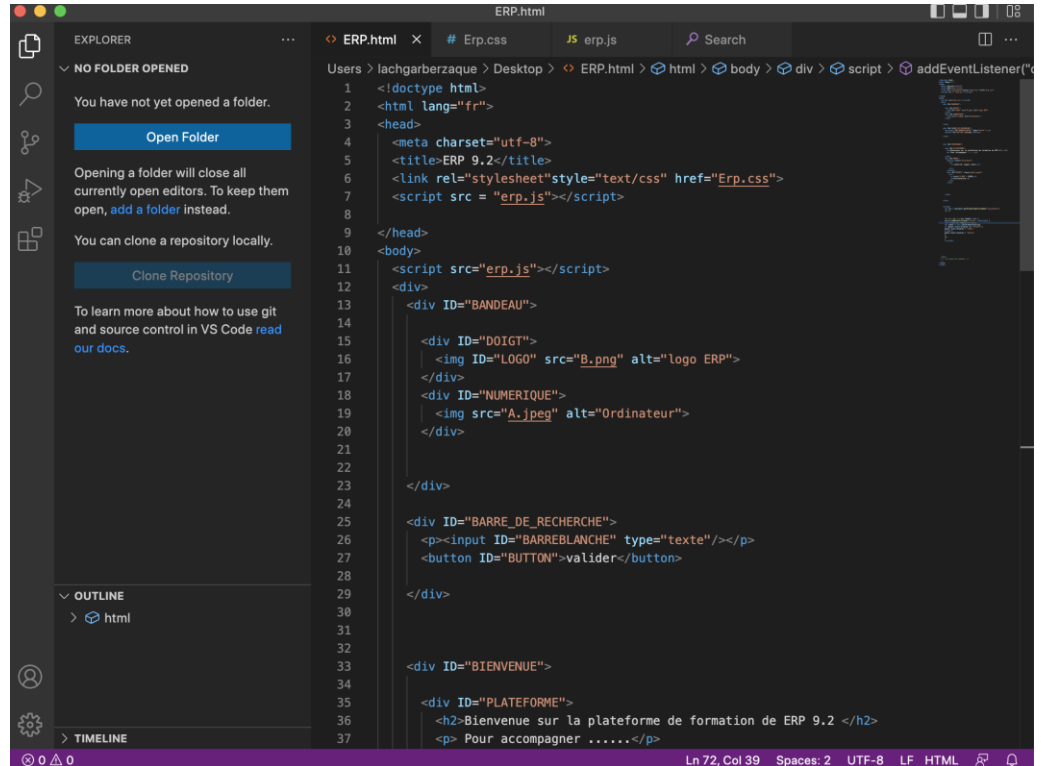


# PRÉSENTATION MAQUETTE DU SITE WEB



# VISUAL STUDIO CODE

Les premiers lignes de CODES  
pour la création du site WEB



The screenshot shows the Visual Studio Code interface with a dark theme. The Explorer sidebar on the left indicates 'NO FOLDER OPENED'. The main editor area displays the code for 'ERP.html'. The code is as follows:

```
1 <!doctype html>
2 <html lang="fr">
3 <head>
4   <meta charset="utf-8">
5   <title>ERP 9.2</title>
6   <link rel="stylesheet" style="text/css" href="Erp.css">
7   <script src = "erp.js"></script>
8 </head>
9 <body>
10   <script src="erp.js"></script>
11   <div>
12     <div ID="BANDEAU">
13       <div ID="DOIGT">
14         
15       </div>
16       <div ID="NUMERIQUE">
17         
18       </div>
19     </div>
20   </div>
21
22   <div ID="BARRE_DE_RECHERCHE">
23     <p><input ID="BARREBLANCHE" type="texte"/></p>
24     <button ID="BUTTON">valider</button>
25   </div>
26
27   <div ID="BIENVENUE">
28     <div ID="PLATEFORME">
29       <h2>Bienvenue sur la plateforme de formation de ERP 9.2 </h2>
30       <p> Pour accompagner .....</p>
31     </div>
32   </div>
33 </body>
34 </html>
```

The status bar at the bottom shows 'Ln 72, Col 39', 'Spaces: 2', 'UTF-8', 'LF', 'HTML', and a search icon.

MERCI