

**DOKUMENTASI PERANGKAT LUNAK
PENGELOLAAN GUDANG**



Disusun oleh:
Satria Daffa Athallah Pratama
S1 Teknik Informatika
Universitas Negeri Malang

DAFTAR ISI

DAFTAR ISI.....	2
1. SYSTEM REQUIREMENT.....	3
2. CARA IMPORT DATABASE (Dilakukan Pada Saat Installasi Pertama)	4
3. CARA MENJALANKAN APLIKASI.....	7
4. CARA MENGGUNAKAN PERANGKAT LUNAK	9
3.1 Login.....	9
3.2 Menambahkan Pengguna	9
3.3 Mendaftarkan Barang	11
a) ATK	11
b) Souvenir	12
3.4 Melihat Tabel Barang, Menambahkan Debit Barang, Edit dan hapus barang.....	13
a) Melihat Tabel Barang	13
b) Menambahkan Debit Barang.....	13
c) Edit Barang	14
d) Hapus Barang	15
3.5 Melihat, Menambahkan, Edit, dan Hapus Unit	15
a) Menambahkan Unit	15
b) Melihat Daftar Unit	17
c) Edit Unit	17
d) Hapus Unit	18
3.6 Request Barang	18
3.7 Lihat dan Print Laporan	19
a) Lihat Tabel	19
b) Print Laporan dalam Excel	20
3.8 Reset Bulanan	21
3.9 Logout	21
3.10 Edit & Hapus Akun	22
a) Edit Akun	22
b) Hapus Akun	23
5. Contact Person	24

1. SYSTEM REQUIREMENT

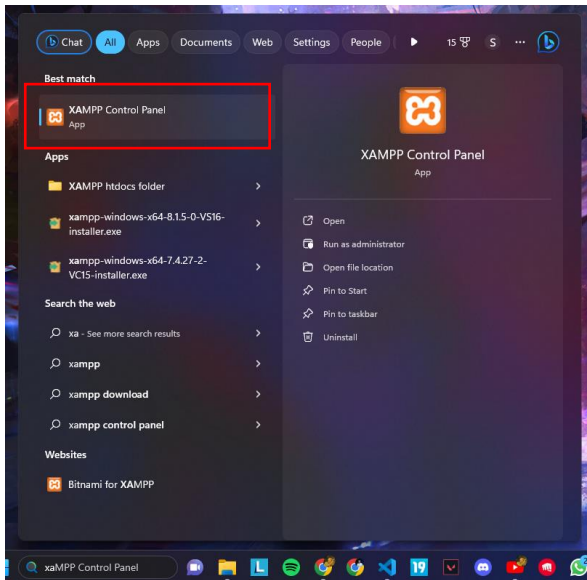
- a) Intel Core2Duo
- b) Windows 7/8/1/11 64bit
- c) Ram >4 GB
- d) Storage >250 MB
- e) Composer
- f) Laravel
- g) Xampp
- h) VS Code

Dokumentasi Installasi Laravel ada di link dibawah (Gunakan versi Windows):

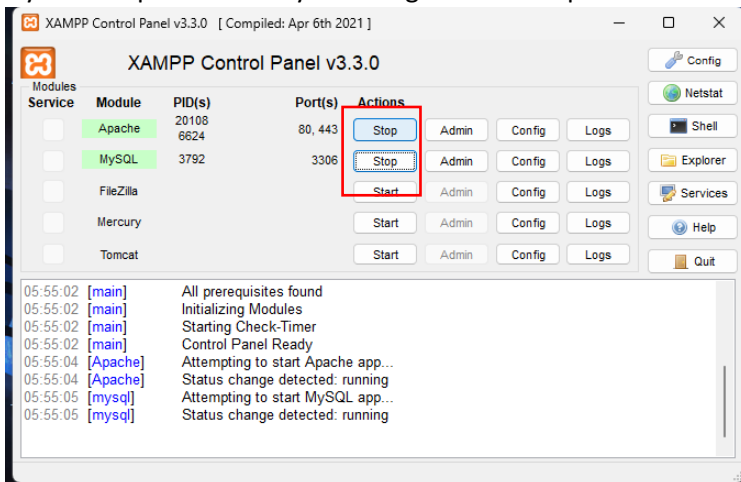
https://youtu.be/pZqk57Xvujs?si=IsWsP_3w9TLidSMo&t=1092

2. CARA IMPORT DATABASE (Dilakukan Pada Saat Installasi Pertama)

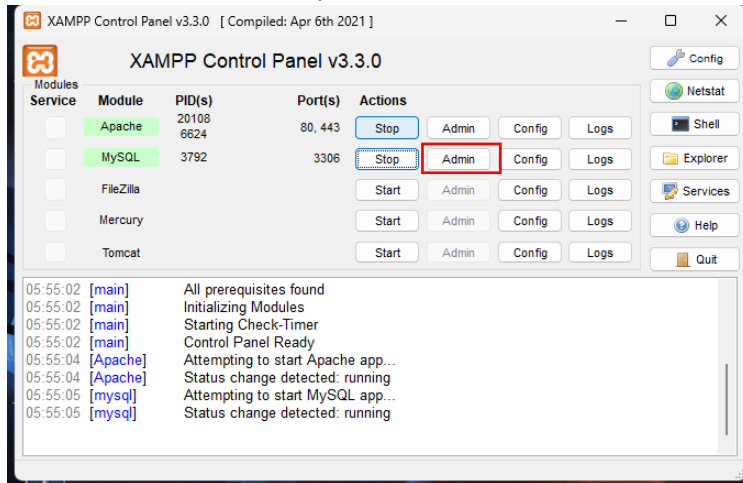
1) Buka XAMPP



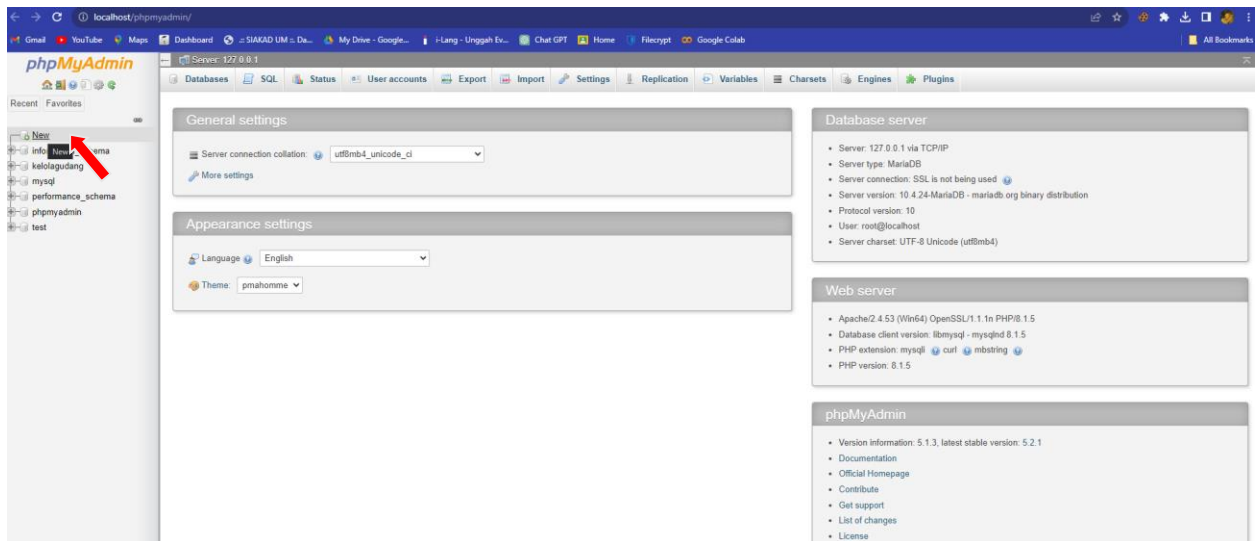
2) Nyalakan Apache Dan MySQL dengan Klik Start pada Actions di baris Apache dan MySQL



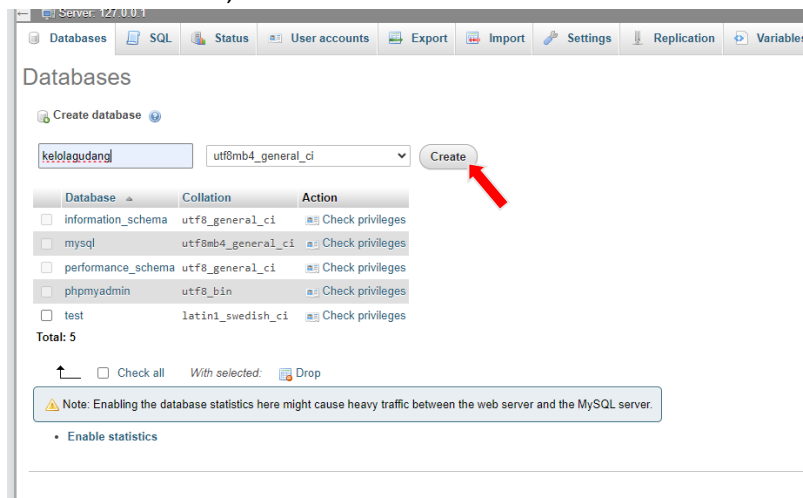
3) Masuk Ke Menu Admin MySQL



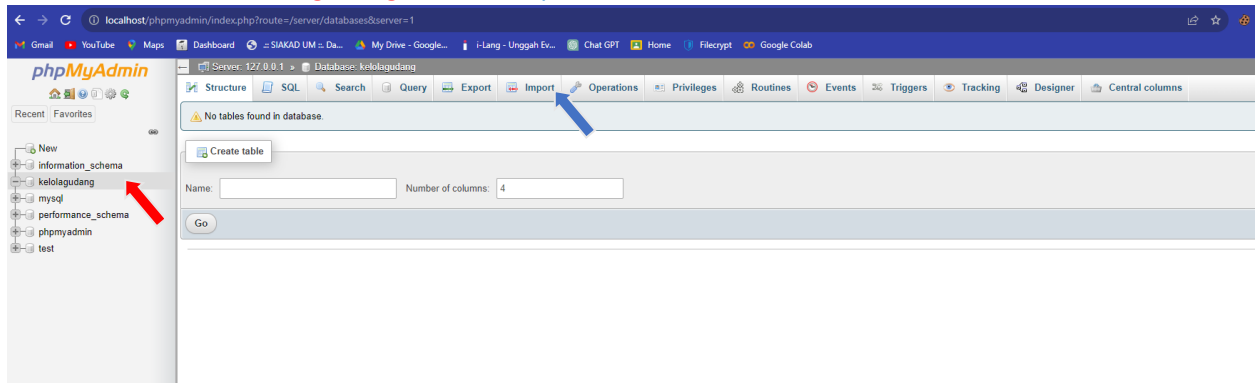
4) Klik NEW



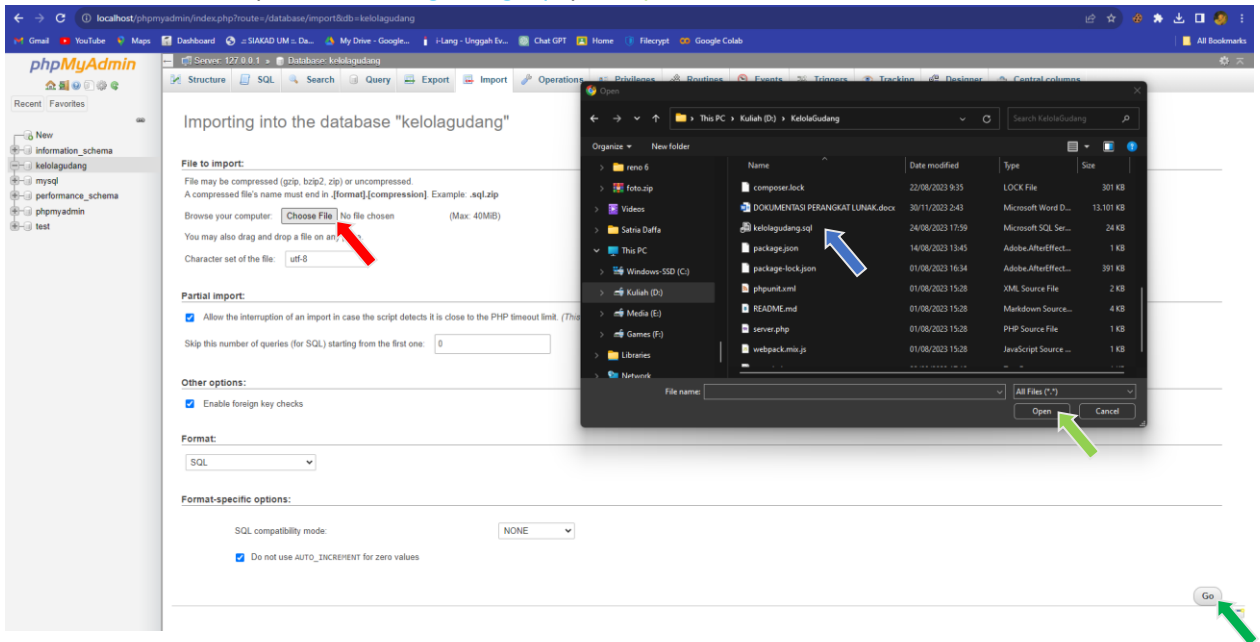
5) Isi Nama Database, lalu create



6) Masuk ke database **kelolagudang**, lalu klik **import**

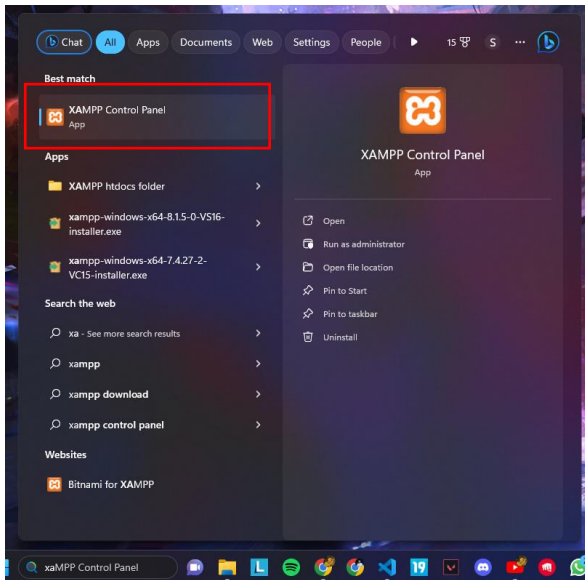


7) Klik **Choose File**, lalu pilih file **kelolagudang.sql**, pilih **open** lalu klik **GO**

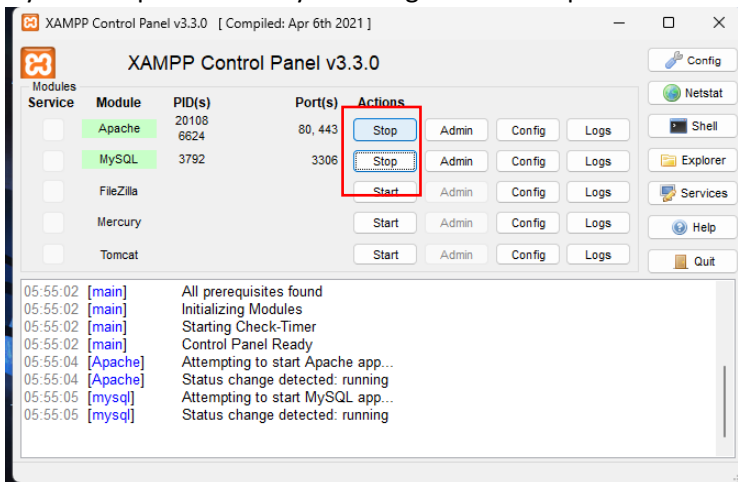


3. CARA MENJALANKAN APLIKASI

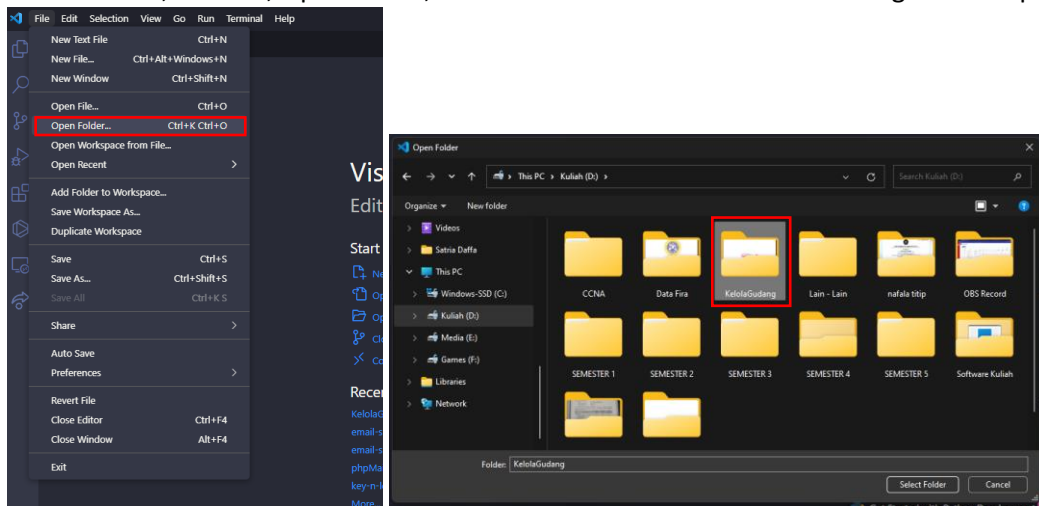
1) Buka XAMPP



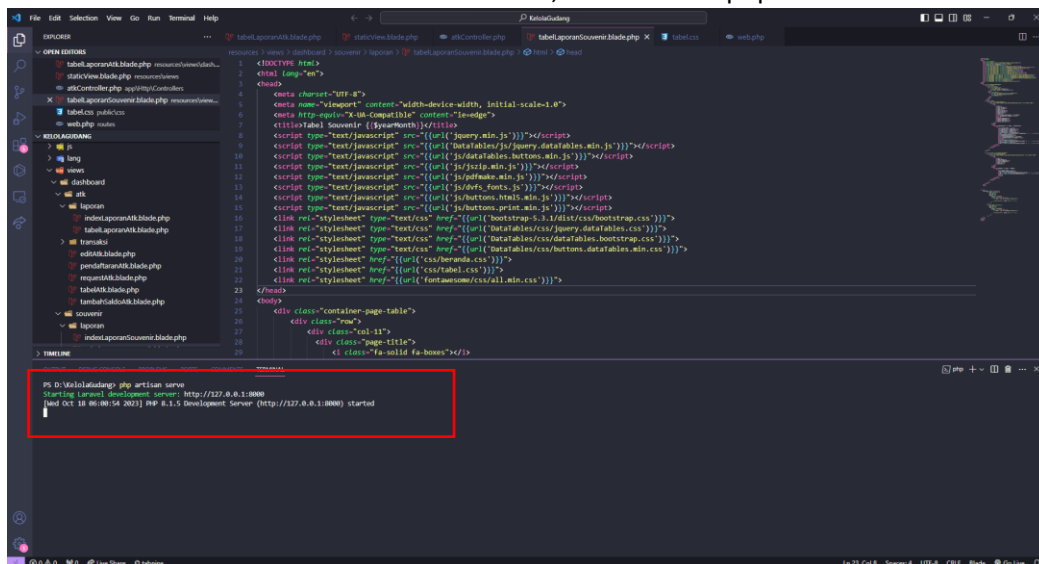
2) Nyalakan Apache Dan MySQL dengan Klik Start pada Actions di baris Apache dan MySQL



- 3) Buka VSCode, Klik File, Open Folder, Lalu Arahkan ke direktori KelolaGudang dan Lalu pilih Folder



- 4) Tekan Ctrl + Shift + ` untuk membuka terminal, Lalu ketikkan php artisan serve



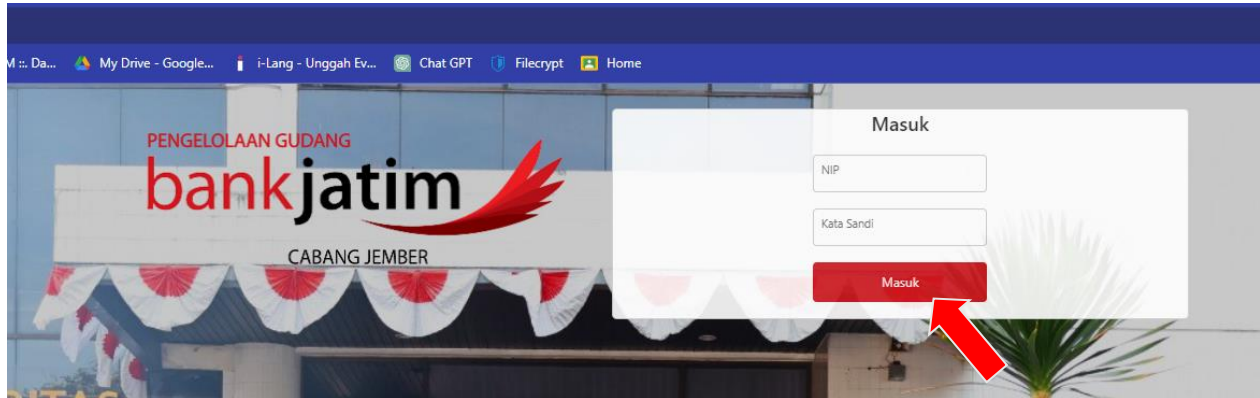
- 5) Buka Browser, dan salin link <http://127.0.0.1:8000> , Maka hasilnya seperti di bawah



4. CARA MENGGUNAKAN PERANGKAT LUNAK

3.1 Login

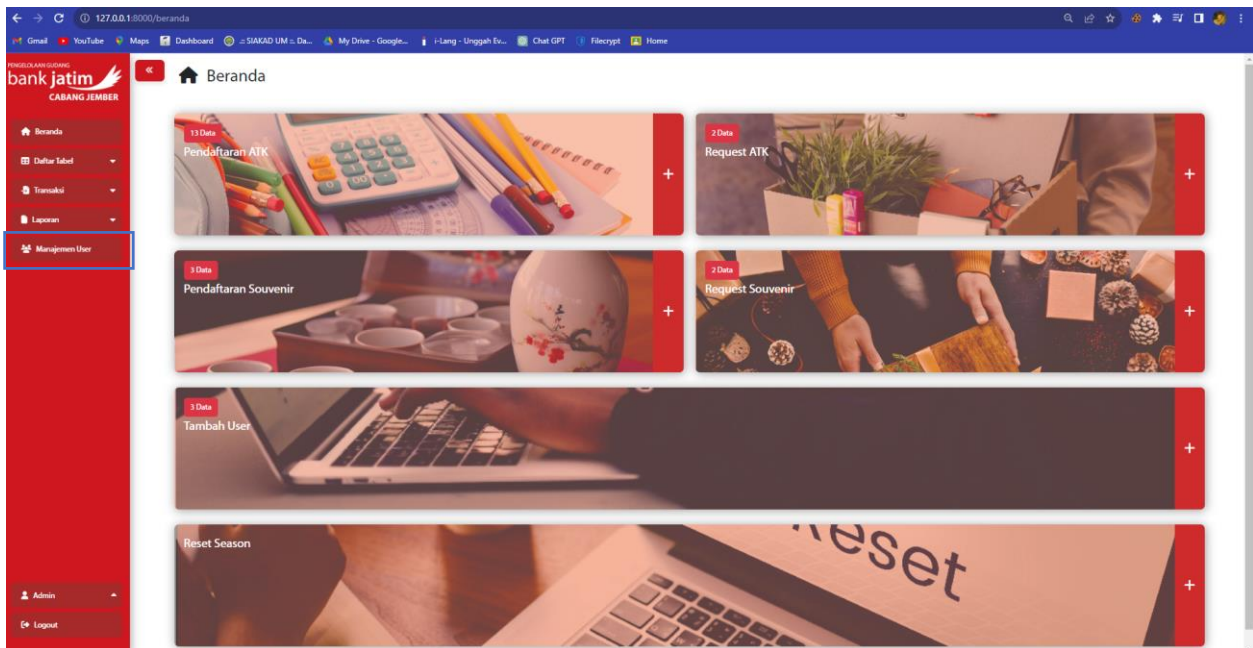
Isi NIP dan Kata Sandi yang diberikan oleh SuperAdmin, lalu klik **Masuk**



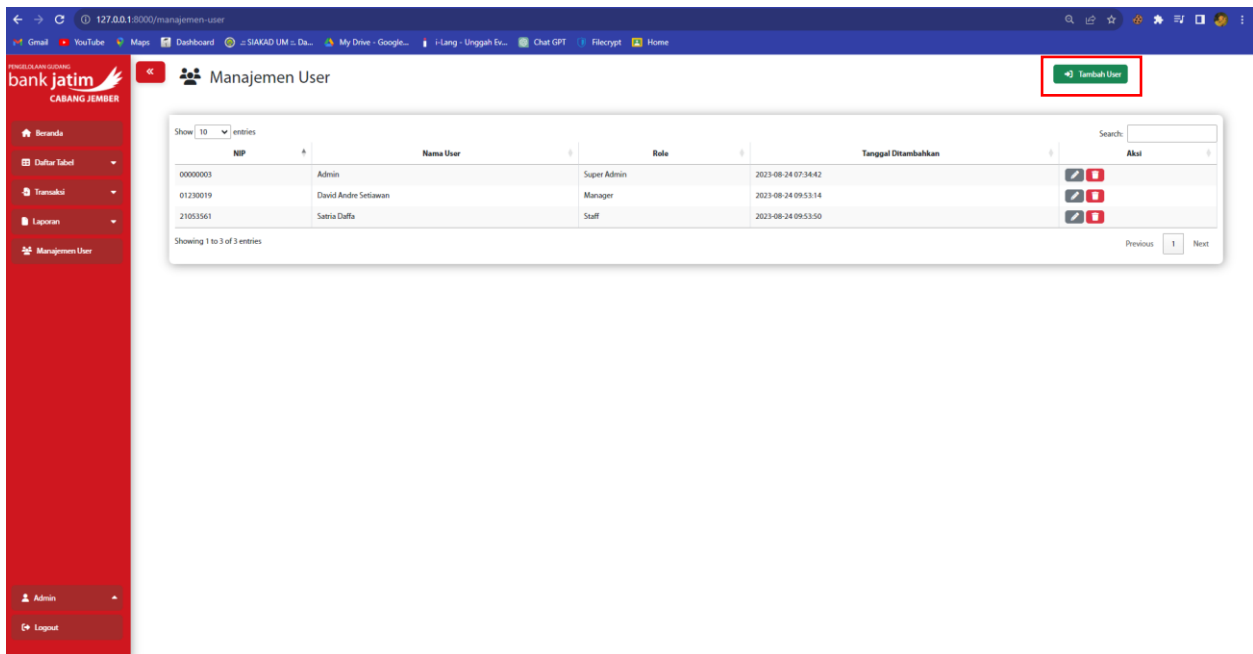
3.2 Menambahkan Pengguna

Pengguna hanya bisa ditambahkan melalui peran SuperAdmin. Maka dari itu, SuperAdmin harus login terlebih dahulu.







1) Login sebagai SuperAdmin, lalu pilih Manajemen User



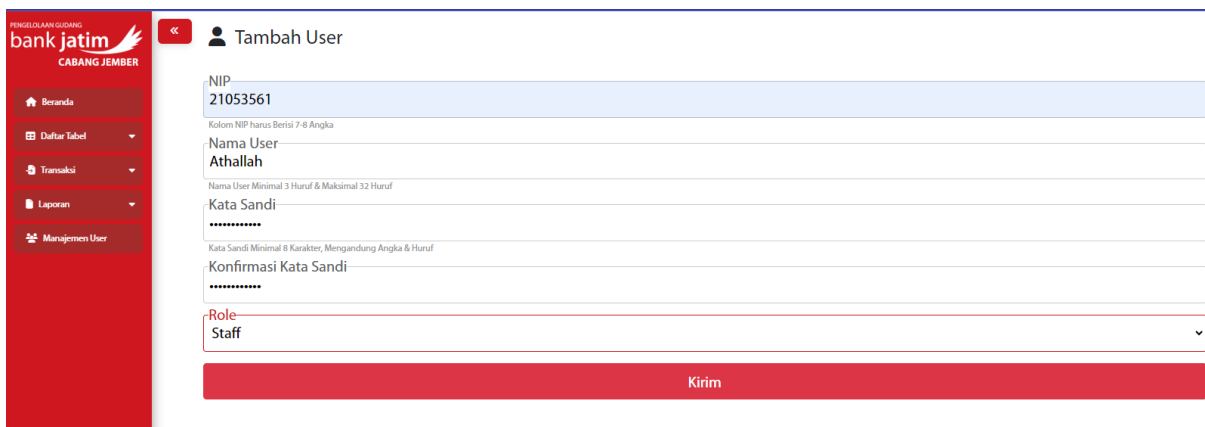
2) Pilih Tambah User



The screenshot shows the 'Manajemen User' interface. On the left is a sidebar with the bank logo and navigation menu. The main area displays a table of existing users. A green button labeled 'Tambah User' is located in the top right corner of the main area.

NIP	Nama User	Role	Tanggal Ditambahkan	Aksi
0000003	Admin	Super Admin	2023-08-24 07:34:42	 
01230019	David Andre Setiawan	Manager	2023-08-24 09:53:14	 
21053561	Samia Duffa	Staff	2023-08-24 09:53:50	 

3) Isi form, lalu kirim



The screenshot shows the 'Tambah User' form. It includes input fields for NIP, Nama User, Kata Sandi, and Konfirmasi Kata Sandi, along with a dropdown menu for Role. A red 'Kirim' button is positioned at the bottom of the form.

NIP: 21053561
Kolom NIP harus Berisi 7-8 Angka

Nama User: Athallah
Nama User Minimal 3 Huruf & Maksimal 32 Huruf

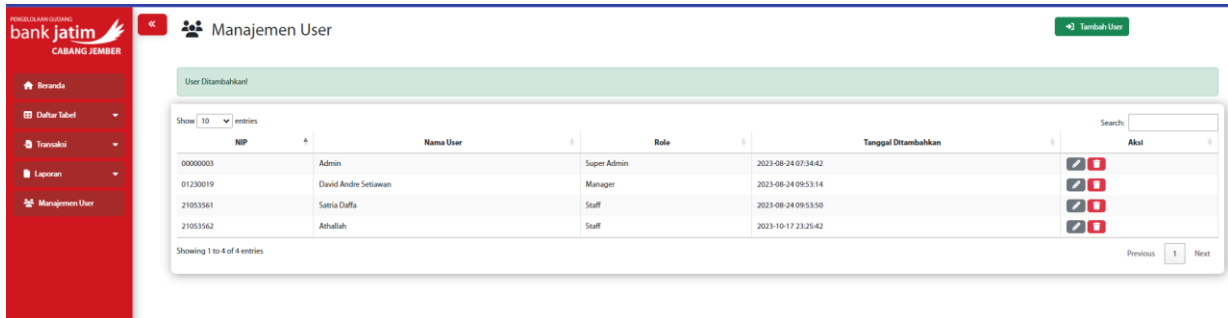
Kata Sandi:
Kata Sandi Minimal 8 Karakter, Mengandung Angka & Huruf

Konfirmasi Kata Sandi:









Role: Staff

Kirim

4) Halaman akan kembali ke list user dengan pesan sukses diatasnya



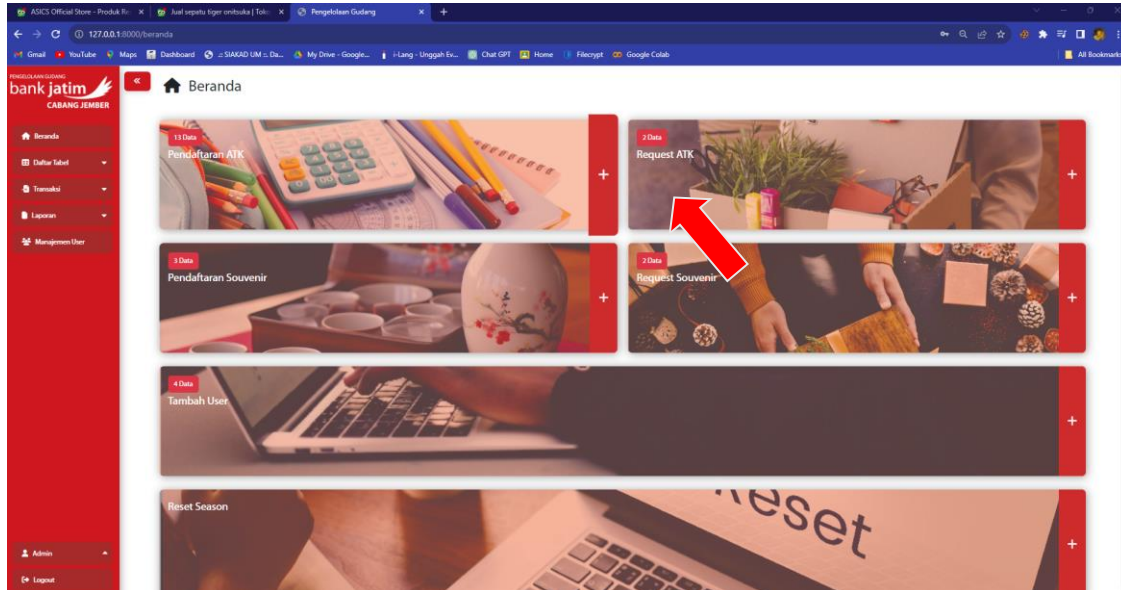
The screenshot shows the 'Manajemen User' page after a successful user addition. A green message 'User Ditambahkan!' is displayed at the top. The table now shows 4 entries, including the newly added user 'Athallah'.

NIP	Nama User	Role	Tanggal Ditambahkan	Aksi
0000003	Admin	Super Admin	2023-08-24 07:34:42	 
01230019	David Andre Setiawan	Manager	2023-08-24 09:53:14	 
21053561	Samia Duffa	Staff	2023-08-24 09:53:50	 
21053562	Athallah	Staff	2023-10-17 23:25:42	 

3.3 Mendaftarkan Barang

a) ATK

1. Klik pada tanda plus “+” pada menu pendaftaran ATK



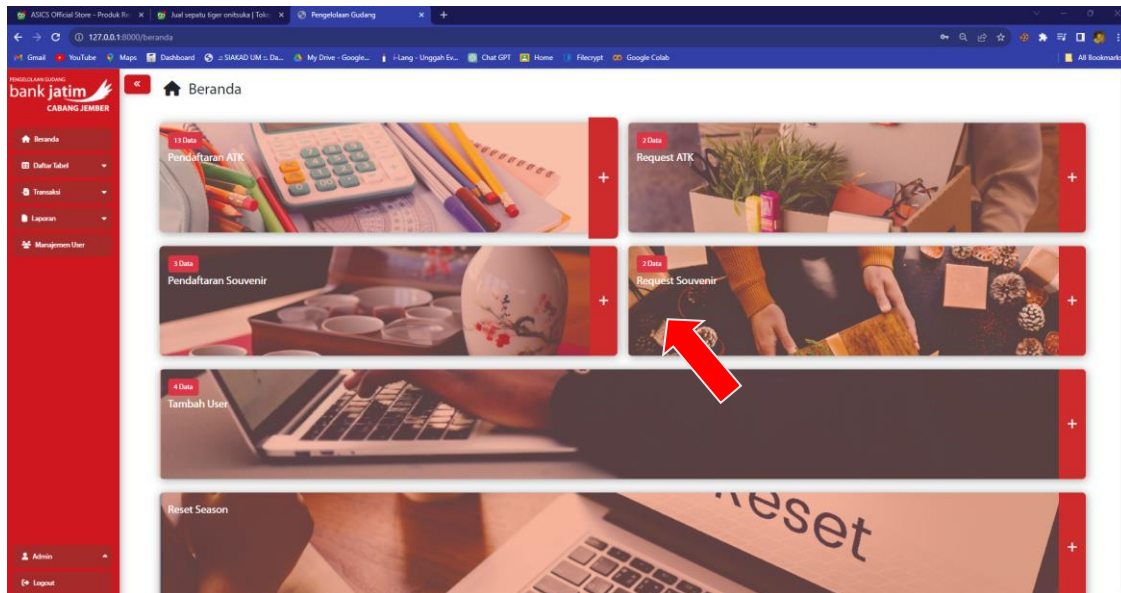
2. Isi form sesuai dengan yang data yang ada, lalu klik tombol **irim**

nb: Apabila kode GL belum ada, bisa klik tambah kode barang

Isi form lalu klik tombol kirim

b) Souvenir

1. Klik pada tanda plus “+” pada menu pendaftaran Souvenir



2. Isi form sesuai dengan yang data yang ada, lalu klik tombol kirim

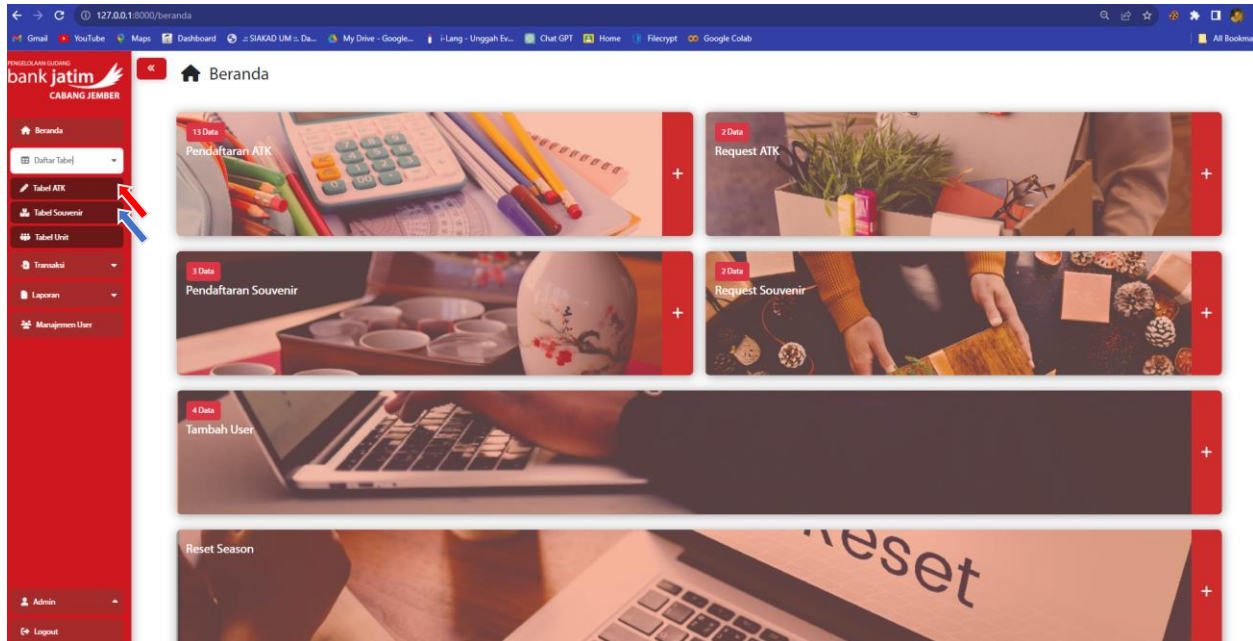
nb: Apabila kode GL belum ada, bisa klik tambah kode barang

Isi form lalu klik tombol kirim

3.4 Melihat Tabel Barang, Menambahkan Debit Barang, Edit dan hapus barang

a) Melihat Tabel Barang

Klik daftar tabel pada tab dashboard di samping kiri halaman, disana terdapat 3 Tabel, yaitu Tabel ATK, Souvenir, dan Tabel Unit, klik pada tabel **ATK** atau **Souvenir**



b) Menambahkan Debit Barang

3. Klik pada tanda plus “+” pada kotak hijau untuk menambahkan debit

«

Tabel ATK

Show10▼

entries

Search:

Nama Barang	Kode Barang	Kode GL	Saldo	Satuan	Harga Satuan	Aksi
Aplikasi Permohonan Deposito	C82105	Bilyet Deposito (C8210)	121	Bendel	Rp. 14.300,-	<div><div>+</div><div>↻</div><div>✖</div></div>
Aplikasi Permohonan Deposito Berjangka	C82104	Bilyet Deposito (C8210)	31	Bendel	Rp. 14.300,-	<div><div>+</div><div>↻</div><div>✖</div></div>
Aplikasi Permohonan Deposito Logo Lama	C82106	Bilyet Deposito (C8210)	12	Bendel	Rp. 14.300,-	<div><div>+</div><div>↻</div><div>✖</div></div>
BG harga Baru	C81052	Bilyet Giro (C8105)	6000	Lembar	Rp. 900,-	<div><div>+</div><div>↻</div><div>✖</div></div>
Bilyet Deposito	C81103	Deposito Berjangka (C8110)	0	Lembar	Rp. 1.500,-	<div><div>+</div><div>↻</div><div>✖</div></div>
Box Arsip Kecil	C819013	Barang Cetak & Brg Cetak Lain (C8190)	995	Lembar	Rp. 17.500,-	<div><div>+</div><div>↻</div><div>✖</div></div>
Buku Cek harga Baru	C81001	Buku Cek & Bilyet Giro (C8100)	4000	Lembar	Rp. 910,-	<div><div>+</div><div>↻</div><div>✖</div></div>
Buku Tabungan LAKU PANDAI	C81608	Buku Tabungan (C8160)	500	Buku	Rp. 2.500,-	<div><div>+</div><div>↻</div><div>✖</div></div>
Buku Tabungan Siklus Prioritas	C81607	Buku Tabungan (C8160)	300	Buku	Rp. 5.500,-	<div><div>+</div><div>↻</div><div>✖</div></div>
Buku Tabungan Simpeda	C816010	Buku Tabungan (C8160)	200	Buku	Rp. 2.500,-	<div><div>+</div><div>↻</div><div>✖</div></div>

Showing 1 to 10 of 13 entries

Previous

1

2

Next

4. Langsung Isi pada kolom DEBET, lalu klik kirim

« Penambahan Saldo ATK

Nama Barang
Aplikasi Permohonan Deposito

Kode GL
Bilyet Deposito (C8210)

Kode Barang
C82105

Harga Satuan
Rp. 14.300

Saldo Awal
121

Satuan Barang
Bendel

Debet
500

« Isi Debet di Samping «

Kirim

5. Maka hasilnya akan kembali ke tabelnya dengan notifikasi berhasil

Saldo Telah Ditambahkan

Show 10 entries

Nama Barang	Kode Barang	Kode GL	Saldo	Satuan	Harga Satuan	Aksi
Aplikasi Permohonan Deposito	C82105	Bilyet Deposito (C8210)	621	Bendel	Rp. 14.300,-	+ ✎ ✖
Aplikasi Permohonan Deposito Berjangka	C82104	Bilyet Deposito (C8210)	31	Bendel	Rp. 14.300,-	+ ✎ ✖
Aplikasi Permohonan Deposito Logo Lama	C82106	Bilyet Deposito (C8210)	12	Bendel	Rp. 14.300,-	+ ✎ ✖
BG harga Baru	C81052	Bilyet Giro (C8105)	6000	Lembar	Rp. 900,-	+ ✎ ✖
Bilyet Deposito	C81103	Deposito Berjangka (C8110)	0	Lembar	Rp. 1.500,-	+ ✎ ✖
Box Arsip Kecil	C819013	Barang Cetak & Brg Cetak Lain (C8190)	995	Lembar	Rp. 17.500,-	+ ✎ ✖
Buku Cek harga Baru	C81001	Buku Cek & Bilyet Giro (C8100)	4000	Lembar	Rp. 910,-	+ ✎ ✖
Buku Tabungan LAKU PANDAI	C81608	Buku Tabungan (C8160)	500	Buku	Rp. 2.500,-	+ ✎ ✖
Buku Tabungan Siklus Prioritas	C81607	Buku Tabungan (C8160)	300	Buku	Rp. 5.500,-	+ ✎ ✖
Buku Tabungan Simpeda	C816010	Buku Tabungan (C8160)	200	Buku	Rp. 2.500,-	+ ✎ ✖

Showing 1 to 10 of 13 entries

Previous 1 2 Next

c) Edit Barang

- Masuk ke tabel dimana barang tersebut berada, contoh pada barang “Aplikasi Permohonan Deposito” yang berada di tabel ATK, klik pada tombol pensil berwarna abu – abu

« Tabel ATK

Show 10 entries

Nama Barang	Kode Barang	Kode GL	Saldo	Satuan	Harga Satuan	Aksi
Aplikasi Permohonan Deposito	C82105	Bilyet Deposito (C8210)	621	Bendel	Rp. 14.300,-	+ ✎ ✖
Aplikasi Permohonan Deposito Berjangka	C82104	Bilyet Deposito (C8210)	31	Bendel	Rp. 14.300,-	+ ✎ ✖
Aplikasi Permohonan Deposito Logo Lama	C82106	Bilyet Deposito (C8210)	12	Bendel	Rp. 14.300,-	+ ✎ ✖
BG harga Baru	C81052	Bilyet Giro (C8105)	6000	Lembar	Rp. 900,-	+ ✎ ✖
Bilyet Deposito	C81103	Deposito Berjangka (C8110)	0	Lembar	Rp. 1.500,-	+ ✎ ✖
Box Arsip Kecil	C819013	Barang Cetak & Brg Cetak Lain (C8190)	995	Lembar	Rp. 17.500,-	+ ✎ ✖
Buku Cek harga Baru	C81001	Buku Cek & Bilyet Giro (C8100)	4000	Lembar	Rp. 910,-	+ ✎ ✖
Buku Tabungan LAKU PANDAI	C81608	Buku Tabungan (C8160)	500	Buku	Rp. 2.500,-	+ ✎ ✖
Buku Tabungan Siklus Prioritas	C81607	Buku Tabungan (C8160)	300	Buku	Rp. 5.500,-	+ ✎ ✖
Buku Tabungan Simpeda	C816010	Buku Tabungan (C8160)	200	Buku	Rp. 2.500,-	+ ✎ ✖

Showing 1 to 10 of 13 entries

Previous 1 2 Next

2. Edit Pada Kolom yang disediakan, lalu klik kirim

Edit ATK

Nama Barang
Aplikasi Permohonan Deposito

Kode GL
Bilyet Deposito (C8210)

Kode Barang
C82105


Harga Satuan
Rp. 14.300

Saldo
621

Satuan Barang
Bendel

Kirim

d) Hapus Barang

Langsung klik  pada tombol merah bergambar tempat sampah

Tabel ATK

Show 10 entries

Nama Barang	Kode Barang	Kode GL	Saldo	Satuan	Harga Satuan	Aksi
Aplikasi Permohonan Deposito	C82105	Bilyet Deposito (C8210)	621	Bendel	Rp. 14.300,-	  
Aplikasi Permohonan Deposito Berjangka	C82104	Bilyet Deposito (C8210)	31	Bendel	Rp. 14.300,-	  
Aplikasi Permohonan Deposito Logo Lama	C82106	Bilyet Deposito (C8210)	12	Bendel	Rp. 14.300,-	  
BIG harga Baru	C81052	Bilyet Giro (C8105)	6000	Lembar	Rp. 900,-	  
Bilyet Deposito	C81103	Deposito Berjangka (C8110)	0	Lembar	Rp. 1.500,-	  
Box Ansip Kecil	C819013	Barang Cetak & Brg Cetak Lain (C8190)	995	Lembar	Rp. 17.500,-	  
Buku Cek harga Baru	C81001	Buku Cek & Bilyet Giro (C8100)	4000	Lembar	Rp. 910,-	  
Buku Tabungan LAKU PANDAI	C81608	Buku Tabungan (C8160)	500	Buku	Rp. 2.500,-	  
Buku Tabungan Siklus Prioritas	C81607	Buku Tabungan (C8160)	300	Buku	Rp. 5.500,-	  
Buku Tabungan Simpeda	C816010	Buku Tabungan (C8160)	200	Buku	Rp. 2.500,-	  

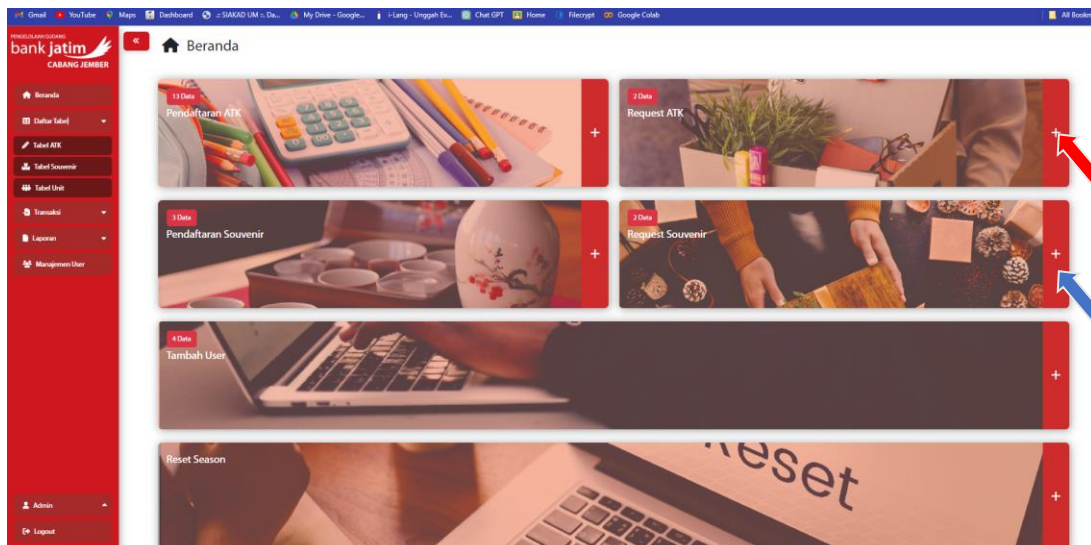
Showing 1 to 10 of 13 entries

Previous 1 2 Next

3.5 Melihat, Menambahkan, Edit, dan Hapus Unit

a) Menambahkan Unit

1. Masuk ke opsi Request ATK/Request Souvenir



2. Klik Tambah Unit

« Request ATK

Unit
Umum & Akuntansi

Kode GL
--Pilih--

Nama Barang

Saldo

Debet

Tambah Unit +

Kode Barang

Kirim

3. Isi Form lalu klik kirim

« Tambah Unit

Nama Unit
Teller

Kirim

4. Diberikan Notifikasi Berhasil

« Request ATK

Unit Berhasil Ditambahkan

Unit
Umum & Akuntansi

Kode GL
--Pilih--

Nama Barang

Saldo

Debet

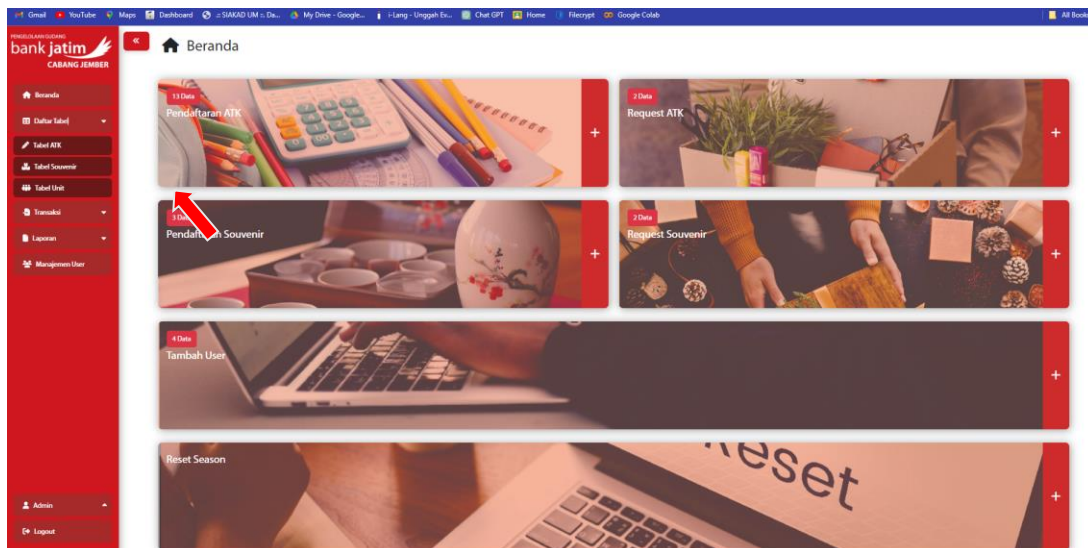
Tambah Unit +

Kode Barang

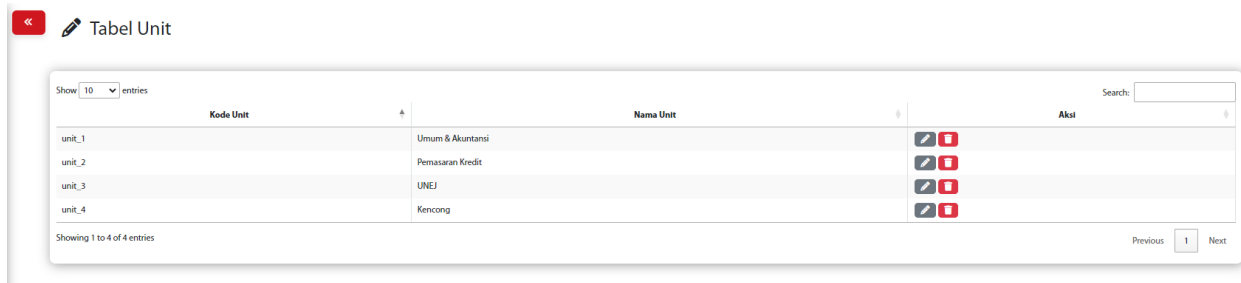
Kirim

b) Melihat Daftar Unit

Klik Menu Tabel Unit pada bagian kiri

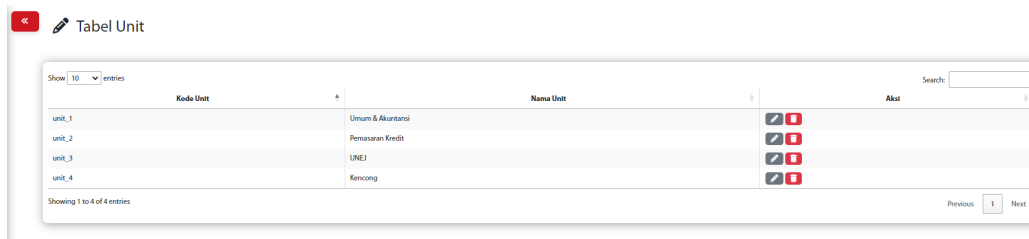


Lalu akan ditampilkan tabel Unit

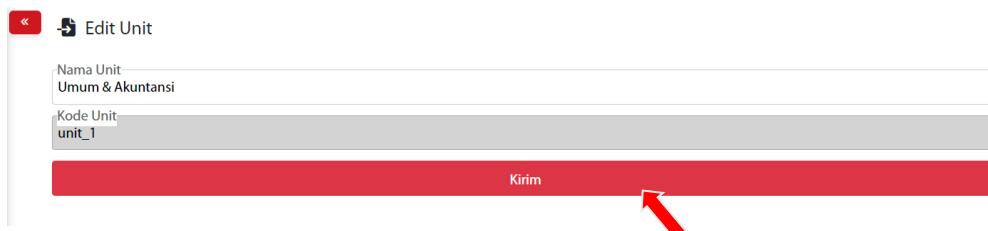


c) Edit Unit

1) Klik pada tombol abu – abu bergambar pensil

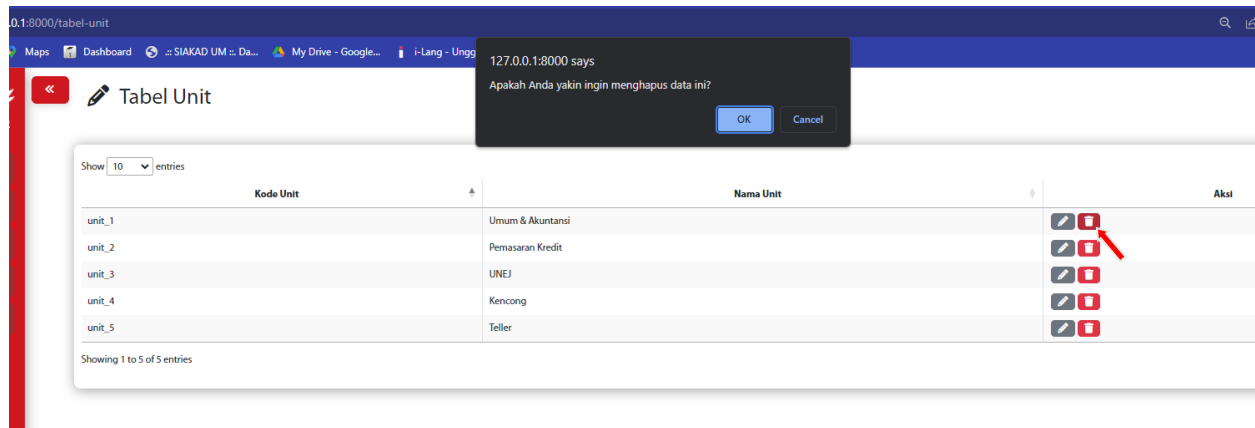


2) Edit Nama Unit dan Kirim



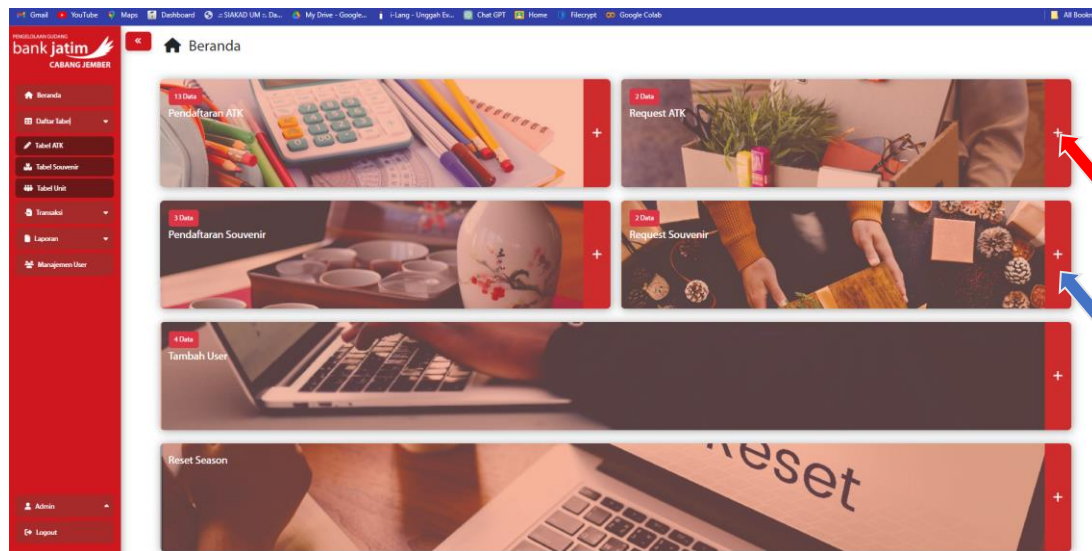
d) Hapus Unit

Klik tombol merah dengan gambar tempat sampah, dan klik ok saat ada alert seperti diatas



3.6 Request Barang

1. Masuk ke opsi Request ATK/Request Souvenir



2. Isi Form lalu klik kirim

The screenshot shows the 'Request ATK' form. It contains the following fields and buttons:

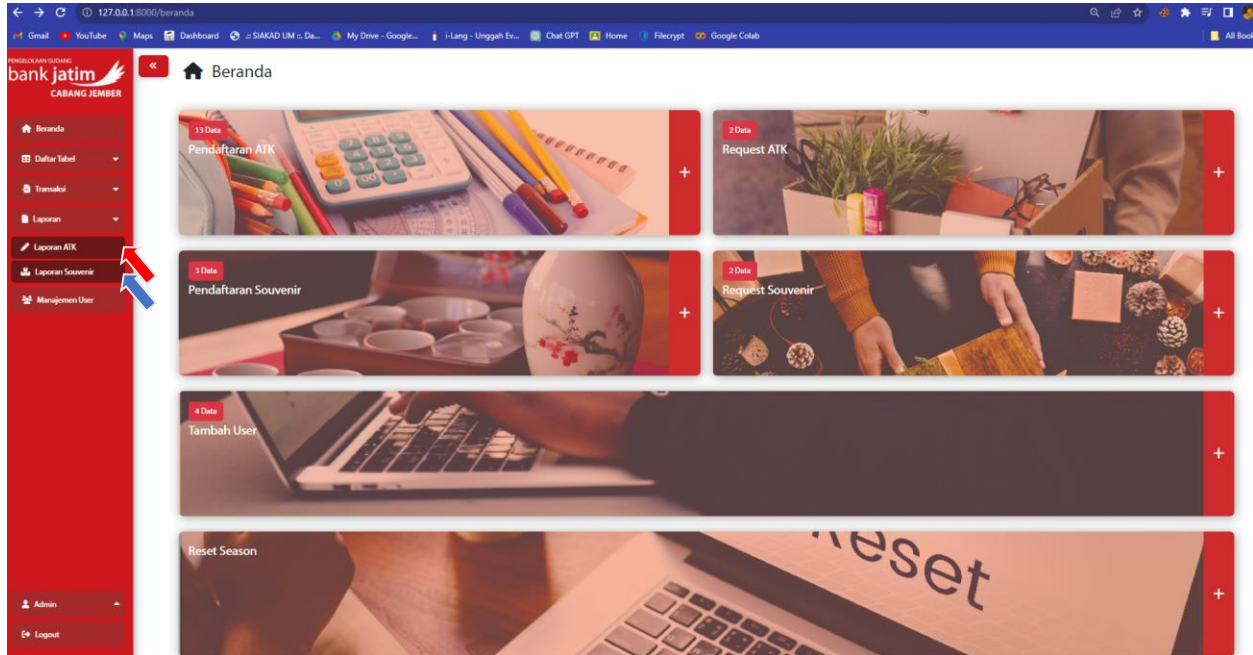
- Unit: Dropdown menu with 'Umum & Akuntansi' selected.
- Kode GL: Dropdown menu with 'Buku Cek & Bilyet Giro (C8100)' selected.
- Nama Barang: Dropdown menu with 'Buku Cek harga Baru' selected.
- Saldo: Input field with '4000'.
- Debet: Input field with '500'.
- Tambah Unit: Red button with a '+' icon.
- Kirim: Red button.

A red arrow points to the 'Kirim' button.

3.7 Lihat dan Print Laporan

a) Lihat Tabel

Klik pada Menu **Laporan ATK/Laporan Souvenir**



Maka akan ditampilkan Tabel dibawah

127.0.0.1:8000/laporan-atk

Kembali

Tabel ATK November 2023

No	Kode Barang	Jenis barang	Kode GL	Satuan Barang	Harga Satuan	Saldo Awal	Debet	Umum & Akuntansi	Pemasaan Kredit	UNEJ	Kencong	Teller	Jumlah Penggunaan	Harga Penggunaan	Jumlah Saldo Akhir	Harga Saldo Akhir
1	CB1001	Buku Cek harga Baru	Buku Cek & Bilyet Giro (CB100)	Lembar	Rp. 910,-	4000	0	0	0	0	0	0	0	Rp. 0,-	4000	Rp. 3.640.000,-
2	CB1052	BG harga Baru	Bilyet Giro (CB105)	Lembar	Rp. 900,-	6000	0	0	0	0	0	0	0	Rp. 0,-	6000	Rp. 5.400.000,-
3	CB1103	Bilyet Deposito	Deposito Berjangka (CB110)	Lembar	Rp. 1.500,-	0	0	0	0	0	0	0	0	Rp. 0,-	0	Rp. 0,-
4	CB2104	Aplikasi Permohonan Deposito Berjangka	Bilyet Deposito (CB210)	Bendel	Rp. 14.300,-	31	0	0	0	0	0	0	0	Rp. 0,-	31	Rp. 443.300,-
5	CB2105	Aplikasi Permohonan Deposito	Bilyet Deposito (CB210)	Bendel	Rp. 14.300,-	121	500	0	0	0	0	0	0	Rp. 0,-	621	Rp. 8.880.300,-
6	CB2106	Aplikasi Permohonan Deposito Logo Lama	Bilyet Deposito (CB210)	Bendel	Rp. 14.300,-	12	0	0	0	0	0	0	0	Rp. 0,-	12	Rp. 171.600,-
7	CB1607	Buku Tabungan Siklus Prioritas	Buku Tabungan (CB160)	Buku	Rp. 5.500,-	300	0	0	0	0	0	0	0	Rp. 0,-	300	Rp. 1.650.000,-
8	CB1608	Buku Tabungan LAKU PANDAI	Buku Tabungan (CB160)	Buku	Rp. 2.500,-	500	0	0	0	0	0	0	0	Rp. 0,-	500	Rp. 1.250.000,-
9	CB1609	Buku Tabunganku	Buku Tabungan (CB160)	Buku	Rp. 2.125,-	0	0	0	0	0	0	0	0	Rp. 0,-	0	Rp. 0,-
10	CB16010	Buku Tabungan Simpeda	Buku Tabungan (CB160)	Buku	Rp. 2.500,-	0	200	0	0	0	0	0	0	Rp. 0,-	200	Rp. 500.000,-

Showing 1 to 10 of 13 entries

Previous 1 2 Next

No	Nama Barang	Jumlah Penggunaan	Sisa Persediaan	Saldo GL	Selisih
1	Buku Cek & Bilyet Giro (CB100)	Rp. 0,-	Rp. 3.640.000,-		
2	Bilyet Giro (CB105)	Rp. 0,-	Rp. 5.400.000,-		
3	Deposito Berjangka (CB110)	Rp. 0,-	Rp. 0,-		
4	Bilyet Deposito (CB210)	Rp. 0,-	Rp. 9.495.200,-		
5	Buku Tabungan (CB160)	Rp. 0,-	Rp. 3.506.250,-		
6	Slip Setoran (CB170)	Rp. 0,-	Rp. 0,-		
7	Slip Penarikan (CB175)	Rp. 0,-	Rp. 840.000,-		

b) Print Laporan dalam Excel

Klik Tombol Excel seperti dibawah

127.0.0.1:8000/laporan-atk

Gmail YouTube Maps Dashboard SIARAD UM - Da... My Drive - Google... Lang - Unggah En... Chat GPT Home Filecrypt Google Colab All Bookmarks

Tabel ATK November 2023

Excel

No	Kode Barang	Jenis barang	Kode GL	Satuan Barang	Harga Satuan	Saldo Awal	Debet	Umum & Akuntansi	Pemasaran Kredit	UNEJ	Kecong	Teller	Jumlah Penggunaan	Harga Penggunaan	Jumlah Saldo Akhir	Harga Saldo Akhir
1	C81001	Buku Cek harga Baru	Buku Cek & Bilyet Giro (C8100)	Lembar	Rp. 910,-	4000	0	0	0	0	0	0	0	Rp. 0,-	4000	Rp. 3.640.000,-
2	C81052	BG harga Baru	Bilyet Giro (C8105)	Lembar	Rp. 900,-	6000	0	0	0	0	0	0	0	Rp. 0,-	6000	Rp. 5.400.000,-
3	C81103	Bilyet Deposito	Deposito Berjangka (C8110)	Lembar	Rp. 1.500,-	0	0	0	0	0	0	0	0	Rp. 0,-	0	Rp. 0,-
4	C82104	Aplikasi Permohonan Deposito Berjangka	Bilyet Deposito (C8210)	Bendel	Rp. 14.300,-	31	0	0	0	0	0	0	0	Rp. 0,-	31	Rp. 443.300,-
5	C82105	Aplikasi Permohonan Deposito	Bilyet Deposito (C8210)	Bendel	Rp. 14.300,-	121	500	0	0	0	0	0	0	Rp. 0,-	621	Rp. 8.880.300,-
6	C82106	Aplikasi Permohonan Deposito Logo Lama	Bilyet Deposito (C8210)	Bendel	Rp. 14.300,-	12	0	0	0	0	0	0	0	Rp. 0,-	12	Rp. 171.600,-
7	C81607	Buku Tabungan Siklus Prioritas	Buku Tabungan (C8160)	Buku	Rp. 5.500,-	300	0	0	0	0	0	0	0	Rp. 0,-	300	Rp. 1.650.000,-
8	C81608	Buku Tabungan LAJU PANDAI	Buku Tabungan (C8160)	Buku	Rp. 2.500,-	500	0	0	0	0	0	0	0	Rp. 0,-	500	Rp. 1.250.000,-
9	C81609	Buku Tabunganku	Buku Tabungan (C8160)	Buku	Rp. 2.125,-	0	0	0	0	0	0	0	0	Rp. 0,-	0	Rp. 0,-
10	C816010	Buku Tabungan Simpeda	Buku Tabungan (C8160)	Buku	Rp. 2.500,-	0	200	0	0	0	0	0	0	Rp. 0,-	200	Rp. 500.000,-

Showing 1 to 10 of 13 entries

Previous 1 2 Next

Excel

No	Nama Barang	Jumlah Penggunaan	Sisa Persediaan	Saldo GL	Selisih
1	Buku Cek & Bilyet Giro (C8100)	Rp. 0,-	Rp. 3.640.000,-		
2	Bilyet Giro (C8105)	Rp. 0,-	Rp. 5.400.000,-		
3	Deposito Berjangka (C8110)	Rp. 0,-	Rp. 0,-		
4	Bilyet Deposito (C8210)	Rp. 0,-	Rp. 9.495.200,-		
5	Buku Tabungan (C8160)	Rp. 0,-	Rp. 3.506.250,-		
6	Slip Setoran (C8170)	Rp. 0,-	Rp. 0,-		
7	Slip Penarikan (C8175)	Rp. 0,-	Rp. 840.000,-		

File Excel telah didownload

127.0.0.1:8000/laporan-atk

Gmail YouTube Maps Dashboard SIARAD UM - Da... My Drive - Google... Lang - Unggah En... Chat GPT Home Filecrypt Google Colab All Bookmarks

Tabel ATK November 2023

Tabel ATK November 2023.xlsx
3.0 KB • Done

Excel

No	Kode Barang	Jenis barang	Kode GL	Satuan Barang	Harga Satuan	Saldo Awal	Debet	Umum & Akuntansi	Pemasaran Kredit	UNEJ	Kecong	Teller	Jumlah Penggunaan	Harga Penggunaan	Jumlah Saldo Akhir	Harga Saldo Akhir
1	C81001	Buku Cek harga Baru	Buku Cek & Bilyet Giro (C8100)	Lembar	Rp. 910,-	4000	0	0	0	0	0	0	0	Rp. 0,-	4000	Rp. 3.640.000,-
2	C81052	BG harga Baru	Bilyet Giro (C8105)	Lembar	Rp. 900,-	6000	0	0	0	0	0	0	0	Rp. 0,-	6000	Rp. 5.400.000,-
3	C81103	Bilyet Deposito	Deposito Berjangka (C8110)	Lembar	Rp. 1.500,-	0	0	0	0	0	0	0	0	Rp. 0,-	0	Rp. 0,-
4	C82104	Aplikasi Permohonan Deposito Berjangka	Bilyet Deposito (C8210)	Bendel	Rp. 14.300,-	31	0	0	0	0	0	0	0	Rp. 0,-	31	Rp. 443.300,-
5	C82105	Aplikasi Permohonan Deposito	Bilyet Deposito (C8210)	Bendel	Rp. 14.300,-	121	500	0	0	0	0	0	0	Rp. 0,-	621	Rp. 8.880.300,-
6	C82106	Aplikasi Permohonan Deposito Logo Lama	Bilyet Deposito (C8210)	Bendel	Rp. 14.300,-	12	0	0	0	0	0	0	0	Rp. 0,-	12	Rp. 171.600,-
7	C81607	Buku Tabungan Siklus Prioritas	Buku Tabungan (C8160)	Buku	Rp. 5.500,-	300	0	0	0	0	0	0	0	Rp. 0,-	300	Rp. 1.650.000,-
8	C81608	Buku Tabungan LAJU PANDAI	Buku Tabungan (C8160)	Buku	Rp. 2.500,-	500	0	0	0	0	0	0	0	Rp. 0,-	500	Rp. 1.250.000,-
9	C81609	Buku Tabunganku	Buku Tabungan (C8160)	Buku	Rp. 2.125,-	0	0	0	0	0	0	0	0	Rp. 0,-	0	Rp. 0,-
10	C816010	Buku Tabungan Simpeda	Buku Tabungan (C8160)	Buku	Rp. 2.500,-	0	200	0	0	0	0	0	0	Rp. 0,-	200	Rp. 500.000,-

Showing 1 to 10 of 13 entries

Previous 1 2 Next

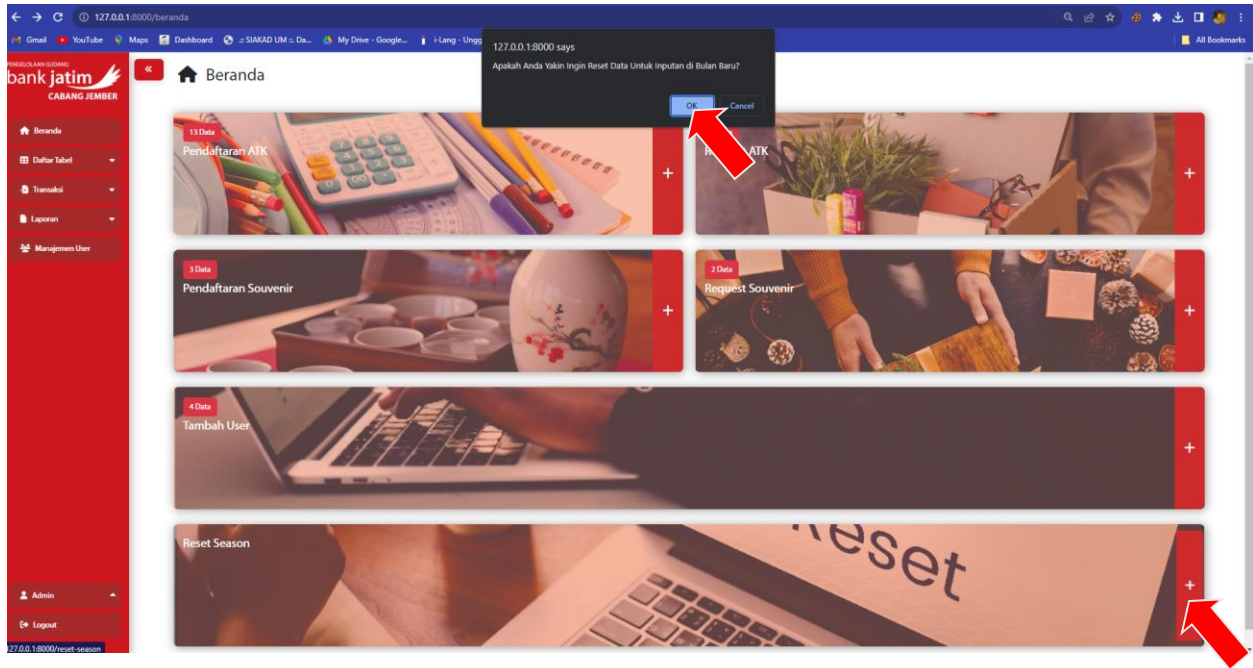
Excel

No	Nama Barang	Jumlah Penggunaan	Sisa Persediaan	Saldo GL	Selisih
1	Buku Cek & Bilyet Giro (C8100)	Rp. 0,-	Rp. 3.640.000,-		
2	Bilyet Giro (C8105)	Rp. 0,-	Rp. 5.400.000,-		
3	Deposito Berjangka (C8110)	Rp. 0,-	Rp. 0,-		
4	Bilyet Deposito (C8210)	Rp. 0,-	Rp. 9.495.200,-		
5	Buku Tabungan (C8160)	Rp. 0,-	Rp. 3.506.250,-		
6	Slip Setoran (C8170)	Rp. 0,-	Rp. 0,-		
7	Slip Penarikan (C8175)	Rp. 0,-	Rp. 840.000,-		

3.8 Reset Bulanan

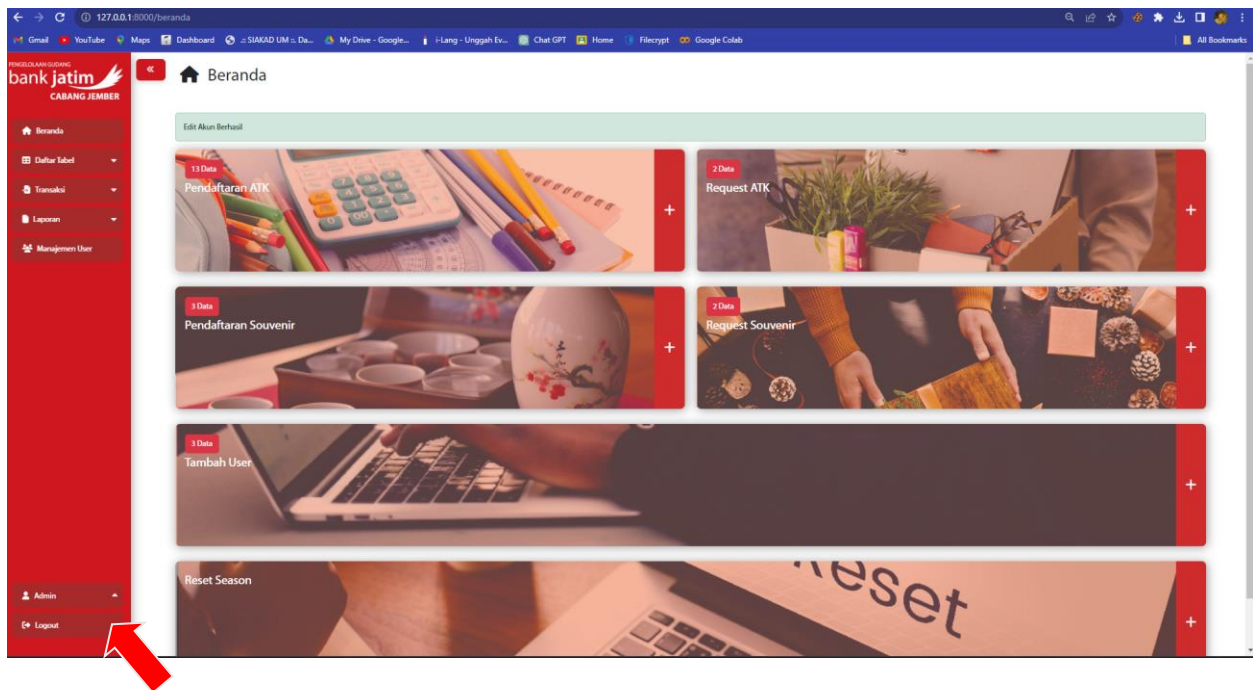
(WARNING!! Tombol ini hanya untuk mereset data untuk input barang di awal bulan, rekomendasi menggunakannya setelah mengeprint Laporan ke dalam excel!)

Klik tanda plus pada menu reset season, lalu klik ok



3.9 Logout

Klik **Logout** pada menu sidebar di kiri paling bawah



3.10 Edit & Hapus Akun

a) Edit Akun

Klik Menu akun (dalam kasus ini akun **Admin**), lalu klik **edit akun**

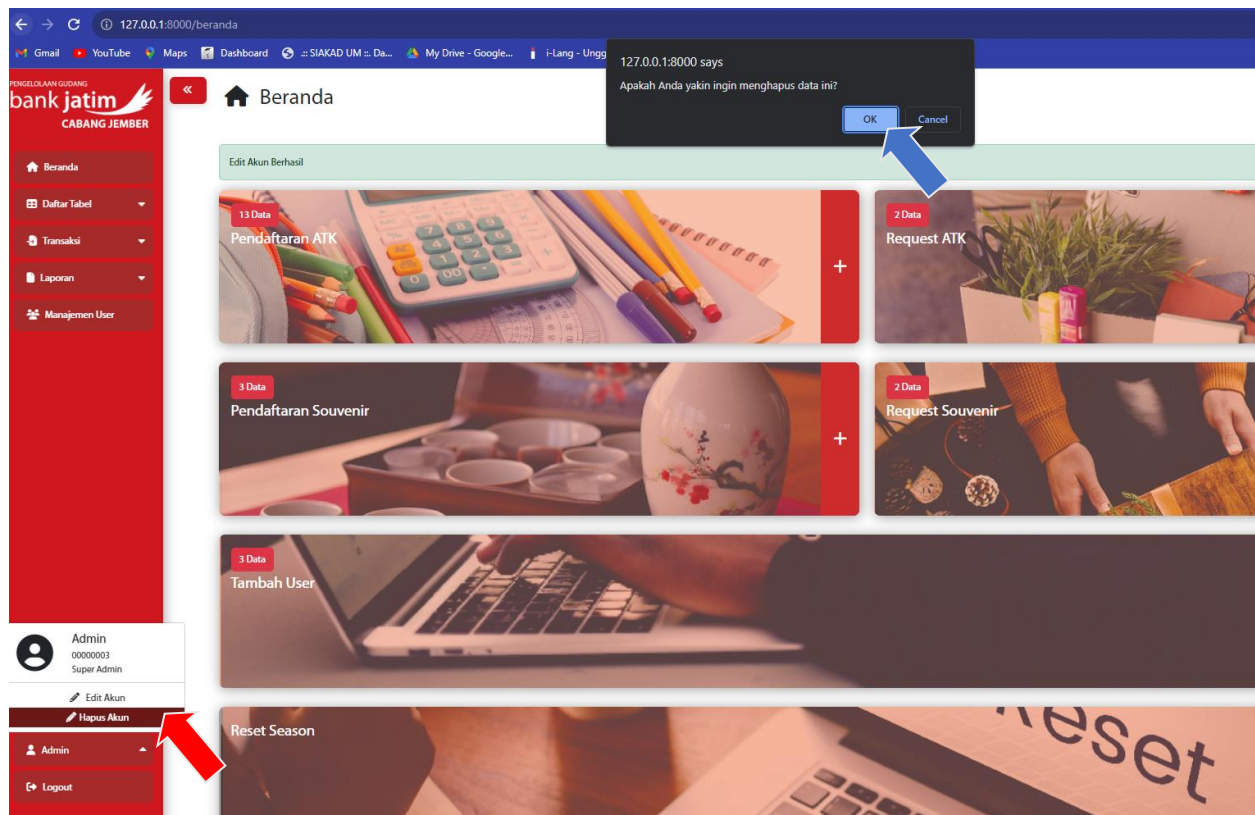


Edit form, lalu klik kirim

A screenshot of the 'Edit User' form. The form contains the following fields: NIP (00000003), Nama User (Admin), and Role (Super Admin). Below the form is a red button labeled 'Kirim', which is highlighted by a red arrow. The form also includes small text instructions: 'Kolom NIP harus Berisi 7-8 Angka' and 'Nama User Minimal 3 Huruf & Maksimal 32 Huruf'.

b) Hapus Akun

Klik **Hapus Akun**, dan **OK**



5. Contact Person

Whatsapp : +6281353763635

Instagram : @satriaadaffaa

Linkedin : <https://www.linkedin.com/in/satria-daffa>

