

Panduan Teknis Pelatihan

Bootcamp Digital Skill Batch 48
Kelas Intensif

Panduan Umum Memulai Kelas

1. Peserta akses kelas pada web sanbercode.com
2. Peserta menyelesaikan pelatihan sesuai alur belajar (lihat bagian alur belajar)

Akses Kelas dan Join Channel-Grup Telegram

1. Log in www.sanbercode.com dengan username dan password saat registrasi (gambar 1).
2. Akses kelas sesuai dengan kelas yang diikuti dengan klik “masuk kelas”(gambar 2)
3. Join channel materi dan grup diskusi yang terdapat pada dashboard pelatihan (gambar 3).
4. Panduan lengkap lihat bagian lampiran : panduan akses website LMS

SIGN IN

SanberCode Member Directory

EMAIL ADDRESS

.....@gmail.com

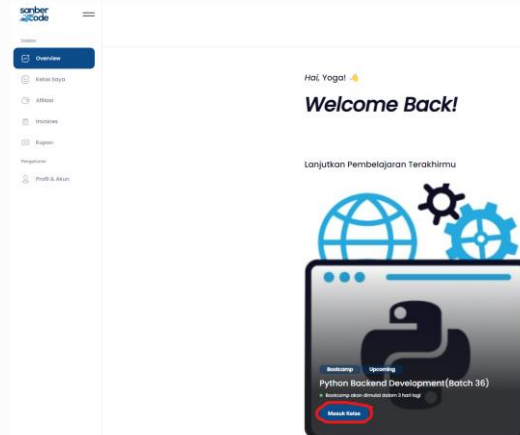
PASSWORD

.....

Belum daftar? Register


 Lupa password?

LOG IN



Ruang Kelas

Python Backend Development (Batch 36)



Alur Belajar Bootcamp Intensif 4 pekan

1. Materi dan Soal Tugas Harian dipublish setiap hari (Senin - Jumat) di website LMS sanbercode.com
2. Tugas Harian setiap hari (sesuai silabus) akan dikumpulkan 24 jam setelah pemberian tugas.
3. Peserta Berdiskusi terkait materi dan tugas harian di grup diskusi telegram.
4. Live Session Pembahasan materi hari tersebut pada jam ditentukan
5. Quiz atau Mini Project sebanyak 3 kali saat akhir pekan (Sabtu & Minggu)
Q1 berbentuk pilihan ganda pada akhir pekan 1
Q2 berbentuk pilihan ganda pada akhir pekan 2
Q3 Berbentuk essay pada akhir pekan 3
6. **Proyek Akhir** Pada Pada pekan ke - 4 pelatihan berbentuk membuat Web custom menggunakan Laravel
7. Sertifikat diterima untuk peserta yang mengerjakan proyek akhir

Timeline Materi

Nama Laravel Web Dev		Batch 47 Intensif	Bootcamp Digital Skill	
Pekan 1	Pekan 2	Pekan 3	Pekan 4	
Hari 1 HTML	Hari 1 Git + Command Line	Hari 1 ERD	Hari 1 Laravel CRUD ORM + File upload	
Hari 2 CSS	Hari 2 PHP (String + Array)	Hari 2 Intro Laravel	Hari 2 Laravel Auth	
Hari 3 Bootstrap	Hari 3 PHP (Looping, Function & Conditional)	Hari 3 Laravel Templating	Hari 3 Laravel Relationship	
Hari 4 Javascript	Hari 4 OOP PHP	Hari 4 Laravel Migration	Hari 4 Final Project	
Hari 5 DOM Javascript	Hari 5 SQL Database	Hari 5 Laravel CRUD Query Builder	Hari 5 Final Project	

Jadwal Harian Pelatihan Online 4 pekan Kelas Laravel Batch 48

1. **Live session** berisi Q n A terkait materi dan tugas harian
Live session akan diadakan pada :
Senin – Jum'at jam 15:40 WIB
*jika ada perubahan jadwal akan di infokan di channel materi.
2. **Fast response** grup diskusi telegram setiap hari pukul 18.00 WIB – 20.00 WIB (senin - jum'at).
Diluar jam fast response trainer tetap menjawab pertanyaan menyesuaikan waktu trainer.
3. **Rilis materi** pada web LMS pukul 09:00 WIB dan
Rilis Tugas pada web LMS pukul 09:00 WIB
4. Jadwal **pengumpulan tugas harian** setiap jam 10:00 WIB (1x25 jam setelah rilis tugas)

*Perubahan terkait jadwal akan diinfokan pada channel telegram

Tools Yang Digunakan Selama Pelatihan

1. **sanbercode.com** sebagai website Learning Management System (LMS). Pada web akan terdapat Materi, Tugas, Pengumpulan Tugas, Rekapitulasi Nilai dan Peringkat Penilaian.
2. **MS Team** Sebagai Sesi langsung Tanya jawab terkait materi hari itu.
3. **Channel Telegram** Sebagai Pengarahan terkait info pelatihan, Materi , Tugas, Proyek Akhir dan lain lain.
4. **Grup Telegram** sebagai Tempat Tanya Jawab terkait materi hari itu. Tanya Jawab bisa antara peserta dan peserta dengan trainer.
5. **Tools lain** digunakan dalam kelas Laravel Web Dev: Visual Studio Code , Google Chrome, Xampp, git, Composer, Nodejs

*Perubahan terkait jadwal akan diinfokan pada channel telegram

Prosedur Penilaian Dan Bobot Penilaian

1. Prosedur penilaian :

- a. Penilaian Tugas harian dilakukan secara random sampling, minimal 20% dari tugas yang dikumpulkan.
- b. Diharapkan mengerjakan tugas harian secara benar. Jika ketahuan melakukan kecurangan atau pengumpulan “ngasal” akan diperingatkan secara bertahap dan bisa mendapatkan sanksi tidak bisa ikut Quiz Pekan
- c. Quiz Pekan/proyek mini dan Proyek akhir diperiksa satu persatu.

2. Porsi Penilaian :

- a. Tugas harian 20 %
- b. Quiz 1 10 %
- c. Quiz 2 10 %
- d. Quiz 3 30 %
- e. Proyek Akhir 30

Kontrak Kelulusan Peserta

1. Syarat Kelulusan :

Peserta wajib mengerjakan proyek akhir sebagai syarat minimal untuk lulus

2. Predikat Kelulusan Peserta:

Peserta yang lulus mendapatkan pemeringkatan sesuai dengan total nilai yang dikumpulkan

- a. mastered (Total Nilai ≥ 80)
- b. completed (≥ 60 Total Nilai < 80)
- c. Participated (< 60)

SOP Grup Diskusi Telegram

1. Menggunakan nama asli pada telegram yang terdaftar pada akun sanbercode. Nama yang tidak sesuai saat bertanya tidak akan dilayani trainer untuk berdiskusi pada grup telegram.
2. Bertanya terkait tugas dan materi hanya di grup diskusi. Trainer tidak melayani pertanyaan terkait tugas dan materi via private message.
3. Pertanyaan yang diperbolehkan menyangkut proses pengerjaan soal atau materi terkait. Tidak diperbolehkan meminta jawaban secara langsung.
4. Bertanya Menggunakan bahasa yang sopan.
5. Dilarang membahas hal lain diluar pelatihan.
6. Dilarang membahas SARA dan berkata tidak pantas.

Lampiran


Panduan Penggunaan Website
Sanbercode.com



Log in

1. Silahkan Login ke web sanbercode.com
2. Masukkan email diisi saat pendaftaran

sanbercode.com/login




SanberCode Community

Kelola progress training, update portofolio, status kerjaan, skill dan dapatkan peluang project/pekerjaan yang sesuai minat Anda.

SIGN IN
SanberCode Member Directory

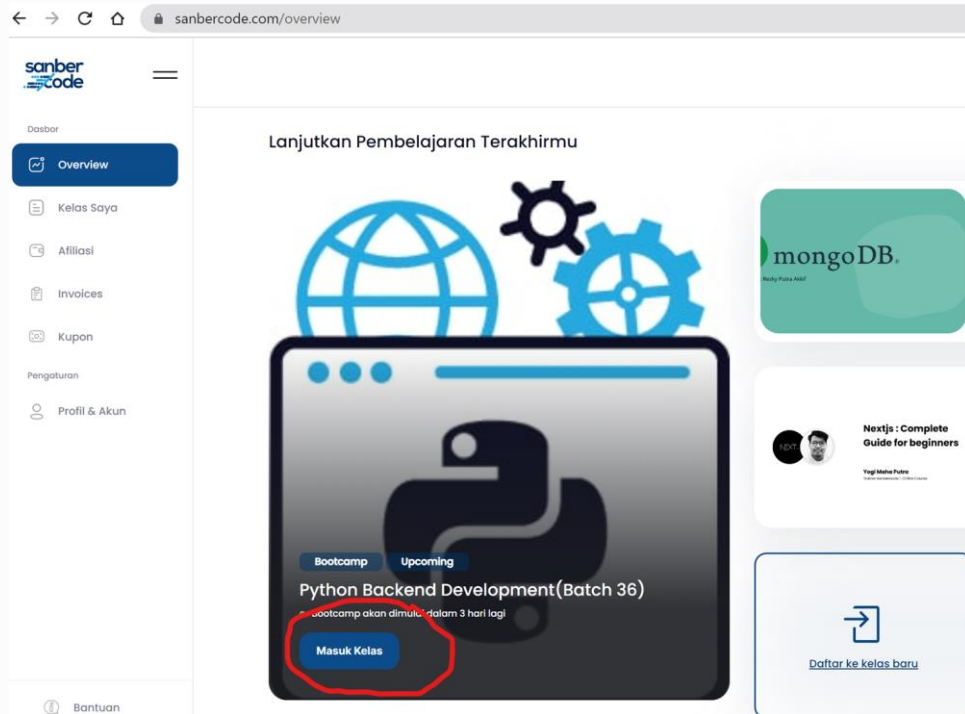
EMAIL ADDRESS

PASSWORD

Belum daftar? [Register](#)  [Lupa password?](#)

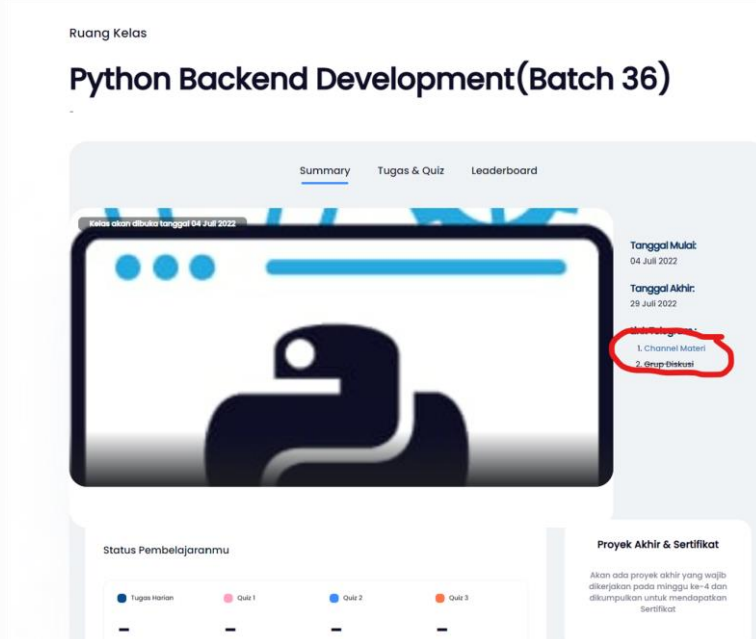
LOG IN

1. Setelah login anda akan masuk ke halaman overview
2. Silahkan akses kelas anda dengan klik “Masuk Kelas”



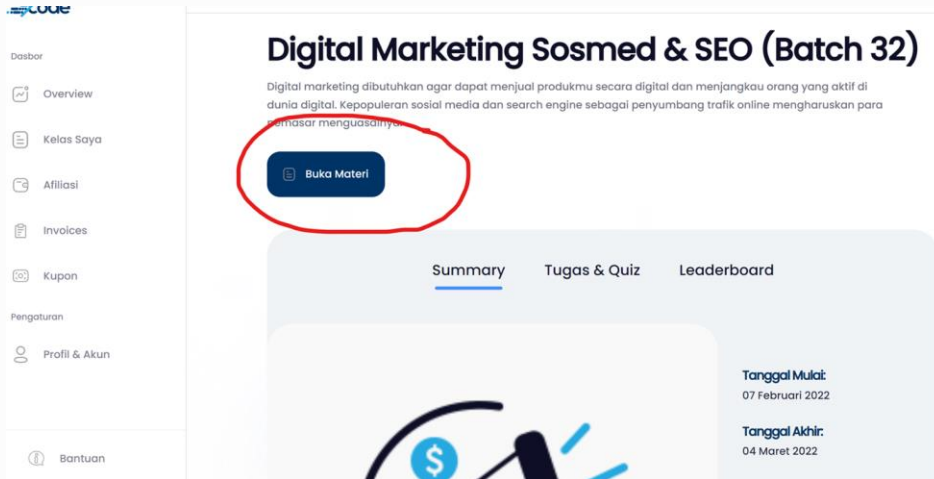
Join Channel dan Grup Telegram

1. Setelah masuk ke halaman kelas anda akan menemukan link invite telegram pada bagian kanan(yang dilingkarin merah)
2. Silahkan klik link untuk join channel telegram dan grup telegram
3. Jika terkendala saat masuk channel atau Grup bisa hubungi admin @sanbercode



Akses Materi dan Soal Tugas

1. Setelah masuk ke halaman kelas anda akan menemukan tab buka materi pada bagian kiri (yang di lingkarin merah)
2. Silahkan klik "Buka Materi" Untuk akses materi dan Soal tugas
3. Materi baru bisa diakses sesuai jadwal rilis materi.
4. Silahkan Pelajari materi dan Soal Tugas yang tersedia.



Input Tugas

1. Setelah masuk ke halaman kelas anda akan menemukan tab "Tugas dan Quiz" (pada bagian yang ditandai merah)
2. Silahkan klik "Tugas dan Quiz" Untuk akses materi dan Soal tugas
3. Selanjutnya scroll kebawah, pilih tugas yang ingin anda submit.
4. Pilih lambang input link (gambar 2).
5. Silahkan masukkan link tugas anda.

Ruang Kelas

Digital Marketing Sosmed & SEO (Batch 32)

Buka Materi

Digital marketing dibutuhkan agar dapat menjual produkmu secara digital dan menjangkau orang yang aktif di dunia digital. Kepopuleran sosial media dan search engine sebagai penyumbang trafik online mengharuskan para pemasar menguasainya.

Summary

Tugas & Quiz




Leaderboard

Status Pembelajaranmu

Tugas Harian Quiz 1 Quiz 2 Quiz 3

Proyek Akhir & Sertifikat

List Tugas

Nama Tugas	Link Tugas	Waktu Pengumpulan	Nilai	Catatan	Aksi
Tugas day 1	-	12:00:00, 07 Februari 2022 s/d 12:00:00, 08 Februari 2022	-	-	
Tugas day 2 & 3	-	12:00:00, 09 Februari 2022 s/d 12:00:00, 10 Februari 2022	-	-	
Tugas day 4	-	12:01:35, 10 Februari 2022 s/d 12:01:00, 11 Februari 2022	-	-	

1. Setelah masuk ke halaman kelas anda akan menemukan tab "Tugas dan Quiz" (pada bagian yang ditandai merah)
2. Silahkan klik "Tugas dan Quiz" Untuk akses materi dan Soal tugas
3. Selanjutnya scroll paling bawah (dibawah bagian tugas)
4. Pilih Quiz yang akan anda ikuti dengan klik yang ditandai merah pada gambar 2
5. Pastikan mengikuti quiz dalam kondisi siap. Saat anda klik mulai quiz waktu akan berjalan dan tidak bisa "pause".

Ruang Kelas

Digital Marketing Sosmed & SEO (Batch 32)

Digital marketing dibutuhkan agar dapat menjual produkmu secara digital dan menjangkau orang yang aktif di dunia digital. Kepopuleran sosial media dan search engine sebagai penunjang trafik online mengharuskan para pemasar menguasainya.

Buka Materi

Summary

Tugas & Quiz




Leaderboard

Status Pembelajaranmu

Tugas Harian Quiz 1 Quiz 2 Quiz 3

Proyek Akhir & Sertifikat

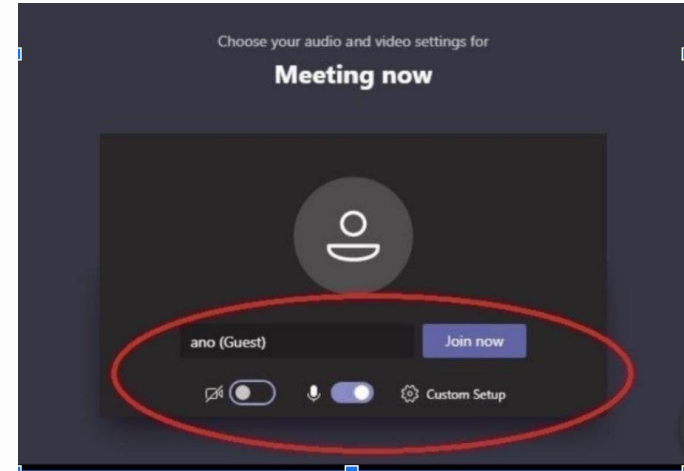
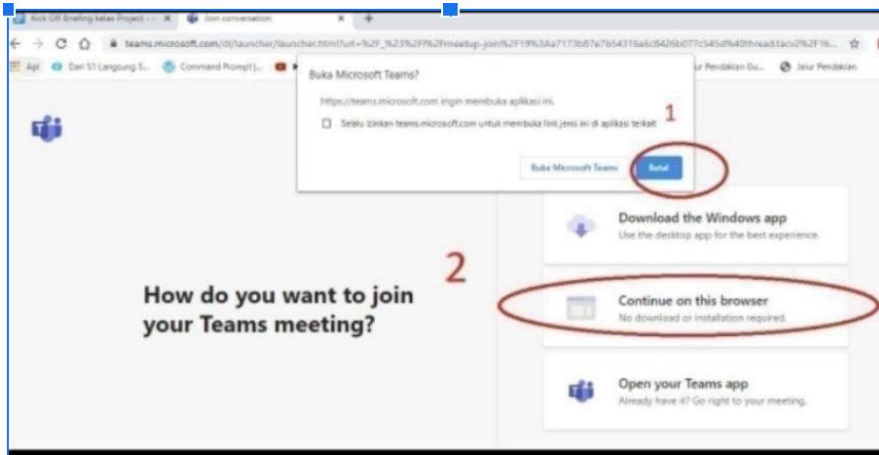
List Quiz

Nama Quiz	Waktu Pengerjaan	Durasi Pengerjaan	Status Pengerjaan	Status Pemeriksaan	Nilai	Aksi
Quiz week 1	12:00:00 WIB, 12 Februari 2022 s/d 23:59:00 WIB, 13 Februari 2022	02:00:00	Selesai	Belum	26.09	
Quiz week 2	12:00:00 WIB, 19 Februari 2022 s/d 23:59:00 WIB, 20 Februari 2022	02:00:00	Belum	Belum	-	
Quiz week 3	09:00:00 WIB, 26 Februari 2022 s/d 23:59:00 WIB, 27 Februari 2022	04:00:00	Belum	Belum	-	

Panduan live session memakai MS Team

Link live session akan diberikan pada channel materi pada saat menjelang livesession. Ada dua opsi dalam live session menggunakan MS Team :

1. **Tanpa Menginstall MS Team dan Tanpa Mempunyai akun microsoft**, ikuti tahapan berikut :
 - a. Silahkan Join Menggunakan Link yang diberikan ,
 - b. Saat diberikan pilihan buka MS Team melalui aplikasi pilih batal , dan continue on this browser
 - c. Jika menggunakan HP saat membuka link ubah tampilan terlebih dahulu ke mode dekstop
 - d. Pilih join as guest dan tulis nama sesuai nama anda.
2. Install MS Team dan membuat akun MS Team jika dirasa tidak memberatkan.



Info lebih lanjut kunjungi social media kita

ig : @sanbercode

fb : SanberCode

wa : 0821 2061 0581

website : sanbercode.com

powered by : PT Santai Berkualitas Syberindo

