



## Sistema de evolución patrimonial, de declaración de intereses y constancia de presentación de declaración fiscal



### Buscador de una persona servidora pública

#### Aquí puedes consultar:

- Las declaraciones patrimoniales de los y las servidores públicos.
- La trayectoria laboral de los y las servidoras públicas.
- Las declaraciones sobre posibles conflictos de interés de las personas servidoras públicas.



☒ TODOS ☐ FEDERAL ☐ ESTATAL ☐ MUNICIPAL/ALCALDÍA

▼ ORDENAMIENTO

ANÁLISIS NACIONAL DE EVOLUCIÓN PATRIMONIAL Y RIESGO DE CORRUPCIÓN

847,392

Servidores Públicos  
Registrados

2.4M

Declaraciones  
Procesadas

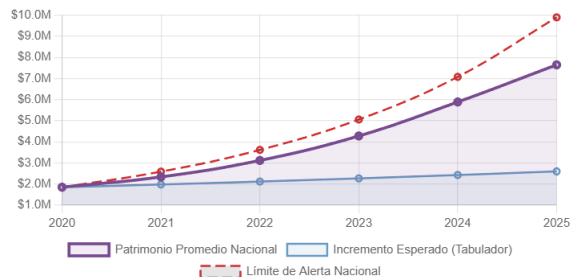
18.7%

Servidores en  
Riesgo Alto

\$182B

Patrimonio Total  
Declarado

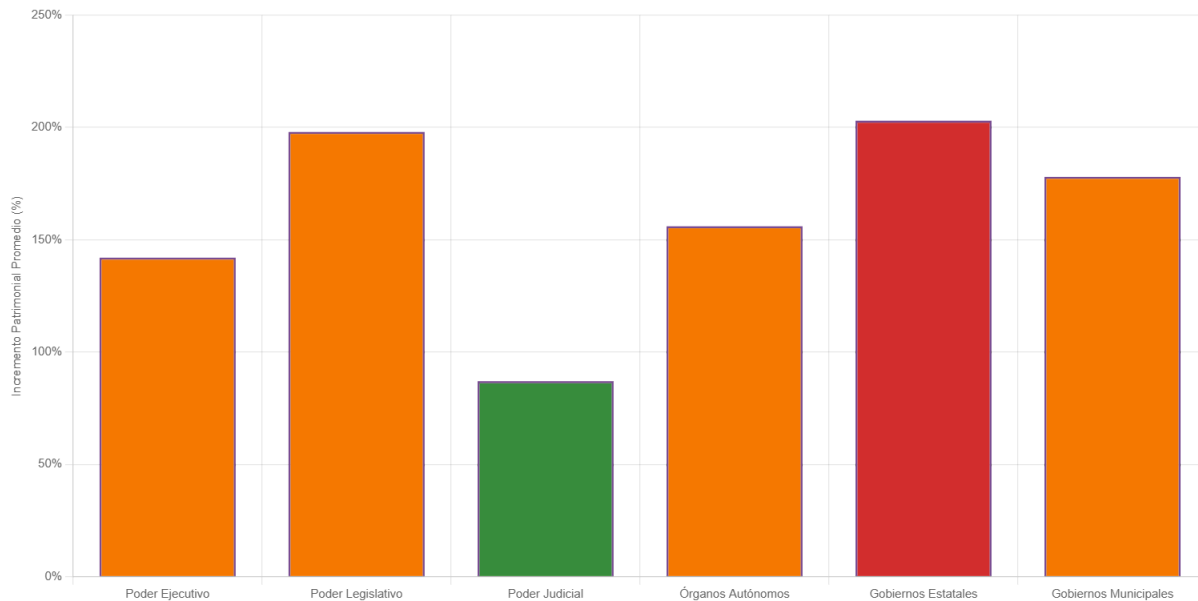
Evolución Patrimonial Nacional (Últimos 5 Años)



Distribución de Incremento Patrimonial




Incremento Patrimonial por Sector Gubernamental



**18.7%**

158,502 Servidores Públicos




**RIESGO ALTO**

Incremento patrimonial superior al 200% respecto al tabulador.  
Requiere auditoría inmediata.

**36.8%**

311,840 Servidores Públicos




**RIESGO MEDIO**

Incremento patrimonial entre 100-200%. Requiere seguimiento y  
verificación detallada.

**44.5%**

377,050 Servidores Públicos



**RIESGO BAJO**

Incremento patrimonial acorde al tabulador. Patrimonio dentro de  
rangos esperados.

**Declaraciones Inconsistentes**  
Información contradictoria detectada

**42,387**  
**CRÍTICO**

**Omisiones Totales**  
Bienes e ingresos no declarados

**89,234**

**Casos en Investigación**  
Auditorías activas en proceso

**12,456**

**Índice de Transparencia Nacional**  
Calidad promedio de declaraciones

**67.8%**

**Alertas Automáticas Generadas**  
Sistema de detección inteligente

**156,893**

**Variación Patrimonial Promedio**  
Incremento anual nacional

**+87%**

**Índice de Riesgo por Entidad Federativa**

