

# Confirmação e Instruções

## Instruções para visto de não-imigrante do Departamento de Estado dos Estados Unidos/CSC


Por favor, leia estas instruções até o fim. O não cumprimento pode acarretar em atrasos na aprovação do seu visto americano de não-imigrante.

Você agendou uma entrevista no Centro de atendimento ao solicitante (CAS) para pegar seus documentos.

# Instruções para Solicitação de Visto


**Nome do Solicitante** Munique Falcao Froes  
**Classe do visto** B1/B2 Negócio e Turismo (visitante temporário)  
**Número DS-160** AA004SAT54  
**Número do passaporte** FM555233  
**Destino** Rio de Janeiro ASC

**Número DS-160**



AA004SAT54

**Número do passaporte**



FM555233

**Número de rastreamento** P45.02-3874121

**Data do Agendamento no CASV:**

8 Março, 2015, 16:45 BRT

**Local do CASV:**

Lagoa Corporate - Rua Humaita 275

Humaita

Rio de Janeiro, RJ

22261001

## Serviço de devolução de documento usando o local do CAS

Os solicitantes devem comprovar sua identificação usando um dos seguintes métodos:


1. Os solicitantes retirando seus documentos pessoais devem comprovar sua identificação com qualquer uma das seguintes formas de documentação:
  1. Carteira de identidade emitida pelo Estado ou oficial (com foto)
  2. Carteira de motorista oficial (com foto)
  3. Certidão de nascimento
2. Os pais retirando documentos para seus filhos devem fornecer provas de seu parentesco apresentando os seguintes documentos:
  1. Uma cópia da certidão de nascimento da criança ou decreto de adoção, com o nome legal completo de pelo menos um dos pais aparecendo no documento.
  2. Os pais devem comprovar sua identidade apresentando um dos documentos listados no item nº 1 com um nome correspondente na certidão de nascimento ou decreto de adoção da criança.
3. Os solicitantes adultos podem autorizar um terceiro para retirar seus documentos. O terceiro deve apresentar os seguintes documentos:
  1. Uma carta de autorização assinada do solicitante que contenha o nome completo legal do terceiro.
  2. Uma cópia de um dos documentos de identificação do solicitante listados no item 1.
  3. O terceiro também deve se identificar com um dos documentos listados no item 1. O nome na identificação deve corresponder ao nome na carta de autorização.

Qualquer documento não retirado dentro de 30 dias será devolvido à Seção consular de origem.

# Instruções para Solicitação de Visto


**Nome do Solicitante** Sofia Froes Andrade Almeida  
**Classe do visto** B1/B2 Negócio e Turismo (visitante temporário)  
**Número DS-160** AA004SB0JY  
**Número do passaporte** FM555234  
**Destino** Rio de Janeiro ASC

**Número DS-160**



AA004SB0JY

**Número do passaporte**



FM555234

**Número de rastreamento** P45.03-3874123

**Data do Agendamento no CASV:**

8 Março, 2015, 16:45 BRT

**Local do CASV:**

Lagoa Corporate - Rua Humaita 275

Humaita

Rio de Janeiro, RJ

22261001

## Serviço de devolução de documento usando o local do CAS

Os solicitantes devem comprovar sua identificação usando um dos seguintes métodos:

1. Os solicitantes retirando seus documentos pessoais devem comprovar sua identificação com qualquer uma das seguintes formas de documentação:
  1. Carteira de identidade emitida pelo Estado ou oficial (com foto)
  2. Carteira de motorista oficial (com foto)
  3. Certidão de nascimento
2. Os pais retirando documentos para seus filhos devem fornecer provas de seu parentesco apresentando os seguintes documentos:
  1. Uma cópia da certidão de nascimento da criança ou decreto de adoção, com o nome legal completo de pelo menos um dos pais aparecendo no documento.
  2. Os pais devem comprovar sua identidade apresentando um dos documentos listados no item nº 1 com um nome correspondente na certidão de nascimento ou decreto de adoção da criança.
3. Os solicitantes adultos podem autorizar um terceiro para retirar seus documentos. O terceiro deve apresentar os seguintes documentos:
  1. Uma carta de autorização assinada do solicitante que contenha o nome completo legal do terceiro.
  2. Uma cópia de um dos documentos de identificação do solicitante listados no item 1.
  3. O terceiro também deve se identificar com um dos documentos listados no item 1. O nome na identificação deve corresponder ao nome na carta de autorização.

Qualquer documento não retirado dentro de 30 dias será devolvido à Seção consular de origem.

[Fechar](#)