

## คู่มือการลงทะเบียนผู้ใช้งาน

การลงทะเบียนสำคัญในเรื่องการเก็บข้อมูลผู้ใช้ตาม ระเบียบกองทัพอากาศ ว่าด้วยการรักษาความปลอดภัยระบบสารสนเทศ พ.ศ.๒๕๖๓


หมวด ๔ การบริหารจัดการทรัพย์สิน

ส่วนที่ ๑ ความรับผิดชอบต่อทรัพย์สิน

ข้อ ๒๘ ..."ให้มีวิธีการจัดทำและจัดการป้ายชื่อสำหรับ ทรัพย์สิน ซึ่งทรัพย์สินทั้งหมดต้องมีการระบุผู้ถือครองหรือผู้รับผิดชอบ"

### ขั้นตอนการลงทะเบียน

1. แสกน QR CODE ที่ติดบนตัวเครื่อง ถ้าไม่พบกรุณายกเครื่องไปยัง นทสส.พอ. เพื่อนำไปลงทะเบียนใช้งานครั้งแรก

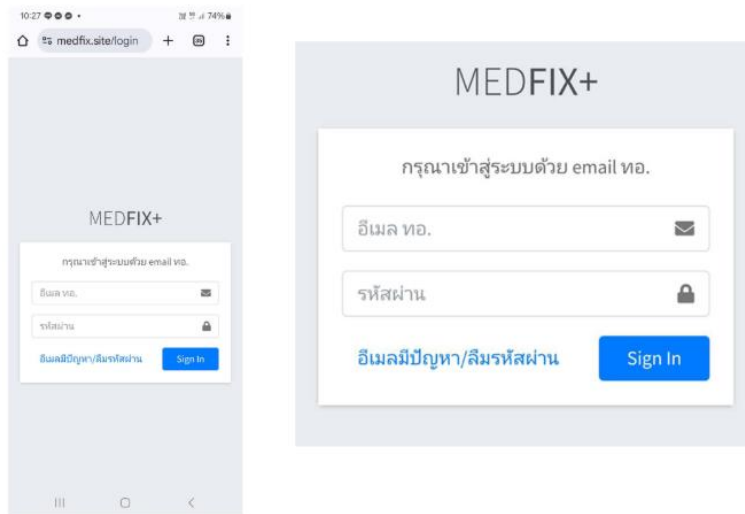


ตำแหน่ง QR Code

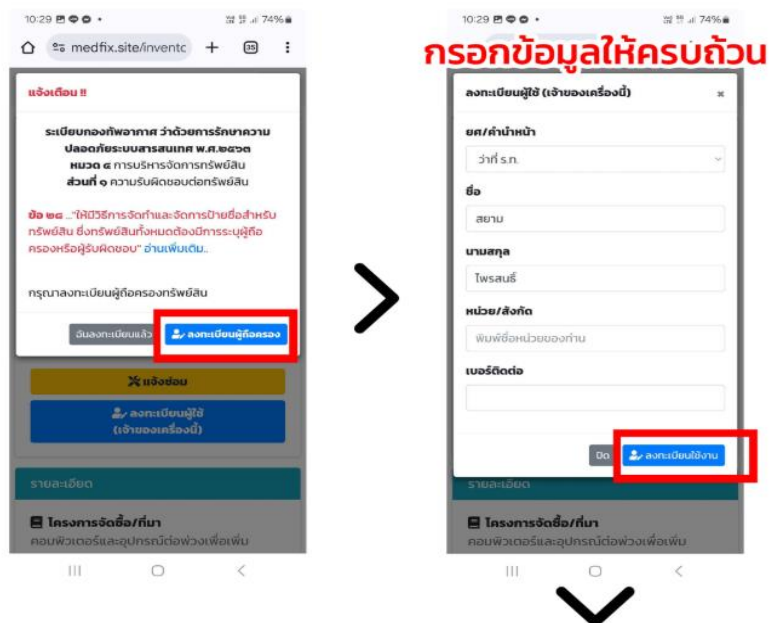


ตัวอย่าง QR Code

2. แล้วเข้าสู่ระบบด้วย Username และ password ของอีเมลกองทัพอากาศ



3. หลังจากนั้นจะเข้าสู่หน้าเว็บไซต์ ให้คลิกที่ปุ่ม “ลงทะเบียนผู้ถือครอง” แล้วกรอกข้อมูลให้ครบถ้วน หลังจากนั้นกดปุ่ม “ลงทะเบียนใช้งาน” ถ้าไม่เกิดข้อผิดพลาด ระบบจะแสดงข้อความแจ้งเตือน “ดำเนินการเสร็จสิ้น”



### หมายเหตุ

- \* ผู้ลงทะเบียนผู้ถือครองจะต้องเป็นผู้ใช้งานหลักเครื่องยนต์ที่แจ้งชื่อนั้น
- \* การลงทะเบียนผู้ถือครองจะลงทะเบียนเพียงแค่ครั้งแรกครั้งเดียวเท่านั้น จนกว่าจะเปลี่ยนผู้ถือครองหรือผู้ใช้งานเครื่องนั้นๆ ใหม่

