

Sistema de Ponto

www.egov1.santos.sp.gov.br/sisponto


Regulamentação

- ▶ **Ordem de Serviço nº 5/2015 - GAB/SEGES, de 15/05/2015**
 - ▶ Implantar Controle de Jornada de Trabalho por Sistema de Biometria, no âmbito da Secretaria de Gestão
- ▶ **Decreto nº 7169, de 17/07/2015**
 - ▶ Regulamenta a convocação de servidor público municipal para prestação de serviço em regime extraordinário de trabalho

Tela de Início

Apontamento de presença

Por favor, identifique-se



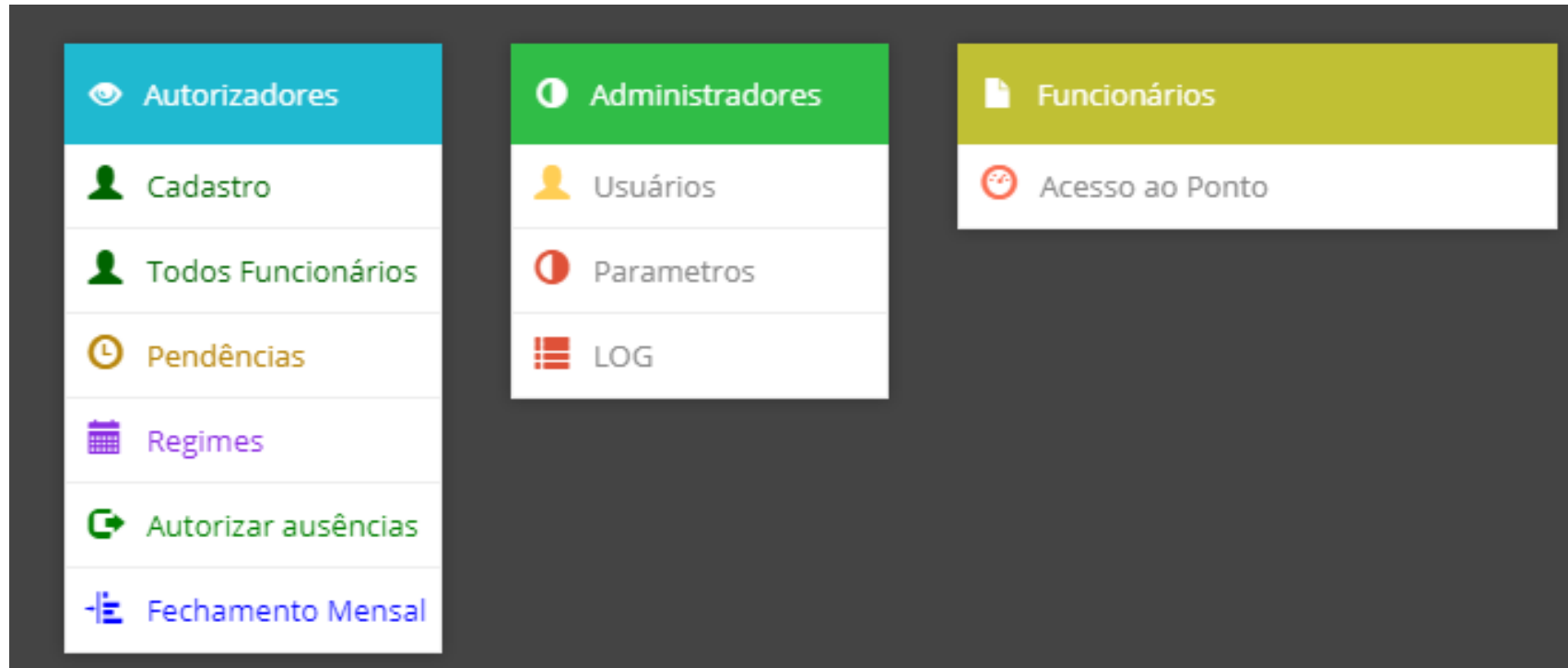
usuário

senha

Acessar

lembrar-me

Menu Funcionários



O sistema de Ponto Eletrônico é composto de três **Menus Principais**: Autorizadores, Administradores e Funcionários e seus **itens** que são as telas do sistema.

Nesta apresentação será explicado especificamente o Menu Funcionários/**Acesso ao Ponto** e Autorizadores/**Todos os Funcionários**.

Apontamento de presenças

Período de a Saldo

22

Situação	Data	Registros	Mensagens	Diálogo	Dia	Saldo
<input type="button" value="PEN"/>	26/09/2017	Válidos:08:22-12:22-14:31-18:59	Interv maximo interv longo	sem conteúdo	08:28	0:28


Registros de 1 até 1 do total de 1

- 1 Período da frequência
- 2 Saldo de horas inicial do período
- 3 Opções de Imprimir e enviar para Excel ou PDF
- 4 Escolher a quantidade de dias demonstrados
- 5 Filtro de pesquisa


- 6 Situação - indica por data, o tipo de situação em que se encontra o registro do funcionário, sendo:
 - . OK = Ponto em conformidade com o regime
 - . PEN = Ponto em não conformidade com o regime de trabalho. Funcionário pode justificar.
 - . ANA = Ponto foi justificado pelo funcionário e o mesmo está aguardando análise do autorizador
 - . ACE = justificativa aceita pelo autorizador
 - . NEG = justificativa negada pelo autorizador

Apontamento de presenças - continuação 1

Período de 01/09/2017 a 27/09/2017 Saldo 00:00



imprimir Excel PDF 22

Situação	Data	Registros	Mensagens	Diálogo	Dia	Saldo
	26/09/2017	Válidos:08:22-12:22-14:31-18:59	Interv maximo interv longo	sem conteúdo	08:28	0:28





Registros de 1 até 1 do total de 1

Anterior 1 Próximo

7 Registros do ponto do dia. Ao clicar no campo, abrirá o quadro de alterações. Ao clicar no botão “-” (amarelo) o horário será excluído, e no botão “+” (azul) retornará ao horário marcado na biometria.

7.1

Ao clicar no botão “+” (verde), será aberta uma nova tela para incluir o horário



Horário	Origem	Tipo	Ações
08:44	biometria	excluída	
12:44	biometria		
13:44	biometria		
17:30	biometria		

Entrada de presença pelo funcionário

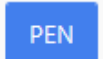
OK Cancel

Apontamento de presenças - continuação 2

Período de 01/09/2017 a 27/09/2017 Saldo 00:00

imprimir Excel PDF 22

Situação	Data	Registros	Mensagens	Diálogo	Dia	Saldo
	26/09/2017	Válidos:08:22-12:22-14:31-18:59	Interv maximo interv longo	sem conteúdo	08:28	0:28

Registros de 1 até 1 do total de 1

8 Divergências encontradas no ponto diário em relação ao regime do funcionário

Mensagem	Descrição da mensagem
Quantidade	Quantidade de marcações inadequadas
Nao par	Quantidade de marcações deve ser par
Entrada minima	Entrada anterior a hora mínima de entrada
Entrada maxima	Entrada posterior a hora máxima de entrada
Interv minimo	Início do intervalo anterior à hora mínima
Interv maximo	Volta do intervalo posterior à hora máxima
Saída minima	Saída anterior à hora mínima
Saída maxima	Saída posterior à hora máxima
Interv curto	Intervalo menor que o mínimo
interv longo	Intervalo maior que o máximo
Total menor	Tempo total menor que o mínimo diário
total maior	Tempo total maior que o máximo diário
pres. proibida	Marcações de presença não permitidas neste dia
ausencia total	Ausência autorizada com marcações de presença não permitidas
Inic.Inter.apos	Início do intervalo posterior à hora máxima
rejeitada	Rejeição das justificativas e presenças inseridas pelo funcionário

Apontamento de presenças - continuação 3

Período de a Saldo

22 ▾

Situação◇	Data ◇	Registros ◇	Mensagens ◇	Diálogo ◇	10	Dia ◇	Saldo◇
<input type="button" value="PEN"/>	26/09/2017	Válidos:08:22-12:22-14:31-18:59	Interv maximo interv longo	sem conteúdo		08:28	0:28

Registros de 1 até 1 do total de 1

11

9 Ao clicar no campo Diálogo, abrirá uma janela para justificar os atrasos e ausências do funcionário

10 Total de horas trabalhadas no dia.

11 Saldo de horas trabalhadas em relação ao regime:

- Azul (a maior)
- Vermelha (a menor)

Diálogo de justificativa

Nova mensagem

Tela Apontamento de presenças (autorizador)

					5					imprimir	Excel	PDF	10	
1 Ações	2 Unidade	3 Funcionário	4 Fechamento	OK	Pendentes	Aceitas	Negadas	Análise						
ANA AUS COR	CCP	VANESSA PRANDATO PESTANA FILIPE	31/08/2017	0	17	0	0	0						
ANA AUS COR	CCP	ELAINE DE SANTANA LOPES	31/08/2017	0	17	0	0	0						
ANA AUS COR	COGER	EUDOXIO AQUINO CORDEIRO	31/08/2017	0	17	0	0	0						
ANA AUS COR	DETC	Cláudio Rodrigues Morgado	31/08/2017	0	15	1	1	0						
ANA AUS COR	SAAF-DEGEPAT	NAYARA DO PRADO SANT ANA SANTOS	31/08/2017	1	12	1	0	3						
ANA AUS COR	SEMAPRO	Sergio Jorge Batarce	31/08/2017	0	16	0	0	1						
ANA AUS COR	SEMAPRO	MOACIR RIBEIRO DO CARMO	31/08/2017	10	7	0	0	0						

- 1 ANA - analisar pendências do funcionário
AUS - registrar ausência autorizada (ex.férias)
COR - acertar saldo de horas

2 Unidade a qual o funcionário está associado no sistema

3 Nome do funcionário. Ao clicar, visualiza o ponto deste funcionário

4 Data do último fechamento do ponto no sistema

5 Quantidade de dias com situação de registro de ponto desde o último fechamento: ok, pendentes, aceitas, negadas e em análise

Autorizador - análise do ponto do funcionário

1

Período de 01/08/2017 a 28/09/2017

2

Sim Em Análise

Sim Pendencias

Sim OK

Sim Aceitas

Sim Negadas

3

imprimir Excel PDF 22

4	5	6	Situação	Data	Funcionario	Registros	Ocorrências	Diálogo	Correções	No dia
<div>+</div>	<div>Negada</div>	01/09/2017	JOAO DAS COUVES	Válidos:08:18-12:05-14:31-18:21	Interv maximo interv longo rejeitada	F 26/09 14:14 - hgfgf F 26/09 14:14 - gigujhg F 26/09 14:14 - jhkh A 27/09 15:15 - Não concordoA 04:03 Mantidos horários da Biometria. Excluidos os demais:	Aut: 0 Cor: 0	07:37		
<div>+</div>	<div>Aceita</div>	04/09/2017	JOAO DAS COUVES	Válidos:08:25-12:22-14:29-18:34	interv longo	A 28/09 15:15 - justificativa aceita	Aut: 0 Cor: 0	08:02		
<div>+</div>	<div>Pendente</div>	05/09/2017	JOAO DAS COUVES	Válidos:08:25-12:23-14:32-18:52	Interv maximo interv longo	sem conteúdo	Aut: 0 Cor: 0	08:18		

1 Período da frequência

2 Clicar em Sim ou Não para filtrar os registros a serem mostrados na tela de acordo com a situação

3 Filtro de qualquer informação na tela

4 Clicar em “+” para mostrar os tempos médios

5 Situação do registro de ponto

6 Data do registros do ponto

Autorizador - análise do ponto do funcionário - continuação 2

Período de a

22

	Situação	Data	Funcionario	Registros	Ocorrências	Diálogo	Correções	No dia
	Pendente	25/09/2017	JOAO DAS COUVES	Válidos:08:36-12:19-14:26-18:36	interv longo	sem conteúdo	Aut: 0 Cor: 0	07:53
	Pendente	26/09/2017	JOAO DAS COUVES	Válidos:08:22-12:22-14:31-18:59	Interv maximo interv longo	sem conteúdo	Aut: 0 Cor: 0	08:28

Horários médios do último fechamento em

Entrada Intervalo Volta Saida Total Diário Duração intervalo

Horários médios do periodo de até

Entrada Intervalo Volta Saida Total Diário Duração intervalo

- 1 Mostra os horários médios dos registros de ponto de determinado período
- 2 Total de ausências autorizadas e tempo corrigido no dia
- 3 Total de horas trabalhadas

Dúvidas?

As dúvidas poderão ser sanadas através do Sistema de Atendimento ao Usuário

www.egov1.santos.sp.gov.br/sau

Escolher a opção:

Serviços - Requisitar - Área: Informática

Motivo: Serviço

Referente à: “Sistema de Ponto”