

REGISTER

GET /register

Route ini digunakan untuk menampilkan tampilan register

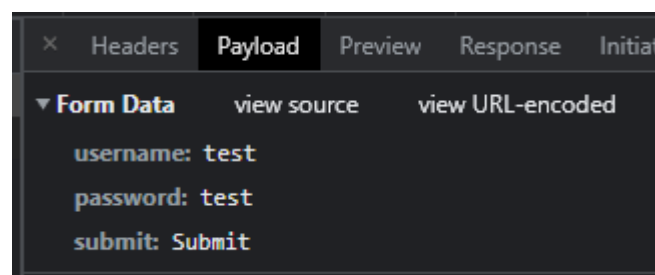
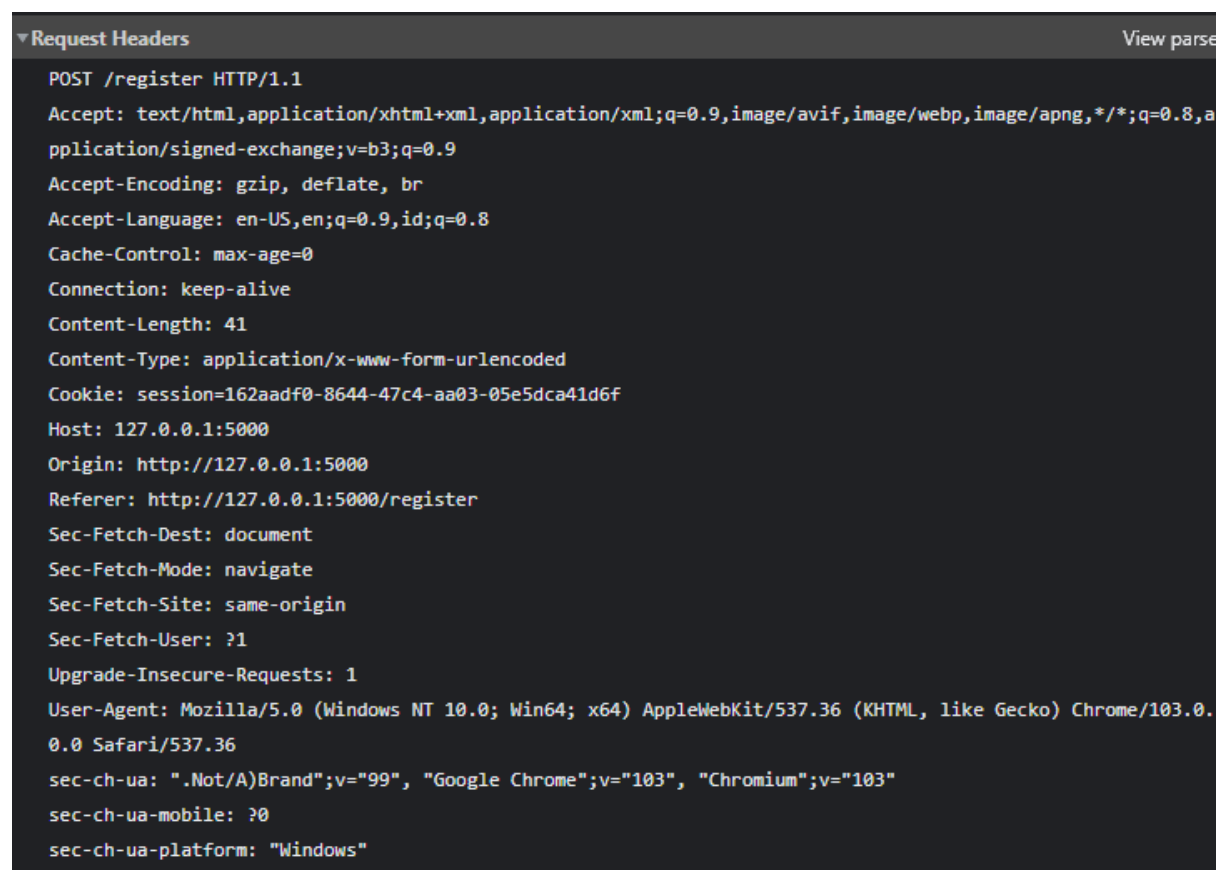
REGISTER

Username: Password:

RESPONSE

POST /register

Route ini digunakan untuk melakukan proses pendaftaran user



Pada saat pendaftara berhasil, page akan redirect ke /index dan otomatis langsung terlogin menggunakan user yang terdaftar

WELCOME TO SIMPLE WEB BUILT USING FLASK

Hello test [Log out!](#)

Check In

Add Task

riwayat absensi

riwayat aktivitas

dd/mm/yyyy

Apabila user tidak mengisi username atau password dan mengklik submit, maka akan muncul warning `USERNAME OR PASSWORD CAN'T BE EMPTY`.

REGISTER

USERNAME OR PASSWORD CAN'T BE EMPTY

Username: Password:

REGISTER

USERNAME OR PASSWORD CAN'T BE EMPTY

Username: Password:

LOGIN

GET /login

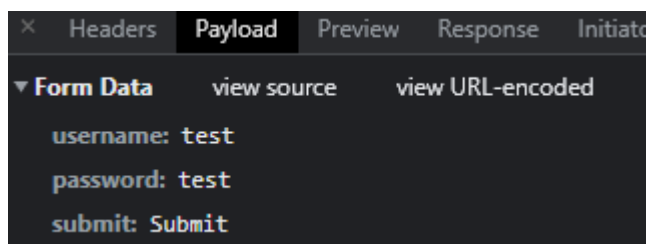
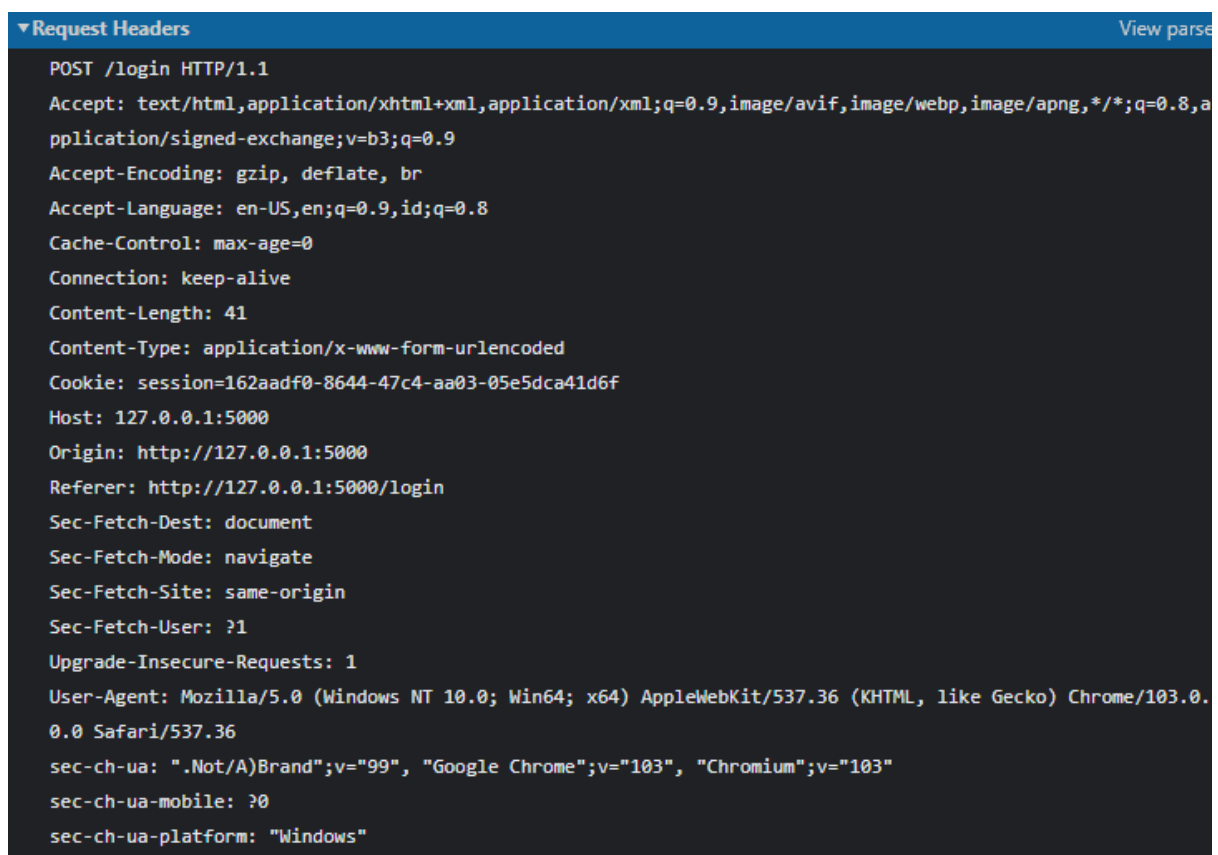
Route ini digunakan untuk menampilkan tampilan login

LOGIN

Username: Password:

POST /login

Route ini digunakan untuk memproses login



Pada saat login berhasil, page akan redirect ke /index dan memunculkan nama user yang digunakan untuk login

WELCOME TO SIMPLE WEB BUILT USING FLASK

Hello test [Log out!](#)

Check In

Add Task

riwayat absensi

riwayat aktivitas

dd/mm/yyyy search

Apabila user tidak mengisi username atau password dan mengklik submit, maka akan muncul warning `USERNAME OR PASSWORD CAN'T BE EMPTY`.

LOGIN

USERNAME OR PASSWORD CAN'T BE EMPTY

Username: Password:

LOGIN

USERNAME OR PASSWORD CAN'T BE EMPTY

Username: Password:

LOGOUT

GET /logout

Route ini digunakan untuk user melakukan logout

WELCOME TO SIMPLE WEB BUILT USING FLASK

Hello test! [Log out!](#)

Check In

Add Task

riwayat absensi

riwayat aktivitas

dd/mm/yyyy search

Pada saat user mengklik `Log out!` maka user akan terlogout

INDEX

GET /INDEX

Untuk menampilkan tampilan index

PADA SAAT BELUM LOGIN

WELCOME TO SIMPLE WEB BUILT USING FLASK

[Register Here!](#)

[Please Login Here](#)

PADA SAAT SUDAH LOGIN

WELCOME TO SIMPLE WEB BUILT USING FLASK

Hello **test** [Log out!](#)

Check In

Add Task

riwayat absensi

riwayat aktivitas

Untuk melakukan check in cukup menekan tombol check in

WELCOME TO SIMPLE WEB BUILT USING FLASK

Hello test [Log out!](#)

Check In

Add Task

riwayat absensi

riwayat aktivitas

dd/mm/yyyy

Setelah menekan tombol checkin maka akan muncul waktu checkin, riwayat absensi dan tombol check out akan muncul

WELCOME TO SIMPLE WEB BUILT USING FLASK

Hello test [Log out!](#)

2022-07-07 20:57:09

Check Out

Add Task

riwayat absensi

• checkin : 2022-07-07 20:57:09 | checkout: -

riwayat aktivitas

dd/mm/yyyy

Untuk melakukan checkout user cukup menekan tombol checkout. Setelah menekan tombol checkout maka akan muncul waktu checkout di riwayat absensi dan tombol check in akan muncul kembali

WELCOME TO SIMPLE WEB BUILT USING FLASK

Hello test [Log out!](#)

Check In

Add Task

riwayat absensi

- checkin : 2022-07-07 20:57:09 checkout: 2022-07-07 21:13:03

riwayat aktivitas

dd/mm/yyyy search

Untuk menambah activity user cukup mengisi di input field dan menekan tombol add task

WELCOME TO SIMPLE WEB BUILT USING FLASK

Hello test [Log out!](#)

Check In

Add Task

riwayat absensi

- checkin : 2022-07-07 20:57:09 | checkout: 2022-07-07 21:13:03

riwayat aktivitas

dd/mm/yyyy search

Setelah user mengklik Add Task maka waktu dan nama aktivitas akan tersimpan

WELCOME TO SIMPLE WEB BUILT USING FLASK

Hello test [Log out!](#)

Check In

Add Task

riwayat absensi

- checkin : 2022-07-07 20:57:09 | checkout: 2022-07-07 21:13:03

riwayat aktivitas

dd/mm/yyyy search

• 2022-07-07 21:15:11 | test 123.. 123

Edit

Delete

Untuk mengedit user cukup mengisi input field yang berada di bawah nama aktivitas

WELCOME TO SIMPLE WEB BUILT USING FLASK

Hello test [Log out!](#)

Check In

test Add Task

riwayat absensi

- checkin : 2022-07-07 20:57:09 | checkout: 2022-07-07 21:13:03

riwayat aktivitas

dd/mm/yyyy search

• 2022-07-07 21:15:11 | test 123.. 123

Edit

Delete

Setelah itu menekan tombol edit dan nama aktivitas berubah

WELCOME TO SIMPLE WEB BUILT USING FLASK

Hello test [Log out!](#)

Check In

Add Task

riwayat absensi

- checkin : 2022-07-07 20:57:09 | checkout: 2022-07-07 21:13:03

riwayat aktivitas

dd/mm/yyyy search

• 2022-07-07 21:15:11 | ganti jadi test 1234.. 1234

Edit

Delete

User pun dapat melakukan delete terhadap aktivitas tersebut dengan mengklik tombol delete

WELCOME TO SIMPLE WEB BUILT USING FLASK

Hello test [Log out!](#)

Check In

Add Task

riwayat absensi

- checkin : 2022-07-07 20:57:09 | checkout: 2022-07-07 21:13:03

riwayat aktivitas

dd/mm/yyyy

• 2022-07-07 21:15:11 | ganti jadi test 1234.. 1234

Setelah user mengklik tombol delete maka aktivitas tersebut akan hilang

WELCOME TO SIMPLE WEB BUILT USING FLASK

Hello test [Log out!](#)

Check In

Add Task

riwayat absensi

- checkin : 2022-07-07 20:57:09 | checkout: 2022-07-07 21:13:03

riwayat aktivitas

dd/mm/yyyy

User juga dapat memfilter aktivitas berdasarkan tanggal, cukup mengatur tanggal

WELCOME TO SIMPLE WEB BUILT USING FLASK

Hello test [Log out!](#)

Check In

Add Task

riwayat absensi

- checkin : 2022-07-07 20:57:09 | checkout: 2022-07-07 21:13:03

riwayat aktivitas

dd/mm/yyyy

July 2022

5 juli 2022

6 juli 2022

Su	Mo	Tu	We	Th	Fr	Sa
26	27	28	29	30	1	2
3	4	5	6	7	8	9
10	11	12	13	14	15	16
17	18	19	20	21	22	23
24	25	26	27	28	29	30
31	1	2	3	4	5	6

Clear

Today

WELCOME TO SIMPLE WEB BUILT USING FLASK

Hello test [Log out!](#)

[Check In](#)

[Add Task](#)

riwayat absensi

- checkin : 2022-07-07 20:57:09 | checkout: 2022-07-07 21:13:03

riwayat aktivitas

05/07/2022

search

- 2022-07-05 17:12:26 tanggal 5 juli 2022

Delete

Edit
- 2022-07-06 09:59:59 tanggal 6 juli 2022

Delete

Edit

Setelah memilih tanggal, klik tombol search, dan aktivitas yang muncul di riwayat aktivitas akan tersisa aktivitas yang dilakukan di tanggal tersebut

WELCOME TO SIMPLE WEB BUILT USING FLASK

Hello test [Log out!](#)

[Check In](#)

[Add Task](#)

riwayat absensi

- checkin : 2022-07-07 20:57:09 | checkout: 2022-07-07 21:13:03

riwayat aktivitas

dd/mm/yyyy

search

- 2022-07-05 17:12:26 tanggal 5 juli 2022

Delete

Edit