



100 %	SalfaCorp S.A. 96.885.880-7
-------	--------------------------------

SALFAICSA

0,00001%	Salfa Gestión S.A. 99.506.950-4	99,99999%	Salfa Ingeniería y Construcción S.A. 99.563.590-9
0,2705%	Salfa Gestión S.A. 99.506.950-4	99,7295%	Salfa Gestión Ingeniería S.A. 76.730.450-1
90,00%	Icem S.A. 79.723.890-2	0,0003%	Salfa Gestión Ingeniería S.A. 76.730.450-1
0,12%	Salfa Gestión Ingeniería S.A. 76.730.450-1	99,88%	Obras Industriales Salfa S.A. 99.509.260-3
0,001%	Salfa Gestión Ingeniería S.A. 76.730.450-1	99,999%	Salfa Construcción S.A. 96.971.270-9
0,0005%	Salfa Gestión S.A. 99.506.950-4	99,9995%	Constructora Salfa S.A. 93.659.000-4
0,05%	Salfa Gestión Ingeniería S.A. 76.730.450-1	99,95%	Salfacorp Comercial S.A. 96.954.630-2
0,04%	Salfacorp S.A. 96.885.880-7	99,96%	Maquinarias y Equipos Maqsa S.A. 96.967.010-0
1,00%	Salfa Gestión S.A. 99.506.950-4	99,900%	Inmobiliaria Salfa Austral Ltda. 76.730.450-1
100%	Comercial Austral S.P.A. 76.911.989-2		

50,00%	Consalfa S.A.S. 900.357.889-8
50,00%	Empresa Constructora Fluor Salfa Ltda. 76.761.547-7
0,004%	Salfa Ingeniería y Construcción S.A. 76.730.450-1
99,996%	Salfa Perú S.A. 20515248880
0,000017%	Tecsa Internacional S.A. 99.585.130-K
99,999983%	Inmobiliaria y Constructora Litoral S.A. 20550813361
100%	Salfa Servicios SPA 77.112.779-7
0,04465%	Salfa Gestión Ingeniería S.A. 76.730.450-1
99,95535%	Tecsa Equipos y Servicios S.A. 96.684.600-3
0,0369%	Salfa Gestión Ingeniería S.A. 76.730.450-1
99,9631%	Empresa Constructora Tecsa S.A. 91.300.000-5
0,10%	Salfa Gestión Ingeniería S.A. 76.730.450-1
99,90%	Tecsa Internacional S.A. 99.585.130-K
0,10%	Salfa Gestión Ingeniería S.A. 76.730.450-1
99,9%	Tecsa Inversiones Inmobiliarias S.A. 99.585.080-K

SALFAGESTION

99,96%	Salfa Gestión S.A. 99.506.950-4
0,5764%	Salfa Gestión Ingeniería S.A. 76.730.450-1
99,4236%	Salfa Rentas Inmobiliarias S.A. 96.660.680-0
50%	Inmobiliaria e Inversiones Rentas Quilín S.P.A. 76.509.835-1
100%	Hv Contratistas S.A xxxx
100%	Salfa Montajes S.A.C. xxxx
11,26%	Salfa Gestión Ingeniería S.A. 76.730.450-1
88,74%	Artec Inmobiliaria S.A. 76.452.850-6



0,01%	Salfa Gestión S.A. 99.506.950-4
99,99%	Aconcagua S.A. 76.121.363-6
0,92%	Salfa Gestión S.A. 99.506.950-4
99,08%	Inmobiliaria Aconcagua S.A. 96.885.880-7
0,0002%	Salfa Gestión S.A. 99.506.950-4
99,9983%	Salfa Gestión Inmobiliaria S.A. xxx
0,0002%	Aconcagua Gestión Inmobiliaria S.A. 76.730.450-1
99,9998%	Inmobiliaria Monte Aconcagua S.A. 96.584.230-6
0,01%	Aconcagua Gestión Inmobiliaria S.A. 76.730.450-1
99,99%	Inmobiliaria Geosal S.A. 96.823.220-7
0,01%	Rentas y Desarrollo Aconcagua S.A. 76.730.450-1
99,99%	Inmobiliaria Las Vizcachas Ltda. 96.951.860-0
0,00497%	Aconcagua Gestión Inmobiliaria S.A. 77.558.130-1
99,99503%	Constructora Novacasas S.A. 96.823.180-4
0,002%	Aconcagua Gestión Inmobiliaria S.A. 77.558.130-1
99,998%	Inmobiliaria El Bosque S.A. 96.798.700-K
1%	Salfa Gestión S.A. 99.506.950-4
99%	Constructora Noval Ltda. 76.053.696-2
1%	Aconcagua Gestión Inmobiliaria S.A. 77.558.130-1
99%	Inmobiliaria Noval S.A. 76.172.207-7
0,01%	Salfa Gestión S.A. 99.506.950-4
99,99%	Novatec S.A. 76.127.578-K
0,0001%	Aconcagua Gestión Inmobiliaria S.A. 77.558.130-1
99,99999%	Constructora Novatec S.A. 86.856.700-7
0,08%	Aconcagua Gestión Inmobiliaria S.A. 77.558.130-1
99,92%	Constructora Novatec Edificios S.A. 96.962.430-3



Rentas
& Desarrollo
Inmobiliario

0,92%	Salfa Gestión S.A. 99.506.950-4
99,08%	Inmobiliaria Aconcagua Rentas S.A. 76.528.509-7
0,01%	Constructora Novatec S.A. 86.856.700-7
99,99%	Rentas y Desarrollo Aconcagua S.A. 96.951.850-3
100%	Bipemar S.A. 217135740018
100%	Inmobiliaria Laguna del Sol S.P.A. 76.499.908-8
50%	New Ilp S.P.A. xxx
50,00%	Inmobiliaria e Inversiones Rentas Antofagasta S.P.A. 76.458.119-9
0,20%	Aconcagua Gestión Inmobiliaria S.A. 77.558.130-1
99,80%	Servicios de Venta Inmobiliaria Aconcagua Ltda. 76.801.420-5
0,20%	Aconcagua Gestión Inmobiliaria S.A. 77.558.130-1
99,80%	Aconcagua Sur S.A. 76.516.090-1
45%	Fondo de Inversión Credicorp Capital Inmobiliario Los Nogales xxx

Simbología

- Salfa ICSA
- Salfa Gestión
- Aconcagua
- Rentas & Desarrollo Inmobiliario



Buscar

Descargar

BUSCADOR DE EMPRESAS

Ingrese los filtros de búsqueda

RUT:

UDN:

Corporativo

Nombre de la Sociedad:

País:

Sociedad SAP:

Limpiar

Buscar

Resultados de búsqueda

Sociedad	Nombre Inversora	RUT Inversora	Sociedad (Inversion)	Nombre Inversión	RUT Inversión	Dirección	Acciones emitidas	Acciones Invertidas	Ejercicio	Inversión	Patrimonio	Inversion Tributaria	Porcentaje de inversión	Moneda
1014	Salfa Rentas Inmobiliarias S.A.	96.660.680-0	1004	Bipemar S.A.	217135740018		100000	99000	2020	283.180.895	283.180.895	0	100,0000	CLP
1035	Salfacorp S.A.	96.885.880-7	1012	Inmobiliaria Salfa Austral Limitada	96.610.790-1	Av. Pdte. Riesco 5335 Piso 11, Las Condes, Santiago	0	0	2020	83.583.973	8.358.397.317	95.378.103	1,0000	CLP
1035	Salfacorp S.A.	96.885.880-7	1035	Salfacorp S.A.	96.885.880-7		0	0	2020	0	404.539.042.091	0	0,0000	CLP
1035	Salfacorp S.A.	96.885.880-7	1067	Salfa Gestión S.A.	99.506.950-4	Av. Pdte. Riesco 5335 Piso 11, Las Condes, Santiago	2249	2248	2020	1.570.840.858	1.571.540.193	4.916.797.553	99,9555	CLP
1035	Salfacorp S.A.	96.885.880-7	1081	Salfa I.C.S.A.	99.563.590-9	Av. Pdte. Riesco 5335 Piso 11, Las Condes, Santiago	17988516	17988512	2020	211.246.523.327	211.246.734.574	192.387.479.942	99,9999	CLP
1035	Salfacorp S.A.	96.885.880-7	1154	Aconcagua S.A.	76.121.363-6	Av. Pdte. Riesco 5335 Piso 11, Las Condes, Santiago	970527	970430	2020	120.825.787.489	120.837.871.277	97.841.146.990	99,9900	CLP
1035	Salfacorp S.A.	96.885.880-7	1261	Inmobiliaria Aconcagua Rentas S.A.	76.528.509-7	Av. Pdte. Riesco 5335 Piso 11, Las Condes, Santiago	108615	107616	2020	99.601.247.351	100.525.884.436	68.055.619.650	99,0802	CLP
1067	Salfa Gestión S.A.	99.506.950-4	1008	Constructora Salfa S.A.	93.659.000-4	Av. Presidente Ibanez 5452, Punta Arenas	1221500	6	2020	213.158	42.631.449.354	129.579	0,0005	CLP



Cerrar

Simbología

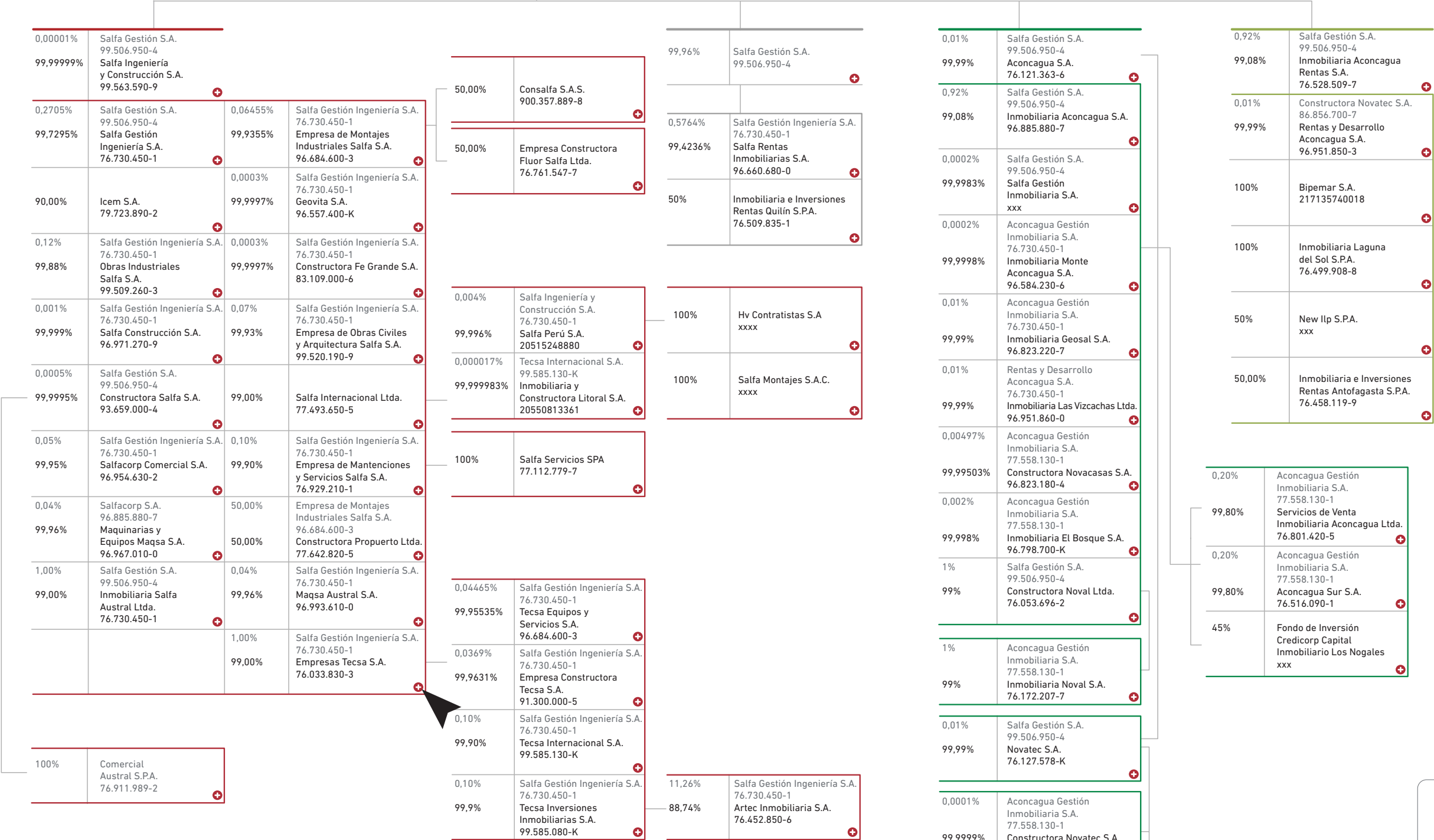
- Salfa ICSA
- Salfa Gestión
- Aconcagua
- Rentas & Desarrollo Inmobiliario



100 %	SalfaCorp S.A. 96.885.880-7
-------	--------------------------------

SALFAICSA

SALFAGESTION



Simbología

- Salfa ICSA
- Salfa Gestión
- Aconcagua
- Rentas & Desarrollo Inmobiliario



SALFAICSA

SALFAGESTION



0,00001%	Salfa Gestión S.A. 99.506.950-4		
99,99999%	Salfa Ingeniería y Construcción S.A. 99.563.590-9		
0,2705%	Salfa Gestión S.A. 99.506.950-4	0,06455%	Salfa Gestión Ingeniería S.A. 76.730.450-1
99,7295%	Salfa Gestión Ingeniería S.A. 76.730.450-1	99,9355%	Empresa de Montajes Industriales Salfa S.A. 96.684.600-3
90,00%	Icem S.A. 79.723.890-2	0,0003%	Salfa Gestión Ingeniería S.A. 76.730.450-1
		99,9997%	Geovita S.A. 96.557.400-K
0,12%	Salfa Gestión Ingeniería S.A. 76.730.450-1	0,0003%	Salfa Gestión Ingeniería S.A. 76.730.450-1
99,88%	Obras Industriales Salfa S.A. 99.509.260-3	99,9997%	Constructora Fe Grande S.A. 83.109.000-6
0,001%	Salfa Gestión Ingeniería S.A. 76.730.450-1	0,07%	Salfa Gestión Ingeniería S.A. 76.730.450-1
99,999%	Salfa Construcción S.A. 96.971.270-9	99,93%	Empresa de Obras Civiles y Arquitectura Salfa S.A. 99.520.190-9
0,0005%	Salfa Gestión S.A. 99.506.950-4		
99,9995%	Constructora Salfa S.A. 93.659.000-4	99,00%	Salfa Internacional Ltda. 77.493.650-5
0,05%	Salfa Gestión Ingeniería S.A. 76.730.450-1	0,10%	Salfa Gestión Ingeniería S.A. 76.730.450-1
99,95%	Salfacorp Comercial S.A. 96.954.630-2	99,90%	Empresa de Mantenciones y Servicios Salfa S.A. 76.929.210-1
0,04%	Salfacorp S.A. 96.885.880-7	50,00%	Empresa de Montajes Industriales Salfa S.A. 96.684.600-3
99,96%	Maquinarias y Equipos Maqsa S.A. 96.967.010-0	50,00%	Constructora Propuerto Ltda. 77.642.820-5
1,00%	Salfa Gestión S.A. 99.506.950-4	0,04%	Salfa Gestión Ingeniería S.A. 76.730.450-1
99,00%	Inmobiliaria Salfa Austral Ltda. 76.730.450-1	99,96%	Maqsa Austral S.A. 96.993.610-0
		1,00%	Salfa Gestión Ingeniería S.A. 76.730.450-1
		99,00%	Empresas Tecsa S.A. 76.033.830-3
100%	Comercial Austral S.P.A. 76.911.989-2		

50,00%	Consalfa S.A.S. 900.357.889-8
50,00%	Empresa Constructora Fluor Salfa Ltda. 76.761.547-7

99,96%	Salfa Gestión S.A. 99.506.950-4
0,5764%	Salfa Gestión Ingeniería S.A. 76.730.450-1
99,4236%	Salfa Rentas Inmobiliarias S.A. 96.660.680-0
50%	Inmobiliaria e Inversiones

0,01%	Salfa Gestión S.A. 99.506.950-4
99,99%	Aconcagua S.A. 76.121.363-6
0,92%	Salfa Gestión S.A. 99.506.950-4
99,08%	Inmobiliaria Aconcagua S.A. 96.885.880-7
0,0002%	Salfa Gestión S.A. 99.506.950-4
99,9983%	Salfa Gestión Inmobiliaria S.A. xxx
0,0002%	Aconcagua Gestión Inmobiliaria S.A. 76.730.450-1
99,9998%	Inmobiliaria Monte Aconcagua S.A. 96.584.230-6
0,01%	Aconcagua Gestión Inmobiliaria S.A. 76.730.450-1
99,99%	Inmobiliaria Geosal S.A. 96.823.220-7
0,01%	Rentas y Desarrollo Aconcagua S.A. 76.730.450-1
99,99%	Inmobiliaria Las Vizcachas Ltda. 96.951.860-0
0,00497%	Aconcagua Gestión Inmobiliaria S.A. 77.558.130-1
99,99503%	Constructora Novacasas S.A. 96.823.180-4
0,002%	Aconcagua Gestión Inmobiliaria S.A. 77.558.130-1
99,998%	Inmobiliaria El Bosque S.A. 96.798.700-K
1%	Salfa Gestión S.A. 99.506.950-4
99%	Constructora Noval Ltda. 76.053.696-2
1%	Aconcagua Gestión Inmobiliaria S.A. 77.558.130-1
99%	Inmobiliaria Noval S.A. 76.172.207-7
0,01%	Salfa Gestión S.A. 99.506.950-4
99,99%	Novatec S.A. 76.127.578-K
0,0001%	Aconcagua Gestión Inmobiliaria S.A. 77.558.130-1
99,99999%	Constructora Novatec S.A. 86.856.700-7
0,08%	Aconcagua Gestión Inmobiliaria S.A. 77.558.130-1
99,92%	Constructora Novatec Edificios S.A. 96.962.430-3

0,92%	Salfa Gestión S.A. 99.506.950-4
99,08%	Inmobiliaria Aconcagua Rentas S.A. 76.528.509-7
0,01%	Constructora Novatec S.A. 86.856.700-7
99,99%	Rentas y Desarrollo Aconcagua S.A. 96.951.850-3
100%	Bipemar S.A. 217135740018
100%	Inmobiliaria Laguna del Sol S.P.A. 76.499.908-8
50%	New Ilp S.P.A. xxx
50,00%	Inmobiliaria e Inversiones Rentas Antofagasta S.P.A. 76.458.119-9

0,20%	Aconcagua Gestión Inmobiliaria S.A. 77.558.130-1
99,80%	Servicios de Venta Inmobiliaria Aconcagua Ltda. 76.801.420-5
0,20%	Aconcagua Gestión Inmobiliaria S.A. 77.558.130-1
99,80%	Aconcagua Sur S.A. 76.516.090-1
45%	Fondo de Inversión Credicorp Capital Inmobiliario Los Nogales xxx

TECSA

Empresas Tecsa S.A.

76.033.830-3

99,00%

Empresa Tecsa S.A.

Salfa Gestión Ingeniería S.A.

1,00%

Simbología

- Salfa ICSA
- Salfa Gestión
- Aconcagua
- Rentas & Desarrollo Inmobiliario



SALFAICSA

SALFAGESTION



0,00001%	Salfa Gestión S.A. 99.506.950-4	99,99999%	Salfa Ingeniería y Construcción S.A. 99.563.590-9
0,2705%	Salfa Gestión S.A. 99.506.950-4	99,7295%	Salfa Gestión Ingeniería S.A. 76.730.450-1
90,00%	Icem S.A. 79.723.890-2	0,0003%	Salfa Gestión Ingeniería S.A. 76.730.450-1
0,12%	Salfa Gestión Ingeniería S.A. 76.730.450-1	99,88%	Obras Industriales Salfa S.A. 99.509.260-3
0,001%	Salfa Gestión Ingeniería S.A. 76.730.450-1	99,999%	Salfa Construcción S.A. 96.971.270-9
0,0005%	Salfa Gestión S.A. 99.506.950-4	99,9995%	Constructora Salfa S.A. 93.659.000-4
0,05%	Salfa Gestión Ingeniería S.A. 76.730.450-1	99,95%	Salfacorp Comercial S.A. 96.954.630-2
0,04%	Salfacorp S.A. 96.885.880-7	99,96%	Maquinarias y Equipos Maqsa S.A. 96.967.010-0
1,00%	Salfa Gestión S.A. 99.506.950-4	99,00%	Inmobiliaria Salfa Austral Ltda. 76.730.450-1

50,00%	Consalfa S.A.S. 900.357.889-8
50,00%	Empresa Constructora Fluor Salfa Ltda. 76.761.547-7

99,96%	Salfa Gestión S.A. 99.506.950-4
0,5764%	Salfa Gestión Ingeniería S.A. 76.730.450-1
99,4236%	Salfa Rentas Inmobiliarias S.A. 96.660.680-0
50%	Inmobiliaria e Inversiones

0,01%	Salfa Gestión S.A. 99.506.950-4
99,99%	Aconcagua S.A. 76.121.363-6
0,92%	Salfa Gestión S.A. 99.506.950-4
99,08%	Inmobiliaria Aconcagua S.A. 96.885.880-7
0,0002%	Salfa Gestión S.A. 99.506.950-4
99,9983%	Salfa Gestión Inmobiliaria S.A. xxx
0,0002%	Aconcagua Gestión Inmobiliaria S.A. 76.730.450-1
99,9998%	Inmobiliaria Monte Aconcagua S.A. 96.584.230-6
0,01%	Aconcagua Gestión Inmobiliaria S.A. 76.730.450-1
99,99%	Inmobiliaria Geosal S.A. 96.823.220-7
0,01%	Rentas y Desarrollo Aconcagua S.A. 76.730.450-1
99,99%	Inmobiliaria Las Vizcachas Ltda. 96.951.860-0
0,00497%	Aconcagua Gestión Inmobiliaria S.A. 77.558.130-1
99,99503%	Constructora Novacasas S.A. 96.823.180-4
0,002%	Aconcagua Gestión Inmobiliaria S.A. 77.558.130-1
99,998%	Inmobiliaria El Bosque S.A. 96.798.700-K
1%	Salfa Gestión S.A. 99.506.950-4
99%	Constructora Noval Ltda. 76.053.696-2

0,92%	Salfa Gestión S.A. 99.506.950-4
99,08%	Inmobiliaria Aconcagua Rentas S.A. 76.528.509-7
0,01%	Constructora Novatec S.A. 86.856.700-7
99,99%	Rentas y Desarrollo Aconcagua S.A. 96.951.850-3
100%	Bipemar S.A. 217135740018
100%	Inmobiliaria Laguna del Sol S.P.A. 76.499.908-8
50%	New Ilp S.P.A. xxx
50,00%	Inmobiliaria e Inversiones Rentas Antofagasta S.P.A. 76.458.119-9

0,20%	Aconcagua Gestión Inmobiliaria S.A. 77.558.130-1
99,80%	Servicios de Venta Inmobiliaria Aconcagua Ltda. 76.801.420-5
0,20%	Aconcagua Gestión Inmobiliaria S.A. 77.558.130-1
99,80%	Aconcagua Sur S.A. 76.516.090-1
45%	Fondo de Inversión Credicorp Capital Inmobiliario Los Nogales xxx

1%	Aconcagua Gestión Inmobiliaria S.A. 77.558.130-1
99%	Inmobiliaria Noval S.A. 76.172.207-7
0,01%	Salfa Gestión S.A. 99.506.950-4
99,99%	Novatec S.A. 76.127.578-K
0,0001%	Aconcagua Gestión Inmobiliaria S.A. 77.558.130-1
99,99999%	Constructora Novatec S.A. 86.856.700-7
0,08%	Aconcagua Gestión Inmobiliaria S.A. 77.558.130-1
99,92%	Constructora Novatec Edificios S.A. 96.962.430-3

0,004%	Salfa Ingeniería y Construcción S.A. 76.730.450-1
99,996%	Salfa Perforación S.A. 2051524-0
0,000017%	Tecsa Inversiones S.A. 99.585.130-K
99,999983%	Inmobiliaria e Inversiones Tecsa S.A. 2055081-0
100%	Salfa Servicios S.A. 77.112.700-0

0,04465%	Salfa Gestión Ingeniería S.A. 76.730.450-1
99,95535%	Tecsa Equipos y Servicios S.A. 96.684.600-3
0,0369%	Salfa Gestión Ingeniería S.A. 76.730.450-1
99,9631%	Empresa de Montajes Industriales Tecsa S.A. 91.300.000-0
0,10%	Salfa Gestión Ingeniería S.A. 76.730.450-1
99,90%	Tecsa Inversiones S.A. 99.585.130-K

11,26%	Salfa Gestión Ingeniería S.A. 76.730.450-1
88,74%	Artec Inmobiliaria S.A. 76.452.850-6

Empresas Tecsa S.A.
76.033.830-3

Empresa Tecsa S.A.

99,00%

Salfa Gestión Ingeniería S.A.

1,00%

UDN: Ingeniería y Construcción

Sociedad SAP: 1159

Gestión Contable: Contabilidad Interna

Más Información

Simbología

- Salfa ICSA
- Salfa Gestión
- Aconcagua
- Rentas & Desarrollo Inmobiliario

1,00%

Ingeniería y Construcción

Empresa de Construcción

1159

Av. Presidente Riesco 5335, Piso 11, Las Condes.

Juan Carlos Jara Infante

Chile

contacto@tecsa.cl

CLP (Peso Chileno)

01-01-2022

Contabilidad Interna/Contabilidad Externa

1.175.200

Interna

Guardar

Modificar

Descargar



SALFAICSA

SALFAGESTION



0,00001%	Salfa Gestión S.A. 99.506.950-4	99,99999%	Salfa Ingeniería y Construcción S.A. 99.563.590-9
0,2705%	Salfa Gestión S.A. 99.506.950-4	99,7295%	Salfa Gestión Ingeniería S.A. 76.730.450-1
90,00%	Icem S.A. 79.723.890-2	0,0003%	Salfa Gestión Ingeniería S.A. 76.730.450-1
0,12%	Salfa Gestión Ingeniería S.A. 76.730.450-1	99,88%	Obras Industriales Salfa S.A. 99.509.260-3
0,001%	Salfa Gestión Ingeniería S.A. 76.730.450-1	99,999%	Salfa Construcción S.A. 96.971.270-9
0,0005%	Salfa Gestión S.A. 99.506.950-4	99,9995%	Constructora Salfa S.A. 93.659.000-4
0,05%	Salfa Gestión Ingeniería S.A. 76.730.450-1	99,95%	Salfacorp Comercial S.A. 96.954.630-2
0,04%	Salfacorp S.A. 96.885.880-7	99,96%	Maquinarias y Equipos Maqsa S.A. 96.967.010-0
1,00%	Salfa Gestión S.A. 99.506.950-4	99,00%	Inmobiliaria Salfa Austral Ltda. 76.730.450-1

50,00%	Consalfa S.A.S. 900.357.889-8
50,00%	Empresa Constructora Fluor Salfa Ltda. 76.761.547-7

99,96%	Salfa Gestión S.A. 99.506.950-4
0,5764%	Salfa Gestión Ingeniería S.A. 76.730.450-1
99,4236%	Salfa Rentas Inmobiliarias S.A. 96.660.680-0
50%	Inmobiliaria e Inversiones

0,01%	Salfa Gestión S.A. 99.506.950-4
99,99%	Aconcagua S.A. 76.121.363-6
0,92%	Salfa Gestión S.A. 99.506.950-4
99,08%	Inmobiliaria Aconcagua S.A. 96.885.880-7
0,0002%	Salfa Gestión S.A. 99.506.950-4
99,9983%	Salfa Gestión Inmobiliaria S.A. xxx
0,0002%	Aconcagua Gestión Inmobiliaria S.A. 76.730.450-1
99,9998%	Inmobiliaria Monte Aconcagua S.A. 96.584.230-6
0,01%	Aconcagua Gestión Inmobiliaria S.A. 76.730.450-1
99,99%	Inmobiliaria Geosal S.A. 96.823.220-7
0,01%	Rentas y Desarrollo Aconcagua S.A. 76.730.450-1
99,99%	Inmobiliaria Las Vizcachas Ltda. 96.951.860-0
0,00497%	Aconcagua Gestión Inmobiliaria S.A. 77.558.130-1
99,99503%	Constructora Novacasas S.A. 96.823.180-4
0,002%	Aconcagua Gestión Inmobiliaria S.A. 77.558.130-1
99,998%	Inmobiliaria El Bosque S.A. 96.798.700-K
1%	Salfa Gestión S.A. 99.506.950-4
99%	Constructora Noval Ltda. 76.053.696-2

0,92%	Salfa Gestión S.A. 99.506.950-4
99,08%	Inmobiliaria Aconcagua Rentas S.A. 76.528.509-7
0,01%	Constructora Novatec S.A. 86.856.700-7
99,99%	Rentas y Desarrollo Aconcagua S.A. 96.951.850-3
100%	Bipemar S.A. 217135740018
100%	Inmobiliaria Laguna del Sol S.P.A. 76.499.908-8
50%	New Ilp S.P.A. xxx
50,00%	Inmobiliaria e Inversiones Rentas Antofagasta S.P.A. 76.458.119-9

0,20%	Aconcagua Gestión Inmobiliaria S.A. 77.558.130-1
99,80%	Servicios de Venta Inmobiliaria Aconcagua Ltda. 76.801.420-5
0,20%	Aconcagua Gestión Inmobiliaria S.A. 77.558.130-1
99,80%	Aconcagua Sur S.A. 76.516.090-1
45%	Fondo de Inversión Credicorp Capital Inmobiliario Los Nogales xxx

1%	Aconcagua Gestión Inmobiliaria S.A. 77.558.130-1
99%	Inmobiliaria Noval S.A. 76.172.207-7
0,01%	Salfa Gestión S.A. 99.506.950-4
99,99%	Novatec S.A. 76.127.578-K
0,0001%	Aconcagua Gestión Inmobiliaria S.A. 77.558.130-1
99,99999%	Constructora Novatec S.A. 86.856.700-7
0,08%	Aconcagua Gestión Inmobiliaria S.A. 77.558.130-1
99,92%	Constructora Novatec Edificios S.A. 96.962.430-3

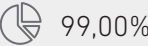
Simbología

- Salfa ICSA
- Salfa Gestión
- Aconcagua
- Rentas & Desarrollo Inmobiliario



Empresas Tecsa S.A.
76.033.830-3

Empresa Tecsa S.A.



Salfa Gestión Ingeniería S.A.

1,00%



UDN: Ingeniería y Construcción

Giro: Empresa de Construcción


Sociedad SAP: 1159

+ Más Información



SALFAICSA

SALFAGESTION



Empresas Tecsa S.A.
76.033.830-3

Empresa Tecsa S.A.

99,00%

Salfa Gestión Ingeniería S.A.

1,00%



Simbología

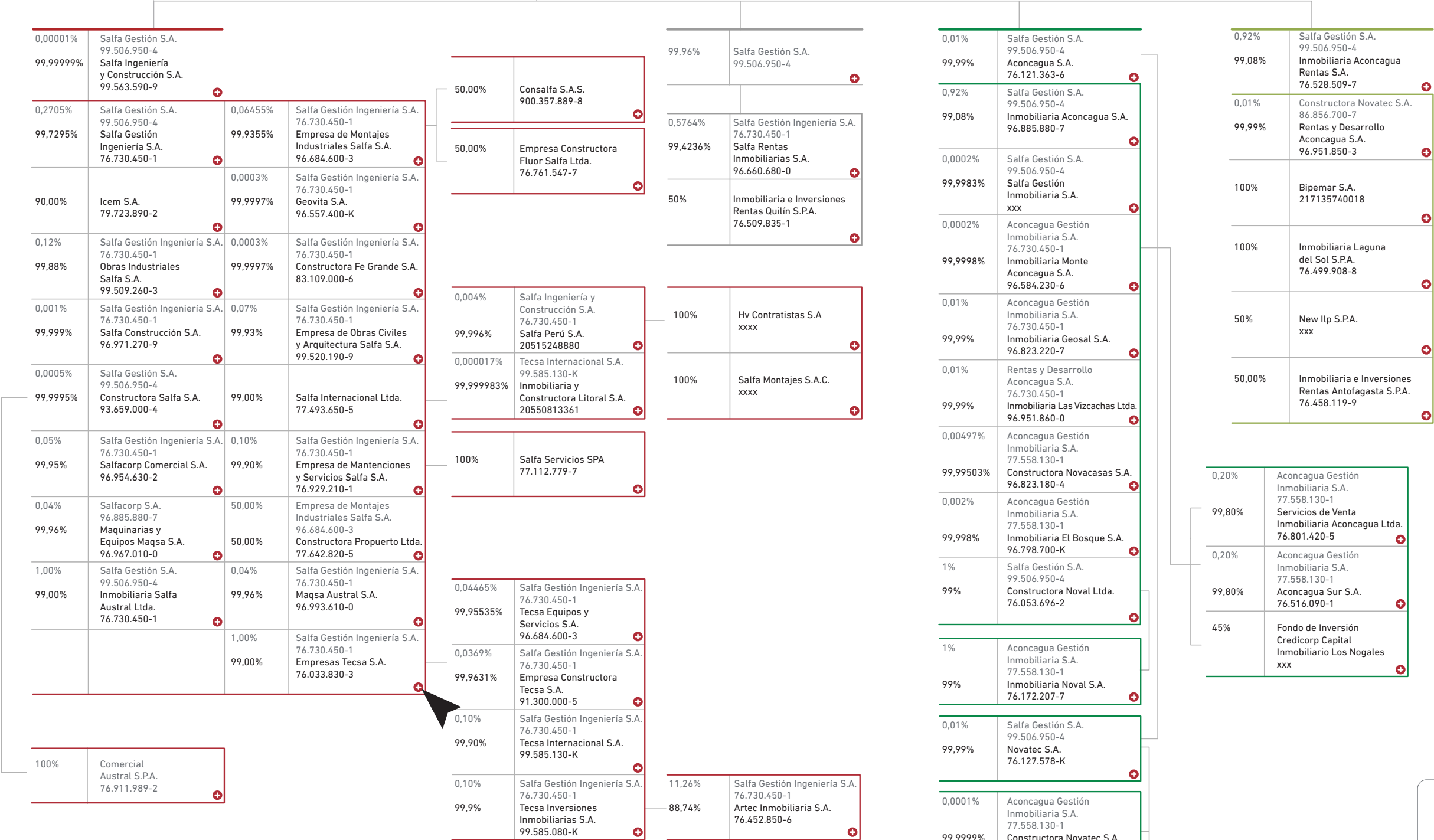
- Salfa ICSA
- Salfa Gestión
- Aconcagua
- Rentas & Desarrollo Inmobiliario



100 %	SalfaCorp S.A. 96.885.880-7
-------	--------------------------------

SALFAICSA

SALFAGESTION



Simbología

- Salfa ICSA
- Salfa Gestión
- Aconcagua
- Rentas & Desarrollo Inmobiliario