

ANÁLISIS DE DESEMPEÑO COMERCIAL Y STOCK

PROYECTO TIENDA AURELIÓN

guayerd

En colaboración con
IBM SkillsBuild

Portada

Overview

KPI 1

KPI 2

KPI 3

CIERRE



OVERVIEW – DESEMPEÑO COMERCIAL Y STOCK



Ventas Totales

\$ 687 mill.

Ventas Totales

Variación % Ventas Dic (24 vs 23)

37,31%

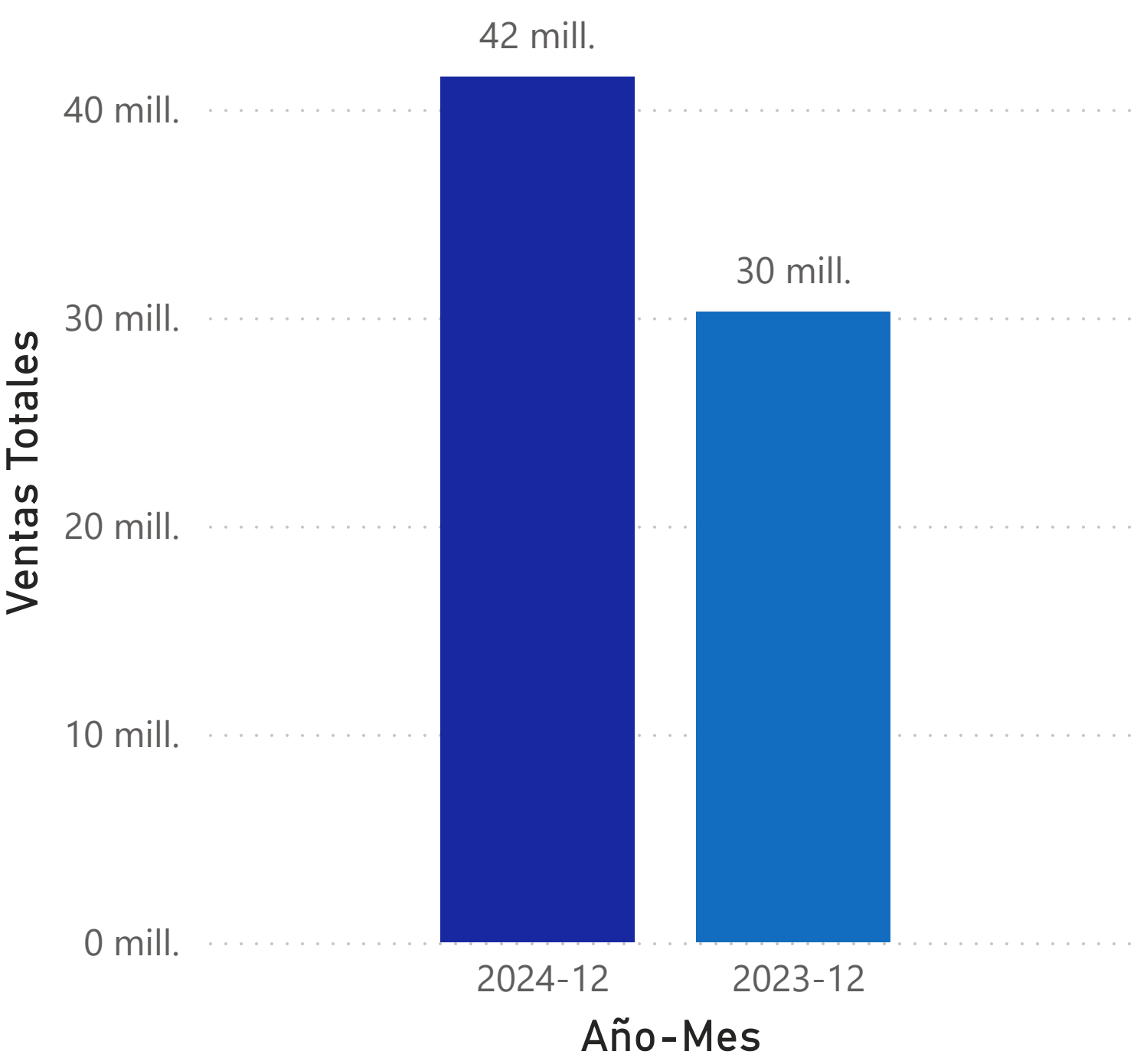
Variacion % Dic

Productos en stock crítico

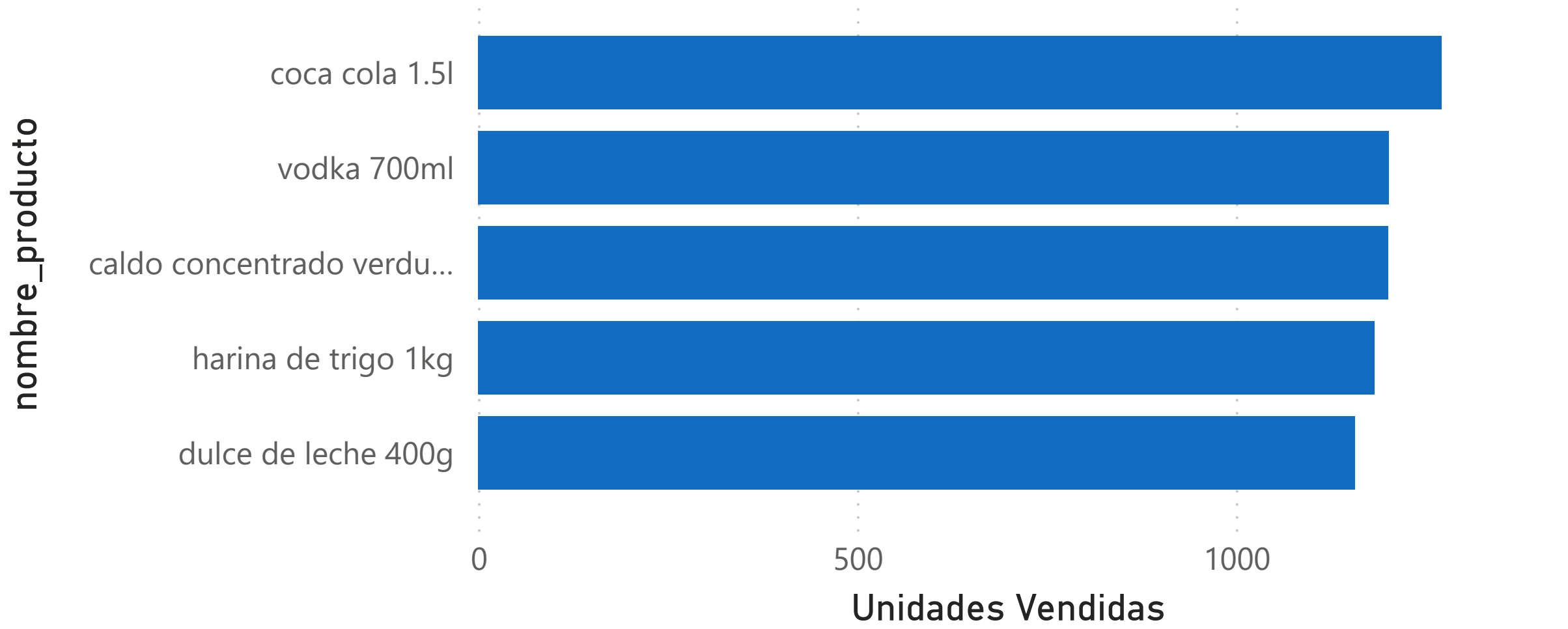
1

Cantidad Productos Críticos

Ventas Totales – Diciembre (comparativo)



Ranking de productos



El overview presenta una visión general del desempeño comercial y del estado del inventario. A partir de esta información se analizan en detalle los KPIs clave en las siguientes secciones.

← **KPI 1 -COMPARACIÓN DE VENTAS (DICIEMBRE)** →

Ventas Dic 2023

\$ 30 mill.

Ventas Dic 2023

Ventas Dic 2024

\$ 42 mill.

Ventas Dic 2024

Variación porcentual

37,31 %

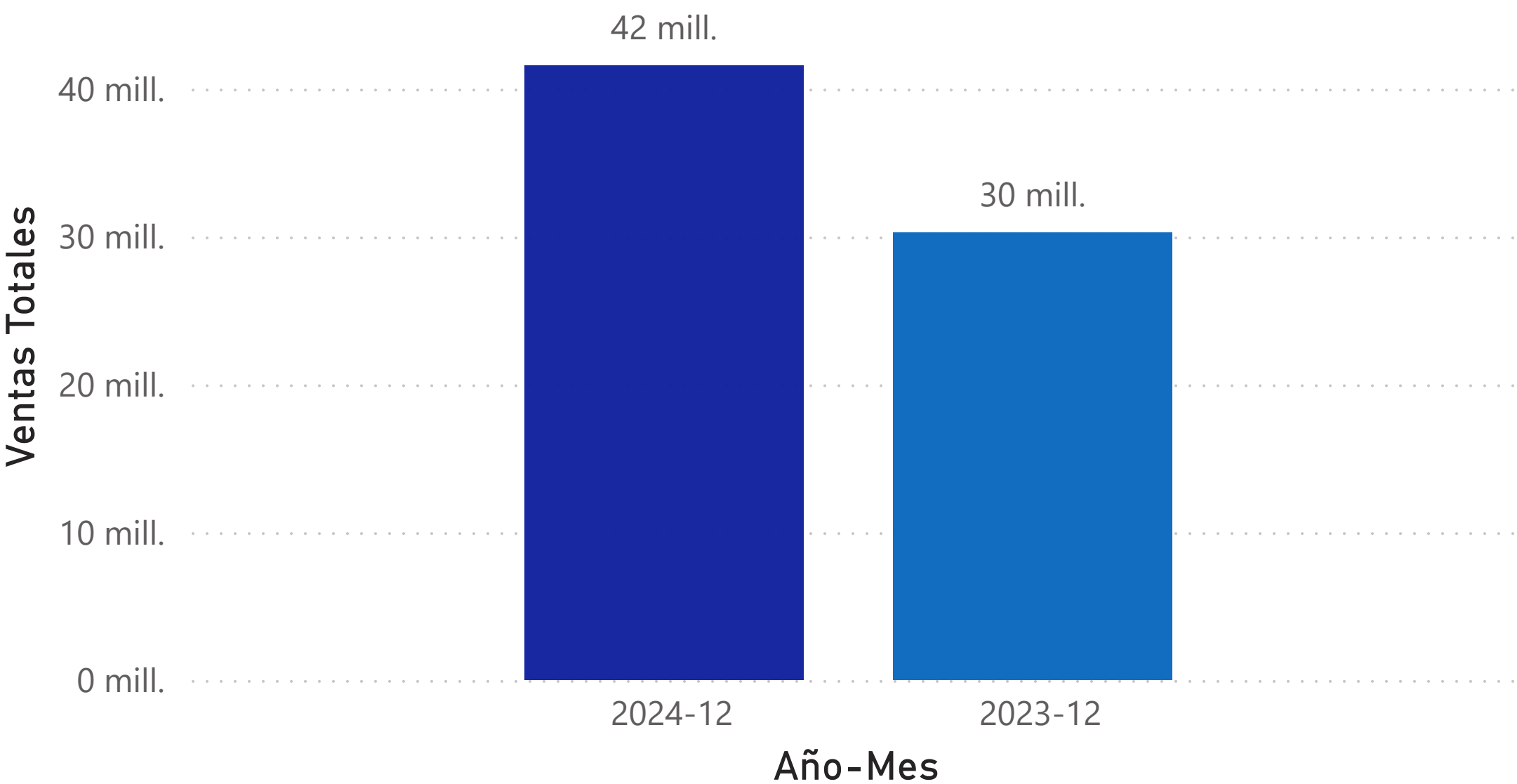
Variacion % Dic

Proyección Dic 2025

\$ 57 mill.

Meta Ventas Dic 2025

Ventas Totales por Año-Mes



La comparación interanual de diciembre permite evaluar el crecimiento de las ventas y sirve como base para establecer una meta proyectada para diciembre 2025.



KPI 2 – PRODUCTO CON MAYOR DEMANDA



Periodo

- ☐ 2023-12
- ☐ 2024-12
- ☐ 2025-11

Filtrar por categoría

- ☐ alimento
- ☐ almacen
- ☐ almacén
- ☐ bebida
- ☐ congelados
- ☐ golosinas
- ☐ higiene
- ☐ higiene y cuidado perso...
- ☐ infusiones
- ☐ lacteos
- ☐ legumbres
- ☐ limpieza
- ☐ mascotas
- ☐ otros
- ☐ snacks / panaderia

Producto más vendido

coca cola 1.5l

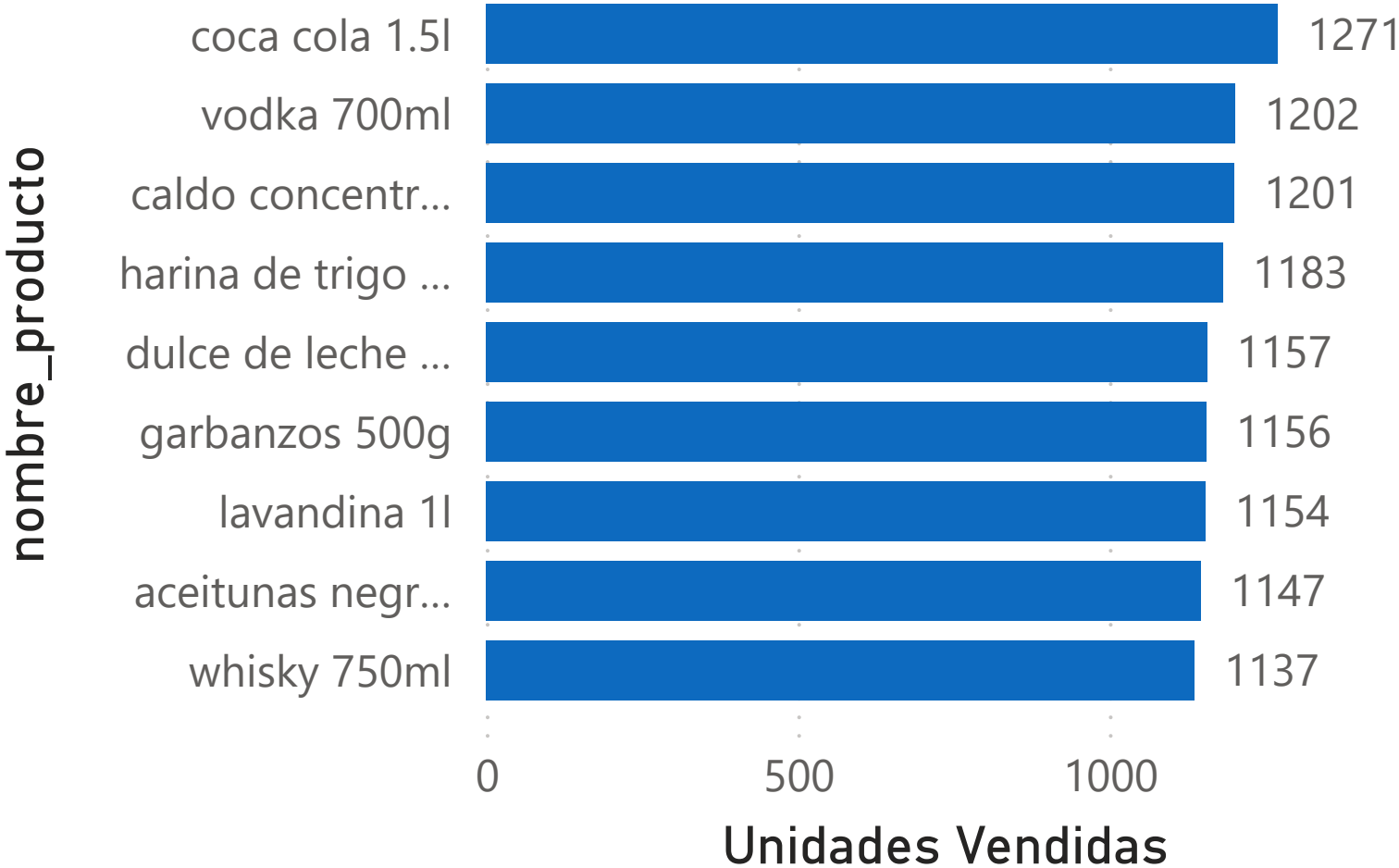
Producto Top 1

Unidades vendidas

1271

Este KPI identifica el producto con mayor nivel de demanda, información clave para decisiones comerciales y de reposición de stock.

Unidades vendidas por producto



Detalle de ventas por producto

nombre_producto	Unidades Vendidas	Ingreso por Producto
ace desinfectante 1l	65	\$ 66.235
ace desinfectante 3l	74	\$ 419.876
ace desinfectante 900ml	25	\$ 126.300
ace jabón en polvo 450ml	70	\$ 330.120
ace jabón en polvo 900ml	45	\$ 80.055
ace jabón líquido 450ml	96	\$ 97.536
ace jabón líquido 800ml	86	\$ 162.798
ace jabón líquido 900ml	27	\$ 126.198
ace lavandina 3l	51	\$ 302.124
ace lavandina 500ml	101	\$ 425.513
Total	199506	\$ 687.409.896

KPI 3 – CONTROL STOCK CRITICO



Estado de stock

Estado Stock

- ☐ CRITICO
- ☐ OK

Cetegoria

categoria_general

- ☐ alimento
- ☐ almacen
- ☐ almacén
- ☐ bebida
- ☐ congelados
- ☐ golosinas
- ☐ higiene
- ☐ higiene y cuidado perso...
- ☐ infusiones
- ☐ lacteos
- ☐ legumbres
- ☐ limpieza
- ☐ mascotas
- ☐ otros
- ☐ snacks / panaderia

Productos en estado crítico

1

Cantidad Productos Críticos



Stock Actual

Stock Mlnimo

325 mil

91 mil

Stock Actual

Stock Minimo

Detalle de producto

nombre_producto	stock_actual	Stock Minimo	Estado Stock
ace desinfectante 1l	282	49	OK
ace desinfectante 3l	49	19	OK
ace desinfectante 900ml	219	59	OK
ace jabón en polvo 450ml	267	47	OK
ace jabón en polvo 900ml	61	14	OK
ace jabón líquido 450ml	277	68	OK
ace jabón líquido 800ml	212	72	OK
ace iabón líquido 900ml	101	35	OK
Total	325405	90799	

El análisis de stock crítico permite detectar productos con riesgo de quiebre, facilitando la toma de decisiones preventivas.



CONCLUSIONES

- El dashboard permite visualizar y comprender el comportamiento general de la tienda, facilitando la toma de decisiones.
- Las ventas de diciembre 2024 muestran un crecimiento del **37%** respecto a diciembre 2023, aproximado a **\$12.000.000**, lo que permite proyectar ventas para diciembre 2025 iguales o superiores a **\$57.000.000**.
- En cuanto al stock, la mayoría de los productos se encuentra en un nivel óptimo, detectándose solo un producto en estado crítico que requiere reposición.

