

Финансовый анализ - Отчет

Дата отчета: 24.02.2026 03:59:03

Топ-5 услуг по количеству заказов

1. **Инвестиционное консультирование:** 1956 заказов
2. **Управление активами:** 1606 заказов
3. **Финансовое планирование:** 1242 заказов
4. **Налоговое планирование:** 1218 заказов
5. **Структурирование капитала:** 1196 заказов

Услуга с максимальной выручкой

Инвестиционное консультирование: 98,211,881.70

Средняя сумма транзакций по городам

- **Michellehaven:** 58,331.61
- **East Rachelmouth:** 57,472.97
- **Port Michellemouth:** 57,147.05
- **New Tommyborough:** 54,873.15
- **North Lauriebury:** 54,052.56
- **Trevinoberg:** 53,841.74
- **New Zacharyport:** 53,437.51
- **Johnsonfort:** 53,225.58
- **Bondstad:** 53,194.34
- **Kaneburgh:** 52,315.36
- **Lake Tina:** 52,188.31
- **Krystalland:** 52,172.46
- **Lake Arielmouth:** 52,150.43
- **North Melissaland:** 52,038.94
- **Patelbury:** 52,001.34

- **Aprilstad:** 51,518.79
- **South Andrew:** 51,234.29
- **Hamiltontown:** 50,817.98
- **West Meredithhaven:** 50,814.26
- **Harrisberg:** 50,496.75
- **Davidsonborough:** 50,406.60
- **North Emily:** 50,265.01
- **Erichaven:** 50,238.33
- **Ronaldville:** 50,203.35
- **Mayoberg:** 49,580.73
- **North Hannahmouth:** 49,557.53
- **Port Jordan:** 49,272.30
- **Port James:** 49,152.48
- **Неизвестный город:** 49,060.38
- **Dannyburgh:** 48,982.63
- **East Matthewmouth:** 48,853.46
- **New Chelseaberg:** 48,847.74
- **Tonystad:** 48,562.65
- **Karenville:** 48,526.74
- **South Thomas:** 48,330.39
- **Port Darlene:** 48,002.44
- **Cruzport:** 47,463.16
- **East Melissaville:** 47,238.19
- **North Patrickport:** 47,117.77
- **Ibarramouth:** 46,707.53
- **Davidmouth:** 46,584.84
- **West Jaymouth:** 46,560.07
- **Roberttown:** 46,471.60
- **Lake Sallychester:** 45,515.27
- **Jeanettetown:** 45,366.55
- **New Dianechester:** 45,340.04
- **Matthewsville:** 45,105.78
- **Mirandaside:** 44,115.35
- **Elizabethmouth:** 43,752.93
- **New Ryan:** 43,545.46
- **East Jamie:** 43,278.93

Распределение по способам оплаты

- Кредитная карта: 40.04%
- Банковский перевод: 34.59%
- Неизвестно: 10.15%
- Наличные: 9.96%
- Криптовалюта: 5.27%

Выручка за последний месяц

135,241,169.50

Анализ по сегментам клиентов

Высокий капитал

- Клиентов: 6750
- Выручка: 273,180,696.07
- Транзакций: 5496
- Средний чек: 49,705.37

Средний капитал

- Клиентов: 1468
- Выручка: 58,907,244.94
- Транзакций: 1190
- Средний чек: 49,501.89

Низкий капитал

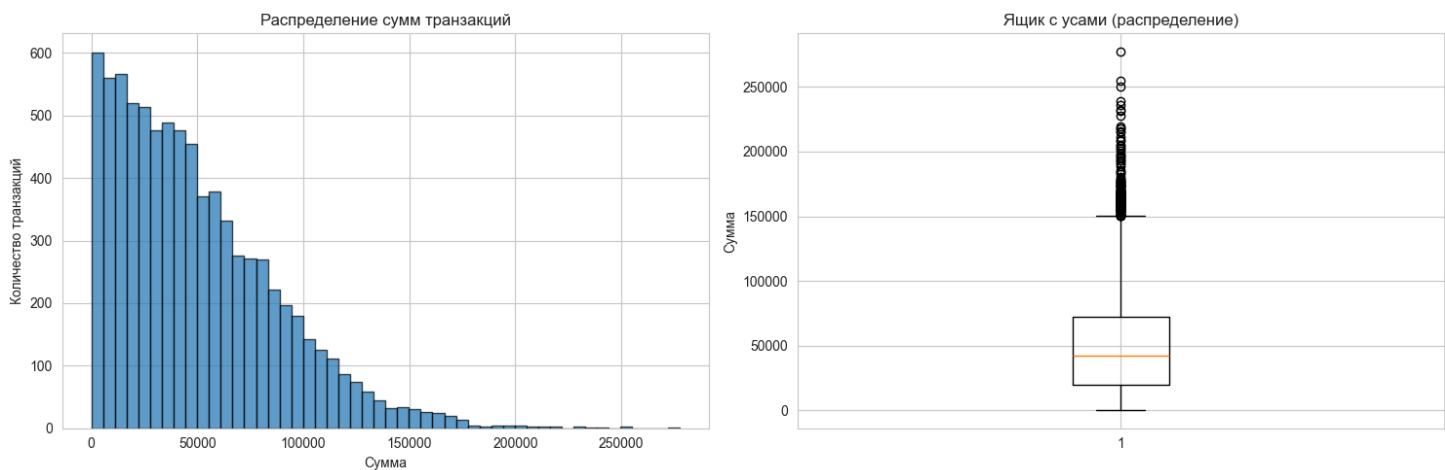
- Клиентов: 158
- Выручка: 6,154,434.84
- Транзакций: 130
- Средний чек: 47,341.81

Прогноз на следующий месяц

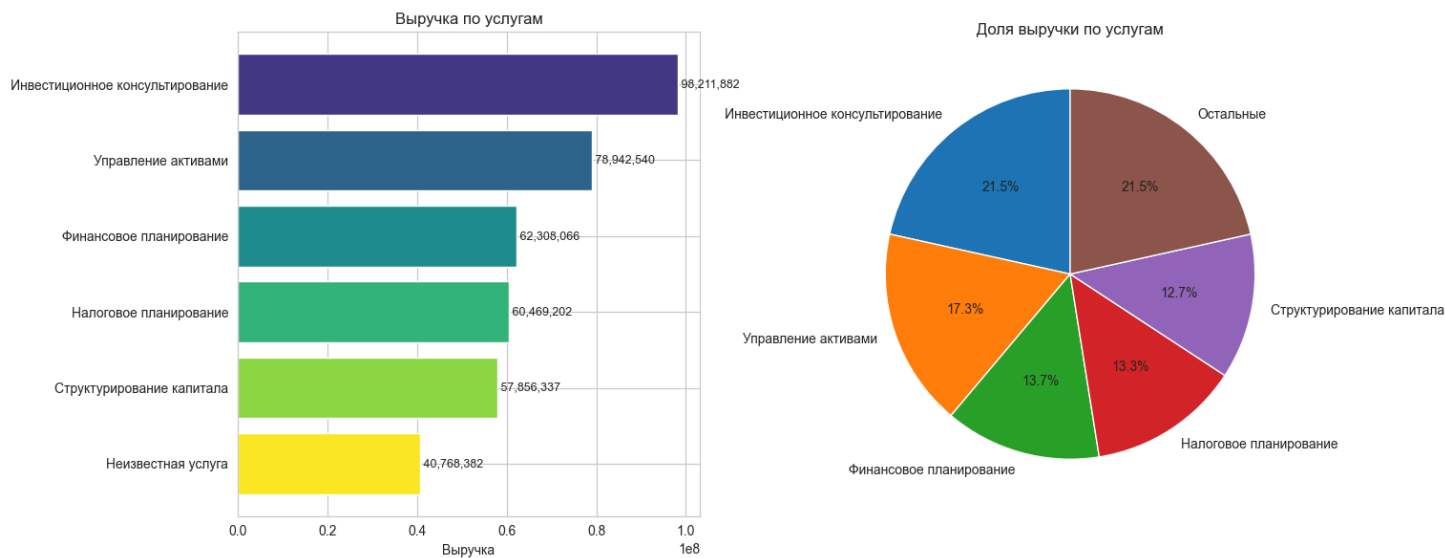
- **Транзакции:** 1515 (📉 Падение)
- **Выручка:** 72,142,381.17 (📉 Падение)
- **Качество прогноза (R^2):** 0.883 (хорошее)

Визуализации

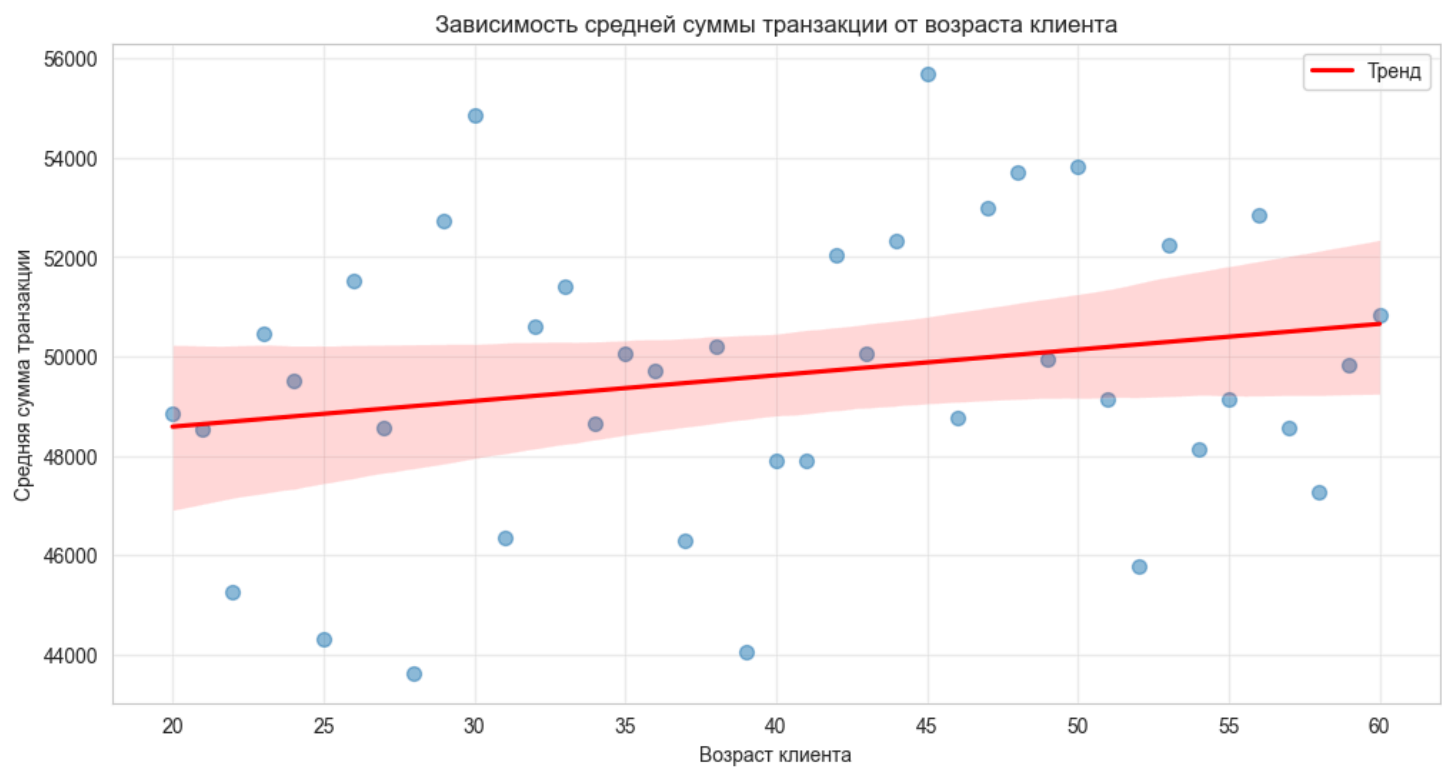
Распределение сумм транзакций



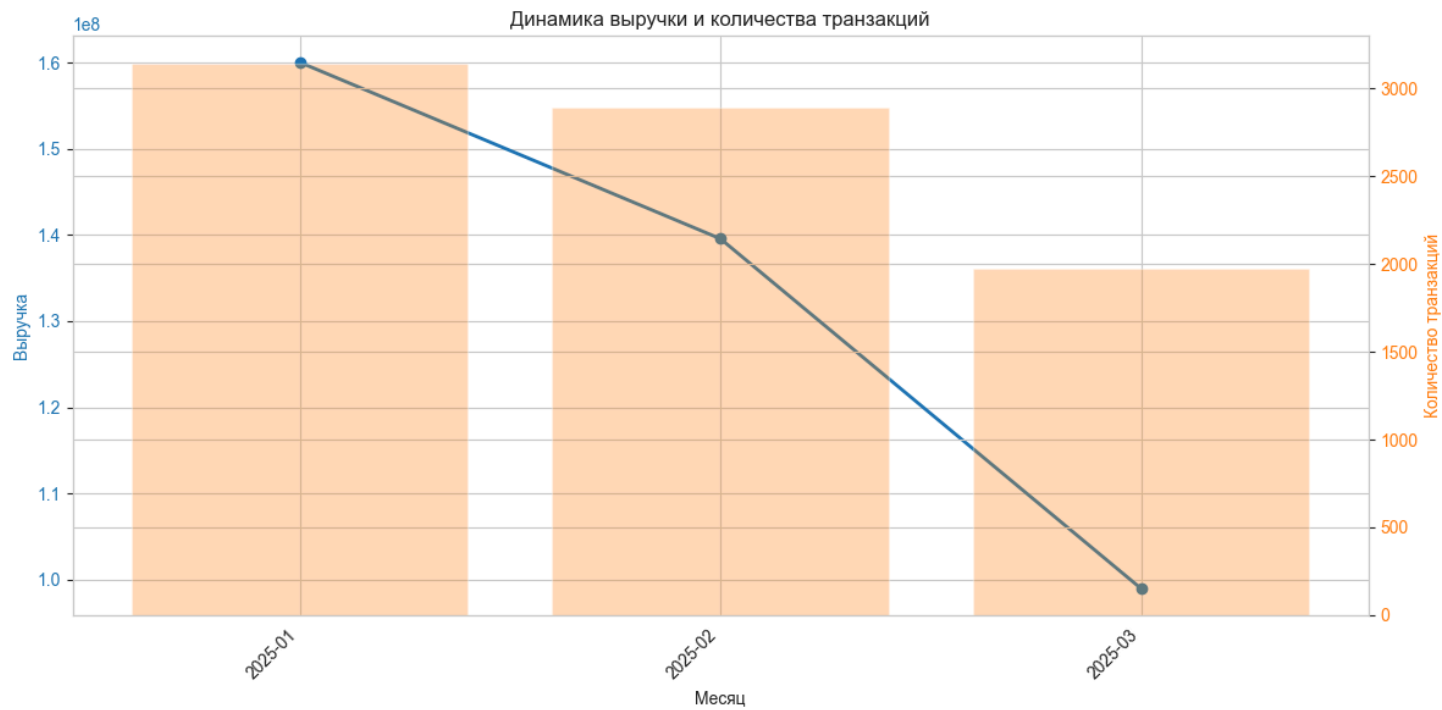
Выручка по услугам



Зависимость средней суммы от возраста



Динамика выручки и транзакций



Интерактивный HTML-отчет

Открыть интерактивный отчёт в браузере: report_metadata/analysis_report.html
(ссылка доступна только при локальном размещении файла)

Метаданные

- **ID отчета:** 20260224_035903
- **JSON-данные:** report_metadata/analysis_results_20260224_035903.json